


Anuario estadístico 2014

Universidad Nacional de Córdoba - Secretaría de Asuntos Académicos - Programa de Estadísticas Universitarias
Av. Haya de la Torre s/n, PB, Pabellón Argentina, Ciudad Universitaria, 5000, Córdoba, República Argentina

Tel/Fax: (54) 351 - 4333049/50 int. 126 y 113

email: estadistica@saa.unc.edu.ar | www.unc.edu.ar/academicas/areas-y-programas/estadisticas




UNC

Universidad
Nacional
de Córdoba



SAA

Secretaría
de Asuntos
Académicos



PEU

Programa
de Estadísticas
Universitarias

AUTORIDADES DE LA UNIVERSIDAD NACIONAL DE CÓRDOBA

RECTOR

Dr. FRANCISCO A. TAMARIT

VICERRECTORA

Dra. SILVIA N. BAREI

Secretario General

Dr. ALBERTO E. LEON

Prosecretario General

Dr. MARCOS I. OLIVA

Secretaria de Asuntos Académicos

Lic. ANA M. ALDERETE
Subsecretaria de Grado
Dra. NOEMÍ P. KISBYE
Subsecretaria de Posgrado
Dra. SILVIA G. CORREA

Secretario de Ciencia y Tecnología

Dr. JOAQUÍN L. NAVARRO
Subsec. de Promoción y Desarrollo de la Inv. Científica y Tecnológica
Dra. BEATRÍZ AMMANN
Subsec. de Innovación, Transferencia y Vinculación Tecnológica
Dr. PABLO MANZO

Secretario de Asuntos Estudiantiles

Ing. Agr. GUSTAVO S. SOTO
Subsecretaria de Inclusión y Ciudadanía Estudiantil
Lic. ELIANA LOPEZ
Subsecretario de Bienestar Estudiantil y Calidad de Vida
Od. JORGE E. LORENZO

Prosecretario de Relaciones Internacionales

Prof. Trad. GUILLERMO A. BADENES
Coord. de Cooperación Internacional
Mgter. MARÍA ANDREA MARÍN

Secretario de Planificación y Gestión Institucional

Dr. SERGIO F. OBEIDE
Subsecretaria de Planeamiento Físico
Arq. ISABEL O. PONCE

Secretaría de Extensión Universitaria

Lic. FRANCO RIZZI
Subsecretario de Cultura
Lic. FRANCO MORAN
Subsecretaria de Vinculación con la Comunidad
Lic. SUSANA FERRUCCI

Prosecretaria de Comunicación Institucional

Lic. MARÍA CARGNELUTTI

Prosecretario de Informática

Ing. ALFREDO M. MONTES
Director de Sistemas
Cr. DANIEL BOLLO

Secretaria de Relaciones Institucionales

Dra. CARMEN VISVISIÁN
Subsecretario de Graduados
Ab. VALERIA PLAZA SCHAEFER

Presentación

La presente edición del Anuario Estadístico compila información producida por los sistemas de registro de la UNC y ofrece su “retrato estadístico” para el año 2014. La elaboración del Anuario estuvo a cargo del Programa de Estadísticas Universitarias de la Secretaría Académica de la UNC, y se dirige a ofrecer a la comunidad universitaria, así como a otras universidades, a organismos nacionales de educación superior, a investigadores en la temática y al público general, información sobre el estado actual y los cambios sucedidos en la universidad respecto a años anteriores. El Anuario muestra una selección de aspectos de la población de estudiantes —nuevos inscriptos, reinscriptos y egresados en los niveles de pregrado, grado y posgrado—, de docentes y de no docentes de la UNC, así como características de la UNC como institución dedicada a la educación, la investigación y la extensión.

Las descripciones cuantitativas que se muestran a continuación presentan, de manera resumida, gran parte de los datos que nuestros sistemas recogen. El objetivo es alcanzar a públicos internos y externos con información actualizada, de buena calidad y presentada con una organización que resulte accesible para caracterizar a la Universidad. Se espera que además de retratar a la institución, sea un insumo para orientar la toma de decisión de autoridades.

Como cualquier mirada, implica una selección de los aspectos que se muestran y otros que se opacan, sirve como complemento de otros enfoques y ayuda a entender procesos particulares al ponerlos en el contexto general de la universidad. Además, inscripto en la serie histórica, el conjunto de datos muestra los cambios que suceden en el tiempo; como la ampliación de la oferta de carreras, y la evolución de la composición de sus poblaciones.

Se incorpora al final del Anuario el *Manual de Registro y Seguimiento de la Población Estudiantil y Ofertas Académicas de la UNC*, un documento elaborado por la Secretaría Académica y consensuado con las Facultades y la Prosecretaría de Informática, en el que se establecen pautas y criterios para los términos que se utilizan en los sistemas de registro de la UNC. El documento fue aprobado por el HCS por resolución 561/2015.

Todos los usuarios que tengan interés en profundizar, pueden hacer contacto con el PEU para solicitar la información que les sea necesaria y que amplíe o aclare la que está presentada en este documento.

Dr. Eduardo Bologna
Director del Programa de Estadísticas Universitarias

La elaboración del Anuario 2014 estuvo a cargo del Programa de Estadísticas Universitarias (PEU) de la UNC:

Secretaría Académica: Lic. ANA M. ALDERETE

Director del Programa de Estadísticas Universitarias: Dr. EDUARDO BOLOGNA

Equipo de trabajo del Programa de Estadísticas Universitarias:

Dra. en Estadística y Demografía ALICIA MACCAGNO

Analista de Sistemas CRISTINA SOMAZZI

Lic. en Relaciones Internacionales ANDREA OEHLENSCHÄGER

Lic. en Comunicación Social NICOLÁS ESBRY

Agradecemos la colaboración del personal a cargo de los sistemas Guaraní, Pentaho y Pampa en la UNC por la sistematización de información, a la Lic. María Cargnelutti y al Diseñador Gráfico Sergio Cuenca responsables del diseño y edición de las tapas, a la Cdora. Marita Oviedo por su asistencia administrativa, al Dr. Leandro González por el envío de proyecciones de población de la Provincia de Córdoba que fueron utilizados en el cálculo de los indicadores de contexto, y muy especialmente a los miembros de todos los despachos de alumnos de las Facultades y Escuelas que componen la Institución, personal de los niveles medio y terciario, Secretaría de Planificación y Gestión Institucional, Secretarios y Decanos por colaborar con el relevamiento de la información y preocuparse por su continua validación y mejora de calidad.

Copyright

Universidad Nacional de Córdoba

1ª edición


| |
|---|
| Bologna , Eduardo León Anuario Estadístico 2014 / Eduardo León Bologna . - 1a ed . - Córdoba : Eudecor, 2015. 288 p. ; 30 x 21 cm. ISBN 978-987-1536-82-5 1. Análisis Estadístico. I. Título. CDD 310 |
|---|

Impreso en Argentina – Printed in Argentina


Se permite su reproducción citando la fuente

Otros informes sobre investigaciones estadísticas recientes realizadas por el Programa de Estadísticas Universitarias, se encuentran disponibles en: www.unc.edu.ar/academicas/areas-y-programas/estadisticas

- Encuesta a familiares de Aspirantes 2015 a los Colegios Preuniversitarios de Nivel Secundario.
- Síntesis Estadística 2015
- Manual de Registro y Seguimiento de la Población Estudiantil y Ofertas Académicas de la UNC 2015
- Encuesta Calidad de Vida a Estudiantes de Grado 2014.
- Mapa Nacional de la Discriminación. Córdoba. PEU-INADI



ANUARIO ESTADÍSTICO 2014 | Universidad Nacional de Córdoba | Secretaría de Asuntos Académicos | Programa de Estadísticas Universitarias



| |
|--------------------------|
| ÍNDICE DE CUADROS |
|--------------------------|

| | |
|--|-----------|
| AUTORIDADES DE LA UNIVERSIDAD NACIONAL DE CÓRDOBA..... | 3 |
| OFERTA ACADÉMICA Y LOCALIZACIÓN DE LAS DEPENDENCIAS DE LA UNC 2014/2015..... | 17 |
| Bibliotecas de la UNC..... | 44 |
| SECCION I: EVOLUCIÓN DE INSCRIPCIONES Y GRADUACIONES DE CARRERAS DE GRADO Y PREGRADO..... | 45 |
| Cuadro A 1: Estudiantes según área de estudio y facultad. Período 2004 – 2014..... | 48 |
| Cuadro A 2: Nuevos inscriptos según área de estudio y facultad. Período 2004 – 2014..... | 50 |
| Cuadro A 3: Egresados según área de estudio y facultad. Período 2004 - 2014..... | 52 |
| SECCION II: TOTAL DE ESTUDIANTES, NUEVOS INSCRIPTOS Y REINSCRIPTOS EN CARRERAS DE GRADO Y PREGRADO..... | 55 |
| Cuadro B 1: Estudiantes, nuevos inscriptos y reinscriptos por sexo según área de estudio, facultad y carrera..... | 57 |
| Cuadro B 2: Estudiantes por edad según área de estudio y facultad..... | 62 |
| Cuadro B 2.1: Nuevos inscriptos por edad según área de estudio y facultad..... | 64 |
| Cuadro B 3: Estudiantes por estado civil según área de estudio y facultad..... | 66 |
| Cuadro B 3.1: Nuevos inscriptos por estado civil según área de estudio y facultad..... | 68 |
| Cuadro B 4: Estudiantes y nuevos inscriptos por nacionalidad según área de estudio y facultad..... | 70 |
| Cuadro B 5: Estudiantes por país de nacimiento según área de estudio y facultad..... | 72 |
| Cuadro B 5.1: Nuevos inscriptos por país de nacimiento según área de estudio y facultad..... | 74 |
| Cuadro B 6: Estudiantes por procedencia según área de estudio y facultad..... | 76 |
| Cuadro B 7: Estudiantes por situación laboral según área de estudio y facultad..... | 78 |
| Cuadro B 7.1: Nuevos inscriptos por situación laboral según área de estudio y facultad..... | 80 |
| Cuadro B 8: Estudiantes y nuevos inscriptos por horas semanales que trabajan según área de estudio y facultad..... | 82 |
| Cuadro B 9: Estudiantes y nuevos inscriptos por tipo de convivencia según área de estudio y facultad..... | 84 |
| Cuadro B 10: Estudiantes por cantidad de hijos que poseen según área de estudio y facultad..... | 86 |
| Cuadro B 11: Estudiantes y nuevos inscriptos por forma de costear sus estudios según área de estudio y facultad..... | 88 |
| Cuadro B 12: Estudiantes por máximo nivel de estudios alcanzado por el padre según área de estudio y facultad..... | 90 |

| | |
|--|------------|
| Cuadro B 13: Estudiantes por máximo nivel de estudios alcanzado por la madre según área de estudio y facultad..... | 92 |
| Cuadro B 14: Estudiantes por disponibilidad de obra social según área de estudio y facultad..... | 94 |
| Cuadro B 14.1: Nuevos Inscriptos por disponibilidad de obra social según área de estudio y facultad..... | 96 |
| Cuadro B 15: Estudiantes por actividad deportiva según área de estudio y facultad..... | 98 |
| Cuadro B 15.1: Estudiantes por lugar donde practica deporte según área de estudio y facultad..... | 100 |
| Cuadro B 15.2: Estudiantes por deporte que practica según área de estudio y facultad..... | 102 |
| Cuadro B 16: Estudiantes por año de ingreso según área de estudio y facultad - Ambos sexos..... | 104 |
| Cuadro B 16.1: Estudiantes por año de ingreso según área de estudio y facultad - Varones | 108 |
| Cuadro B 16.2: Estudiantes por año de ingreso según área de estudio y facultad - Mujeres | 112 |
| Cuadro B 17: Reinscriptos por cantidad de materias aprobadas el año anterior según área de estudio y facultad..... | 116 |
| Cuadro B 18: Reinscriptos por cantidad de exámenes rendidos el año anterior según área de estudio y facultad..... | 118 |
| Cuadro B 19: Reinscriptos por cantidad de materias aprobadas en la carrera según área de estudio y facultad..... | 120 |
| Cuadro B 20: Reinscriptos por cantidad de exámenes rendidos en la carrera según área de estudio y facultad..... | 122 |
| Cuadro B 21: Estudiantes por acceso a PC e Internet según área de estudio y facultad..... | 124 |
| Cuadro B 22: Estudiantes por becas según área de estudio y facultad..... | 126 |
| Cuadro B 22.1: Nuevos inscriptos por becas según área de estudio y facultad..... | 128 |
| SECCION III: EGRESADOS DE CARRERAS DE GRADO | 131 |
| Cuadro C 1: Egresados por sexo según área de estudio, facultad y título de grado o pregrado obtenido..... | 133 |
| Cuadro C 1.1: Egresados por sexo según dependencia y título de pregrado..... | 136 |
| Cuadro C 1.2: Egresados por sexo según dependencia y título intermedio..... | 137 |
| Cuadro C 2: Egresados por edad según área de estudio y facultad..... | 138 |
| Cuadro C 3: Egresados por estado civil según área de estudio y facultad..... | 140 |
| Cuadro C 4: Egresados por nacionalidad según área de estudio y facultad..... | 142 |
| Cuadro C 5: Egresados por situación laboral según área de estudio y facultad..... | 144 |
| Cuadro C 6: Egresados por año de ingreso a la carrera según área de estudio, facultad y título - Ambos sexos..... | 146 |
| Cuadro C 6.1: Egresados por año de ingreso a la carrera según área de estudio, facultad y título - Varones..... | 149 |

| | | |
|--|--|------------|
| Cuadro C 6.2: | Egresados por año de ingreso a la carrera según área de estudio, facultad y título – Mujeres..... | 152 |
| Cuadro C 7: | Egresados por promedio general en la carrera según área de estudio y facultad - Ambos sexos..... | 155 |
| Cuadro C 7.1: | Egresados por promedio general en la carrera según área de estudio y facultad - Varones..... | 157 |
| Cuadro C 7.2: | Egresados por promedio general en la carrera según área de estudio y facultad - Mujeres..... | 159 |
| Cuadro C 8: | Evaluación de la carrera por parte de los egresados..... | 161 |
| Cuadro C 9: | Egresados por expectativas de trabajo según área de estudio y facultad..... | 162 |
| Cuadro C 10: | Egresados por lugar donde proyecta radicarse según área de estudio y facultad..... | 164 |
| Cuadro C 11: | Egresados por intención de continuar estudiando según área de estudio y facultad..... | 166 |
| Cuadro C 12: | Egresados por grupo de convivencia según área de estudio y facultad..... | 168 |
| Cuadro C 13: | Egresados por cantidad de hijos según área de estudio y facultad..... | 169 |
| Cuadro C 14: | Egresados por nivel de estudios del padre según área de estudio y facultad..... | 170 |
| Cuadro C 15: | Egresados por nivel de estudios de la madre según área de estudio y facultad..... | 171 |
| Cuadro C 16: | Egresados por situación laboral según área de estudio y facultad..... | 172 |
| Cuadro C 17: | Egresados por tipo de entidad en la que trabaja según área de estudio y facultad..... | 173 |
| Cuadro C 18: | Egresados por relación con su trabajo actual según área de estudio y facultad..... | 174 |
| Cuadro C 19: | Egresados por expectativas laborales según área de estudio y facultad..... | 175 |
| Cuadro C 20: | Egresados por nivel de exigencia de la carrera según área de estudio y facultad..... | 176 |
| Cuadro C 21: | Egresados por opinión sobre como debiera ser el plan de estudios según área de estudio y facultad..... | 177 |
| SECCION IV: INSCRIPCIONES Y EGRESOS EN NIVELES SECUNDARIO Y SUPERIOR DE COLEGIOS UNIVERSITARIOS:..... | | 179 |
| - COLEGIO NACIONAL DE MONSERRAT - ESCUELA SUPERIOR DE COMERCIO MANUEL BELGRANO | | |
| Cuadro D 1: | Estudiantes de nivel secundario por establecimiento y sexo. Período 2004 - 2014..... | 181 |
| Cuadro D 2: | Ingresantes de nivel secundario por establecimiento y sexo. Período 2004 - 2014..... | 181 |
| Cuadro D 3: | Egresados de nivel secundario por establecimiento y sexo. Período 2004 - 2014..... | 181 |
| Cuadro D 4: | Estudiantes de nivel superior por carrera y sexo. Período 2004 - 2014..... | 182 |
| Cuadro D 5: | Ingresantes de nivel superior por carrera y sexo. Período 2004 - 2014..... | 183 |
| Cuadro D 6: | Egresados de nivel superior por carrera y sexo. Período 2004 - 2014..... | 184 |

| | |
|--|------------|
| SECCION V: TOTAL DE ESTUDIANTES, NUEVOS INSCRIPTOS Y EGRESADOS DE CARRERAS DE POSGRADO..... | 185 |
| Cuadro E 1: Estudiantes y nuevos inscriptos de Posgrado según área,dependencia y carrera | 187 |
| Cuadro E 2: Egresados de Posgrado según área, tipo de título y carrera. | 194 |
| SECCION VI: RECURSOS HUMANOS | 199 |
| Cuadro G 1: Cargos docentes por dedicación según denominación..... | 201 |
| Cuadro G 2: Cargos no docentes por agrupamiento según categoría..... | 201 |
| Cuadro G 3: Cargos docentes según dependencia. Período 2004 - 2014..... | 202 |
| Cuadro G 4: Cargos no docentes según dependencia. Período 2004 - 2014..... | 204 |
| Cuadro G 5: Cargos docentes por dedicación y horas cátedra según dependencia..... | 206 |
| Cuadro G 6: Cargos docentes por categoría según dependencia..... | 207 |
| Cuadro G 7: Cargos no docentes por categoría según dependencia..... | 208 |
| Cuadro G 8: Cargos no docentes por agrupamiento según dependencia..... | 209 |
| Cuadro G 9: Cargos docentes, horas cátedra y no docentes por sexo según dependencia..... | 210 |
| Cuadro G 10: Cargos docentes por grupos de edad según categoría..... | 211 |
| Cuadro G 11: Cargos docentes por grupos de edad según dedicación..... | 211 |
| Cuadro G 12: Horas cátedra por grupos de edad..... | 211 |
| Cuadro G 13: Cargos no docentes por grupos de edad según agrupamiento..... | 212 |
| Cuadro G 14: Cargos no docentes por grupos de edad según categoría..... | 212 |
| Cuadro G 15: Cargos docentes por estado civil según categoría..... | 213 |
| Cuadro G 16: Cargos docentes por estado civil según dedicación..... | 213 |
| Cuadro G 17: Horas cátedra por estado civil..... | 213 |
| Cuadro G 18: Cargos no docentes por estado civil según agrupamiento..... | 214 |
| Cuadro G 19: Cargos no docentes por estado civil según categoría..... | 214 |
| Cuadro G 20: Cargos docentes por máximo nivel de instrucción alcanzado según categoría..... | 215 |

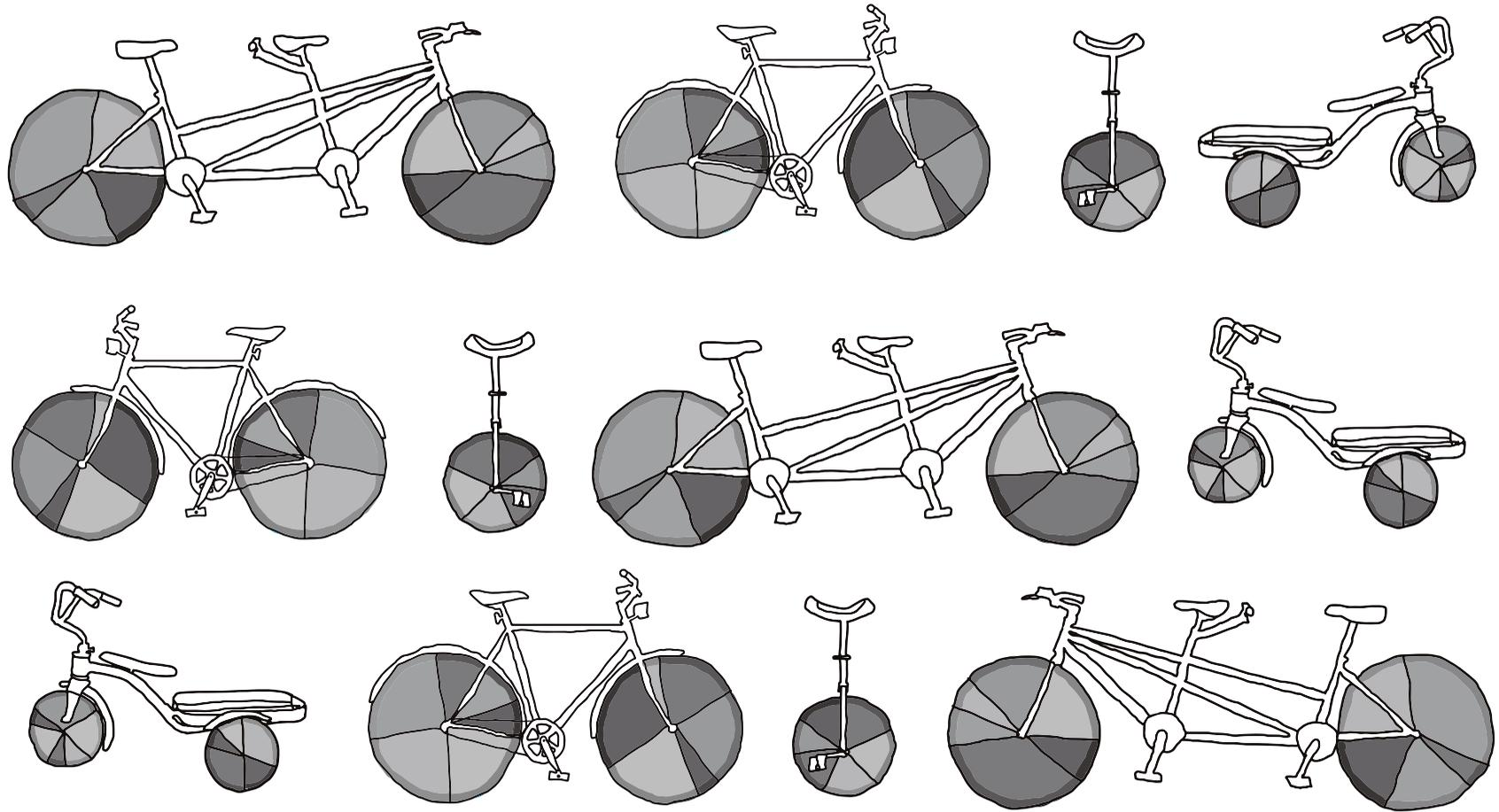
| | | |
|---|--|------------|
| Cuadro G 21: | Cargos docentes por máximo nivel de instrucción alcanzado según dedicación..... | 215 |
| Cuadro G 22: | Cargos docentes por máximo nivel de instrucción alcanzado según dependencia..... | 216 |
| Cuadro G 23: | Horas cátedra por máximo nivel de instrucción alcanzado según dependencia..... | 217 |
| Cuadro G 24: | Cargos no docentes por máximo nivel de instrucción alcanzado según agrupamiento..... | 218 |
| Cuadro G 25: | Cargos no docentes por máximo nivel de instrucción alcanzado según categoría..... | 218 |
| Cuadro G 26: | Cargos no docentes por máximo nivel de instrucción alcanzado según dependencia..... | 219 |
| SECCION VII: ESTADÍSTICAS FINANCIERAS | | 221 |
| Cuadro H 1: | Presupuesto por objeto de gasto. Total UNC..... | 223 |
| Cuadro H 2: | Presupuesto por objeto de gasto según fuente y dependencia. Facultades y escuelas..... | 224 |
| Cuadro H 3: | Presupuesto por objeto de gasto según fuente y dependencia. Colegios de nivel medio y superior..... | 226 |
| Cuadro H 4: | Presupuesto por objeto de gasto según fuente y dependencia. Unidades de investigación..... | 227 |
| Cuadro H 5: | Presupuesto por objeto de gasto según fuente y dependencia. Otras dependencias universitarias..... | 228 |
| Cuadro H 6: | Presupuesto por objeto de gasto según fuente y dependencia. Secretarías y prosecretarías rectorales..... | 229 |
| SECCION VIII: INDICADORES DE LA FUNCIÓN UNIVERSITARIA..... | | 231 |
| Cuadro I 1: | Tamaño y composición de la población estudiantil y del personal según área de estudio y dependencia..... | 233 |
| Cuadro I 2: | Desgranamiento de cohortes de grado por al menos diez años promedio. Total UNC..... | 234 |
| Cuadro I 3: | Retención en la institución durante el primer año según dependencia | 235 |
| Cuadro I 4: | Retención en el primer año de la carrera..... | 236 |
| Cuadro I 5: | Situación de los estudiantes de la cohorte 2004 en el año 2014. Proyección de deserción..... | 237 |
| Cuadro I 6: | Egresados por año desde el ingreso para cohortes de ingresantes y promedio. Total UNC..... | 238 |
| Cuadro I 7: | Relación entre egresados y nuevos inscriptos de grado y posgrado. Período 2004-2014..... | 239 |
| Cuadro I 8: | Relación entre egresados y nuevos inscriptos de pregrado según carrera. Año 2014..... | 240 |
| Cuadro I 9: | Relación entre egresados y nuevos inscriptos en el nivel de grado según área y dependencia..... | 241 |
| Cuadro I 10: | Relación entre egresados y nuevos inscriptos en el nivel de posgrado según área y dependencia..... | 242 |
| Cuadro I 11: | Indicadores de contexto según área de estudio y facultad..... | 243 |

| | | |
|--------------|---|------------|
| Cuadro I 12: | Características de aspirantes a los colegios preuniversitarios para el nivel secundario..... | 244 |
| Cuadro I 13: | Retención en la institución durante el primer año según dependencia | 245 |
| Cuadro I 14: | Características de aspirantes al ingreso universitario. Año 2014..... | 246 |
| Cuadro I 15: | Duración real de la carrera de grado respecto a la duración teórica del plan de estudios vigente..... | 247 |
| Cuadro I 16: | Reinscriptos según promedio de exámenes rendidos y materias aprobadas en el año anterior..... | 250 |
| Cuadro I 17: | Promedios (con aplazos) según facultad y carrera. Últimos diez años..... | 251 |
| Cuadro I 18: | Estudiantes extranjeros en el grado y posgrado..... | 254 |
| Cuadro I 19: | Becas y subsidios de investigación otorgados por la Secretaría de Ciencia y Tecnología según área y dependencia..... | 255 |
| Cuadro I 20: | Inversión a través de subsidios otorgados por la SeCyT para la ejecución de proyectos de inv. según área y dependencia..... | 256 |
| Cuadro I 21: | Recursos Humanos dedicados a investigación y desarrollo dentro del plantel docente..... | 257 |
| Cuadro I 22: | Subsidios vigentes otorgados por FONCYT para la ejecución de proyectos de investigación según área y dependencia..... | 258 |
| Cuadro I 23: | Inversión a través de subsidios otorgados por FONCYT para la ejecución de proyectos de inv. según área y dependencia..... | 259 |
| Cuadro I 24: | Actividades promovidas por la Secretaría de Extensión Universitaria | 260 |
| Cuadro I 25: | Programas y proyectos internacionales gestionados por la PRI del rectorado..... | 261 |
| Cuadro I 26: | Antigüedad promedio en años de docentes según dedicación..... | 262 |
| Cuadro I 27: | Usuarios de aula virtual por tipo de perfil según unidad académica..... | 263 |
| | FUENTES DE DATOS Y DEFINICIONES..... | 265 |
| | MANUAL DE REGISTRO Y SEGUIMIENTO DE LA POBLACIÓN ESTUDIANTIL Y OFERTAS ACADÉMICAS DE LA UNC..... | 269 |

INDICE DE GRÁFICOS

| | |
|--|------------|
| Gráfico 1: Evolución del total de estudiantes, nuevos inscriptos y egresados. Período 2004 – 2014..... | 47 |
| Gráfico 2: Tasa de crecimiento anual promedio del total de estudiantes según dependencia. Período 2013 - 2014..... | 49 |
| Gráfico 3: Tasa de crecimiento anual promedio de nuevos inscriptos según dependencia. Período 2013 - 2014..... | 51 |
| Gráfico 4: Tasa de crecimiento anual promedio de egresados según dependencia. Período 2013 - 2014..... | 53 |
| Gráfico 5: Nuevos inscriptos y reinscriptos por facultad – Año 2014..... | 61 |
| Gráfico 6: Tasa de crecimiento anual promedio de cargos docentes de la UNC. Período 2013 - 2014..... | 203 |
| Gráfico 7: Tasa de crecimiento anual promedio de cargos no docentes de la UNC. Período 2013 - 2014..... | 205 |
| Gráfico 8: Seguimiento promedio de las inscripciones de grado | 234 |
| Gráfico 9: Egresos acumulados desde el ingreso. Promedio de cohortes | 238 |

Oferta académica y localización de las dependencias



FACULTAD DE CIENCIAS EXACTAS, FÍSICAS Y NATURALES

Sede Ciudad Universitaria: Avda. Vélez Sarsfield 1611 - (0351) 433-4141/4152

Sede Centro: Vélez Sarsfield 299 - (0351) 433-2090/2098 - www.efn.uncor.edu



FCEFyN
Facultad de Ciencias
Exactas, Físicas y Naturales

| ESCUELAS | CARRERAS DE PREGRADO | CARRERAS DE GRADO | CARRERAS DE POSGRADO |
|---|--|---|---|
| Agrimensura | | ⇒ Ingeniería en Agrimensura | ⇒ Especialización en Telecomunicaciones Telefónicas ⇒ Especialización en Gestión de Tecnologías de la Inf. y las Telecomunicaciones |
| Biología | | ⇒ Ciencias Biológicas ⇒ Profesorado en Ciencias Biológicas | ⇒ Especialización en Hidráulica ⇒ Especialización en Productividad Organizacional |
| Geología | | ⇒ Geología | ⇒ Especialización en Enseñanza de las Ciencias Experimentales y la Tecnología* |
| Ingeniería Civil | | ⇒ Ingeniería Civil ⇒ Constructor ⇒ Ingeniería Ambiental | ⇒ Especialización en Criminalística y Actividades Periciales* ⇒ Especialización en Diseño Estructural de Obras de Arquitectura* |
| Ingeniería Química | | ⇒ Ingeniería Química | ⇒ Maestría en Manejo de Vida Silvestre ⇒ Maestría en Educación en Ciencias Experimentales y Tecnología |
| Ingeniería Mecánico-Eléctricista | ⇒ Tecnicatura Mecánica Eléctricista | ⇒ Ingeniería Mecánica Eléctricista ⇒ Ingeniería Mecánica | ⇒ Maestría en Ciencias de la Ingeniería – Mención: Transporte ⇒ Maestría en Ciencias de la Ingeniería - Mención: Aeroespacial** ⇒ Maestría en Ciencias de la Ingeniería - Mención: Estructuras y Geotécnica |
| Ingeniería Industrial | | ⇒ Ingeniería Industrial | ⇒ Maestría en Ciencias de la Ingeniería - Mención: Recursos Hídricos |
| Ingeniería Mecánica Aeronáutica | | ⇒ Ingeniería Aeronáutica | ⇒ Maestría en Ciencias de la Ingeniería - Mención: Telecomunicaciones |
| Ingeniería Electrónica | | ⇒ Ingeniería Electrónica | ⇒ Maestría en Ciencias de la Ingeniería – Mención: Ambiente ⇒ Maestría en Ciencias de la Ingeniería - Mención: Administración |
| Ingeniería en Computación | | ⇒ Ingeniería en Computación | ⇒ Maestría en Gestión Integrada de los Recursos Hídricos** ⇒ Maestría en Análisis y Procesamiento de Imágenes* ⇒ Maestría en Ciencia y Tecnología de los Alimentos* |
| Ingeniería Biomédica | | ⇒ Ingeniería Biomédica | ⇒ Doctorado en Ciencias Biológicas ⇒ Doctorado en Ciencias Geológicas ⇒ Doctorado en Ciencias de la Ingeniería |

*Carrera de Posgrado Interfacultades

**Carrera de Posgrado Interinstitucional

FACULTAD DE CIENCIAS QUÍMICAS

Avda. Haya de la Torre y Avda. Medina Allende, Ciudad Universitaria – Córdoba
(0351) 434-4973/74/75 - www.fcq.unc.edu.ar



| CARRERAS DE PREGRADO | CARRERAS DE GRADO | CARRERAS DE POSGRADO |
|----------------------|---|---|
| | ⇒ Licenciatura en Química ⇒ Farmacia ⇒ Bioquímica | ⇒ Especialización en Bioquímica Clínica en Bacteriología ⇒ Especialización en Bioquímica Clínica en Bromatología ⇒ Especialización en Bioquímica Clínica en Endocrinología ⇒ Especialización en Bioquímica Clínica en Hematología ⇒ Especialización en Bioquímica Clínica en Inmunología ⇒ Especialización en Bioquímica Clínica en Parasitología ⇒ Especialización en Bioquímica Clínica en Virología ⇒ Especialización en Bioquímica Clínica en Toxicología y Bioquímica Legal ⇒ Especialización en Esterilización ⇒ Especialización en Hematología ⇒ Especialización en Inmunología ⇒ Especialización en Farmacia Hospitalaria ⇒ Especialización en Microbiología con orientación en Bacteriología ⇒ Especialización en Química Clínica ⇒ Especialización en Criminalística y Actividades Periciales* ⇒ Maestría en Ciencias Químicas ⇒ Maestría en Ciencia y Tecnología de los Alimentos* ⇒ Doctorado en Ciencias Químicas ⇒ Doctorado en Neurociencias** |

*Carrera de Posgrado Interfacultades

**Carrera de Posgrado Interinstitucional

FACULTAD DE MATEMÁTICA, ASTRONOMÍA Y FÍSICA

Avda. Haya de la Torre y Avda. Medina Allende, Ciudad Universitaria – Córdoba
(0351) 433-4051 - www.famaf.unc.edu.ar



FAMAF
Facultad de Matemática,
Astronomía y Física

| CARRERAS DE PREGRADO | CARRERAS DE GRADO | CARRERAS DE POSGRADO |
|----------------------|--|---|
| | <ul style="list-style-type: none"> ⇒ Licenciatura en Matemática ⇒ Profesorado en Matemática ⇒ Licenciatura en Astronomía ⇒ Licenciatura en Física ⇒ Profesorado en Física ⇒ Licenciatura en Ciencias de la Computación | <ul style="list-style-type: none"> ⇒ Especialización en Sistemas de Radar e Instrumentación** ⇒ Especialización en Comunicación Pública de la Ciencia y Periodismo Científico* ⇒ Especialización en Criminalística y Actividades Periciales* ⇒ Maestría en Aplicaciones Espaciales de Alerta y Respuestas Tempranas a Emergencias ⇒ Maestría en Sistemas de Radar e Instrumentación ⇒ Maestría en Análisis y Procesamiento de Imágenes* ⇒ Maestría en Estadística Aplicada* ⇒ Doctorado en Astronomía ⇒ Doctorado en Física ⇒ Doctorado en Matemática ⇒ Doctorado en Ciencias de la Computación ⇒ Doctorado en Neurociencias* |

*Carrera de Posgrado Interfacultades

**Carrera de Posgrado Interinstitucional

FACULTAD DE CIENCIAS AGROPECUARIAS

Avda. Valparaíso y Avda. Rogelio Martínez, Ciudad Universitaria - Córdoba
(0351) 433-4116/17 - 4334105 - www.agro.unc.edu.ar



FCA
Facultad de Ciencias
Agropecuarias

| CARRERAS DE PREGRADO | CARRERAS DE GRADO | CARRERAS DE POSGRADO |
|--|-------------------------|---|
| ⇒ Tecnicatura Universitaria en Jardinería y Floricultura | ⇒ Ingeniería Agronómica | ⇒ Especialización en Alimentación de Bovinos ⇒ Especialización en Reproducción Bovina ⇒ Especialización en Tecnologías Multimedia para Desarrollos Educativos ⇒ Especialización en Producción de Cultivos Extensivos ⇒ Especialización en Criminalística y Actividades Periciales* ⇒ Maestría en Ciencias Agropecuarias mención en Tecnología en Semillas ⇒ Maestría en Reproducción Bovina ⇒ Maestría en Estadística Aplicada* ⇒ Maestría en Ciencia y Tecnología de los Alimentos* ⇒ Doctorado en Ciencias Agropecuarias ⇒ Doctorado en Estudios Sociales Agrarios* |

*Carrera de Posgrado Interfacultades

FACULTAD DE DERECHO Y CIENCIAS SOCIALES

Obispo Trejo 242 Centro - Córdoba
(0351) 433-2060 al 2063 - www.derecho.unc.edu.ar



FDyCS
Facultad de Derecho
y Ciencias Sociales

| ESCUELA | CARRERAS DE PREGRADO | CARRERAS DE GRADO | CARRERAS DE POSGRADO |
|---|---|---|--|
| | | ⇒ Abogacía ⇒ Ciclo Notarial | ⇒ Especialización en Derecho de los Negocios ⇒ Especialización en Derecho Laboral** ⇒ Especialización en Derecho Penal** ⇒ Especialización en Derecho Procesal ⇒ Especialización en Derecho de Familia ⇒ Especialización en Derecho Tributario ⇒ Especialización en Lenguaje y Comunicación Digital* |
| <p>ETS Escuela de Trabajo Social FDyCS</p> <p>Avda. Valparaíso s/n Ciudad Universitaria - Córdoba (0351) 433-4114 / 15 - www.ets.unc.edu.ar</p> | | ⇒ Licenciatura en Trabajo Social | ⇒ Especialización en Periodismo Gráfico ⇒ Especialización en Comunicación Pública de la Ciencia y Periodismo Científico* ⇒ Especialización en Intervención Social en Niñez y Adolescencia |
| <p>ECI Escuela de Ciencias de la Información FDyCS</p> <p>Avda. Valparaíso s/n Ciudad Universitaria - Córdoba (0351) 433-4160 / 61 - www.eci.unc.edu.ar</p> | ⇒ Tecnicatura en Relaciones Públicas ⇒ Tecnicatura en Comunicación y Turismo ⇒ Tecnicatura en Producción y Realización en Medios Masivos ⇒ Tecnicatura en Periodismo Deportivo | ⇒ Licenciatura en Comunicación Social ⇒ Profesorado Universitario en Comunicación Social | ⇒ Maestría en Derecho y Argumentación ⇒ Maestría en Sociología* ⇒ Maestría en Ciencias Sociales Mención en Política Social ⇒ Maestría en Ciencias Sociales Mención en Metodología de la Investigación Social ⇒ Maestría en Trabajo Social mención en Intervención Social ⇒ Doctorado en Ciencias Políticas* ⇒ Doctorado en Derecho y Ciencias Sociales ⇒ Doctorado en Comunicación Social |

*Carrera de Posgrado Interfacultades

**Carrera de Posgrado Interinstitucional

FACULTAD DE CIENCIAS ECONÓMICAS

Avda. Valparaíso s/n - Ciudad Universitaria – X5000HRV - Córdoba
(0351) 443-7300 - www.eco.unc.edu.ar



| CARRERAS DE PREGRADO | CARRERAS DE GRADO | CARRERAS DE POSGRADO |
|--|--|--|
| ⇒ Tecnicatura en Gestión Universitaria (<i>sólo se dicta para personal No Docente de la UNC</i>) | ⇒ Contador Público ⇒ Licenciatura en Economía ⇒ Licenciatura en Administración ⇒ Profesorado de Enseñanza Media y Superior en Ciencias Económicas | ⇒ Especialización en Sindicatura Concursal ⇒ Especialización en Tributación ⇒ Especialización en Contabilidad Superior y Auditoría ⇒ Especialización en Gestión de Tecnologías Innovadoras** ⇒ Maestría en Comercio Internacional** ⇒ Maestría en Dirección de Negocios ⇒ Maestría en Estadística Aplicada* ⇒ Doctorado en Ciencias Económicas mención en Ciencias Empresariales ⇒ Doctorado en Ciencias Económicas con mención en Economía ⇒ Doctorado en Demografía |

*Carrera de Posgrado Interfacultades

**Carrera de Posgrado Interinstitucional

FACULTAD DE ARQUITECTURA, URBANISMO Y DISEÑO

Avda. Vélez Sarfield 264 - (0351) 433-2091/2093 - www.faudi.unc.edu.ar



| CARRERAS DE PREGRADO | CARRERAS DE GRADO | CARRERAS DE POSGRADO |
|----------------------|---|---|
| | <ul style="list-style-type: none"> ⇒ Arquitectura ⇒ Diseño Industrial | <ul style="list-style-type: none"> ⇒ Especialización en Planificación y Diseño del Paisaje ⇒ Especialización en Tecnología Arquitectónica ⇒ Especialización en Enseñanza Universitaria de la Arquitectura y el Diseño ⇒ Maestría en Diseño Arquitectónico y Urbano ⇒ Maestría en Gestión Ambiental del Desarrollo Urbano ⇒ Maestría en Gestión y Desarrollo Habitacional ⇒ Doctorado en Arquitectura ⇒ Doctorado en Estudios Urbanos Regionales** |

**Carrera de Posgrado Interinstitucional

FACULTAD DE CIENCIAS MÉDICAS

Pabellón Perú, Avda. Enrique Barros s/n, Ciudad Universitaria - Córdoba
(0351) 433-4040 - www.fcm.unc.edu.ar



FCM
Facultad de
Ciencias Médicas

FACULTAD DE CIENCIAS MÉDICAS

| ESCUELA | CARRERAS DE PREGRADO | CARRERAS DE GRADO | CARRERAS DE POSGRADO |
|-----------------|----------------------|-------------------|---|
| Medicina | | ⇒ Medicina | <ul style="list-style-type: none"> ⇒ Especialización en Alergia e Inmunología ⇒ Especialización en Cardiología ⇒ Especialización en Cirugía General ⇒ Especialización en Cirugía Pediátrica ⇒ Especialización en Cirugía Plástica ⇒ Especialización en Cirugía de Tórax ⇒ Especialización en Clínica Dermatológica ⇒ Especialización en Clínica Médica ⇒ Especialización en Diabetología ⇒ Especialización en Endocrinología ⇒ Especialización en Enfermería en el Cuidado del Paciente Crítico ⇒ Especialización en Enfermería Familiar y Comunitaria ⇒ Especialización en Epidemiología ⇒ Especialización en Administración y Gestión en Enfermería ⇒ Especialización en Farmacología Clínica ⇒ Especialización en Flebología y Linfología ⇒ Especialización en Gastroenterología ⇒ Especialización en Geriátrica ⇒ Especialización en Infectología ⇒ Especialización en Medicina Familiar y General ⇒ Especialización en Medicina del Deporte |

FACULTAD DE CIENCIAS MÉDICAS (continuación)

| ESCUELA | CARRERAS DE PREGRADO | CARRERAS DE GRADO | CARRERAS DE POSGRADO |
|-----------------|----------------------|-------------------|---|
| Medicina | | | <ul style="list-style-type: none"> ⇒ Especialización en Medicina del Trabajo ⇒ Especialización en Medicina Legal ⇒ Especialización en Medicina Transfusional ⇒ Especialización en Nefrología ⇒ Especialización en Neonatología ⇒ Especialización en Neumonología ⇒ Especialización en Neurología ⇒ Especialización en Oftalmología ⇒ Especialización en Oncología ⇒ Especialización en Ortopedia y Traumatología ⇒ Especialización en Otorrinolaringología ⇒ Especialización en Patología ⇒ Especialización en Pediatría ⇒ Especialización en Psiquiatría ⇒ Especialización en Psiquiatría Infanto-Juvenil ⇒ Especialización en Radiología y Diagnóstico por Imágenes ⇒ Especialización en Radioterapia Oncológica ⇒ Especialización en Reumatología ⇒ Especialización en Salud Social y Comunitaria ⇒ Especialización en Terapia Intensiva ⇒ Especialización en Tocoginecología ⇒ Especialización en Urología ⇒ Maestría en Bioética ⇒ Maestría en Gerencia y Administración de Servicios de Salud ⇒ Maestría en Gerontología ⇒ Maestría en Microbiología con orientación en Salud Humana ⇒ Maestría en Salud Materno Infantil ⇒ Maestría en Salud Pública ⇒ Maestría en Salud Sexual y Reproductiva ⇒ Maestría en Ciencia y Tecnología de los Alimentos* ⇒ Maestría en Salud Mental* |

*Carrera de Posgrado Interfacultades

FACULTAD DE CIENCIAS MÉDICAS (continuación)

| ESCUELA | CARRERAS DE PREGRADO | CARRERAS DE GRADO | CARRERAS DE POSGRADO |
|--|---|---|--|
| <p>Avda. Enrique Barros s/n Ciudad Universitaria - Córdoba (0351) 433-4456 www.tecnologia.fcm.unc.edu.ar</p> | ⇒ Tecnicatura de Laboratorio Clínico e Histopatología | ⇒ Licenciatura en Producción de Bio-imágenes | ⇒ Doctorado en Ciencias de la Salud ⇒ Doctorado en Medicina y Cirugía ⇒ Doctorado en Neurociencias** |
| <p>Avda. Haya de la Torre s/n Ciudad Universitaria - Córdoba (0351) 433-4028 www.enfermeria.fcm.unc.edu.ar</p> | | ⇒ Licenciatura en Enfermería | |
| <p>Avda. Enrique Barros s/n Ciudad Universitaria - Córdoba (0351) 434-4995 - www.ekyf.unc.edu.ar</p> | | ⇒ Licenciatura en Kinesiología y Fisioterapia | |

**Carrera de Posgrado Interinstitucional

FACULTAD DE CIENCIAS MÉDICAS (*continuación*)

| ESCUELA | CARRERAS DE PREGRADO | CARRERAS DE GRADO | CARRERAS DE POSGRADO |
|---|----------------------|----------------------------------|----------------------|
|  <p>EsFo Escuela de Fonoaudiología FCM</p> <p>Avda. Enrique Barros s/n Ciudad Universitaria - Córdoba (0351) 5353686 - www.fono.fcm.unc.edu.ar</p> | | ⇒ Licenciatura en Fonoaudiología | |
|  <p>EN Escuela de Nutrición FCM</p> <p>Avda. Enrique Barros s/n Ciudad Universitaria - Córdoba (0351) 5353687 - www.nutricion.fcm.unc.edu.ar</p> | | ⇒ Licenciatura en Nutrición | |

FACULTAD DE ODONTOLOGÍA

Haya de la Torre s/n - Pabellón Argentina – Ala Izquierda, Ciudad Universitaria - Córdoba
(0351) 433-4178/4179 - www.odo.unc.edu.ar



FO
Facultad de
Odontología

| CARRERAS DE PREGRADO | CARRERAS DE GRADO | CARRERAS DE POSGRADO |
|----------------------|-------------------|--|
| | ⇒ Odontología | ⇒ Especialización en Cirugía Buco-Maxilo-Facial ⇒ Especialización en Endodoncia ⇒ Especialización en Ortodoncia y Ortopedia Dento-Maxilo-Facial ⇒ Especialización en Prótesis Fija, Removible e Implantología ⇒ Doctorado en Odontología |

FACULTAD DE PSICOLOGÍA

Avda. Enrique Barros esq. Enfermera Gordillo Gómez, Ciudad Universitaria - Córdoba
(0351) 433-3198/3176 - www.psyche.unc.edu.ar



FP
Facultad
de Psicología

| CARRERAS DE PREGRADO | CARRERAS DE GRADO | CARRERAS DE POSGRADO |
|----------------------|---|--|
| | <ul style="list-style-type: none"> ⇒ Licenciatura en Psicología ⇒ Profesorado en Psicología | <ul style="list-style-type: none"> ⇒ Especialización en Psicología Clínica ⇒ Especialización en Psicología del Trabajo y de las Organizaciones ⇒ Especialización en Psicología Educacional ⇒ Especialización en Psicología Sanitaria ⇒ Esp. en Adolescencia con menciones en Educación o en Psicología del Desarrollo* ⇒ Maestría en Intervención e Investigación Psicosocial ⇒ Maestría en Teoría Psicoanalítica Lacaniana ⇒ Maestría en Salud Mental* ⇒ Doctorado en Psicología ⇒ Doctorado en Neurociencias** |

*Carrera de Posgrado Interfacultades

**Carrera de Posgrado Interinstitucional

FACULTAD DE FILOSOFÍA Y HUMANIDADES

Pabellón Residencial - Ciudad Universitaria – Córdoba
(0351) 433-3060/61 - www.ffyh.unc.edu.ar



**Facultad de Filosofía
y Humanidades**

| ESCUELA | CARRERAS DE PREGRADO | CARRERAS DE GRADO | CARRERAS DE POSGRADO |
|---|---|--|--|
| | | ⇒ Licenciatura en Antropología | ⇒ Especialización en Sociopsicogénesis de Entendimiento Escolar |
| Filosofía Pabellón Francia Ciudad Universitaria (0351) 433-4059 esfilo@ffyh.unc.edu.ar | | ⇒ Licenciatura en Filosofía ⇒ Profesorado en Filosofía | ⇒ Especialización en Enseñanza de la Lengua y de la Literatura ⇒ Especialización en Enseñanza de las Ciencias Experimentales y la Tecnología ⇒ Especialización en Enseñanza de las Ciencias Sociales, con menciones en Historia, Geografía y Formación Ética y Ciudadana |
| Historia Pabellón España Ciudad Universitaria (0351) 433-4062 historia@ffyh.unc.edu.ar | | ⇒ Licenciatura en Historia ⇒ Profesorado en Historia | ⇒ Especialización en Psicopedagogía ⇒ Especialización en Antropología Social |
| Bibliotecología Pabellón Casa Verde 1º piso (0351) 535-3610 esbiblio@ffyh.unc.edu.ar | ⇒ Bibliotecología | ⇒ Licenciatura en Bibliotecología y Documentación | ⇒ Especialización en Asesoramiento y Gestión Pedagógica ⇒ Especialización en Pedagogía de la Formación ⇒ Especialización en Adolescencia con menciones en Educación o en Psicología del Desarrollo* |
| Letras Pabellón Francia Ciudad Universitaria (0351) 433-4111 - esletras@ffyh.edu.ar | ⇒ Tecnicatura Instrumental de Corrector Literario | ⇒ Licenciatura en Letras Clásicas ⇒ Profesorado en Letras Clásicas ⇒ Licenciatura en Letras Modernas ⇒ Profesorado en Letras Modernas | ⇒ Maestría en Antropología ⇒ Maestría en Pedagogía |

FACULTAD DE FILOSOFÍA Y HUMANIDADES *(continuación)*

| ESCUELA | CARRERAS DE PREGRADO | CARRERAS DE GRADO | CARRERAS DE POSGRADO |
|--|----------------------|---|---|
| Ciencias de la Educación Pabellón Francia 1º Piso Ciudad Universitaria (0351) 433-4073 csedu@ffyh.unc.edu.ar | | ⇒ Licenciatura en Ciencias de la Educación ⇒ Profesorado en Ciencias de la Educación | ⇒ Doctorado en Ciencias Antropológicas ⇒ Doctorado en Filosofía ⇒ Doctorado en Historia ⇒ Doctorado en Letras ⇒ Doctorado en Semiótica* |
| Archivología Pabellón España 1º Piso Ciudad Universitaria (0351) 433-4447 esarchiv@ffyh.unc.edu.ar | | ⇒ Archivología | ⇒ Doctorado en Ciencias de la Educación ⇒ Doctorado en Neurociencias** ⇒ Doctorado en Estudios Urbanos Regionales** |
| Dpto. de Geografía Pabellón Casa Verde 1º Piso (0351) 433-3084 geografia@ffyh.unc.edu.ar | | ⇒ Licenciatura en Geografía | |

*Carrera de Posgrado Interfacultades

**Carrera de Posgrado Interinstitucional

FACULTAD DE ARTES

Pabellón México - Ciudad Universitaria - Córdoba
(0351) 433-4195/4079 - www.artes.unc.edu.ar



| DEPARTAMENTO | CARRERAS DE PREGRADO | CARRERAS DE GRADO | CARRERAS DE POSGRADO |
|--------------------------|----------------------|--|---|
| Música | | <ul style="list-style-type: none"> ⇒ Licenciatura en Perfeccionamiento Instrumental (Piano, Violín, Viola y Violoncello) ⇒ Profesorado en Perfeccionamiento Instrumental (Piano, Violín, Viola y Violoncello) ⇒ Licenciatura en Composición Musical (Orientación en Lenguajes Contemporáneos y en Nuevas Tecnologías) ⇒ Profesorado en Composición Musical ⇒ Profesorado en Educación Musical ⇒ Licenciatura en Educación Musical ⇒ Licenciatura en Dirección Coral ⇒ Licenciatura en Interpretación Musical | <ul style="list-style-type: none"> ⇒ Especialización en Estudios de Performance |
| Artes Visuales | | <ul style="list-style-type: none"> ⇒ Licenciatura en Pintura ⇒ Licenciatura en Grabado ⇒ Licenciatura en Escultura ⇒ Profesorado Sup. de Educación en Artes Plásticas (Pintura, Grabado o Escultura) ⇒ Licenciatura en Artes Visuales | <ul style="list-style-type: none"> ⇒ Especialización en Procesos y Prácticas de Producción Artística Contemporánea ⇒ Doctorado en Artes |
| Teatro | | <ul style="list-style-type: none"> ⇒ Licenciatura en Teatro con orientación en Técnica Actoral ⇒ Licenciatura en Teatro con orientación en Técnica Escenográfica | |
| Cine y Televisión | | <ul style="list-style-type: none"> ⇒ Licenciatura en Cine y Televisión ⇒ Licenciatura en Artes Visuales | |

FACULTAD DE LENGUAS

Pabellón Residencial - Ciudad Universitaria – Córdoba
(0351) 434-3214/15/16 - www.lenguas.unc.edu.ar



| CARRERAS DE PREGRADO | CARRERAS DE GRADO | CARRERAS DE POSGRADO |
|----------------------|--|---|
| | <ul style="list-style-type: none"> ⇒ Profesorado en Español, Lengua Materna y Extranjera ⇒ Licenciatura en Español, Lengua Materna y Extranjera ⇒ Licenciatura en Lengua y Literatura Inglesas ⇒ Traductorado Púb. Nac. de Inglés ⇒ Profesorado de Lengua Inglesa ⇒ Licenciatura en Lengua y Literatura Francesas ⇒ Traductorado Púb. Nac. de Francés ⇒ Profesorado de Lengua Francesa ⇒ Licenciatura en Lengua y Literatura Italianas ⇒ Traductorado Púb. Nac. de Italiano ⇒ Profesorado de Lengua Italiana ⇒ Licenciatura en Lengua y Literatura Alemanas ⇒ Traductorado Púb. Nac. de Alemán ⇒ Profesorado de Lengua Alemana ⇒ Profesorado de Portugués | <ul style="list-style-type: none"> ⇒ Especialización en Didáctica de las Lenguas Extranjeras ⇒ Especialización en Interpretación ⇒ Especialización en Lenguaje y Comunicación Digital* ⇒ Especialización en Procesos y Prácticas de la Lectura y la Escritura ⇒ Especialización en Traducción Científica y Técnica ⇒ Especialización en Traducción Jurídica y Económica ⇒ Maestría en Enseñanza de Español como Lengua Extranjera ⇒ Maestría en Inglés - Orientación en Lingüística Aplicada** ⇒ Maestría en Inglés - Orientación en Literatura Angloamericana** ⇒ Maestría en Lenguajes e Interculturalidad ⇒ Maestría en Traductología ⇒ Maestría en Culturas y Literaturas Comparadas ⇒ Doctorado en Ciencias del Lenguaje – Con mención en Culturas y Literaturas Comparadas, en Lingüística Aplicada y en Traductología |

*Carrera de Posgrado Interfacultades

**Carrera de Posgrado Interinstitucional

CENTRO DE ESTUDIOS AVANZADOS

Avda. Vélez Sarsfield 153 - Centro - Córdoba
(0351) 433-2086/87/88 - www.cea.unc.edu.ar



| CARRERAS DE PREGRADO | CARRERAS DE GRADO | CARRERAS DE POSGRADO |
|-------------------------|----------------------|--|
| | | <ul style="list-style-type: none"> ⇒ Especialización en Comunicación, Medios y Prácticas Educativas ⇒ Especialización en Gestión y Producción de Medios Audiovisuales ⇒ Especialización en Investigación de la Comunicación ⇒ Especialización en Producción y Análisis de Información para Políticas Públicas ⇒ Especialización en Turismo Alternativo ⇒ Especialización en Enseñanza de las Ciencias Experimentales y la Tecnología* ⇒ Maestría en Comunicación y Cultura Contemporáneas ⇒ Maestría en Demografía ⇒ Maestría en Investigación Educativa – Mención en Socioantropología ⇒ Maestría en Partidos Políticos ⇒ Maestría en Relaciones Internacionales ⇒ Maestría en Procesos Educativos Mediados por Tecnología ⇒ Maestría en Sociología* ⇒ Doctorado en Ciencia Política* ⇒ Doctorado en Semiótica* ⇒ Doctorado en Estudios de Género ⇒ Doctorado en Estudios Sociales de América Latina ⇒ Doctorado en Estudios Sociales Agrarios* |

*Carrera de Posgrado Interfacultades

INSTITUTO DE INVESTIGACIÓN Y FORMACIÓN EN ADMINISTRACIÓN PÚBLICA

Rondeau 467 - 2º piso - Centro
 (0351) 433-2068 / 434-1126 - www.iifap.unc.edu.ar



| CARRERAS DE PREGRADO | CARRERAS DE GRADO | CARRERAS DE POSGRADO |
|----------------------|-------------------|--|
| | | <ul style="list-style-type: none"> ⇒ Especialización en Administración Pública Provincial y Municipal ⇒ Maestría en Administración Pública ⇒ Doctorado en Administración y Política Pública |

COLEGIO NACIONAL DE MONSERRAT

Obispo Trejo 294 – Centro - Córdoba
(0351) 433-2079/80 - www.cnm.unc.edu.ar



CNM
Colegio Nacional
de Monserrat

| CARRERAS DE PREGRADO | CARRERAS DE GRADO | CARRERAS DE POSGRADO |
|---|-------------------|----------------------|
| <ul style="list-style-type: none"> ⇒ Comunicador Visual ⇒ Tecnicatura Superior en Bromatología ⇒ Martillero y Corredor Público | | |

ESCUELA SUPERIOR DE COMERCIO MANUEL BELGRANO

La Rioja 1450 – Centro - Córdoba
(0351) 433-7040/41/42 - www.mb.unc.edu.ar



ESCMB


Escuela Superior de Comercio
Manuel Belgrano

| CARRERAS DE PREGRADO | CARRERAS DE GRADO | CARRERAS DE POSGRADO |
|--|-------------------|----------------------|
| <ul style="list-style-type: none"> ⇒ Analista Universitario en Sistemas Informáticos ⇒ Tecnicatura Superior Universitaria en Gestión Financiera ⇒ Tecnicatura Superior Universitaria en Recursos Humanos ⇒ Tecnicatura Superior Universitaria en Administración de Cooperativas y Mutuales ⇒ Tecnicatura Superior Universitaria en Comercialización | | |

RECTORADO – SECRETARÍA GENERAL

Rectorado Haya de la Torre s/n - Pabellón Argentina 2º Piso - Ciudad Universitaria
- X5000JHO – Córdoba - (0351) 535-3778

Secretaría general Av. Valparaíso esq. Enfermera Gordillo Gómez- Baterías de Aulas D
Ciudad Universitaria - X5000JHO - Córdoba
(0351) 433-4081/4082 - segral@rectorado.unc.edu.ar



Universidad
Nacional
de Córdoba

SECRETARÍA DE PLANIFICACIÓN Y GESTIÓN INSTITUCIONAL

**Secretaría de
Planificación y
Gestión Institucional** Artigas 160 7º piso - X5000KVD – Córdoba
(0351) 426-6221/22/23 - spgi@redecofi.unc.edu.ar

**Subsecretaría de
Planeamiento Físico** Rogelio Martinez 2200 - X5000HQQ – Córdoba
(0351) 433-4132/4135 - spf@planeamiento.unc.edu.ar



Secretaría
de Planificación
y Gestión
Institucional

SECRETARÍA DE ASUNTOS ACADÉMICOS

Haya de la Torre s/n - Pabellón Argentina - Planta Baja
Ciudad Universitaria - X5000JHO - Córdoba
(0351) 433-3049/3050 - consulta@saa.unc.edu.ar



Secretaría
de Asuntos
Académicos

SECRETARÍA DE ASUNTOS ESTUDIANTILES

Juan Filloy s/n - Ciudad Universitaria - X5000AHR - Córdoba
(0351) 535-3761 - sae@mail.sae.unc.edu.ar

SAE

Secretaría
de Asuntos
Estudiantiles

SECRETARÍA DE CIENCIA Y TECNOLOGÍA

Juan Filloy s/n - Ciudad Universitaria - X5000AHR - Córdoba
(0351) 462-9520 al 25 – www.secyt.unc.edu.ar

SECyT

Secretaría
Ciencia y
Tecnología

SECRETARÍA DE EXTENSIÓN UNIVERSITARIA

Haya de la Torre s/n - Pabellón Argentina 1° piso - Ciudad Universitaria - X5000JHO - Córdoba
(0351) 433-4065/66/68 - prensaextension@seu.unc.edu.ar

SEU

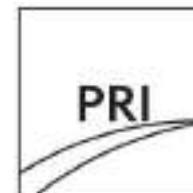
Secretaría
de Extensión
Universitaria

SECRETARÍA DE RELACIONES INSTITUCIONALES

Haya de la Torre s/n - Pabellón Argentina 3° Piso - Ciudad Universitaria - X5000HRV – Córdoba
(0351) 5353778 – secretaria@sri.unc.edu.ar

PROSECRETARÍA DE RELACIONES INTERNACIONALES

Haya de la Torre s/n – Pabellón Argentina –
Planta Baja Ciudad Universitaria - X5000GYA - Córdoba
(0351) 535-3751 - www.pri.unc.edu.ar / internacionales@pri.unc.edu.ar



Prosecretaría
de Relaciones
Internacionales

PROSECRETARÍA DE COMUNICACIÓN INSTITUCIONAL


Haya de la Torre s/n - Pabellón Argentina – Planta Baja
Ciudad Universitaria - X5000GYA – Córdoba
(0351) 433-4069/4070 - comunicacion@rectorado.unc.edu.ar



Prosecretaría
de Comunicación
Institucional

PROSECRETARÍA DE INFORMÁTICA

Haya de la Torre s/n - Pabellón Argentina 1º Piso - Ciudad Universitaria - X5000HRV – Córdoba
(0351) 447-3750 - www.psi.unc.edu.ar




Prosecretaría
de Informática

Nómina de Bibliotecas de la Universidad Nacional de Córdoba

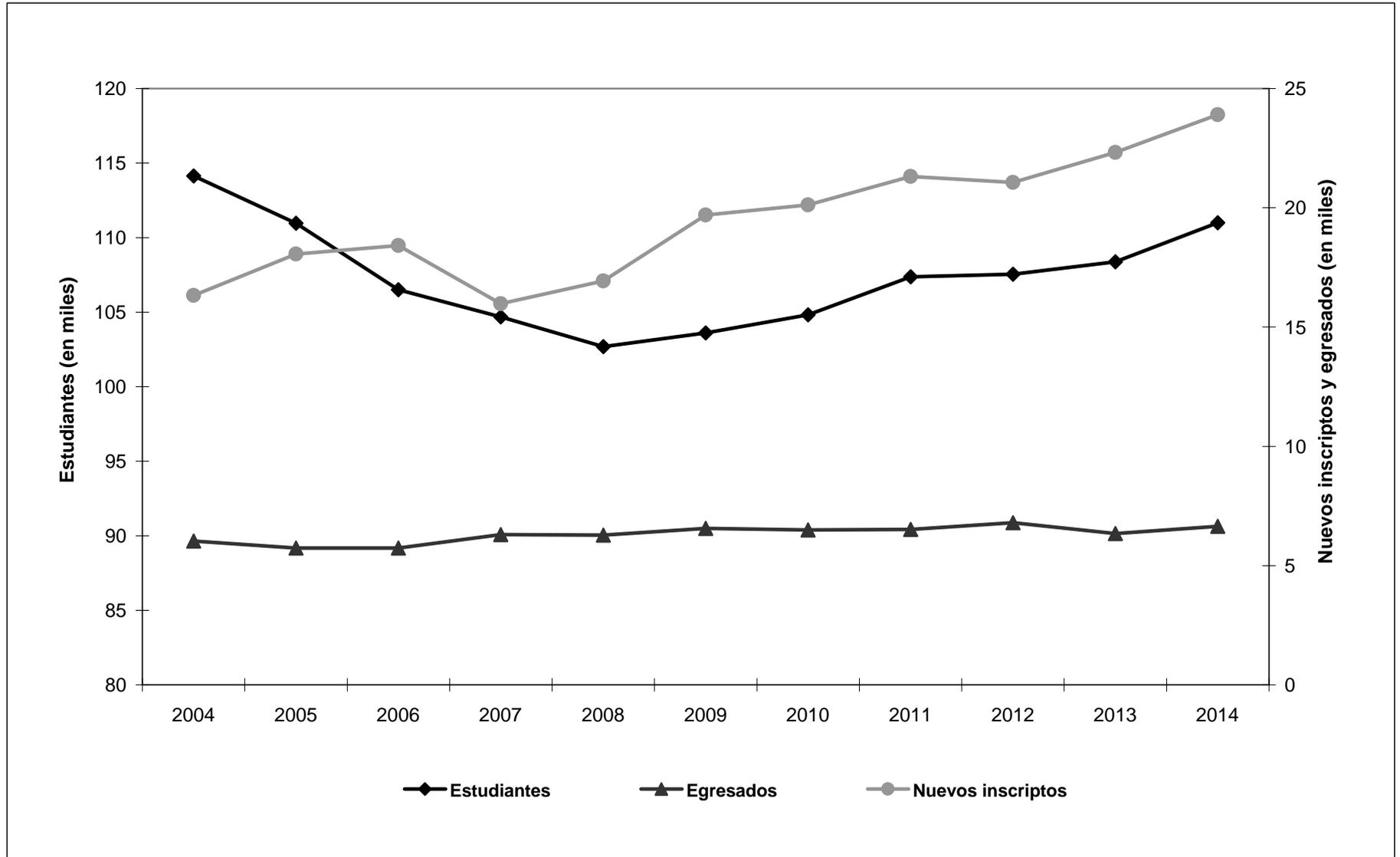
- | | |
|--|--|
| 1) Biblioteca Mayor (dependiente de la Secretaría de Asuntos Académicos UNC) | 16) Biblioteca "Ing. Agrónomo Moisés Farber" de la Facultad de Ciencias Agropecuarias |
| 2) Biblioteca "José María Aricó" | 17) Biblioteca "Prof. Dr. Ricardo C. Núñez" de la Facultad de Derecho y Ciencias Sociales |
| 3) Biblioteca del Observatorio Astronómico de Córdoba | 18) Biblioteca "Lic. Víctor Guzmán" de la Escuela de Trabajo Social - Facultad de Derecho y Ciencias Sociales |
| 4) Biblioteca y Centro de Documentación Latinoamericano del Centro de Estudios Avanzados | 19) Biblioteca de la Escuela de Ciencias de la Información - Facultad de Derecho y Ciencias Sociales |
| 5) Biblioteca "Prof. Alfredo Ruibal" del Colegio Nacional de Monserrat | 20) Biblioteca de la Facultad de Artes |
| 6) Biblioteca "Gladys Moreta" de la Escuela Superior de Comercio Manuel Belgrano | 21) Biblioteca "Elma K. de Estrabou" de las Facultades de Filosofía y Humanidades y Psicología |
| 7) Biblioteca "Mario Fernández Ordóñez" de la Facultad de Arquitectura, Urbanismo y Diseño | 22) Biblioteca "Manuel Belgrano" de la Facultad de Ciencias Económicas |
| 8) Biblioteca Sede Centro "Prof. Dr. Ricardo Luti" de la Facultad de Ciencias Exactas, Físicas y Naturales. | 23) Biblioteca "Daniel Oscar Sonzini" de la Facultad de Matemática, Astronomía y Física |
| 9) Biblioteca "Ings. Mario Ríos y Luis Ríos" sede Ciudad Universitaria - Facultad de Ciencias Exactas, Físicas y Naturales | 24) Biblioteca "Emile Gouiran" de la Facultad de Lenguas |
| 10) Biblioteca "Dr. Aníbal Sanguinetti" de la Facultad de Ciencias Químicas | 25) Biblioteca de la Facultad de Odontología |
| 11) Biblioteca "Prof. Dr. J. M. Allende" de la Facultad de Ciencias Médicas | |
| 12) Biblioteca "María A. Suarez de Hunicken" de la Escuela de Enfermería - Facultad de Ciencias Médicas | <u>Bibliotecas de Museos</u> |
| 13) Biblioteca "Lic. Teresa Martínez de García" de la Escuela de Nutrición - Facultad de Ciencias Médicas - Escuela de Nutrición – Biblioteca "Lic. Teresa Martínez de García" | 26) Biblioteca del Museo de Antropología - Facultad de Filosofía y Humanidades |
| 14) Centro de Documentación de la Escuela de Salud Pública - Facultad de Ciencias Médicas | 27) Biblioteca del Museo en Ciencias de la Salud – Facultad de Medicina |
| 15) Biblioteca de la Escuela de Fonoaudiología (en formación) – Facultad de Ciencias Médicas | 28) Biblioteca del Museo Botánico - Instituto Multidisciplinario de Biología Vegetal - Facultad de Ciencias Exactas, Físicas y Naturales |

SECCIÓN 1

Evolución de las inscripciones y graduaciones de carreras de pregrado y grado



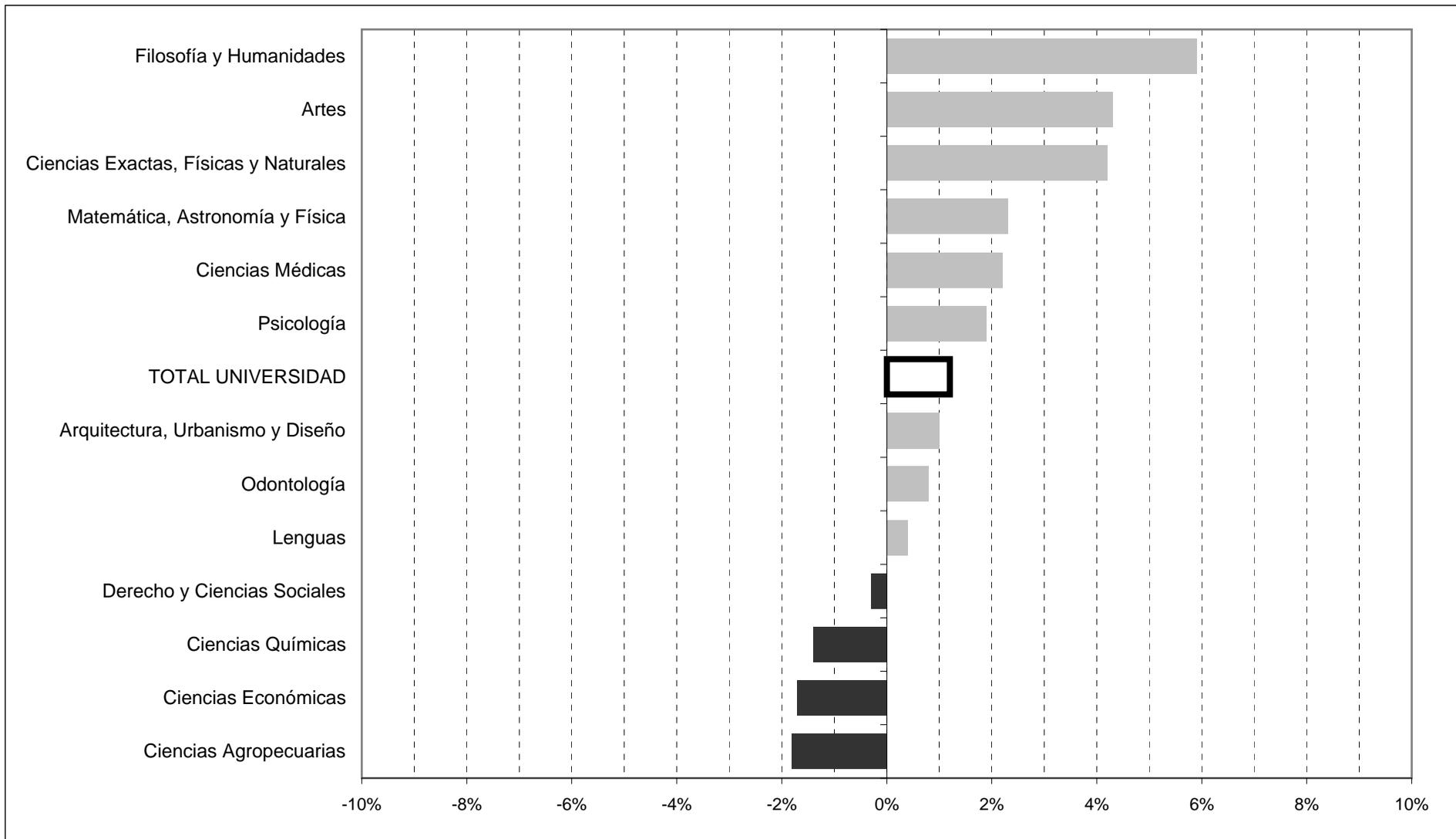
**GRÁFICO 1: EVOLUCIÓN DEL TOTAL DE ESTUDIANTES, NUEVOS INSCRIPTOS Y EGRESADOS
PERÍODO 2004 - 2014**



CUADRO A.1: ESTUDIANTES SEGÚN ÁREA DE ESTUDIO Y FACULTAD - Período 2004-2014

| ÁREA Y FACULTAD | 2004 | 2005 | 2006 | 2007 | 2008 | 2009 | 2010 | 2011 | 2012 | 2013 | 2014 |
|---|----------------|----------------|----------------|----------------|----------------|----------------|----------------|----------------|----------------|----------------|----------------|
| TOTAL UNIVERSIDAD | 114.136 | 110.961 | 106.509 | 105.162 | 102.684 | 103.616 | 104.815 | 107.364 | 107.542 | 108.373 | 110.990 |
| ÁREA CIENCIAS NATURALES, BÁSICAS Y APLICADAS | 13.222 | 13.237 | 13.263 | 13.066 | 13.295 | 14.009 | 14.954 | 14.050 | 14.832 | 15.160 | 15.731 |
| CS. EXACTAS, FÍSICAS Y NATURALES | 6.029 | 5.823 | 5.750 | 5.738 | 6.161 | 6.337 | 7.479 | 7.282 | 7.636 | 7.911 | 8.590 |
| CIENCIAS QUÍMICAS | 2.771 | 2.970 | 2.969 | 2.919 | 2.653 | 3.080 | 2.854 | 2.724 | 2.662 | 2.759 | 2.683 |
| MATEMÁTICA, ASTRONOMÍA Y FÍSICA | 1.413 | 1.286 | 1.382 | 1.333 | 1.284 | 1.344 | 1.451 | 1.513 | 1.549 | 1.596 | 1.669 |
| CIENCIAS AGROPECUARIAS | 3.009 | 3.158 | 3.162 | 3.076 | 3.197 | 3.248 | 3.170 | 2.531 | 2.985 | 2.894 | 2.789 |
| ÁREA CIENCIAS SOCIALES | 52.260 | 49.147 | 47.606 | 46.582 | 44.632 | 44.847 | 45.038 | 47.680 | 47.880 | 45.706 | 45.298 |
| DERECHO Y CIENCIAS SOCIALES | 26.702 | 23.959 | 22.396 | 21.324 | 20.819 | 20.962 | 21.859 | 21.406 | 21.048 | 21.459 | 21.335 |
| <i>Derecho</i> | 17.752 | 14.045 | 14.034 | 13.983 | 13.287 | 13.279 | 14.147 | 13.796 | 13.600 | 13.725 | 13.434 |
| <i>Trabajo Social</i> | 2.329 | 2.237 | 2.136 | 2.143 | 1.848 | 2.006 | 1.936 | 2.030 | 2.011 | 2.295 | 2.572 |
| <i>Ciencias de la Información</i> | 6.621 | 7.677 | 6.226 | 5.198 | 5.684 | 5.677 | 5.776 | 5.580 | 5.437 | 5.439 | 5.329 |
| CIENCIAS ECONÓMICAS | 17.611 | 16.610 | 16.428 | 16.443 | 14.995 | 14.668 | 13.879 | 16.932 | 17.292 | 14.442 | 13.955 |
| ARQUITECTURA, URBANISMO Y DISEÑO | 7.947 | 8.578 | 8.782 | 8.815 | 8.818 | 9.217 | 9.300 | 9.342 | 9.540 | 9.805 | 10.008 |
| ÁREA CIENCIAS DE LA SALUD | 35.608 | 34.444 | 31.659 | 31.662 | 31.089 | 29.779 | 29.193 | 29.266 | 28.895 | 29.745 | 30.873 |
| CIENCIAS MÉDICAS | 21.262 | 20.421 | 17.536 | 17.415 | 17.035 | 15.749 | 14.647 | 13.940 | 13.259 | 13.974 | 14.589 |
| <i>Medicina</i> | 9.547 | 8.546 | 5.902 | 6.904 | 6.630 | 6.153 | 5.804 | 5.579 | 5.165 | 5.048 | 5.029 |
| <i>Tecnología Médica</i> | 1.669 | 1.537 | 2.319 | 1.736 | 1.653 | 1.437 | 1.418 | 1.533 | 1.598 | 1.677 | 1.932 |
| <i>Kinesiología y Fisioterapia</i> | 4.368 | 3.966 | 3.486 | 3.110 | 3.549 | 2.524 | 2.456 | 2.338 | 2.197 | 2.090 | 2.220 |
| <i>Fonoaudiología</i> | 1.220 | 1.180 | 1.060 | 1.004 | 915 | 866 | 810 | 869 | 903 | 933 | 976 |
| <i>Enfermería</i> | 2.731 | 3.100 | 2.872 | 2.726 | 2.756 | 2.623 | 2.167 | 1.790 | 1.785 | 2.714 | 2.870 |
| <i>Nutrición</i> | 1.727 | 2.092 | 1.897 | 1.935 | 1.532 | 2.146 | 1.992 | 1.831 | 1.611 | 1.512 | 1.562 |
| ODONTOLOGÍA | 4.317 | 4.289 | 4.227 | 4.025 | 3.842 | 3.476 | 3.532 | 3.631 | 3.628 | 3.607 | 3.665 |
| PSICOLOGÍA | 10.029 | 9.734 | 9.896 | 10.222 | 10.212 | 10.554 | 11.014 | 11.695 | 12.008 | 12.164 | 12.619 |
| ÁREA CIENCIAS HUMANAS | 13.046 | 14.133 | 13.981 | 13.852 | 13.668 | 14.981 | 15.630 | 16.368 | 15.935 | 17.762 | 19.088 |
| FILOSOFÍA Y HUMANIDADES | 8.540 | 9.428 | 9.505 | 9.300 | 9.290 | 9.783 | 10.233 | 10.840 | 6.532 | 7.009 | 7.856 |
| ARTES | ... | ... | ... | ... | ... | ... | ... | ... | 3.774 | 4.928 | 5.362 |
| LENGUAS | 4.506 | 4.705 | 4.476 | 4.552 | 4.378 | 5.198 | 5.397 | 5.528 | 5.629 | 5.825 | 5.870 |

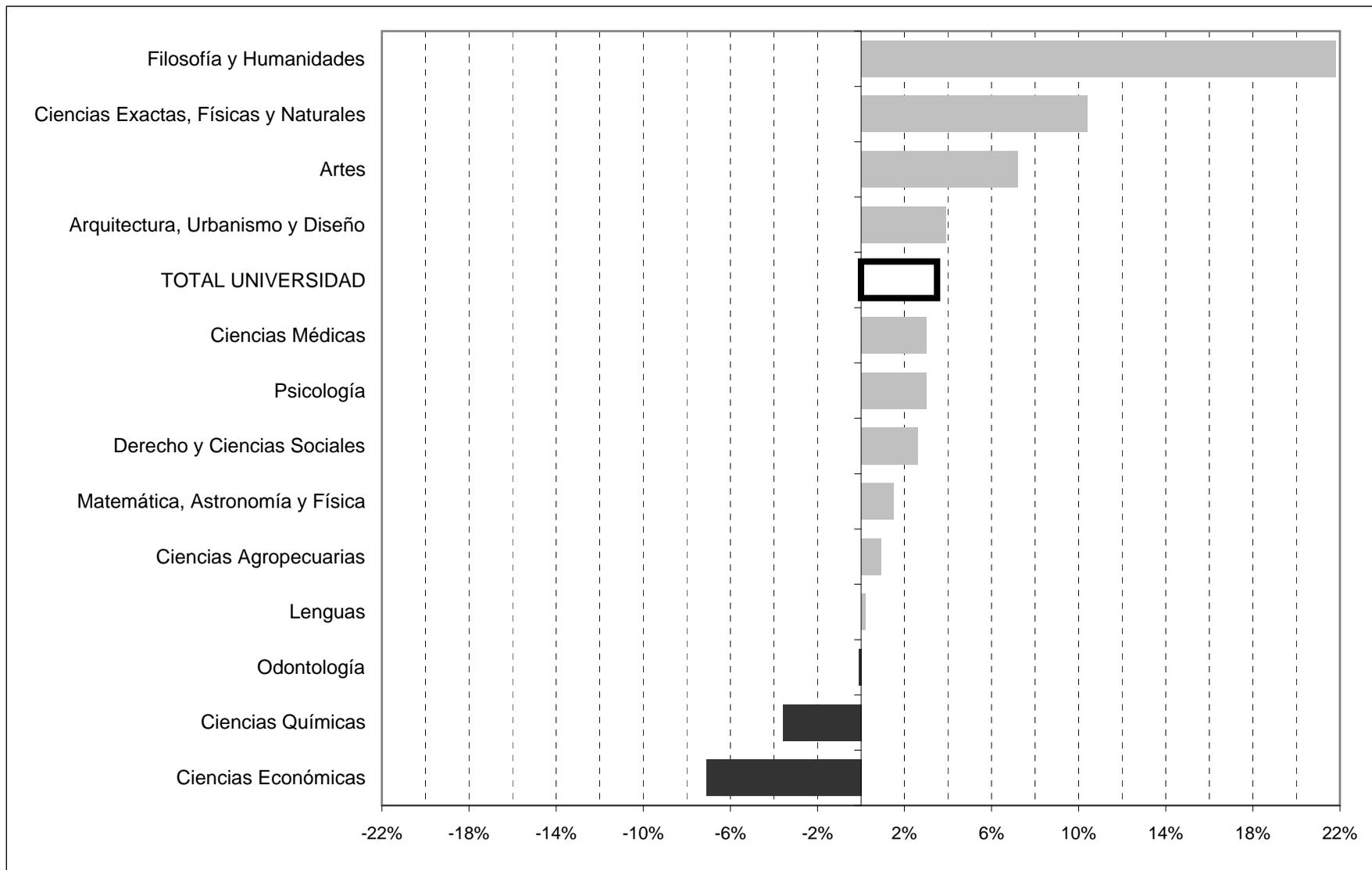
**Gráfico 2: Tasa de crecimiento anual del total de estudiantes según dependencia
2013-2014**



CUADRO A.2: NUEVOS INSCRIPTOS SEGÚN ÁREA DE ESTUDIO Y FACULTAD - Período 2004-2014

| ÁREA Y FACULTAD | 2004 | 2005 | 2006 | 2007 | 2008 | 2009 | 2010 | 2011 | 2012 | 2013 | 2014 |
|--|---------------|---------------|---------------|---------------|---------------|---------------|---------------|---------------|---------------|---------------|---------------|
| TOTAL UNIVERSIDAD | 16.329 | 18.061 | 18.422 | 16.456 | 16.936 | 19.697 | 20.124 | 21.311 | 21.066 | 22.318 | 23.900 |
| ÁREA CS. NATURALES, BÁSICAS Y APLICADAS | 2.361 | 2.925 | 2.566 | 2.788 | 2.762 | 2.927 | 3.335 | 2.965 | 3.069 | 3.263 | 3.622 |
| CS. EXACTAS, FÍSICAS Y NATURALES | 1.153 | 1.168 | 1.103 | 1.101 | 1.217 | 1.259 | 1.942 | 1.646 | 1.664 | 1.762 | 2.146 |
| CIENCIAS QUÍMICAS | 383 | 904 | 571 | 875 | 757 | 821 | 609 | 575 | 609 | 655 | 609 |
| MATEMÁTICA, ASTRONOMÍA Y FÍSICA | 365 | 303 | 412 | 403 | 329 | 423 | 439 | 476 | 466 | 495 | 510 |
| CIENCIAS AGROPECUARIAS | 460 | 550 | 480 | 409 | 459 | 424 | 345 | 268 | 330 | 351 | 357 |
| ÁREA CIENCIAS SOCIALES | 7.511 | 8.042 | 7.210 | 6.538 | 6.775 | 7.854 | 7.849 | 8.948 | 9.011 | 8.327 | 8.291 |
| DERECHO Y CIENCIAS SOCIALES | 4.178 | 3.905 | 3.205 | 2.747 | 3.107 | 3.698 | 4.035 | 3.931 | 3.861 | 4.088 | 4.304 |
| <i>Derecho</i> | 2.096 | 2.206 | 1.814 | 1.572 | 1.457 | 1.788 | 2.162 | 1.889 | 1.856 | 2.045 | 1.948 |
| <i>Trabajo Social</i> | 498 | 431 | 123 | 438 | 329 | 499 | 454 | 594 | 614 | 687 | 810 |
| <i>Ciencias de la Información</i> | 1.584 | 1.268 | 1.268 | 737 | 1.321 | 1.411 | 1.419 | 1.448 | 1.391 | 1.356 | 1.546 |
| CIENCIAS ECONÓMICAS | 2.174 | 2.795 | 2.602 | 2.561 | 2.429 | 2.653 | 2.414 | 3.696 | 3.563 | 2.735 | 2.362 |
| ARQUITECTURA, URBANISMO Y DISEÑO | 1.159 | 1.342 | 1.403 | 1.230 | 1.239 | 1.503 | 1.400 | 1.321 | 1.587 | 1.504 | 1.625 |
| ÁREA CIENCIAS DE LA SALUD | 4.443 | 4.540 | 5.989 | 4.860 | 5.330 | 5.453 | 5.124 | 5.868 | 5.505 | 6.552 | 6.907 |
| CIENCIAS MÉDICAS | 2.201 | 2.354 | 3.558 | 2.776 | 3.105 | 2.839 | 2.413 | 2.641 | 2.396 | 3.195 | 3.392 |
| <i>Medicina</i> | 547 | 547 | 554 | 577 | 604 | 582 | 575 | 658 | 569 | 681 | 643 |
| <i>Tecnología Médica</i> | 329 | 360 | 1.071 | 558 | 580 | 374 | 354 | 512 | 451 | 495 | 687 |
| <i>Kinesiología y Fisioterapia</i> | 480 | 376 | 297 | 344 | 1.001 | 366 | 366 | 432 | 408 | 366 | 578 |
| <i>Fonoaudiología</i> | 185 | 206 | 184 | 161 | 130 | 122 | 96 | 170 | 218 | 170 | 189 |
| <i>Enfermería</i> | 477 | 297 | 857 | 644 | 630 | 693 | 474 | 334 | 430 | 1.282 | 1.032 |
| <i>Nutrición</i> | 183 | 568 | 595 | 492 | 160 | 702 | 548 | 535 | 320 | 201 | 263 |
| ODONTOLOGÍA | 721 | 670 | 647 | 480 | 529 | 657 | 644 | 752 | 616 | 688 | 686 |
| PSICOLOGÍA | 1.521 | 1.516 | 1.784 | 1.604 | 1.696 | 1.957 | 2.067 | 2.475 | 2.493 | 2.669 | 2.829 |
| ÁREA CIENCIAS HUMANAS | 2.014 | 2.554 | 2.657 | 2.270 | 2.069 | 3.463 | 3.816 | 3.530 | 3.481 | 4.176 | 5.080 |
| FILOSOFÍA Y HUMANIDADES | 1.560 | 1.664 | 1.849 | 1.582 | 1.533 | 2.017 | 2.297 | 2.126 | 1.379 | 1.477 | 2.191 |
| ARTES | ... | ... | ... | ... | ... | ... | ... | ... | 693 | 1.240 | 1.424 |
| LENGUAS | 454 | 890 | 808 | 688 | 536 | 1.446 | 1.519 | 1.404 | 1.409 | 1.459 | 1.465 |

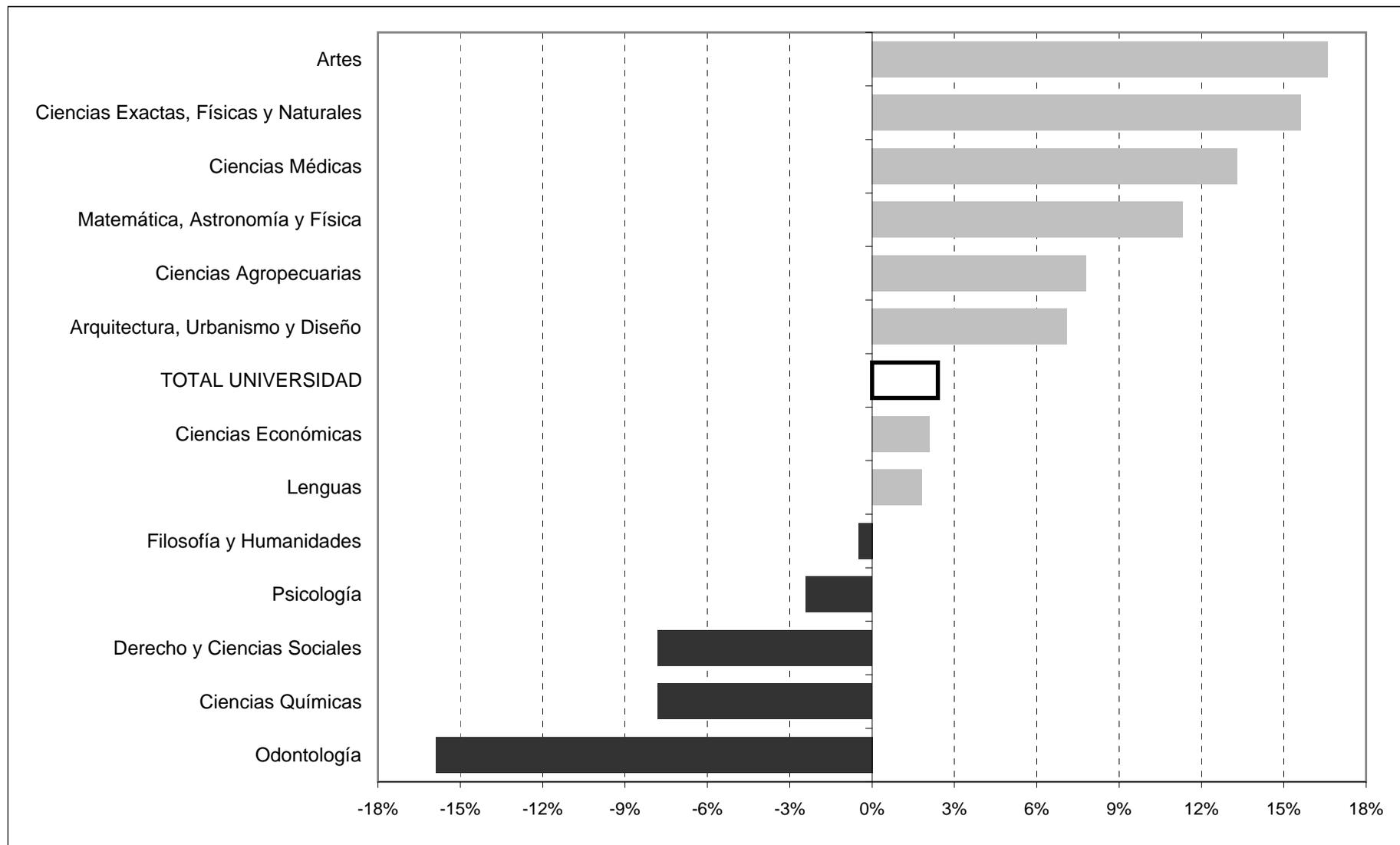
**Gráfico 3: Tasa de crecimiento anual de nuevos inscriptos según dependencia
2013-2014**



CUADRO A.3: EGRESADOS SEGÚN ÁREA DE ESTUDIO Y FACULTAD - Período 2004-2014


| ÁREA Y FACULTAD | 2004 | 2005 | 2006 | 2007 | 2008 | 2009 | 2010 | 2011 | 2012 | 2013 | 2014 |
|--|--------------|--------------|--------------|--------------|--------------|--------------|--------------|--------------|--------------|--------------|--------------|
| TOTAL UNIVERSIDAD | 6.616 | 6.028 | 5.732 | 6.298 | 6.278 | 6.560 | 6.498 | 6.022 | 6.802 | 6.340 | 6.646 |
| ÁREA CS. NATURALES, BÁSICAS Y APLICADAS | 894 | 691 | 659 | 815 | 710 | 708 | 825 | 718 | 771 | 841 | 972 |
| CS. EXACTAS, FÍSICAS Y NATURALES | 297 | 272 | 300 | 348 | 295 | 267 | 285 | 150 | 198 | 348 | 465 |
| CIENCIAS QUÍMICAS | 426 | 264 | 144 | 285 | 247 | 242 | 291 | 306 | 373 | 226 | 192 |
| MATEMÁTICA, ASTRONOMÍA Y FÍSICA | 42 | 41 | 58 | 58 | 34 | 42 | 57 | 49 | 78 | 63 | 78 |
| CIENCIAS AGROPECUARIAS | 129 | 114 | 157 | 124 | 134 | 157 | 192 | 213 | 122 | 204 | 237 |
| ÁREA CIENCIAS SOCIALES | 2.392 | 2.341 | 2.386 | 2.481 | 2.391 | 2.664 | 2.787 | 2.637 | 2.792 | 2.792 | 2.688 |
| DERECHO Y CIENCIAS SOCIALES | 1.303 | 1.246 | 1.252 | 1.277 | 1.192 | 1.380 | 1.396 | 1.263 | 1.347 | 1.499 | 1.274 |
| <i>Derecho</i> | 809 | 872 | 893 | 913 | 857 | 947 | 825 | 776 | 728 | 870 | 700 |
| <i>Trabajo Social</i> | 228 | 110 | 100 | 103 | 112 | 165 | 183 | 70 | 75 | 166 | 155 |
| <i>Ciencias de la Información</i> | 266 | 264 | 259 | 261 | 223 | 268 | 388 | 417 | 544 | 463 | 419 |
| CIENCIAS ECONÓMICAS | 641 | 620 | 663 | 741 | 702 | 795 | 802 | 767 | 691 | 656 | 684 |
| ARQUITECTURA, URBANISMO Y DISEÑO | 448 | 475 | 471 | 463 | 497 | 489 | 589 | 607 | 754 | 637 | 730 |
| ÁREA CIENCIAS DE LA SALUD | 2.837 | 2.674 | 2.387 | 2.611 | 2.771 | 2.784 | 2.486 | 2.202 | 2.706 | 2.247 | 2.477 |
| CIENCIAS MÉDICAS | 2.026 | 1.818 | 1.616 | 2.021 | 1.901 | 1.861 | 1.739 | 1.336 | 1.825 | 1.308 | 1.678 |
| <i>Medicina</i> | 1.024 | 985 | 811 | 1.039 | 972 | 945 | 801 | 375 | 733 | 492 | 536 |
| <i>Tecnología Médica</i> | 245 | 231 | 222 | 206 | 181 | 202 | 289 | 297 | 295 | 283 | 299 |
| <i>Kinesiología y Fisioterapia</i> | 465 | 408 | 384 | 498 | 534 | 401 | 326 | 327 | 304 | 309 | 242 |
| <i>Fonoaudiología</i> | 41 | 67 | 38 | 38 | 44 | 46 | 65 | 24 | 75 | 45 | 113 |
| <i>Enfermería</i> | 71 | 17 | 32 | 89 | 35 | 111 | 98 | 156 | 291 | 71 | 337 |
| <i>Nutrición</i> | 180 | 110 | 129 | 151 | 135 | 156 | 160 | 157 | 127 | 108 | 151 |
| ODONTOLOGÍA | 334 | 414 | 318 | 292 | 317 | 329 | 352 | 317 | 278 | 390 | 276 |
| PSICOLOGÍA | 477 | 442 | 453 | 298 | 553 | 594 | 395 | 549 | 603 | 549 | 523 |
| ÁREA CIENCIAS HUMANAS | 493 | 322 | 300 | 391 | 406 | 404 | 400 | 465 | 533 | 460 | 509 |
| FILOSOFÍA Y HUMANIDADES | 347 | 221 | 166 | 243 | 247 | 239 | 245 | 302 | 177 | 197 | 195 |
| ARTES | ... | ... | ... | ... | ... | ... | ... | ... | 181 | 128 | 174 |
| LENGUAS | 146 | 101 | 134 | 148 | 159 | 165 | 155 | 163 | 175 | 135 | 140 |

Gráfico 4: Tasa de crecimiento anual de egresados según dependencia
2013-2014



SECCIÓN 2

Total de estudiantes, nuevos inscriptos y reinscriptos de carreras de pregrado y grado



CUADRO B.1: TOTAL DE ESTUDIANTES, NUEVOS INSCRIPTOS Y REINSCRIPTOS POR SEXO SEGÚN ÁREA DE ESTUDIO, FACULTAD Y CARRERA - Año 2014

| ÁREA, FACULTAD Y CARRERA | ESTUDIANTES | | | | | NUEVOS INSCRIPTOS | | | | | REINSCRIPTOS | | | | | | | |
|---|----------------|---|---------------|-------------|---------------|-------------------|---------------|---|--------------|-------------|---------------|-------------|---------------|---|---------------|-------------|---------------|-------------|
| | Total | | Varones | | Mujeres | | Total | | Varones | | Mujeres | | Total | | Varones | | Mujeres | |
| | cantidad | % | cantidad | % | cantidad | % | cantidad | % | cantidad | % | cantidad | % | cantidad | % | cantidad | % | cantidad | % |
| TOTAL UNIVERSIDAD | 110.990 | | 41.698 | 37,6 | 69.292 | 62,4 | 23.900 | | 9.068 | 37,9 | 14.832 | 62,1 | 87.090 | | 32.630 | 37,5 | 54.460 | 62,5 |
| ÁREA CIENCIAS NATURALES, BÁSICAS Y APLICADAS | 15.731 | | 9.600 | 61,0 | 6.131 | 39,0 | 3.622 | | 2.196 | 60,6 | 1.426 | 39,4 | 12.109 | | 7.404 | 61,1 | 4.705 | 38,9 |
| CIENCIAS EXACTAS, FÍSICAS Y NATURALES | 8.590 | | 5.835 | 67,9 | 2.755 | 32,1 | 2.146 | | 1.468 | 68,4 | 678 | 31,6 | 6.444 | | 4.367 | 67,8 | 2.077 | 32,2 |
| Ing. Civil | 1.430 | | 1.090 | | 340 | | 286 | | 214 | | 72 | | 1.144 | | 876 | | 268 | |
| Ing. Mecánica Electricista | 398 | | 380 | | 18 | | 105 | | 99 | | 6 | | 293 | | 281 | | 12 | |
| Ing. Mecánica | 370 | | 343 | | 27 | | 89 | | 83 | | 6 | | 281 | | 260 | | 21 | |
| Ing. Ambiental | 153 | | 63 | | 90 | | 153 | | 63 | | 90 | | 0 | | 0 | | 0 | |
| Ing. Biomédica | 635 | | 362 | | 273 | | 166 | | 89 | | 77 | | 469 | | 273 | | 196 | |
| Ing. Aeronáutica | 415 | | 375 | | 40 | | 94 | | 88 | | 6 | | 321 | | 287 | | 34 | |
| Ing. Agrimensor | 216 | | 155 | | 61 | | 55 | | 40 | | 15 | | 161 | | 115 | | 46 | |
| Ing. Química | 658 | | 287 | | 371 | | 133 | | 58 | | 75 | | 525 | | 229 | | 296 | |
| Ing. Industrial | 700 | | 511 | | 189 | | 169 | | 127 | | 42 | | 531 | | 384 | | 147 | |
| Ciencias Geológicas | 553 | | 338 | | 215 | | 80 | | 54 | | 26 | | 473 | | 284 | | 189 | |
| Ciencias Biológicas | 1.086 | | 359 | | 727 | | 266 | | 104 | | 162 | | 820 | | 255 | | 565 | |
| Prof. en Ciencias Biológicas | 349 | | 85 | | 264 | | 86 | | 28 | | 58 | | 263 | | 57 | | 206 | |
| Ing. Electrónica | 521 | | 481 | | 40 | | 105 | | 91 | | 14 | | 416 | | 390 | | 26 | |
| Ing. en Computación | 784 | | 704 | | 80 | | 233 | | 212 | | 21 | | 551 | | 492 | | 59 | |
| Constructor | 99 | | 82 | | 17 | | 43 | | 38 | | 5 | | 56 | | 44 | | 12 | |
| Téc. Mecánico Electricista* | 223 | | 220 | | 3 | | 83 | | 80 | | 3 | | 140 | | 140 | | 0 | |
| CIENCIAS QUÍMICAS | 2.683 | | 685 | 25,5 | 1.998 | 74,5 | 609 | | 158 | 25,9 | 451 | 74,1 | 2.074 | | 527 | 25,4 | 1.547 | 74,6 |
| Ciclo Básico | 1188 | | 314 | | 874 | | 602 | | 155 | | 447 | | 586 | | 159 | | 427 | |
| Lic. en Química | 141 | | 71 | | 70 | | 2 | | 1 | | 1 | | 139 | | 70 | | 69 | |
| Farmacia | 658 | | 149 | | 509 | | 5 | | 2 | | 3 | | 653 | | 147 | | 506 | |
| Bioquímica | 696 | | 151 | | 545 | | 0 | | 0 | | 21 | | 696 | | 151 | | 545 | |
| MATEMÁTICA, ASTRONOMÍA Y FÍSICA | 1.669 | | 1.114 | 66,7 | 555 | 33,3 | 510 | | 327 | 64,1 | 183 | 35,9 | 1.159 | | 787 | 67,9 | 372 | 32,1 |
| Lic. en Matemática | 177 | | 106 | | 71 | | 52 | | 29 | | 23 | | 125 | | 77 | | 48 | |
| Prof. en Matemática | 289 | | 95 | | 194 | | 113 | | 39 | | 74 | | 176 | | 56 | | 120 | |
| Lic. en Astronomía | 174 | | 96 | | 78 | | 57 | | 31 | | 26 | | 117 | | 65 | | 52 | |
| Lic. en Física | 264 | | 193 | | 71 | | 73 | | 51 | | 22 | | 191 | | 142 | | 49 | |
| Prof. en Física | 43 | | 27 | | 16 | | 14 | | 9 | | 5 | | 29 | | 18 | | 11 | |
| Lic. en Ciencias de la Computación | 722 | | 597 | | 125 | | 201 | | 168 | | 33 | | 521 | | 429 | | 92 | |
| CIENCIAS AGROPECUARIAS | 2.789 | | 1.966 | 70,5 | 823 | 29,5 | 357 | | 243 | 68,1 | 114 | 31,9 | 2.432 | | 1.723 | 70,8 | 709 | 29,2 |
| Ing. Agronómica | 2.669 | | 1907 | | 762 | | 268 | | 196 | | 72 | | 2.401 | | 1.711 | | 690 | |
| Tec. Univeristario en Jardinería y Floricultura* | 120 | | 59 | | 61 | | 89 | | 47 | | 42 | | 31 | | 12 | | 19 | |

* Carreras de pregrado

continúa

CUADRO B.1 (CONTINUACIÓN)

| ÁREA, FACULTAD Y CARRERA | ESTUDIANTES | | | | | NUEVOS INSCRIPTOS | | | | | REINSCRIPTOS | | | | |
|--|---------------|---------------|-------------|---------------|-------------|-------------------|--------------|-------------|--------------|-------------|---------------|---------------|-------------|---------------|-------------|
| | Total | Varones | | Mujeres | | Total | Varones | | Mujeres | | Total | Varones | | Mujeres | |
| | cantidad | cantidad | % | cantidad | % | cantidad | cantidad | % | cantidad | % | cantidad | cantidad | % | cantidad | % |
| ÁREA CIENCIAS SOCIALES | 45.298 | 18.406 | 40,6 | 26.892 | 59,4 | 8.291 | 3.388 | 40,9 | 4.903 | 59,1 | 37.007 | 15.018 | 40,6 | 21.989 | 59,4 |
| DERECHO Y CIENCIAS SOCIALES | 21.335 | 7.588 | 35,6 | 13.747 | 64,4 | 4.304 | 1.555 | 36,1 | 2.749 | 63,9 | 17.031 | 6.033 | 35,4 | 10.998 | 64,6 |
| Abogacía | 13.089 | 5128 | | 7.961 | | 1.824 | 756 | | 1.068 | | 11.265 | 4.372 | | 6.893 | |
| Notariado | 345 | 84 | | 261 | | 124 | 35 | | 89 | | 221 | 49 | | 172 | |
| Lic. en Trabajo Social | 2.572 | 292 | | 2.280 | | 810 | 98 | | 712 | | 1.762 | 194 | | 1.568 | |
| Lic. en Comunicación Social | 3.829 | 1537 | | 2.292 | | 813 | 369 | | 444 | | 3.016 | 1.168 | | 1.848 | |
| Prof. Universitario en Comunicación Social | 179 | 52 | | 127 | | 98 | 28 | | 70 | | 81 | 24 | | 57 | |
| Tec. en Relaciones Públicas* | 523 | 153 | | 370 | | 231 | 76 | | 155 | | 292 | 77 | | 215 | |
| Tec. en Comunicación y Turismo* | 383 | 93 | | 290 | | 178 | 52 | | 126 | | 205 | 41 | | 164 | |
| Tec. en Produc. y Realiz. en Med. Masivos* | 207 | 151 | | 56 | | 115 | 88 | | 27 | | 92 | 63 | | 29 | |
| Tec. en Periodismo Deportivo* | 208 | 98 | | 110 | | 111 | 53 | | 58 | | 97 | 45 | | 52 | |
| CIENCIAS ECONÓMICAS | 13.955 | 5.929 | 42,5 | 8.026 | 57,5 | 2.362 | 1.058 | 44,8 | 1.304 | 55,2 | 11.593 | 4.871 | 42,0 | 6.722 | 58,0 |
| Ciclo Básico de Ciencias Económicas | 3.852 | 1690 | | 2.162 | | 2.192 | 991 | | 1.201 | | 1.660 | 699 | | 961 | |
| Contador Público | 7.313 | 2986 | | 4.327 | | 22 | 8 | | 14 | | 7.291 | 2.978 | | 4.313 | |
| Lic. en Economía | 484 | 290 | | 194 | | 10 | 8 | | 2 | | 474 | 282 | | 192 | |
| Lic. en Administración | 1.958 | 871 | | 1.087 | | 55 | 27 | | 28 | | 1.903 | 844 | | 1.059 | |
| Prof. de Enseñanza Media y Sup. en Cs. Econ. | 95 | 26 | | 69 | | 83 | 24 | | 59 | | 12 | 2 | | 10 | |
| Tec. en Economía y Administración de PyMEs* | 9 | 2 | | 7 | | 0 | 0 | | 0 | | 9 | 2 | | 7 | |
| Tec. en Gestión Universitaria** | 244 | 64 | | 180 | | 0 | 0 | | 0 | | 244 | 64 | | 180 | |
| ARQUITECTURA, URBANISMO Y DISEÑO | 10.008 | 4.889 | 48,9 | 5.119 | 51,1 | 1.625 | 775 | 47,7 | 850 | 52,3 | 8.383 | 4.114 | 49,1 | 4.269 | 50,9 |
| Arquitectura | 7.833 | 3.559 | | 4.274 | | 1.206 | 532 | | 674 | | 6.627 | 3.027 | | 3.600 | |
| Diseño Industrial | 2.175 | 1.330 | | 845 | | 419 | 243 | | 176 | | 1.756 | 1.087 | | 669 | |

* Carreras de pregrado

** Oferta académica de pregrado para No Docentes de la UNC

continúa

CUADRO B.1 (CONTINUACIÓN)

| ÁREA, FACULTAD Y CARRERA | ESTUDIANTES | | | | | NUEVOS INSCRIPTOS | | | | | REINSCRIPTOS | | | | |
|---|---------------|--------------|-------------|---------------|-------------|-------------------|--------------|-------------|--------------|-------------|---------------|--------------|-------------|---------------|-------------|
| | Total | Varones | | Mujeres | | Total | Varones | | Mujeres | | Total | Varones | | Mujeres | |
| | cantidad | cantidad | % | cantidad | % | cantidad | cantidad | % | cantidad | % | cantidad | cantidad | % | cantidad | % |
| ÁREA CIENCIAS DE LA SALUD | 30.873 | 7.653 | 24,8 | 23.220 | 75,2 | 6.907 | 1.822 | 26,4 | 5.085 | 73,6 | 23.966 | 5.831 | 24,3 | 18.135 | 75,7 |
| CIENCIAS MÉDICAS | 14.589 | 4.024 | 27,6 | 10.565 | 72,4 | 3.392 | 928 | 27,4 | 2.464 | 72,6 | 11.197 | 3.096 | 27,7 | 8.101 | 72,3 |
| Medicina | 5.029 | 1.946 | | 3.083 | | 643 | 239 | | 404 | | 4.386 | 1.707 | | 2.679 | |
| Tec. en Laboratorio Clínico* | 402 | 75 | | 327 | | 122 | 28 | | 94 | | 280 | 47 | | 233 | |
| Lic. en Kinesología y Fisioterapia | 2.220 | 842 | | 1.378 | | 578 | 237 | | 341 | | 1.642 | 605 | | 1.037 | |
| Lic. en Fonoaudiología | 976 | 46 | | 930 | | 189 | 11 | | 178 | | 787 | 35 | | 752 | |
| Lic. en Producción de Bio-Imágenes | 1.530 | 459 | | 1.071 | | 565 | 171 | | 394 | | 965 | 288 | | 677 | |
| Lic. en Enfermería | 2.870 | 518 | | 2.352 | | 1.032 | 201 | | 831 | | 1.838 | 317 | | 1.521 | |
| Lic. en Nutrición | 1.562 | 138 | | 1.424 | | 263 | 41 | | 222 | | 1.299 | 97 | | 1.202 | |
| ODONTOLOGÍA | 3.665 | 976 | 26,6 | 2.689 | 73,4 | 686 | 193 | 28,1 | 493 | 71,9 | 2.979 | 783 | 26,3 | 2.196 | 73,7 |
| Odontología | 3.665 | 976 | | 2.689 | | 686 | 193 | | 493 | | 2.979 | 783 | | 2.196 | |
| PSICOLOGÍA | 12.619 | 2.653 | 21,0 | 9.966 | 79,0 | 2.829 | 701 | 24,8 | 2.128 | 75,2 | 9.790 | 1.952 | 19,9 | 7.838 | 80,1 |
| Lic. en Psicología | 10.754 | 2.333 | | 8.421 | | 2.456 | 644 | | 1.812 | | 8.298 | 1.689 | | 6.609 | |
| Prof. en Psicología | 1.865 | 320 | | 1.545 | | 373 | 57 | | 316 | | 1.492 | 263 | | 1.229 | |
| ÁREA CIENCIAS HUMANAS | 19.088 | 6.039 | 31,6 | 13.049 | 68,4 | 5.080 | 1.662 | 32,7 | 3.418 | 67,3 | 14.008 | 4.377 | 31,2 | 9.631 | 68,8 |
| FILOSOFÍA Y HUMANIDADES | 7.856 | 2.676 | 34,1 | 5.180 | 65,9 | 2.191 | 649 | 29,6 | 1.542 | 70,4 | 5.665 | 2.027 | 35,8 | 3.638 | 64,2 |
| Lic. en Filosofía | 575 | 340 | | 235 | | 121 | 76 | | 45 | | 454 | 264 | | 190 | |
| Prof. en Filosofía | 232 | 131 | | 101 | | 69 | 39 | | 30 | | 163 | 92 | | 71 | |
| Lic. en Letras Clásicas | 97 | 39 | | 58 | | 19 | 6 | | 13 | | 78 | 33 | | 45 | |
| Prof. en Letras Clásicas | 27 | 8 | | 19 | | 5 | 3 | | 2 | | 22 | 5 | | 17 | |
| Lic. en Letras Modernas | 921 | 269 | | 652 | | 163 | 44 | | 119 | | 758 | 225 | | 533 | |
| Téc. Instrumental de Corrector Literario* | 477 | 109 | | 368 | | 100 | 18 | | 82 | | 377 | 91 | | 286 | |
| Prof. en Letras Modernas | 424 | 92 | | 332 | | 89 | 19 | | 70 | | 335 | 73 | | 262 | |
| Lic. en Historia | 1.035 | 548 | | 487 | | 159 | 94 | | 65 | | 876 | 454 | | 422 | |
| Lic. en Antropología | 656 | 264 | | 392 | | 178 | 75 | | 103 | | 478 | 189 | | 289 | |
| Prof. en Historia | 752 | 369 | | 383 | | 164 | 88 | | 76 | | 588 | 281 | | 307 | |
| Lic. en Ciencias de la Educación | 1.560 | 203 | | 1.357 | | 901 | 108 | | 793 | | 659 | 95 | | 564 | |
| Prof. en Ciencias de la Educación | 169 | 36 | | 133 | | 37 | 9 | | 28 | | 132 | 27 | | 105 | |
| Lic. en Bibliotecología y Documentación | 308 | 51 | | 257 | | 54 | 12 | | 42 | | 254 | 39 | | 215 | |
| Archivología | 315 | 74 | | 241 | | 60 | 16 | | 44 | | 255 | 58 | | 197 | |
| Lic. en Geografía | 308 | 143 | | 165 | | 72 | 42 | | 30 | | 236 | 101 | | 135 | |

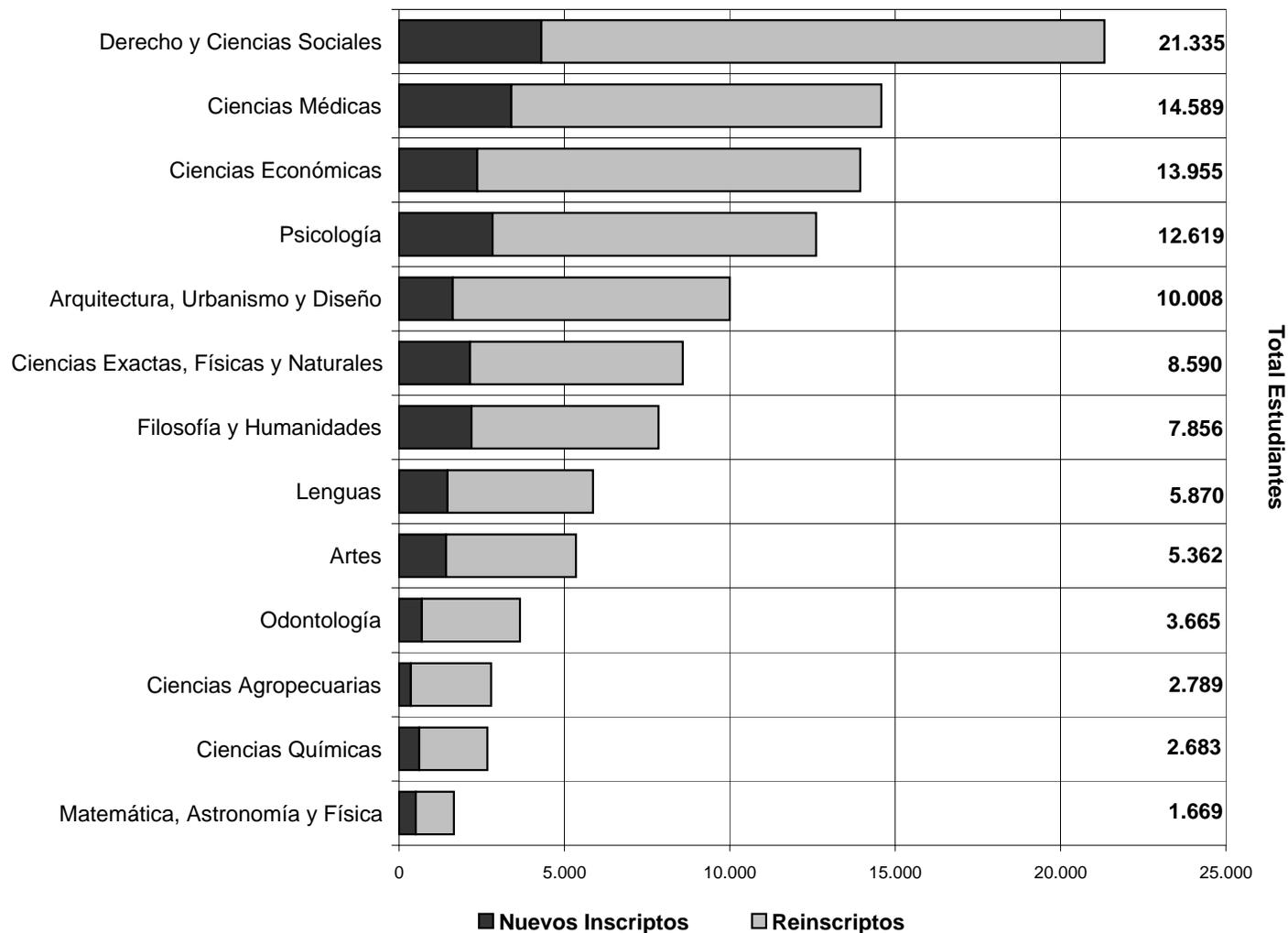
* Carreras de pregrado

continúa

CUADRO B.1 (CONTINUACIÓN)

| ÁREA, FACULTAD Y CARRERA | ESTUDIANTES | | | | | NUEVOS INSCRIPTOS | | | | | REINSCRIPTOS | | | | |
|--|--------------|--------------|-------------|--------------|-------------|-------------------|------------|-------------|--------------|-------------|--------------|--------------|-------------|--------------|-------------|
| | Total | Varones | | Mujeres | | Total | Varones | | Mujeres | | Total | Varones | | Mujeres | |
| | cantidad | cantidad | % | cantidad | % | cantidad | cantidad | % | cantidad | % | cantidad | cantidad | % | cantidad | % |
| ARTES | 5.362 | 2.347 | 43,8 | 3.015 | 56,2 | 1.424 | 655 | 46,0 | 769 | 54,0 | 3.938 | 1.692 | 43,0 | 2.246 | 57,0 |
| Prof. en Perfeccionamiento Instrumental | 45 | 26 | | 19 | | 10 | 6 | | 4 | | 35 | 20 | | 15 | |
| Lic. en Perfeccionamiento Instrumental | 117 | 68 | | 49 | | 31 | 15 | | 16 | | 86 | 53 | | 33 | |
| Prof. en Composición Musical | 147 | 109 | | 38 | | 41 | 27 | | 14 | | 106 | 82 | | 24 | |
| Lic. en Composición Musical | 546 | 422 | | 124 | | 144 | 107 | | 37 | | 402 | 315 | | 87 | |
| Lic. en Dirección Coral | 81 | 38 | | 43 | | 37 | 16 | | 21 | | 44 | 22 | | 22 | |
| Prof. en Educación Musical | 193 | 95 | | 98 | | 55 | 35 | | 20 | | 138 | 60 | | 78 | |
| Ciclo Básico en Plástica | 385 | 83 | | 302 | | 45 | 6 | | 39 | | 340 | 77 | | 263 | |
| Lic. en Pintura | 331 | 81 | | 250 | | 1 | 1 | | 0 | | 330 | 80 | | 250 | |
| Lic. en Escultura | 122 | 32 | | 90 | | 0 | 0 | | 0 | | 122 | 32 | | 90 | |
| Prof. Sup. de Educación en Artes Plásticas | 117 | 13 | | 104 | | 2 | 1 | | 1 | | 115 | 12 | | 103 | |
| Lic. en Grabado | 210 | 28 | | 182 | | 0 | 0 | | 0 | | 210 | 28 | | 182 | |
| Ciclo Básico Teatro | 485 | 152 | | 333 | | 180 | 53 | | 127 | | 305 | 99 | | 206 | |
| Lic. en Teatro | 278 | 69 | | 209 | | 0 | 0 | | 0 | | 278 | 69 | | 209 | |
| Cine y T.V. | 2.305 | 1.131 | | 1.174 | | 878 | 388 | | 490 | | 1.427 | 743 | | 684 | |
| LENGUAS | 5.870 | 1.016 | 17,3 | 4.854 | 82,7 | 1.465 | 358 | 24,4 | 1.107 | 75,6 | 4.405 | 658 | 14,9 | 3.747 | 85,1 |
| Lic. en Lengua y Literatura Castellana | 17 | 2 | | 15 | | 0 | 0 | | 0 | | 17 | 2 | | 15 | |
| Prof. de Castellano | 10 | 0 | | 10 | | 0 | 0 | | 0 | | 10 | 0 | | 10 | |
| Prof. en Español Lengua Materna y Extranjera | 227 | 37 | | 190 | | 50 | 8 | | 42 | | 177 | 29 | | 148 | |
| Lic. en Español Lengua Materna y Extranjera | 153 | 23 | | 130 | | 34 | 8 | | 26 | | 119 | 15 | | 104 | |
| Lic. en Lengua y Literatura Inglesas | 594 | 107 | | 487 | | 125 | 32 | | 93 | | 469 | 75 | | 394 | |
| Traductorado de Inglés | 2.742 | 466 | | 2.276 | | 686 | 172 | | 514 | | 2.056 | 294 | | 1.762 | |
| Prof. de Inglés | 1.317 | 197 | | 1.120 | | 323 | 68 | | 255 | | 994 | 129 | | 865 | |
| Lic. en Lengua y Literatura Francesas | 37 | 14 | | 23 | | 16 | 9 | | 7 | | 21 | 5 | | 16 | |
| Traductorado de Francés | 102 | 26 | | 76 | | 32 | 8 | | 24 | | 70 | 18 | | 52 | |
| Prof. de Francés | 51 | 12 | | 39 | | 12 | 5 | | 7 | | 39 | 7 | | 32 | |
| Lic. en Lengua y Literatura Italianas | 59 | 14 | | 45 | | 14 | 6 | | 8 | | 45 | 8 | | 37 | |
| Traductorado de Italiano | 146 | 25 | | 121 | | 38 | 10 | | 28 | | 108 | 15 | | 93 | |
| Prof. de Italiano | 101 | 14 | | 87 | | 27 | 2 | | 25 | | 74 | 12 | | 62 | |
| Lic. en Lengua y Literatura Alemanas | 23 | 11 | | 12 | | 3 | 3 | | 0 | | 20 | 8 | | 12 | |
| Traductorado de Alemán | 85 | 21 | | 64 | | 27 | 9 | | 18 | | 58 | 12 | | 46 | |
| Prof. de Alemán | 47 | 14 | | 33 | | 17 | 7 | | 10 | | 30 | 7 | | 23 | |
| Prof. de Portugués | 159 | 33 | | 126 | | 61 | 11 | | 50 | | 98 | 22 | | 76 | |

GRÁFICO 5: NUEVOS INSCRIPTOS Y REINSCRIPTOS POR FACULTAD - Año 2014



CUADRO B.2: ESTUDIANTES POR EDAD SEGÚN ÁREA DE ESTUDIO Y FACULTAD - Año 2014

| ÁREA Y FACULTAD | TOTAL | EDAD (en años) | | | | | | | | | | | | | | | | Sin datos |
|--|----------------|----------------|--------------|--------------|--------------|--------------|--------------|--------------|--------------|--------------|--------------|--------------|--------------|--------------|---------------|--------------|--------------|--------------|
| | | 17 | 18 | 19 | 20 | 21 | 22 | 23 | 24 | 25 | 26 | 27 | 28 | 29 | 30-34 | 35-39 | 40 y + | |
| TOTAL UNIVERSIDAD | 110.990 | 24 | 4.237 | 9.161 | 9.902 | 9.801 | 9.584 | 9.427 | 8.844 | 7.360 | 5.867 | 4.622 | 3.812 | 3.358 | 10.866 | 5.621 | 6.638 | 1.866 |
| ÁREA CS. NATURALES, BÁSICAS Y APLICADAS | 15.731 | 4 | 778 | 1.729 | 1.721 | 1.553 | 1.425 | 1.406 | 1.412 | 1.146 | 837 | 578 | 470 | 410 | 1.098 | 454 | 433 | 277 |
| CS. EXACTAS, FÍSICAS Y NATURALES | 8.590 | 3 | 481 | 1.045 | 1.052 | 873 | 777 | 769 | 763 | 627 | 436 | 258 | 180 | 171 | 507 | 208 | 166 | 274 |
| <i>Agrimensura</i> | 216 | 0 | 11 | 18 | 20 | 26 | 13 | 17 | 17 | 19 | 8 | 5 | 5 | 6 | 13 | 15 | 18 | 5 |
| <i>Biología</i> | 1.435 | 0 | 61 | 140 | 169 | 142 | 137 | 143 | 145 | 103 | 74 | 62 | 40 | 30 | 95 | 39 | 26 | 29 |
| <i>Geología</i> | 553 | 0 | 29 | 44 | 45 | 55 | 41 | 64 | 53 | 45 | 34 | 25 | 13 | 12 | 52 | 21 | 6 | 14 |
| <i>Ingeniería Civil</i> | 1.529 | 0 | 82 | 191 | 191 | 152 | 131 | 146 | 118 | 119 | 83 | 39 | 25 | 25 | 84 | 36 | 53 | 54 |
| <i>Ingeniería Electrónica</i> | 521 | 0 | 22 | 56 | 61 | 43 | 33 | 47 | 40 | 32 | 26 | 17 | 10 | 13 | 51 | 29 | 21 | 20 |
| <i>Ing. Mecánica Aeronáutica</i> | 415 | 0 | 19 | 49 | 35 | 47 | 42 | 26 | 24 | 31 | 15 | 15 | 15 | 11 | 39 | 17 | 5 | 25 |
| <i>Ing. Mecánica Electricista</i> | 991 | 0 | 54 | 109 | 134 | 100 | 97 | 84 | 99 | 64 | 50 | 24 | 19 | 27 | 58 | 21 | 17 | 34 |
| <i>Química</i> | 658 | 1 | 37 | 79 | 99 | 65 | 63 | 56 | 72 | 49 | 35 | 17 | 7 | 14 | 26 | 5 | 7 | 26 |
| <i>Ingeniería Industrial</i> | 700 | 0 | 37 | 94 | 89 | 56 | 63 | 71 | 57 | 57 | 44 | 18 | 18 | 15 | 46 | 11 | 0 | 24 |
| <i>Ingeniería en Computación</i> | 784 | 1 | 58 | 121 | 111 | 82 | 83 | 55 | 73 | 55 | 39 | 22 | 16 | 9 | 23 | 8 | 4 | 24 |
| <i>Ingeniería Biomédica</i> | 635 | 1 | 36 | 103 | 84 | 94 | 63 | 55 | 59 | 45 | 24 | 11 | 7 | 9 | 16 | 3 | 6 | 19 |
| <i>Ingeniería Ambiental</i> | 153 | 0 | 35 | 41 | 14 | 11 | 11 | 5 | 6 | 8 | 4 | 3 | 5 | 0 | 4 | 3 | 3 | 0 |
| CIENCIAS QUÍMICAS | 2.683 | 0 | 137 | 309 | 267 | 285 | 265 | 249 | 222 | 177 | 146 | 99 | 107 | 78 | 187 | 78 | 77 | 0 |
| MATEMÁTICA, ASTRONOMÍA Y FÍSICA | 1.669 | 0 | 75 | 167 | 177 | 164 | 148 | 151 | 155 | 115 | 88 | 68 | 47 | 43 | 123 | 68 | 80 | 0 |
| CIENCIAS AGROPECUARIAS | 2.789 | 1 | 85 | 208 | 225 | 231 | 235 | 237 | 272 | 227 | 167 | 153 | 136 | 118 | 281 | 100 | 110 | 3 |
| ÁREA CIENCIAS SOCIALES | 45.298 | 8 | 1.877 | 3.798 | 4.002 | 4.017 | 3.849 | 3.821 | 3.595 | 2.939 | 2.288 | 1.757 | 1.432 | 1.333 | 4.546 | 2.313 | 2.319 | 1.404 |
| DERECHO Y CIENCIAS SOCIALES | 21.335 | 5 | 713 | 1.629 | 1.726 | 1.725 | 1.753 | 1.719 | 1.615 | 1.270 | 945 | 642 | 571 | 605 | 2.368 | 1.242 | 1.512 | 1.295 |
| <i>Abogacía</i> | 13.434 | 1 | 465 | 1.019 | 1.102 | 1.129 | 1.133 | 1.151 | 1.057 | 800 | 549 | 314 | 314 | 349 | 1.268 | 671 | 970 | 1.142 |
| <i>Trabajo Social</i> | 2.572 | 2 | 75 | 194 | 214 | 194 | 190 | 179 | 176 | 146 | 116 | 101 | 88 | 77 | 286 | 187 | 197 | 150 |
| <i>Ciencias de la Información</i> | 5.329 | 2 | 173 | 416 | 410 | 402 | 430 | 389 | 382 | 324 | 280 | 227 | 169 | 179 | 814 | 384 | 345 | 3 |
| CIENCIAS ECONÓMICAS | 13.955 | 3 | 697 | 1.212 | 1.262 | 1.274 | 1.179 | 1.157 | 1.051 | 903 | 750 | 627 | 497 | 425 | 1.434 | 778 | 647 | 59 |
| ARQUITECTURA, URBANISMO Y DISEÑO | 10.008 | 0 | 467 | 957 | 1.014 | 1.018 | 917 | 945 | 929 | 766 | 593 | 488 | 364 | 303 | 744 | 293 | 160 | 50 |

continúa

CUADRO B.2 (CONTINUACIÓN)

| ÁREA Y FACULTAD | TOTAL | EDAD (en años) | | | | | | | | | | | | | | | | | Sin datos |
|------------------------------------|---------------|----------------|--------------|--------------|--------------|--------------|--------------|--------------|--------------|--------------|--------------|--------------|--------------|------------|--------------|--------------|--------------|------------|-----------|
| | | 17 | 18 | 19 | 20 | 21 | 22 | 23 | 24 | 25 | 26 | 27 | 28 | 29 | 30-34 | 35-39 | 40 y + | | |
| ÁREA CIENCIAS DE LA SALUD | 30.873 | 7 | 1.054 | 2.511 | 2.848 | 2.809 | 2.936 | 2.779 | 2.483 | 2.067 | 1.678 | 1.335 | 1.068 | 872 | 2.953 | 1.528 | 1.785 | 160 | |
| CIENCIAS MÉDICAS | 14.589 | 5 | 451 | 1.141 | 1.448 | 1.459 | 1.494 | 1.414 | 1.177 | 985 | 734 | 513 | 448 | 353 | 1.271 | 756 | 817 | 123 | |
| <i>Medicina</i> | 5.029 | 2 | 138 | 415 | 545 | 512 | 520 | 526 | 469 | 380 | 237 | 161 | 146 | 102 | 353 | 233 | 276 | 14 | |
| <i>Tecnología Médica</i> | 1.932 | 0 | 58 | 104 | 191 | 193 | 209 | 175 | 156 | 134 | 83 | 80 | 65 | 65 | 200 | 100 | 100 | 19 | |
| <i>Kinesiología y Fisioterapia</i> | 2.220 | 0 | 100 | 256 | 274 | 267 | 279 | 245 | 169 | 111 | 106 | 57 | 59 | 43 | 140 | 69 | 43 | 2 | |
| <i>Fonoaudiología</i> | 976 | 0 | 43 | 91 | 98 | 108 | 101 | 74 | 60 | 56 | 48 | 37 | 22 | 29 | 97 | 43 | 42 | 27 | |
| <i>Enfermería</i> | 2.870 | 2 | 53 | 122 | 170 | 211 | 216 | 210 | 191 | 172 | 156 | 112 | 119 | 84 | 404 | 273 | 342 | 33 | |
| <i>Nutrición</i> | 1.562 | 1 | 59 | 153 | 170 | 168 | 169 | 184 | 132 | 132 | 104 | 66 | 37 | 30 | 77 | 38 | 14 | 28 | |
| ODONTOLOGÍA | 3.665 | 0 | 194 | 403 | 426 | 372 | 440 | 353 | 283 | 253 | 175 | 149 | 122 | 88 | 238 | 91 | 54 | 24 | |
| PSICOLOGÍA | 12.619 | 2 | 409 | 967 | 974 | 978 | 1.002 | 1.012 | 1.023 | 829 | 769 | 673 | 498 | 431 | 1.444 | 681 | 914 | 13 | |
| ÁREA CIENCIAS HUMANAS | 19.088 | 5 | 528 | 1.123 | 1.331 | 1.422 | 1.374 | 1.421 | 1.354 | 1.208 | 1.064 | 952 | 842 | 743 | 2.269 | 1.326 | 2.101 | 25 | |
| FILOSOFÍA Y HUMANIDADES | 7.856 | 2 | 107 | 294 | 401 | 378 | 415 | 480 | 512 | 501 | 450 | 392 | 375 | 301 | 1.068 | 743 | 1.431 | 6 | |
| <i>Filosofía</i> | 807 | 1 | 17 | 43 | 48 | 58 | 53 | 52 | 52 | 68 | 29 | 49 | 25 | 45 | 109 | 43 | 115 | 0 | |
| <i>Letras</i> | 1.946 | 0 | 37 | 103 | 128 | 92 | 134 | 162 | 164 | 170 | 170 | 95 | 116 | 74 | 205 | 136 | 159 | 1 | |
| <i>Historia</i> | 1.787 | 0 | 24 | 75 | 94 | 119 | 116 | 128 | 138 | 133 | 126 | 105 | 97 | 65 | 247 | 132 | 185 | 3 | |
| <i>Antropología</i> | 656 | 0 | 15 | 35 | 70 | 50 | 44 | 47 | 54 | 40 | 25 | 18 | 34 | 14 | 70 | 37 | 103 | 0 | |
| <i>Ciencias de la Educación</i> | 1.729 | 0 | 10 | 17 | 36 | 32 | 37 | 53 | 63 | 53 | 55 | 93 | 66 | 70 | 269 | 266 | 607 | 2 | |
| <i>Bibliotecología</i> | 308 | 0 | 1 | 0 | 4 | 2 | 7 | 3 | 7 | 5 | 6 | 5 | 10 | 10 | 66 | 64 | 118 | 0 | |
| <i>Archivero</i> | 315 | 1 | 2 | 6 | 2 | 4 | 4 | 11 | 13 | 9 | 11 | 8 | 7 | 13 | 70 | 42 | 112 | 0 | |
| <i>Geografía</i> | 308 | 0 | 1 | 15 | 19 | 21 | 20 | 24 | 21 | 23 | 28 | 19 | 20 | 10 | 32 | 23 | 32 | 0 | |
| ARTES | 5.362 | 2 | 180 | 395 | 474 | 468 | 460 | 438 | 394 | 319 | 325 | 289 | 225 | 181 | 595 | 303 | 295 | 19 | |
| <i>Música</i> | 1.129 | 1 | 27 | 92 | 103 | 88 | 83 | 104 | 79 | 69 | 81 | 70 | 50 | 36 | 116 | 83 | 41 | 6 | |
| <i>Plástica</i> | 1.165 | 0 | 14 | 24 | 43 | 71 | 61 | 73 | 64 | 74 | 69 | 72 | 63 | 44 | 220 | 108 | 159 | 6 | |
| <i>Teatro</i> | 763 | 0 | 30 | 73 | 70 | 82 | 74 | 81 | 65 | 39 | 54 | 33 | 25 | 25 | 59 | 23 | 28 | 2 | |
| <i>Cine</i> | 2.305 | 1 | 109 | 206 | 258 | 227 | 242 | 180 | 186 | 137 | 121 | 114 | 87 | 76 | 200 | 89 | 67 | 5 | |
| LENGUAS | 5.870 | 1 | 241 | 434 | 456 | 576 | 499 | 503 | 448 | 388 | 289 | 271 | 242 | 261 | 606 | 280 | 375 | 0 | |
| <i>Castellano</i> | 407 | 0 | 1 | 14 | 15 | 30 | 22 | 30 | 39 | 24 | 20 | 25 | 22 | 24 | 50 | 32 | 59 | 0 | |
| <i>Inglés</i> | 4.653 | 1 | 227 | 382 | 402 | 484 | 425 | 419 | 343 | 325 | 227 | 204 | 176 | 201 | 446 | 195 | 196 | 0 | |
| <i>Francés</i> | 190 | 0 | 8 | 5 | 8 | 15 | 14 | 17 | 22 | 3 | 9 | 7 | 12 | 9 | 29 | 6 | 26 | 0 | |
| <i>Italiano</i> | 306 | 0 | 2 | 12 | 19 | 20 | 17 | 25 | 23 | 16 | 13 | 16 | 18 | 15 | 38 | 19 | 53 | 0 | |
| <i>Alemán</i> | 155 | 0 | 2 | 12 | 8 | 21 | 6 | 5 | 16 | 14 | 12 | 9 | 5 | 4 | 16 | 6 | 19 | 0 | |
| <i>Portugués</i> | 159 | 0 | 1 | 9 | 4 | 6 | 15 | 7 | 5 | 6 | 8 | 10 | 9 | 8 | 27 | 22 | 22 | 0 | |

CUADRO B.2.1: NUEVOS INSCRIPTOS POR EDAD SEGÚN ÁREA DE ESTUDIO Y FACULTAD - Año 2014

| ÁREA Y FACULTAD | TOTAL | EDAD (en años) | | | | | | | | | | | | | | | |
|--|---------------|----------------|--------------|--------------|--------------|--------------|--------------|--------------|------------|------------|------------|------------|------------|------------|--------------|------------|--------------|
| | | 17 | 18 | 19 | 20 | 21 | 22 | 23 | 24 | 25 | 26 | 27 | 28 | 29 | 30-34 | 35-39 | 40 y + |
| TOTAL UNIVERSIDAD | 23.900 | 19 | 4.227 | 6.061 | 2.800 | 1.674 | 1.279 | 1.022 | 829 | 705 | 548 | 511 | 406 | 365 | 1.309 | 793 | 1.352 |
| ÁREA CS. NATURALES, BÁSICAS Y APLICADAS | 3.622 | 3 | 777 | 1.119 | 484 | 265 | 200 | 136 | 119 | 89 | 66 | 51 | 48 | 35 | 99 | 50 | 81 |
| CS. EXACTAS, FÍSICAS Y NATURALES | 2.146 | 2 | 481 | 680 | 304 | 157 | 114 | 75 | 60 | 50 | 44 | 30 | 25 | 17 | 48 | 25 | 34 |
| <i>Agrimensura</i> | 55 | 0 | 11 | 10 | 6 | 8 | 1 | 1 | 1 | 5 | 1 | 0 | 3 | 0 | 3 | 1 | 4 |
| <i>Biología</i> | 352 | 0 | 61 | 97 | 60 | 24 | 32 | 19 | 13 | 5 | 8 | 7 | 3 | 1 | 12 | 7 | 3 |
| <i>Geología</i> | 80 | 0 | 29 | 19 | 10 | 7 | 2 | 2 | 2 | 1 | 1 | 2 | 0 | 0 | 2 | 2 | 1 |
| <i>Ingeniería Civil</i> | 329 | 0 | 82 | 126 | 30 | 15 | 10 | 12 | 9 | 7 | 10 | 3 | 4 | 3 | 5 | 1 | 12 |
| <i>Ingeniería Electrónica</i> | 105 | 0 | 22 | 29 | 18 | 7 | 7 | 4 | 4 | 1 | 4 | 1 | 1 | 2 | 3 | 1 | 1 |
| <i>Ing. Mecánica Aeronáutica</i> | 94 | 0 | 19 | 30 | 13 | 11 | 7 | 2 | 2 | 2 | 1 | 2 | 1 | 0 | 2 | 2 | 0 |
| <i>Ing. Mecánica Electricista</i> | 277 | 0 | 54 | 74 | 54 | 25 | 13 | 9 | 9 | 4 | 7 | 3 | 3 | 7 | 6 | 3 | 6 |
| <i>Química</i> | 133 | 1 | 37 | 46 | 19 | 11 | 3 | 4 | 1 | 1 | 2 | 2 | 0 | 1 | 2 | 1 | 2 |
| <i>Ingeniería Industrial</i> | 169 | 0 | 37 | 61 | 24 | 9 | 13 | 6 | 1 | 6 | 2 | 3 | 2 | 2 | 2 | 1 | 0 |
| <i>Ingeniería en Computación</i> | 233 | 0 | 58 | 79 | 28 | 18 | 13 | 6 | 10 | 7 | 4 | 3 | 3 | 0 | 3 | 1 | 0 |
| <i>Ingeniería Biomédica</i> | 166 | 1 | 36 | 68 | 28 | 11 | 2 | 5 | 2 | 3 | 0 | 1 | 0 | 1 | 4 | 2 | 2 |
| <i>Ingeniería Ambiental</i> | 153 | 0 | 35 | 41 | 14 | 11 | 11 | 5 | 6 | 8 | 4 | 3 | 5 | 0 | 4 | 3 | 3 |
| CIENCIAS QUÍMICAS | 609 | 0 | 137 | 202 | 76 | 44 | 38 | 18 | 16 | 12 | 8 | 7 | 6 | 8 | 18 | 6 | 13 |
| MATEMÁTICA, ASTRONOMÍA Y FÍSICA | 510 | 0 | 75 | 122 | 65 | 49 | 31 | 37 | 29 | 21 | 11 | 11 | 7 | 5 | 15 | 15 | 17 |
| CIENCIAS AGROPECUARIAS | 357 | 1 | 84 | 115 | 39 | 15 | 17 | 6 | 14 | 6 | 3 | 3 | 10 | 5 | 18 | 4 | 17 |
| ÁREA CIENCIAS SOCIALES | 8.291 | 5 | 1.875 | 2.427 | 946 | 537 | 345 | 257 | 236 | 195 | 165 | 146 | 113 | 117 | 407 | 210 | 310 |
| DERECHO Y CIENCIAS SOCIALES | 4.304 | 3 | 713 | 1.025 | 441 | 298 | 214 | 168 | 161 | 129 | 116 | 103 | 76 | 87 | 324 | 172 | 274 |
| <i>Abogacía</i> | 1.948 | 1 | 465 | 595 | 206 | 111 | 57 | 49 | 45 | 37 | 35 | 33 | 23 | 30 | 115 | 57 | 89 |
| <i>Trabajo Social</i> | 810 | 1 | 75 | 139 | 81 | 69 | 49 | 38 | 42 | 38 | 22 | 22 | 23 | 27 | 70 | 49 | 65 |
| <i>Ciencias de la Información</i> | 1.546 | 1 | 173 | 291 | 154 | 118 | 108 | 81 | 74 | 54 | 59 | 48 | 30 | 30 | 139 | 66 | 120 |
| CIENCIAS ECONÓMICAS | 2.362 | 2 | 695 | 798 | 265 | 124 | 79 | 53 | 45 | 48 | 38 | 37 | 26 | 22 | 69 | 31 | 30 |
| ARQUITECTURA, URBANISMO Y DISEÑO | 1.625 | 0 | 467 | 604 | 240 | 115 | 52 | 36 | 30 | 18 | 11 | 6 | 11 | 8 | 14 | 7 | 6 |

continúa

CUADRO B.2.1 (CONTINUACIÓN)

| ÁREA Y FACULTAD | TOTAL | EDAD (en años) | | | | | | | | | | | | | | | |
|------------------------------------|--------------|----------------|--------------|--------------|------------|------------|------------|------------|------------|------------|------------|------------|------------|------------|------------|------------|------------|
| | | 17 | 18 | 19 | 20 | 21 | 22 | 23 | 24 | 25 | 26 | 27 | 28 | 29 | 30-34 | 35-39 | 40 y + |
| ÁREA CIENCIAS DE LA SALUD | 6.907 | 7 | 1.048 | 1.695 | 866 | 498 | 395 | 357 | 259 | 248 | 167 | 164 | 136 | 96 | 394 | 250 | 327 |
| CIENCIAS MÉDICAS | 3.392 | 5 | 449 | 792 | 462 | 243 | 189 | 189 | 133 | 145 | 78 | 65 | 81 | 52 | 214 | 140 | 155 |
| <i>Medicina</i> | 643 | 2 | 136 | 268 | 127 | 45 | 15 | 17 | 6 | 12 | 2 | 0 | 5 | 4 | 3 | 0 | 1 |
| <i>Tecnología Médica</i> | 687 | 0 | 58 | 76 | 66 | 46 | 39 | 50 | 43 | 50 | 24 | 21 | 20 | 22 | 76 | 50 | 46 |
| <i>Kinesiología y Fisioterapia</i> | 578 | 0 | 100 | 193 | 113 | 37 | 38 | 31 | 14 | 13 | 4 | 3 | 7 | 4 | 11 | 6 | 4 |
| <i>Fonoaudiología</i> | 189 | 0 | 43 | 62 | 26 | 17 | 8 | 4 | 4 | 1 | 5 | 2 | 2 | 1 | 10 | 3 | 1 |
| <i>Enfermería</i> | 1.032 | 2 | 53 | 90 | 87 | 81 | 76 | 77 | 63 | 65 | 41 | 37 | 44 | 21 | 111 | 81 | 103 |
| <i>Nutrición</i> | 263 | 1 | 59 | 103 | 43 | 17 | 13 | 10 | 3 | 4 | 2 | 2 | 3 | 0 | 3 | 0 | 0 |
| ODONTOLOGÍA | 686 | 0 | 193 | 268 | 95 | 38 | 33 | 14 | 7 | 7 | 7 | 6 | 4 | 2 | 6 | 3 | 3 |
| PSICOLOGÍA | 2.829 | 2 | 406 | 635 | 309 | 217 | 173 | 154 | 119 | 96 | 82 | 93 | 51 | 42 | 174 | 107 | 169 |
| ÁREA CIENCIAS HUMANAS | 5.080 | 4 | 527 | 820 | 504 | 374 | 339 | 272 | 215 | 173 | 150 | 150 | 109 | 117 | 409 | 283 | 634 |
| FILOSOFÍA Y HUMANIDADES | 2.191 | 1 | 107 | 210 | 152 | 105 | 105 | 97 | 78 | 69 | 57 | 72 | 59 | 63 | 267 | 219 | 530 |
| <i>Filosofía</i> | 190 | 1 | 17 | 30 | 17 | 24 | 14 | 7 | 5 | 8 | 3 | 7 | 2 | 11 | 23 | 3 | 18 |
| <i>Letras</i> | 376 | 0 | 37 | 76 | 56 | 29 | 30 | 32 | 23 | 16 | 13 | 11 | 7 | 5 | 15 | 7 | 19 |
| <i>Historia</i> | 323 | 0 | 24 | 58 | 32 | 30 | 25 | 21 | 16 | 11 | 16 | 14 | 8 | 6 | 30 | 15 | 17 |
| <i>Antropología</i> | 178 | 0 | 15 | 19 | 25 | 6 | 9 | 9 | 10 | 10 | 7 | 3 | 7 | 2 | 19 | 8 | 29 |
| <i>Ciencias de la Educación</i> | 938 | 0 | 10 | 13 | 15 | 7 | 15 | 19 | 15 | 16 | 13 | 31 | 28 | 31 | 154 | 164 | 407 |
| <i>Bibliotecología</i> | 54 | 0 | 1 | 0 | 1 | 2 | 1 | 1 | 2 | 2 | 1 | 2 | 2 | 2 | 10 | 11 | 16 |
| <i>Archivero</i> | 60 | 0 | 2 | 4 | 0 | 3 | 2 | 3 | 5 | 2 | 0 | 1 | 3 | 4 | 9 | 4 | 18 |
| <i>Geografía</i> | 72 | 0 | 1 | 10 | 6 | 4 | 9 | 5 | 2 | 4 | 4 | 3 | 2 | 2 | 7 | 7 | 6 |
| ARTES | 1.424 | 2 | 179 | 293 | 199 | 134 | 124 | 105 | 70 | 51 | 55 | 40 | 27 | 21 | 50 | 32 | 42 |
| <i>Música</i> | 318 | 1 | 27 | 76 | 45 | 34 | 20 | 27 | 12 | 15 | 21 | 11 | 4 | 3 | 12 | 4 | 6 |
| <i>Plástica</i> | 48 | 0 | 13 | 10 | 5 | 2 | 4 | 3 | 1 | 3 | 0 | 1 | 1 | 1 | 0 | 1 | 3 |
| <i>Teatro</i> | 180 | 0 | 30 | 50 | 32 | 17 | 14 | 10 | 4 | 3 | 4 | 4 | 0 | 1 | 4 | 4 | 3 |
| <i>Cine</i> | 878 | 1 | 109 | 157 | 117 | 81 | 86 | 65 | 53 | 30 | 30 | 24 | 22 | 16 | 34 | 23 | 30 |
| LENGUAS | 1.465 | 1 | 241 | 317 | 153 | 135 | 110 | 70 | 67 | 53 | 38 | 38 | 23 | 33 | 92 | 32 | 62 |
| <i>Castellano</i> | 84 | 0 | 1 | 9 | 7 | 12 | 6 | 4 | 8 | 2 | 4 | 3 | 0 | 3 | 11 | 2 | 12 |
| <i>Inglés</i> | 1.134 | 1 | 227 | 279 | 127 | 104 | 79 | 56 | 45 | 40 | 25 | 20 | 14 | 20 | 50 | 18 | 29 |
| <i>Francés</i> | 60 | 0 | 8 | 4 | 4 | 8 | 5 | 3 | 6 | 1 | 2 | 4 | 1 | 4 | 6 | 1 | 3 |
| <i>Italiano</i> | 79 | 0 | 2 | 8 | 9 | 4 | 9 | 1 | 3 | 6 | 2 | 3 | 2 | 2 | 13 | 4 | 11 |
| <i>Alemán</i> | 47 | 0 | 2 | 10 | 3 | 6 | 2 | 3 | 3 | 1 | 2 | 3 | 1 | 2 | 4 | 3 | 2 |
| <i>Portugués</i> | 61 | 0 | 1 | 7 | 3 | 1 | 9 | 3 | 2 | 3 | 3 | 5 | 5 | 2 | 8 | 4 | 5 |

CUADRO B.3: ESTUDIANTES POR ESTADO CIVIL SEGÚN ÁREA DE ESTUDIO Y FACULTAD - Año 2014

| ÁREA Y FACULTAD | ESTUDIANTES | | | Solteros | | | Casados - Unión de hecho | | | Divorciados - Separados - Viudos | | | Sin datos | | |
|--|----------------|---------------|---------------|----------------|---------------|---------------|--------------------------|--------------|--------------|----------------------------------|------------|--------------|------------|-----------|------------|
| | Total | Var | Muj | Total | Var | Muj | Total | Var | Muj | Total | Var | Muj | Total | Var | Muj |
| TOTAL UNIVERSIDAD | 110.990 | 41.698 | 69.292 | 101.735 | 39.113 | 62.622 | 7.100 | 2.068 | 5.032 | 1.857 | 430 | 1.427 | 298 | 87 | 211 |
| <i>Porcentaje (%)</i> | <i>100</i> | | | <i>91,6</i> | | | <i>6,4</i> | | | <i>1,7</i> | | | <i>0,3</i> | | |
| ÁREA CS. NATURALES, BÁSICAS Y APLICADAS | 15.731 | 9.600 | 6.131 | 15.090 | 9.258 | 5.832 | 537 | 292 | 245 | 89 | 42 | 47 | 15 | 8 | 7 |
| CS. EXACTAS, FÍSICAS Y NATURALES | 8.590 | 5.835 | 2.755 | 8.315 | 5.654 | 2.661 | 228 | 158 | 70 | 38 | 18 | 20 | 9 | 5 | 4 |
| <i>Agrimensura</i> | 216 | 155 | 61 | 195 | 138 | 57 | 19 | 17 | 2 | 1 | 0 | 1 | 1 | 0 | 1 |
| <i>Biología</i> | 1.435 | 444 | 991 | 1.383 | 438 | 945 | 40 | 5 | 35 | 11 | 0 | 11 | 1 | 1 | 0 |
| <i>Geología</i> | 553 | 338 | 215 | 531 | 323 | 208 | 18 | 14 | 4 | 4 | 1 | 3 | 0 | 0 | 0 |
| <i>Ingeniería Civil</i> | 1.529 | 1.172 | 357 | 1.463 | 1.118 | 345 | 52 | 43 | 9 | 10 | 9 | 1 | 4 | 2 | 2 |
| <i>Ingeniería Electrónica</i> | 521 | 481 | 40 | 498 | 459 | 39 | 21 | 20 | 1 | 2 | 2 | 0 | 0 | 0 | 0 |
| <i>Ing. Mecánica Aeronáutica</i> | 415 | 375 | 40 | 399 | 360 | 39 | 14 | 13 | 1 | 2 | 2 | 0 | 0 | 0 | 0 |
| <i>Ing. Mecánica Electricista</i> | 991 | 943 | 48 | 969 | 923 | 46 | 18 | 17 | 1 | 4 | 3 | 1 | 0 | 0 | 0 |
| <i>Química</i> | 658 | 287 | 371 | 642 | 281 | 361 | 13 | 4 | 9 | 1 | 1 | 0 | 2 | 1 | 1 |
| <i>Ingeniería Industrial</i> | 700 | 511 | 189 | 683 | 497 | 186 | 16 | 13 | 3 | 0 | 0 | 0 | 1 | 1 | 0 |
| <i>Ingeniería en Computación</i> | 784 | 704 | 80 | 775 | 697 | 78 | 9 | 7 | 2 | 0 | 0 | 0 | 0 | 0 | 0 |
| <i>Ingeniería Biomédica</i> | 635 | 362 | 273 | 628 | 359 | 269 | 6 | 3 | 3 | 1 | 0 | 1 | 0 | 0 | 0 |
| <i>Ingeniería Ambiental</i> | 153 | 63 | 90 | 149 | 61 | 88 | 2 | 2 | 0 | 2 | 0 | 2 | 0 | 0 | 0 |
| CIENCIAS QUÍMICAS | 2.683 | 685 | 1.998 | 2.549 | 649 | 1.900 | 106 | 25 | 81 | 22 | 8 | 14 | 6 | 3 | 3 |
| MATEMÁTICA, ASTRONOMÍA Y FÍSICA | 1.669 | 1.114 | 555 | 1.572 | 1.065 | 507 | 85 | 43 | 42 | 12 | 6 | 6 | 0 | 0 | 0 |
| CIENCIAS AGROPECUARIAS | 2.789 | 1.966 | 823 | 2.654 | 1.890 | 764 | 118 | 66 | 52 | 17 | 10 | 7 | 0 | 0 | 0 |
| ÁREA CIENCIAS SOCIALES | 45.298 | 18.406 | 26.892 | 41.637 | 17.162 | 24.475 | 2.863 | 1.037 | 1.826 | 663 | 185 | 478 | 135 | 22 | 113 |
| DERECHO Y CIENCIAS SOCIALES | 21.335 | 7.588 | 13.747 | 19.175 | 6.938 | 12.237 | 1.560 | 520 | 1.040 | 481 | 114 | 367 | 119 | 16 | 103 |
| <i>Abogacía</i> | 13.434 | 5.212 | 8.222 | 12.210 | 4.781 | 7.429 | 936 | 347 | 589 | 281 | 81 | 200 | 7 | 3 | 4 |
| <i>Trabajo Social</i> | 2.572 | 292 | 2.280 | 2.182 | 259 | 1.923 | 215 | 18 | 197 | 67 | 3 | 64 | 108 | 12 | 96 |
| <i>Ciencias de la Información</i> | 5.329 | 2.084 | 3.245 | 4.783 | 1.898 | 2.885 | 409 | 155 | 254 | 133 | 30 | 103 | 4 | 1 | 3 |
| CIENCIAS ECONÓMICAS | 13.955 | 5.929 | 8.026 | 12.746 | 5.502 | 7.244 | 1.063 | 373 | 690 | 140 | 53 | 87 | 6 | 1 | 5 |
| ARQUITECTURA, URBANISMO Y DISEÑO | 10.008 | 4.889 | 5.119 | 9.716 | 4.722 | 4.994 | 240 | 144 | 96 | 42 | 18 | 24 | 10 | 5 | 5 |

continúa

CUADRO B.3 (CONTINUACIÓN)

| ÁREA Y FACULTAD | ESTUDIANTES | | | Solteros | | | Casados - Unión de hecho | | | Divorciados - Separados - Viudos | | | Sin datos | | |
|------------------------------------|---------------|--------------|---------------|---------------|--------------|---------------|--------------------------|------------|--------------|----------------------------------|------------|------------|------------|-----------|-----------|
| | Total | Var | Muj | Total | Var | Muj | Total | Var | Muj | Total | Var | Muj | Total | Var | Muj |
| ÁREA CIENCIAS DE LA SALUD | 30.873 | 7.653 | 23.220 | 28.246 | 7.121 | 21.125 | 1.961 | 382 | 1.579 | 542 | 109 | 433 | 124 | 41 | 83 |
| CIENCIAS MÉDICAS | 14.589 | 4.024 | 10.565 | 13.350 | 3.748 | 9.602 | 899 | 193 | 706 | 221 | 44 | 177 | 119 | 39 | 80 |
| <i>Medicina</i> | 5.029 | 1.946 | 3.083 | 4.772 | 1.842 | 2.930 | 207 | 84 | 123 | 48 | 19 | 29 | 2 | 1 | 1 |
| <i>Tecnología Médica</i> | 1.932 | 534 | 1.398 | 1.666 | 450 | 1.216 | 132 | 43 | 89 | 22 | 4 | 18 | 112 | 37 | 75 |
| <i>Kinesiólogía y Fisioterapia</i> | 2.220 | 842 | 1.378 | 2.149 | 822 | 1.327 | 62 | 19 | 43 | 9 | 1 | 8 | 0 | 0 | 0 |
| <i>Fonoaudiología</i> | 976 | 46 | 930 | 872 | 40 | 832 | 86 | 3 | 83 | 15 | 3 | 12 | 3 | 0 | 3 |
| <i>Enfermería</i> | 2.870 | 518 | 2.352 | 2.374 | 458 | 1.916 | 377 | 44 | 333 | 118 | 16 | 102 | 1 | 0 | 1 |
| <i>Nutrición</i> | 1.562 | 138 | 1.424 | 1.517 | 136 | 1.381 | 35 | 0 | 35 | 9 | 1 | 8 | 1 | 1 | 0 |
| ODONTOLOGÍA | 3.665 | 976 | 2.689 | 3.564 | 943 | 2.621 | 86 | 29 | 57 | 15 | 4 | 11 | 0 | 0 | 0 |
| PSICOLOGÍA | 12.619 | 2.653 | 9.966 | 11.332 | 2.430 | 8.902 | 976 | 160 | 816 | 306 | 61 | 245 | 5 | 2 | 3 |
| ÁREA CIENCIAS HUMANAS | 19.088 | 6.039 | 13.049 | 16.762 | 5.572 | 11.190 | 1.739 | 357 | 1.382 | 563 | 94 | 469 | 24 | 16 | 8 |
| FILOSOFÍA Y HUMANIDADES | 7.856 | 2.676 | 5.180 | 6.348 | 2.346 | 4.002 | 1.118 | 249 | 869 | 368 | 65 | 303 | 22 | 16 | 6 |
| <i>Filosofía</i> | 807 | 471 | 336 | 705 | 402 | 303 | 69 | 50 | 19 | 32 | 18 | 14 | 1 | 1 | 0 |
| <i>Letras</i> | 1.946 | 517 | 1.429 | 1.765 | 474 | 1.291 | 147 | 40 | 107 | 31 | 0 | 31 | 3 | 3 | 0 |
| <i>Historia</i> | 1.787 | 917 | 870 | 1.590 | 824 | 766 | 138 | 64 | 74 | 53 | 23 | 30 | 6 | 6 | 0 |
| <i>Antropología</i> | 656 | 264 | 392 | 560 | 240 | 320 | 54 | 12 | 42 | 42 | 12 | 30 | 0 | 0 | 0 |
| <i>Ciencias de la Educación</i> | 1.729 | 239 | 1.490 | 1.059 | 179 | 880 | 523 | 49 | 474 | 140 | 10 | 130 | 7 | 1 | 6 |
| <i>Bibliotecología</i> | 308 | 51 | 257 | 192 | 41 | 151 | 80 | 7 | 73 | 33 | 0 | 33 | 3 | 3 | 0 |
| <i>Archivero</i> | 315 | 74 | 241 | 210 | 54 | 156 | 76 | 18 | 58 | 27 | 0 | 27 | 2 | 2 | 0 |
| <i>Geografía</i> | 308 | 143 | 165 | 267 | 132 | 135 | 31 | 9 | 22 | 10 | 2 | 8 | 0 | 0 | 0 |
| ARTES | 5.362 | 2.347 | 3.015 | 5.038 | 2.247 | 2.791 | 227 | 77 | 150 | 97 | 23 | 74 | 0 | 0 | 0 |
| <i>Música</i> | 1.129 | 758 | 371 | 1.067 | 717 | 350 | 51 | 36 | 15 | 11 | 5 | 6 | 0 | 0 | 0 |
| <i>Plástica</i> | 1.165 | 237 | 928 | 1.000 | 216 | 784 | 108 | 14 | 94 | 57 | 7 | 50 | 0 | 0 | 0 |
| <i>Teatro</i> | 763 | 221 | 542 | 748 | 220 | 528 | 6 | 0 | 6 | 9 | 1 | 8 | 0 | 0 | 0 |
| <i>Cine</i> | 2.305 | 1.131 | 1.174 | 2.223 | 1.094 | 1.129 | 62 | 27 | 35 | 20 | 10 | 10 | 0 | 0 | 0 |
| LENGUAS | 5.870 | 1.016 | 4.854 | 5.376 | 979 | 4.397 | 394 | 31 | 363 | 98 | 6 | 92 | 2 | 0 | 2 |
| <i>Castellano</i> | 407 | 62 | 345 | 344 | 52 | 292 | 49 | 7 | 42 | 14 | 3 | 11 | 0 | 0 | 0 |
| <i>Inglés</i> | 4.653 | 770 | 3.883 | 4.343 | 754 | 3.589 | 261 | 13 | 248 | 47 | 3 | 44 | 2 | 0 | 2 |
| <i>Francés</i> | 190 | 52 | 138 | 167 | 49 | 118 | 17 | 3 | 14 | 6 | 0 | 6 | 0 | 0 | 0 |
| <i>Italiano</i> | 306 | 53 | 253 | 250 | 49 | 201 | 34 | 4 | 30 | 22 | 0 | 22 | 0 | 0 | 0 |
| <i>Alemán</i> | 155 | 46 | 109 | 139 | 44 | 95 | 14 | 2 | 12 | 2 | 0 | 2 | 0 | 0 | 0 |
| <i>Portugués</i> | 159 | 33 | 126 | 133 | 31 | 102 | 19 | 2 | 17 | 7 | 0 | 7 | 0 | 0 | 0 |

CUADRO B.3.1: NUEVOS INSCRIPTOS POR ESTADO CIVIL Y SEXO SEGÚN ÁREA DE ESTUDIO Y FACULTAD - Año 2014

| ÁREA Y FACULTAD | NUEVOS INSCRIPTOS | | | Solteros | | | Casados - Unión de hecho | | | Divorciados - Separados - Viudos | | | Sin datos | | |
|--|-------------------|--------------|---------------|---------------|--------------|---------------|--------------------------|------------|------------|----------------------------------|-----------|------------|------------|-----------|-----------|
| | Total | Var | Muj | Total | Var | Muj | Total | Var | Muj | Total | Var | Muj | Total | Var | Muj |
| TOTAL UNIVERSIDAD | 23.900 | 9.068 | 14.832 | 22.082 | 8.621 | 13.461 | 1.306 | 330 | 976 | 414 | 81 | 333 | 98 | 36 | 62 |
| Porcentaje (%) | 100 | | | 92,4 | | | 5,5 | | | 1,7 | | | 0,4 | | |
| ÁREA CS. NATURALES, BÁSICAS Y APLICADAS | 3.622 | 2.196 | 1.426 | 3.502 | 2.139 | 1.363 | 86 | 43 | 43 | 25 | 9 | 16 | 9 | 5 | 4 |
| CS. EXACTAS, FÍSICAS Y NATURALES | 2.146 | 1.468 | 678 | 2.093 | 1.431 | 662 | 37 | 29 | 8 | 12 | 5 | 7 | 4 | 3 | 1 |
| <i>Agrimensura</i> | 55 | 40 | 15 | 47 | 33 | 14 | 8 | 7 | 1 | 0 | 0 | 0 | 0 | 0 | 0 |
| <i>Biología</i> | 352 | 132 | 220 | 345 | 130 | 215 | 5 | 1 | 4 | 1 | 0 | 1 | 1 | 1 | 0 |
| <i>Geología</i> | 80 | 54 | 26 | 77 | 53 | 24 | 1 | 1 | 0 | 2 | 0 | 2 | 0 | 0 | 0 |
| <i>Ingeniería Civil</i> | 329 | 252 | 77 | 316 | 242 | 74 | 10 | 8 | 2 | 2 | 2 | 0 | 1 | 0 | 1 |
| <i>Ingeniería Electrónica</i> | 105 | 91 | 14 | 103 | 89 | 14 | 2 | 2 | 0 | 0 | 0 | 0 | 0 | 0 | 0 |
| <i>Ing. Mecánica Aeronáutica</i> | 94 | 88 | 6 | 93 | 87 | 6 | 1 | 1 | 0 | 0 | 0 | 0 | 0 | 0 | 0 |
| <i>Ing. Mecánica Electricista</i> | 277 | 262 | 15 | 271 | 257 | 14 | 3 | 3 | 0 | 3 | 2 | 1 | 0 | 0 | 0 |
| <i>Química</i> | 133 | 58 | 75 | 130 | 55 | 75 | 1 | 1 | 0 | 1 | 1 | 0 | 1 | 1 | 0 |
| <i>Ingeniería Industrial</i> | 169 | 127 | 42 | 166 | 124 | 42 | 2 | 2 | 0 | 0 | 0 | 0 | 1 | 1 | 0 |
| <i>Ingeniería en Computación</i> | 233 | 212 | 21 | 233 | 212 | 21 | 0 | 0 | 0 | 0 | 0 | 0 | 0 | 0 | 0 |
| <i>Ingeniería Biomédica</i> | 166 | 89 | 77 | 163 | 88 | 75 | 2 | 1 | 1 | 1 | 0 | 1 | 0 | 0 | 0 |
| <i>Ingeniería Ambiental</i> | 153 | 63 | 90 | 149 | 61 | 88 | 2 | 2 | 0 | 2 | 0 | 2 | 0 | 0 | 0 |
| CIENCIAS QUÍMICAS | 609 | 158 | 451 | 583 | 151 | 432 | 13 | 3 | 10 | 8 | 2 | 6 | 5 | 2 | 3 |
| MATEMÁTICA, ASTRONOMÍA Y FÍSICA | 510 | 327 | 183 | 486 | 317 | 169 | 22 | 8 | 14 | 2 | 2 | 0 | 0 | 0 | 0 |
| CIENCIAS AGROPECUARIAS | 357 | 243 | 114 | 340 | 240 | 100 | 14 | 3 | 11 | 3 | 0 | 3 | 0 | 0 | 0 |
| ÁREA CIENCIAS SOCIALES | 8.291 | 3.388 | 4.903 | 7.805 | 3.228 | 4.577 | 325 | 117 | 208 | 101 | 28 | 73 | 60 | 15 | 45 |
| DERECHO Y CIENCIAS SOCIALES | 4.304 | 1.555 | 2.749 | 3.898 | 1.419 | 2.479 | 264 | 100 | 164 | 89 | 24 | 65 | 53 | 12 | 41 |
| <i>Abogacía</i> | 1.948 | 791 | 1.157 | 1.832 | 740 | 1.092 | 88 | 38 | 50 | 27 | 12 | 15 | 1 | 1 | 0 |
| <i>Trabajo Social</i> | 810 | 98 | 712 | 682 | 81 | 601 | 56 | 6 | 50 | 22 | 1 | 21 | 50 | 10 | 40 |
| <i>Ciencias de la Información</i> | 1.546 | 666 | 880 | 1.384 | 598 | 786 | 120 | 56 | 64 | 40 | 11 | 29 | 2 | 1 | 1 |
| CIENCIAS ECONÓMICAS | 2.362 | 1.058 | 1.304 | 2.300 | 1.041 | 1.259 | 54 | 13 | 41 | 7 | 3 | 4 | 1 | 1 | 0 |
| ARQUITECTURA, URBANISMO Y DISEÑO | 1.625 | 775 | 850 | 1.607 | 768 | 839 | 7 | 4 | 3 | 5 | 1 | 4 | 6 | 2 | 4 |

continúa

CUADRO B.3.1 (CONTINUACIÓN)

| ÁREA Y FACULTAD | NUEVOS INSCRIPTOS | | | Solteros | | | Casados - Unión de hecho | | | Divorciados - Separados - Viudos | | | Sin datos | | |
|------------------------------------|-------------------|--------------|--------------|--------------|--------------|--------------|--------------------------|-----------|------------|----------------------------------|-----------|------------|-----------|-----------|----------|
| | Total | Var | Muj | Total | Var | Muj | Total | Var | Muj | Total | Var | Muj | Total | Var | Muj |
| ÁREA CIENCIAS DE LA SALUD | 6.907 | 1.822 | 5.085 | 6.407 | 1.701 | 4.706 | 361 | 94 | 267 | 133 | 26 | 107 | 6 | 1 | 5 |
| CIENCIAS MÉDICAS | 3.392 | 928 | 2.464 | 3.145 | 868 | 2.277 | 187 | 47 | 140 | 57 | 12 | 45 | 3 | 1 | 2 |
| <i>Medicina</i> | 643 | 239 | 404 | 641 | 238 | 403 | 1 | 0 | 1 | 1 | 1 | 0 | 0 | 0 | 0 |
| <i>Tecnología Médica</i> | 687 | 199 | 488 | 600 | 167 | 433 | 74 | 29 | 45 | 11 | 2 | 9 | 2 | 1 | 1 |
| <i>Kinesiología y Fisioterapia</i> | 578 | 237 | 341 | 569 | 231 | 338 | 8 | 5 | 3 | 1 | 1 | 0 | 0 | 0 | 0 |
| <i>Fonoaudiología</i> | 189 | 11 | 178 | 187 | 11 | 176 | 2 | 0 | 2 | 0 | 0 | 0 | 0 | 0 | 0 |
| <i>Enfermería</i> | 1.032 | 201 | 831 | 887 | 180 | 707 | 100 | 13 | 87 | 44 | 8 | 36 | 1 | 0 | 1 |
| <i>Nutrición</i> | 263 | 41 | 222 | 261 | 41 | 220 | 2 | 0 | 2 | 0 | 0 | 0 | 0 | 0 | 0 |
| ODONTOLOGÍA | 686 | 193 | 493 | 675 | 190 | 485 | 10 | 3 | 7 | 1 | 0 | 1 | 0 | 0 | 0 |
| PSICOLOGÍA | 2.829 | 701 | 2.128 | 2.587 | 643 | 1.944 | 164 | 44 | 120 | 75 | 14 | 61 | 3 | 0 | 3 |
| ÁREA CIENCIAS HUMANAS | 5.080 | 1.662 | 3.418 | 4.368 | 1.553 | 2.815 | 534 | 76 | 458 | 155 | 18 | 137 | 23 | 15 | 8 |
| FILOSOFÍA Y HUMANIDADES | 2.191 | 649 | 1.542 | 1.621 | 564 | 1.057 | 431 | 56 | 375 | 118 | 14 | 104 | 21 | 15 | 6 |
| <i>Filosofía</i> | 190 | 115 | 75 | 176 | 106 | 70 | 9 | 4 | 5 | 4 | 4 | 0 | 1 | 1 | 0 |
| <i>Letras</i> | 376 | 90 | 286 | 351 | 79 | 272 | 18 | 8 | 10 | 4 | 0 | 4 | 3 | 3 | 0 |
| <i>Historia</i> | 323 | 182 | 141 | 292 | 165 | 127 | 21 | 11 | 10 | 5 | 1 | 4 | 5 | 5 | 0 |
| <i>Antropología</i> | 178 | 75 | 103 | 150 | 71 | 79 | 16 | 2 | 14 | 12 | 2 | 10 | 0 | 0 | 0 |
| <i>Ciencias de la Educación</i> | 938 | 117 | 821 | 508 | 82 | 426 | 339 | 28 | 311 | 84 | 6 | 78 | 7 | 1 | 6 |
| <i>Bibliotecología</i> | 54 | 12 | 42 | 34 | 8 | 26 | 14 | 1 | 13 | 3 | 0 | 3 | 3 | 3 | 0 |
| <i>Archivero</i> | 60 | 16 | 44 | 46 | 14 | 32 | 9 | 0 | 9 | 3 | 0 | 3 | 2 | 2 | 0 |
| <i>Geografía</i> | 72 | 42 | 30 | 64 | 39 | 25 | 5 | 2 | 3 | 3 | 1 | 2 | 0 | 0 | 0 |
| ARTES | 1.424 | 655 | 769 | 1.379 | 639 | 740 | 33 | 12 | 21 | 12 | 4 | 8 | 0 | 0 | 0 |
| <i>Música</i> | 318 | 206 | 112 | 309 | 201 | 108 | 9 | 5 | 4 | 0 | 0 | 0 | 0 | 0 | 0 |
| <i>Plástica</i> | 48 | 8 | 40 | 45 | 8 | 37 | 3 | 0 | 3 | 0 | 0 | 0 | 0 | 0 | 0 |
| <i>Teatro</i> | 180 | 53 | 127 | 176 | 53 | 123 | 0 | 0 | 0 | 4 | 0 | 4 | 0 | 0 | 0 |
| <i>Cine</i> | 878 | 388 | 490 | 849 | 377 | 472 | 21 | 7 | 14 | 8 | 4 | 4 | 0 | 0 | 0 |
| Lenguas | 1.465 | 358 | 1.107 | 1.368 | 350 | 1.018 | 70 | 8 | 62 | 25 | 0 | 25 | 2 | 0 | 2 |
| <i>Castellano</i> | 84 | 16 | 68 | 71 | 15 | 56 | 11 | 1 | 10 | 2 | 0 | 2 | 0 | 0 | 0 |
| <i>Inglés</i> | 1.134 | 272 | 862 | 1.078 | 267 | 811 | 44 | 5 | 39 | 10 | 0 | 10 | 2 | 0 | 2 |
| <i>Francés</i> | 60 | 22 | 38 | 52 | 21 | 31 | 5 | 1 | 4 | 3 | 0 | 3 | 0 | 0 | 0 |
| <i>Italiano</i> | 79 | 18 | 61 | 72 | 18 | 54 | 2 | 0 | 2 | 5 | 0 | 5 | 0 | 0 | 0 |
| <i>Alemán</i> | 47 | 19 | 28 | 43 | 18 | 25 | 3 | 1 | 2 | 1 | 0 | 1 | 0 | 0 | 0 |
| <i>Portugués</i> | 61 | 11 | 50 | 52 | 11 | 41 | 5 | 0 | 5 | 4 | 0 | 4 | 0 | 0 | 0 |

CUADRO B.4: ESTUDIANTES Y NUEVOS INSCRIPTOS POR NACIONALIDAD SEGÚN ÁREA DE ESTUDIO Y FACULTAD - Año 2014

| ÁREA Y FACULTAD | ESTUDIANTES | | | | | | NUEVOS INSCRIPTOS | | | | |
|--|----------------|----------------|------------|--------------|--------------|--------------|-------------------|---------------|------------|--------------|------------|
| | TOTAL | ARGENTINO | | | EXTRANJERO | Sin datos | TOTAL | ARGENTINO | | | EXTRANJERO |
| | | Nativo | Por opción | Naturalizado | | | | Nativo | Por opción | Naturalizado | |
| TOTAL UNIVERSIDAD | 110.990 | 106.996 | 224 | 404 | 1.774 | 1.592 | 23.900 | 23.207 | 46 | 45 | 602 |
| <i>Porcentaje (%)</i> | <i>100</i> | <i>96,4</i> | <i>0,2</i> | <i>0,4</i> | <i>1,6</i> | <i>1,4</i> | <i>100</i> | <i>97,1</i> | <i>0,2</i> | <i>0,2</i> | <i>2,5</i> |
| ÁREA CS. NATURALES, BÁSICAS Y APLICADAS | 15.731 | 15.205 | 43 | 23 | 369 | 91 | 3.622 | 3.461 | 7 | 3 | 151 |
| CS. EXACTAS, FÍSICAS Y NATURALES | 8.590 | 8.260 | 29 | 10 | 255 | 36 | 2.146 | 2.036 | 6 | 1 | 103 |
| <i>Agrimensura</i> | 216 | 212 | 1 | 1 | 1 | 1 | 55 | 54 | 0 | 0 | 1 |
| <i>Biología</i> | 1.435 | 1.396 | 4 | 0 | 17 | 18 | 352 | 345 | 1 | 0 | 6 |
| <i>Geología</i> | 553 | 536 | 2 | 1 | 13 | 1 | 80 | 75 | 0 | 0 | 5 |
| <i>Ingeniería Civil</i> | 1.529 | 1.460 | 3 | 4 | 56 | 6 | 329 | 305 | 1 | 0 | 23 |
| <i>Ingeniería Electrónica</i> | 521 | 499 | 1 | 1 | 19 | 1 | 105 | 95 | 0 | 1 | 9 |
| <i>Ing. Mecánica Aeronáutica</i> | 415 | 373 | 2 | 0 | 37 | 3 | 94 | 78 | 0 | 0 | 16 |
| <i>Ing. Mecánica Electricista</i> | 991 | 959 | 3 | 0 | 25 | 4 | 277 | 269 | 1 | 0 | 7 |
| <i>Química</i> | 658 | 641 | 2 | 1 | 12 | 2 | 133 | 128 | 1 | 0 | 4 |
| <i>Ingeniería Industrial</i> | 700 | 666 | 6 | 0 | 28 | 0 | 169 | 154 | 1 | 0 | 14 |
| <i>Ingeniería en Computación</i> | 784 | 759 | 3 | 0 | 22 | 0 | 233 | 224 | 1 | 0 | 8 |
| <i>Ingeniería Biomédica</i> | 635 | 612 | 2 | 2 | 19 | 0 | 166 | 162 | 0 | 0 | 4 |
| <i>Ingeniería Ambiental</i> | 153 | 147 | 0 | 0 | 6 | 0 | 153 | 147 | 0 | 0 | 6 |
| CIENCIAS QUÍMICAS | 2.683 | 2.628 | 7 | 5 | 43 | 0 | 609 | 591 | 0 | 0 | 18 |
| MATEMÁTICA, ASTRONOMÍA Y FÍSICA | 1.669 | 1.605 | 6 | 3 | 52 | 3 | 510 | 483 | 1 | 2 | 24 |
| CIENCIAS AGROPECUARIAS | 2.789 | 2.712 | 1 | 5 | 19 | 52 | 357 | 351 | 0 | 0 | 6 |
| ÁREA CIENCIAS SOCIALES | 45.298 | 43.467 | 63 | 86 | 404 | 1.278 | 8.291 | 8.167 | 8 | 11 | 105 |
| DERECHO Y CIENCIAS SOCIALES | 21.335 | 19.974 | 40 | 36 | 125 | 1.160 | 4.304 | 4.243 | 6 | 7 | 48 |
| <i>Abogacía</i> | 13.434 | 12.343 | 20 | 18 | 56 | 997 | 1.948 | 1.925 | 3 | 3 | 17 |
| <i>Trabajo Social</i> | 2.572 | 2.396 | 7 | 6 | 17 | 146 | 810 | 802 | 3 | 2 | 3 |
| <i>Ciencias de la Información</i> | 5.329 | 5.235 | 13 | 12 | 52 | 17 | 1.546 | 1.516 | 0 | 2 | 28 |
| CIENCIAS ECONÓMICAS | 13.955 | 13.756 | 9 | 26 | 123 | 41 | 2.362 | 2.332 | 2 | 1 | 27 |
| ARQUITECTURA, URBANISMO Y DISEÑO | 10.008 | 9.737 | 14 | 24 | 156 | 77 | 1.625 | 1.592 | 0 | 3 | 30 |

continúa

CUADRO B.4 (CONTINUACIÓN)

| ÁREA Y FACULTAD | ESTUDIANTES | | | | | | NUEVOS INSCRIPTOS | | | | |
|------------------------------------|---------------|---------------|------------|--------------|------------|------------|-------------------|--------------|------------|--------------|------------|
| | TOTAL | ARGENTINO | | | EXTRANJERO | Sin datos | TOTAL | ARGENTINO | | | EXTRANJERO |
| | | Nativo | Por opción | Naturalizado | | | | Nativo | Por opción | Naturalizado | |
| ÁREA CIENCIAS DE LA SALUD | 30.873 | 29.746 | 51 | 275 | 605 | 196 | 6.907 | 6.678 | 11 | 26 | 192 |
| CIENCIAS MÉDICAS | 14.589 | 13.820 | 30 | 239 | 368 | 132 | 3.392 | 3.257 | 9 | 15 | 111 |
| <i>Medicina</i> | 5.029 | 4.828 | 12 | 61 | 120 | 8 | 643 | 628 | 2 | 0 | 13 |
| <i>Tecnología Médica</i> | 1.932 | 1.853 | 3 | 46 | 22 | 8 | 687 | 673 | 1 | 1 | 12 |
| <i>Kinesiología y Fisioterapia</i> | 2.220 | 2.127 | 4 | 68 | 21 | 0 | 578 | 569 | 1 | 0 | 8 |
| <i>Fonoaudiología</i> | 976 | 912 | 0 | 7 | 9 | 48 | 189 | 186 | 0 | 0 | 3 |
| <i>Enfermería</i> | 2.870 | 2.583 | 8 | 49 | 187 | 43 | 1.032 | 946 | 3 | 13 | 70 |
| <i>Nutrición</i> | 1.562 | 1.517 | 3 | 8 | 9 | 25 | 263 | 255 | 2 | 1 | 5 |
| ODONTOLOGÍA | 3.665 | 3.522 | 6 | 9 | 90 | 38 | 686 | 644 | 0 | 3 | 39 |
| PSICOLOGÍA | 12.619 | 12.404 | 15 | 27 | 147 | 26 | 2.829 | 2777 | 2 | 8 | 42 |
| ÁREA CIENCIAS HUMANAS | 19.088 | 18.578 | 67 | 20 | 396 | 27 | 5.080 | 4.901 | 20 | 5 | 154 |
| FILOSOFÍA Y HUMANIDADES | 7.856 | 7.712 | 20 | 7 | 111 | 6 | 2.191 | 2.140 | 2 | 1 | 48 |
| <i>Filosofía</i> | 807 | 789 | 3 | 3 | 12 | 0 | 190 | 184 | 0 | 0 | 6 |
| <i>Letras</i> | 1.946 | 1.904 | 1 | 1 | 37 | 3 | 376 | 355 | 0 | 0 | 21 |
| <i>Historia</i> | 1.787 | 1.764 | 5 | 0 | 17 | 1 | 323 | 317 | 1 | 0 | 5 |
| <i>Antropología</i> | 656 | 627 | 3 | 1 | 25 | 0 | 178 | 170 | 0 | 0 | 8 |
| <i>Ciencias de la Educación</i> | 1.729 | 1.714 | 4 | 1 | 8 | 2 | 938 | 932 | 1 | 1 | 4 |
| <i>Bibliotecología</i> | 308 | 301 | 1 | 0 | 6 | 0 | 54 | 51 | 0 | 0 | 3 |
| <i>Archivero</i> | 315 | 309 | 2 | 0 | 4 | 0 | 60 | 60 | 0 | 0 | 0 |
| <i>Geografía</i> | 308 | 304 | 1 | 1 | 2 | 0 | 72 | 71 | 0 | 0 | 1 |
| ARTES | 5.362 | 5.113 | 19 | 11 | 198 | 21 | 1.424 | 1.333 | 7 | 4 | 80 |
| <i>Música</i> | 1.129 | 1.073 | 3 | 1 | 47 | 5 | 318 | 295 | 3 | 0 | 20 |
| <i>Plástica</i> | 1.165 | 1.132 | 2 | 3 | 19 | 9 | 48 | 45 | 0 | 1 | 2 |
| <i>Teatro</i> | 763 | 725 | 4 | 0 | 32 | 2 | 180 | 170 | 1 | 0 | 9 |
| <i>Cine</i> | 2.305 | 2.183 | 10 | 7 | 100 | 5 | 878 | 823 | 3 | 3 | 49 |
| LENGUAS | 5.870 | 5.753 | 28 | 2 | 87 | 0 | 1.465 | 1.428 | 11 | 0 | 26 |
| <i>Castellano</i> | 407 | 395 | 1 | 0 | 11 | 0 | 84 | 82 | 0 | 0 | 2 |
| <i>Inglés</i> | 4.653 | 4.591 | 13 | 0 | 49 | 0 | 1.134 | 1.111 | 6 | 0 | 17 |
| <i>Francés</i> | 190 | 178 | 4 | 1 | 7 | 0 | 60 | 56 | 0 | 0 | 4 |
| <i>Italiano</i> | 306 | 299 | 6 | 0 | 1 | 0 | 79 | 75 | 4 | 0 | 0 |
| <i>Alemán</i> | 155 | 140 | 4 | 0 | 11 | 0 | 47 | 45 | 1 | 0 | 1 |
| <i>Portugués</i> | 159 | 150 | 0 | 1 | 8 | 0 | 61 | 59 | 0 | 0 | 2 |

CUADRO B.5: ESTUDIANTES POR PAÍS DE NACIMIENTO SEGÚN ÁREA DE ESTUDIO Y FACULTAD - Año 2014

| ÁREA Y FACULTAD | TOTAL | PAÍS / REGIÓN | | | | | | | | | | | | Sin datos |
|--|----------------|----------------|-----------|------------|------------|-----------|------------|-----------|-------------|------------|-----------|----------|----------|--------------|
| | | Argentina | Brasil | Chile | Bolivia | Paraguay | Perú | Uruguay | Otros Amér. | Europa | Asia | Africa | Oceania | |
| TOTAL UNIVERSIDAD | 110.990 | 101.240 | 86 | 244 | 252 | 62 | 716 | 26 | 388 | 302 | 30 | 4 | 3 | 7.637 |
| ÁREA CS. NATURALES, BÁSICAS Y APLICADAS | 15.731 | 14.209 | 12 | 34 | 56 | 14 | 147 | 3 | 94 | 56 | 9 | 1 | 0 | 1.096 |
| CS. EXACTAS, FÍSICAS Y NATURALES | 8.590 | 7.284 | 5 | 24 | 38 | 8 | 108 | 3 | 67 | 33 | 4 | 1 | 0 | 1.015 |
| <i>Agrimensura</i> | 216 | 196 | 0 | 1 | 1 | 0 | 0 | 0 | 0 | 0 | 0 | 0 | 0 | 18 |
| <i>Biología</i> | 1.435 | 1.152 | 0 | 2 | 0 | 0 | 7 | 0 | 6 | 4 | 0 | 0 | 0 | 264 |
| <i>Geología</i> | 553 | 439 | 1 | 6 | 0 | 0 | 2 | 0 | 2 | 3 | 1 | 0 | 0 | 99 |
| <i>Ingeniería Civil</i> | 1.529 | 1.301 | 0 | 5 | 6 | 0 | 36 | 0 | 11 | 5 | 0 | 0 | 0 | 165 |
| <i>Ingeniería Electrónica</i> | 521 | 433 | 0 | 0 | 2 | 1 | 8 | 1 | 6 | 1 | 0 | 0 | 0 | 69 |
| <i>Ing. Mecánica Aeronáutica</i> | 415 | 326 | 0 | 2 | 4 | 2 | 12 | 1 | 15 | 2 | 0 | 0 | 0 | 51 |
| <i>Ing. Mecánica Electricista</i> | 991 | 877 | 1 | 2 | 7 | 0 | 9 | 0 | 7 | 1 | 0 | 0 | 0 | 87 |
| <i>Química</i> | 658 | 576 | 0 | 2 | 1 | 1 | 3 | 1 | 5 | 2 | 0 | 0 | 0 | 67 |
| <i>Ingeniería Industrial</i> | 700 | 587 | 1 | 4 | 11 | 1 | 13 | 0 | 1 | 4 | 2 | 0 | 0 | 76 |
| <i>Química</i> | 784 | 690 | 0 | 0 | 5 | 1 | 8 | 0 | 5 | 3 | 1 | 1 | 0 | 70 |
| <i>Ingeniería Industrial</i> | 635 | 568 | 2 | 0 | 0 | 1 | 7 | 0 | 7 | 8 | 0 | 0 | 0 | 42 |
| <i>Ingeniería Ambiental</i> | 153 | 139 | 0 | 0 | 1 | 1 | 3 | 0 | 2 | 0 | 0 | 0 | 0 | 7 |
| CIENCIAS QUÍMICAS | 2.683 | 2.615 | 3 | 3 | 7 | 3 | 13 | 0 | 6 | 9 | 2 | 0 | 0 | 22 |
| MATEMÁTICA, ASTRONOMÍA Y FÍSICA | 1.669 | 1.593 | 2 | 3 | 7 | 3 | 19 | 0 | 18 | 12 | 2 | 0 | 0 | 10 |
| CIENCIAS AGROPECUARIAS | 2.789 | 2.717 | 2 | 4 | 4 | 0 | 7 | 0 | 3 | 2 | 1 | 0 | 0 | 49 |
| ÁREA CIENCIAS SOCIALES | 45.298 | 41.140 | 15 | 43 | 94 | 21 | 189 | 7 | 88 | 72 | 4 | 2 | 0 | 3.623 |
| DERECHO Y CIENCIAS SOCIALES | 21.335 | 18.665 | 7 | 21 | 25 | 9 | 73 | 3 | 31 | 34 | 2 | 1 | 0 | 2.464 |
| <i>Abogacía</i> | 13.434 | 11.206 | 2 | 10 | 16 | 2 | 26 | 2 | 12 | 13 | 1 | 1 | 0 | 2.143 |
| <i>Trabajo Social</i> | 2.572 | 2.263 | 0 | 2 | 2 | 3 | 11 | 0 | 2 | 8 | 0 | 0 | 0 | 281 |
| <i>Ciencias de la Información</i> | 5.329 | 5.196 | 5 | 9 | 7 | 4 | 36 | 1 | 17 | 13 | 1 | 0 | 0 | 40 |
| CIENCIAS ECONÓMICAS | 13.955 | 12.949 | 4 | 5 | 34 | 4 | 70 | 2 | 19 | 14 | 2 | 0 | 0 | 852 |
| ARQUITECTURA, URBANISMO Y DISEÑO | 10.008 | 9.526 | 4 | 17 | 35 | 8 | 46 | 2 | 38 | 24 | 0 | 1 | 0 | 307 |

continúa

CUADRO B.5 (CONTINUACIÓN)

| ÁREA Y FACULTAD | TOTAL | PAÍS / REGIÓN | | | | | | | | | | | | Sin datos |
|------------------------------------|---------------|---------------|-----------|-----------|-----------|-----------|------------|----------|-------------|------------|-----------|----------|----------|--------------|
| | | Argentina | Brasil | Chile | Bolivia | Paraguay | Perú | Uruguay | Otros Amér. | Europa | Asia | Africa | Oceanía | |
| ÁREA CIENCIAS DE LA SALUD | 30.873 | 27.993 | 22 | 94 | 76 | 17 | 301 | 7 | 81 | 61 | 7 | 0 | 1 | 2.213 |
| CIENCIAS MÉDICAS | 14.589 | 12.278 | 10 | 39 | 51 | 13 | 193 | 3 | 41 | 19 | 3 | 0 | 0 | 1.939 |
| <i>Medicina</i> | 5.029 | 3.775 | 6 | 16 | 9 | 5 | 39 | 1 | 12 | 13 | 3 | 0 | 0 | 1.150 |
| <i>Tecnología Médica</i> | 1.932 | 1.730 | 1 | 4 | 6 | 2 | 7 | 1 | 5 | 1 | 0 | 0 | 0 | 175 |
| <i>Kinesiología y Fisioterapia</i> | 2.220 | 2.155 | 1 | 7 | 3 | 3 | 6 | 0 | 3 | 2 | 0 | 0 | 0 | 40 |
| <i>Fonoaudiología</i> | 976 | 772 | 0 | 2 | 1 | 0 | 4 | 0 | 3 | 1 | 0 | 0 | 0 | 193 |
| <i>Enfermería</i> | 2.870 | 2.388 | 2 | 7 | 31 | 2 | 137 | 1 | 15 | 1 | 0 | 0 | 0 | 286 |
| <i>Nutrición</i> | 1.562 | 1.458 | 0 | 3 | 1 | 1 | 0 | 0 | 3 | 1 | 0 | 0 | 0 | 95 |
| ODONTOLOGÍA | 3.665 | 3.489 | 3 | 27 | 14 | 1 | 40 | 0 | 9 | 9 | 1 | 0 | 0 | 72 |
| PSICOLOGÍA | 12.619 | 12.226 | 9 | 28 | 11 | 3 | 68 | 4 | 31 | 33 | 3 | 0 | 1 | 202 |
| ÁREA CIENCIAS HUMANAS | 19.088 | 17.898 | 37 | 73 | 26 | 10 | 79 | 9 | 125 | 113 | 10 | 1 | 2 | 705 |
| FILOSOFÍA Y HUMANIDADES | 7.856 | 7.450 | 3 | 17 | 5 | 6 | 27 | 6 | 38 | 31 | 1 | 1 | 0 | 271 |
| <i>Filosofía</i> | 807 | 761 | 1 | 3 | 0 | 1 | 0 | 1 | 6 | 6 | 0 | 0 | 0 | 28 |
| <i>Letras</i> | 1.946 | 1.869 | 0 | 6 | 3 | 1 | 8 | 0 | 14 | 5 | 0 | 0 | 0 | 40 |
| <i>Historia</i> | 1.787 | 1.634 | 0 | 1 | 0 | 0 | 6 | 2 | 7 | 7 | 1 | 0 | 0 | 129 |
| <i>Antropología</i> | 656 | 615 | 1 | 6 | 0 | 1 | 5 | 3 | 7 | 8 | 0 | 1 | 0 | 9 |
| <i>Ciencias de la Educación</i> | 1.729 | 1.691 | 0 | 0 | 0 | 2 | 4 | 0 | 1 | 2 | 0 | 0 | 0 | 29 |
| <i>Bibliotecología</i> | 308 | 289 | 0 | 1 | 1 | 1 | 1 | 0 | 2 | 0 | 0 | 0 | 0 | 13 |
| <i>Archivero</i> | 315 | 292 | 0 | 0 | 1 | 0 | 3 | 0 | 0 | 1 | 0 | 0 | 0 | 18 |
| <i>Geografía</i> | 308 | 299 | 1 | 0 | 0 | 0 | 0 | 0 | 1 | 2 | 0 | 0 | 0 | 5 |
| ARTES | 5.362 | 4.709 | 16 | 53 | 14 | 2 | 38 | 2 | 71 | 27 | 3 | 0 | 1 | 426 |
| <i>Música</i> | 1.129 | 967 | 5 | 7 | 8 | 1 | 6 | 0 | 18 | 5 | 1 | 0 | 0 | 111 |
| <i>Plástica</i> | 1.165 | 1.007 | 1 | 5 | 2 | 0 | 2 | 0 | 4 | 5 | 0 | 0 | 0 | 139 |
| <i>Teatro</i> | 763 | 685 | 2 | 11 | 1 | 0 | 10 | 1 | 7 | 5 | 0 | 0 | 0 | 41 |
| <i>Cine</i> | 2.305 | 2.050 | 8 | 30 | 3 | 1 | 20 | 1 | 42 | 12 | 2 | 0 | 1 | 135 |
| LENGUAS | 5.870 | 5.739 | 18 | 3 | 7 | 2 | 14 | 1 | 16 | 55 | 6 | 0 | 1 | 8 |
| <i>Castellano</i> | 407 | 395 | 3 | 0 | 1 | 1 | 2 | 0 | 0 | 4 | 0 | 0 | 0 | 1 |
| <i>Inglés</i> | 4.653 | 4.583 | 6 | 3 | 4 | 1 | 10 | 1 | 16 | 18 | 5 | 0 | 1 | 5 |
| <i>Francés</i> | 190 | 176 | 0 | 0 | 1 | 0 | 1 | 0 | 0 | 10 | 1 | 0 | 0 | 1 |
| <i>Italiano</i> | 306 | 298 | 0 | 0 | 0 | 0 | 1 | 0 | 0 | 7 | 0 | 0 | 0 | 0 |
| <i>Alemán</i> | 155 | 138 | 0 | 0 | 1 | 0 | 0 | 0 | 0 | 15 | 0 | 0 | 0 | 1 |
| <i>Portugués</i> | 159 | 149 | 9 | 0 | 0 | 0 | 0 | 0 | 0 | 1 | 0 | 0 | 0 | 0 |

CUADRO B.5.1: NUEVOS INSCRIPTOS POR PAÍS DE NACIMIENTO SEGÚN ÁREA DE ESTUDIO Y FACULTAD - Año 2014

| ÁREA Y FACULTAD | TOTAL | PAÍS / REGIÓN | | | | | | | | | | | Sin datos | |
|--|---------------|---------------|-----------|-----------|-----------|-----------|------------|----------|-------------|-----------|-----------|----------|-----------|------------|
| | | Argentina | Brasil | Chile | Bolivia | Paraguay | Perú | Uruguay | Otros Amér. | Europa | Asia | Africa | | Oceanía |
| TOTAL UNIVERSIDAD | 23.900 | 22.968 | 22 | 80 | 71 | 18 | 236 | 6 | 169 | 77 | 14 | 1 | 1 | 237 |
| ÁREA CS. NATURALES, BÁSICAS Y APLICADAS | 3.622 | 3.412 | 2 | 18 | 20 | 7 | 53 | 1 | 48 | 10 | 4 | 1 | 0 | 46 |
| CS. EXACTAS, FÍSICAS Y NATURALES | 2.146 | 1.994 | 1 | 13 | 13 | 5 | 38 | 1 | 36 | 5 | 1 | 1 | 0 | 38 |
| <i>Agrimensura</i> | 55 | 49 | 0 | 0 | 1 | 0 | 0 | 0 | 0 | 0 | 0 | 0 | 0 | 5 |
| <i>Biología</i> | 352 | 336 | 0 | 2 | 0 | 0 | 2 | 0 | 3 | 0 | 0 | 0 | 0 | 9 |
| <i>Geología</i> | 80 | 75 | 1 | 3 | 0 | 0 | 0 | 0 | 0 | 0 | 1 | 0 | 0 | 0 |
| <i>Ingeniería Civil</i> | 329 | 298 | 0 | 2 | 1 | 0 | 14 | 0 | 7 | 1 | 0 | 0 | 0 | 6 |
| <i>Ingeniería Electrónica</i> | 105 | 92 | 0 | 0 | 0 | 0 | 4 | 0 | 5 | 1 | 0 | 0 | 0 | 3 |
| <i>Ing. Mecánica Aeronáutica</i> | 94 | 77 | 0 | 1 | 1 | 2 | 2 | 1 | 9 | 1 | 0 | 0 | 0 | 0 |
| <i>Ing. Mecánica Electricista</i> | 277 | 266 | 0 | 0 | 2 | 0 | 3 | 0 | 3 | 0 | 0 | 0 | 0 | 3 |
| <i>Química</i> | 133 | 126 | 0 | 2 | 0 | 1 | 1 | 0 | 2 | 0 | 0 | 0 | 0 | 1 |
| <i>Ingeniería Industrial</i> | 169 | 152 | 0 | 3 | 5 | 1 | 4 | 0 | 1 | 1 | 0 | 0 | 0 | 2 |
| <i>Ingeniería en Computación</i> | 233 | 222 | 0 | 0 | 2 | 0 | 4 | 0 | 1 | 1 | 0 | 1 | 0 | 2 |
| <i>Ingeniería Biomédica</i> | 166 | 162 | 0 | 0 | 0 | 0 | 1 | 0 | 3 | 0 | 0 | 0 | 0 | 0 |
| <i>Ingeniería Ambiental</i> | 153 | 139 | 0 | 0 | 1 | 1 | 3 | 0 | 2 | 0 | 0 | 0 | 0 | 7 |
| CIENCIAS QUÍMICAS | 609 | 588 | 0 | 1 | 3 | 0 | 3 | 0 | 3 | 3 | 1 | 0 | 0 | 7 |
| MATEMÁTICA, ASTRONOMÍA Y FÍSICA | 510 | 479 | 0 | 3 | 2 | 2 | 11 | 0 | 9 | 2 | 1 | 0 | 0 | 1 |
| CIENCIAS AGROPECUARIAS | 357 | 351 | 1 | 1 | 2 | 0 | 1 | 0 | 0 | 0 | 1 | 0 | 0 | 0 |
| ÁREA CIENCIAS SOCIALES | 8.291 | 8.087 | 3 | 9 | 20 | 6 | 43 | 2 | 27 | 18 | 0 | 0 | 0 | 76 |
| DERECHO Y CIENCIAS SOCIALES | 4.304 | 4.212 | 1 | 5 | 8 | 3 | 23 | 1 | 15 | 11 | 0 | 0 | 0 | 25 |
| <i>Abogacía</i> | 1.948 | 1.910 | 1 | 1 | 4 | 0 | 4 | 0 | 5 | 5 | 0 | 0 | 0 | 18 |
| <i>Trabajo Social</i> | 810 | 795 | 0 | 0 | 1 | 1 | 5 | 0 | 0 | 3 | 0 | 0 | 0 | 5 |
| <i>Ciencias de la Información</i> | 1.546 | 1.507 | 0 | 4 | 3 | 2 | 14 | 1 | 10 | 3 | 0 | 0 | 0 | 2 |
| CIENCIAS ECONÓMICAS | 2.362 | 2.304 | 2 | 1 | 8 | 0 | 15 | 0 | 3 | 3 | 0 | 0 | 0 | 26 |
| ARQUITECTURA, URBANISMO Y DISEÑO | 1.625 | 1.571 | 0 | 3 | 4 | 3 | 5 | 1 | 9 | 4 | 0 | 0 | 0 | 25 |

continúa

CUADRO B.6: ESTUDIANTES POR PROCEDENCIA SEGÚN ÁREA DE ESTUDIO Y FACULTAD - Año 2014

| ÁREA Y FACULTAD | TOTAL | TOTAL ARGENTINA | PROVINCIA DE CÓRDOBA | | | REGIONES ARGENTINAS | | | | | | OTROS PAISES | Sin datos | |
|--|----------------|-----------------|----------------------|---------------|---------------|---------------------|--------------------------------|------------------|--------------|--------------|--------------|--------------|--------------|------------|
| | | | Total Córdoba | Capital | Interior | Total Regiones | Capital Federal y Buenos Aires | Litoral y centro | NEA | NOA | Cuyo | | | Patagónica |
| TOTAL UNIVERSIDAD | 110.990 | 108.322 | 80.388 | 53.811 | 26.577 | 27.934 | 565 | 4.958 | 2.376 | 9.395 | 4.173 | 6.467 | 1.725 | 943 |
| ÁREA CS. NATURALES, BÁSICAS Y APLICADAS | 15.731 | 15.343 | 10.833 | 6.308 | 4.525 | 4.510 | 78 | 876 | 389 | 1.571 | 551 | 1.045 | 328 | 60 |
| CS. EXACTAS, FÍSICAS Y NATURALES | 8.590 | 8.348 | 5.498 | 3.448 | 2.050 | 2.850 | 35 | 524 | 263 | 953 | 349 | 726 | 216 | 26 |
| <i>Agrimensura</i> | 216 | 214 | 134 | 70 | 64 | 80 | 1 | 14 | 4 | 16 | 16 | 29 | 2 | 0 |
| <i>Biología</i> | 1.435 | 1.404 | 1.067 | 669 | 398 | 337 | 3 | 94 | 33 | 86 | 28 | 93 | 19 | 12 |
| <i>Geología</i> | 553 | 533 | 358 | 168 | 190 | 175 | 4 | 40 | 9 | 36 | 21 | 65 | 15 | 5 |
| <i>Ingeniería Civil</i> | 1.529 | 1.494 | 1.018 | 596 | 422 | 476 | 8 | 65 | 49 | 189 | 79 | 86 | 35 | 0 |
| <i>Ingeniería Electrónica</i> | 521 | 499 | 288 | 209 | 79 | 211 | 0 | 34 | 26 | 72 | 24 | 55 | 19 | 3 |
| <i>Ing. Mecánica Aeronáutica</i> | 415 | 385 | 216 | 169 | 47 | 169 | 4 | 45 | 18 | 50 | 21 | 31 | 30 | 0 |
| <i>Ing. Mecánica Electricista</i> | 991 | 958 | 596 | 373 | 223 | 362 | 6 | 37 | 28 | 163 | 29 | 99 | 27 | 6 |
| <i>Química</i> | 658 | 645 | 414 | 272 | 142 | 231 | 1 | 68 | 11 | 70 | 20 | 61 | 13 | 0 |
| <i>Ingeniería Industrial</i> | 700 | 675 | 395 | 254 | 141 | 280 | 3 | 56 | 23 | 94 | 49 | 55 | 25 | 0 |
| <i>Ingeniería en Computación</i> | 784 | 771 | 548 | 365 | 183 | 223 | 2 | 26 | 32 | 75 | 21 | 67 | 13 | 0 |
| <i>Ingeniería Biomédica</i> | 635 | 619 | 348 | 232 | 116 | 271 | 3 | 37 | 29 | 91 | 36 | 75 | 16 | 0 |
| <i>Ingeniería Ambiental</i> | 153 | 151 | 116 | 71 | 45 | 35 | 0 | 8 | 1 | 11 | 5 | 10 | 2 | 0 |
| CIENCIAS QUÍMICAS | 2.683 | 2.630 | 1.798 | 943 | 855 | 832 | 17 | 206 | 49 | 331 | 74 | 155 | 46 | 7 |
| MATEMÁTICA, ASTRONOMÍA Y FÍSICA | 1.669 | 1.626 | 1.261 | 900 | 361 | 365 | 14 | 62 | 22 | 132 | 43 | 92 | 43 | 0 |
| CIENCIAS AGROPECUARIAS | 2.789 | 2.739 | 2.276 | 1.017 | 1.259 | 463 | 12 | 84 | 55 | 155 | 85 | 72 | 23 | 27 |
| ÁREA CIENCIAS SOCIALES | 45.298 | 44.352 | 34.855 | 23.446 | 11.409 | 9.497 | 187 | 1.529 | 869 | 3.292 | 1.505 | 2.115 | 500 | 446 |
| DERECHO Y CIENCIAS SOCIALES | 21.335 | 20.683 | 16.182 | 11.079 | 5.103 | 4.501 | 119 | 667 | 473 | 1.620 | 680 | 942 | 206 | 446 |
| <i>Abogacía</i> | 13.434 | 13.068 | 10.377 | 7.141 | 3.236 | 2.691 | 33 | 296 | 204 | 1.170 | 456 | 532 | 85 | 281 |
| <i>Trabajo Social</i> | 2.572 | 2.383 | 1.777 | 1.119 | 658 | 606 | 36 | 112 | 165 | 114 | 47 | 132 | 28 | 161 |
| <i>Ciencias de la Información</i> | 5.329 | 5.232 | 4.028 | 2.819 | 1.209 | 1.204 | 50 | 259 | 104 | 336 | 177 | 278 | 93 | 4 |
| CIENCIAS ECONÓMICAS | 13.955 | 13.806 | 11.451 | 7.828 | 3.623 | 2.355 | 41 | 375 | 165 | 876 | 390 | 508 | 149 | 0 |
| ARQUITECTURA, URBANISMO Y DISEÑO | 10.008 | 9.863 | 7.222 | 4.539 | 2.683 | 2.641 | 27 | 487 | 231 | 796 | 435 | 665 | 145 | 0 |

continúa

CUADRO B.6 (CONTINUACIÓN)

| ÁREA Y FACULTAD | TOTAL | TOTAL ARGENTINA | PROVINCIA DE CÓRDOBA | | | REGIONES ARGENTINAS | | | | | | | OTROS PAÍSES | Sin datos |
|------------------------------------|---------------|-----------------|----------------------|---------------|--------------|---------------------|--------------------------------|------------------|------------|--------------|--------------|--------------|--------------|------------|
| | | | Total Córdoba | Capital | Interior | Total Regiones | Capital Federal y Buenos Aires | Litoral y centro | NEA | NOA | Cuyo | Patagónica | | |
| ÁREA CIENCIAS DE LA SALUD | 30.873 | 30.102 | 20.157 | 13.654 | 6.503 | 9.945 | 180 | 1.840 | 772 | 3.448 | 1.433 | 2.272 | 526 | 245 |
| CIENCIAS MÉDICAS | 14.589 | 14.092 | 9.059 | 6.166 | 2.893 | 5.033 | 87 | 938 | 267 | 1.855 | 771 | 1.115 | 252 | 245 |
| <i>Medicina</i> | 5.029 | 4.900 | 2.720 | 1.947 | 773 | 2.180 | 31 | 392 | 104 | 876 | 461 | 316 | 104 | 25 |
| <i>Tecnología Médica</i> | 1.932 | 1.757 | 1.148 | 719 | 429 | 609 | 13 | 98 | 17 | 193 | 129 | 159 | 27 | 148 |
| <i>Kinesiología y Fisioterapia</i> | 2.220 | 2.168 | 1.163 | 740 | 423 | 1.005 | 19 | 218 | 39 | 359 | 90 | 280 | 25 | 27 |
| <i>Fonoaudiología</i> | 976 | 940 | 564 | 359 | 205 | 376 | 4 | 70 | 49 | 121 | 27 | 105 | 11 | 25 |
| <i>Enfermería</i> | 2.870 | 2.794 | 2.463 | 1.810 | 653 | 331 | 11 | 40 | 11 | 192 | 30 | 47 | 76 | 0 |
| <i>Nutrición</i> | 1.562 | 1.533 | 1.001 | 591 | 410 | 532 | 9 | 120 | 47 | 114 | 34 | 208 | 9 | 20 |
| ODONTOLOGÍA | 3.665 | 3.581 | 2.038 | 1.499 | 539 | 1.543 | 25 | 200 | 61 | 689 | 280 | 288 | 84 | 0 |
| PSICOLOGÍA | 12.619 | 12.429 | 9.060 | 5.989 | 3.071 | 3.369 | 68 | 702 | 444 | 904 | 382 | 869 | 190 | 0 |
| ÁREA CIENCIAS HUMANAS | 19.088 | 18.525 | 14.543 | 10.403 | 4.140 | 3.982 | 120 | 713 | 346 | 1.084 | 684 | 1.035 | 371 | 192 |
| FILOSOFÍA Y HUMANIDADES | 7.856 | 7.562 | 6.532 | 4.693 | 1.839 | 1.030 | 47 | 212 | 53 | 244 | 167 | 307 | 124 | 170 |
| <i>Filosofía</i> | 807 | 771 | 632 | 487 | 145 | 139 | 5 | 45 | 6 | 29 | 26 | 28 | 18 | 18 |
| <i>Letras</i> | 1.946 | 1.890 | 1.537 | 1.088 | 449 | 353 | 16 | 68 | 21 | 83 | 75 | 90 | 37 | 19 |
| <i>Historia</i> | 1.787 | 1.708 | 1.508 | 1.015 | 493 | 200 | 10 | 34 | 10 | 39 | 27 | 80 | 24 | 55 |
| <i>Antropología</i> | 656 | 635 | 520 | 371 | 149 | 115 | 5 | 20 | 4 | 30 | 16 | 40 | 21 | 0 |
| <i>Ciencias de la Educación</i> | 1.729 | 1.659 | 1.532 | 1.132 | 400 | 127 | 3 | 29 | 5 | 38 | 13 | 39 | 9 | 61 |
| <i>Bibliotecología</i> | 308 | 293 | 270 | 214 | 56 | 23 | 3 | 5 | 1 | 5 | 1 | 8 | 6 | 9 |
| <i>Archivero</i> | 315 | 307 | 283 | 224 | 59 | 24 | 3 | 3 | 1 | 11 | 1 | 5 | 5 | 3 |
| <i>Geografía</i> | 308 | 299 | 250 | 162 | 88 | 49 | 2 | 8 | 5 | 9 | 8 | 17 | 4 | 5 |
| ARTES | 5.362 | 5.159 | 3.603 | 2.641 | 962 | 1.556 | 28 | 219 | 117 | 512 | 285 | 395 | 181 | 22 |
| <i>Música</i> | 1.129 | 1.077 | 769 | 596 | 173 | 308 | 2 | 40 | 29 | 124 | 43 | 70 | 51 | 1 |
| <i>Plástica</i> | 1.165 | 1.125 | 883 | 604 | 279 | 242 | 7 | 35 | 14 | 96 | 30 | 60 | 19 | 21 |
| <i>Teatro</i> | 763 | 735 | 530 | 383 | 147 | 205 | 5 | 23 | 18 | 64 | 59 | 36 | 28 | 0 |
| <i>Cine</i> | 2.305 | 2.222 | 1.421 | 1.058 | 363 | 801 | 14 | 121 | 56 | 228 | 153 | 229 | 83 | 0 |
| LENGUAS | 5.870 | 5.804 | 4.408 | 3.069 | 1.339 | 1.396 | 45 | 282 | 176 | 328 | 232 | 333 | 66 | 0 |
| <i>Castellano</i> | 407 | 401 | 358 | 238 | 120 | 43 | 2 | 6 | 8 | 12 | 5 | 10 | 6 | 0 |
| <i>Inglés</i> | 4.653 | 4.608 | 3.411 | 2.331 | 1.080 | 1.197 | 26 | 225 | 151 | 299 | 202 | 294 | 45 | 0 |
| <i>Francés</i> | 190 | 188 | 144 | 116 | 28 | 44 | 4 | 14 | 7 | 4 | 4 | 11 | 2 | 0 |
| <i>Italiano</i> | 306 | 302 | 261 | 197 | 64 | 41 | 4 | 16 | 1 | 4 | 10 | 6 | 4 | 0 |
| <i>Alemán</i> | 155 | 150 | 102 | 72 | 30 | 48 | 7 | 17 | 6 | 5 | 5 | 8 | 5 | 0 |
| <i>Portugués</i> | 159 | 155 | 132 | 115 | 17 | 23 | 2 | 4 | 3 | 4 | 6 | 4 | 4 | 0 |

NEA: Corrientes, Misiones, Formosa y Chaco - LITORAL Y CENTRO: Santa Fe, Entre Ríos y La Pampa - CUYO: La Rioja, San Juan, Mendoza y San Luis.

NOA: Jujuy, Salta, Tucumán, Catamarca y Santiago del Estero - PATAGÓNICA: Río Negro, Neuquén, Chubut, Santa Cruz y Tierra del Fuego.

CUADRO B.7: ESTUDIANTES POR SITUACIÓN LABORAL SEGÚN ÁREA DE ESTUDIO Y FACULTAD - Año 2014

| ÁREA Y FACULTAD | ESTUDIANTES | | | TRABAJA* | | | NO TRABAJA | | | | | | Sin datos | | |
|--|----------------|---------------|---------------|---------------|---------------|---------------|-----------------|--------------|---------------|--------------------|---------------|---------------|--------------|------------|------------|
| | Total | Var | Muj | Total | Var | Muj | y busca trabajo | | | y no busca trabajo | | | Total | Var | Muj |
| | | | | | | | Total | Var | Muj | Total | Var | Muj | | | |
| TOTAL UNIVERSIDAD | 110.990 | 41.698 | 69.292 | 45.593 | 17.665 | 27.928 | 20.592 | 7.178 | 13.414 | 43.314 | 16.340 | 26.974 | 1.491 | 515 | 976 |
| <i>Porcentaje (%)</i> | <i>100</i> | | | <i>41,1</i> | | | <i>18,6</i> | | | <i>39,0</i> | | | <i>1,3</i> | | |
| ÁREA CS. NATURALES, BÁSICAS Y APLICADAS | 15.731 | 9.600 | 6.131 | 4.703 | 3.047 | 1.656 | 2.452 | 1.430 | 1.022 | 8.376 | 5.003 | 3.373 | 200 | 120 | 80 |
| CS. EXACTAS, FÍSICAS Y NATURALES | 8.590 | 5.835 | 2.755 | 2.308 | 1.688 | 620 | 1.331 | 873 | 458 | 4.855 | 3.211 | 1.644 | 96 | 63 | 33 |
| <i>Agrimensura</i> | 216 | 155 | 61 | 81 | 65 | 16 | 39 | 27 | 12 | 95 | 62 | 33 | 1 | 1 | 0 |
| <i>Biología</i> | 1.435 | 444 | 991 | 420 | 137 | 283 | 248 | 66 | 182 | 750 | 240 | 510 | 17 | 1 | 16 |
| <i>Geología</i> | 553 | 338 | 215 | 141 | 94 | 47 | 103 | 62 | 41 | 303 | 181 | 122 | 6 | 1 | 5 |
| <i>Ingeniería Civil</i> | 1.529 | 1.172 | 357 | 375 | 313 | 62 | 181 | 131 | 50 | 948 | 708 | 240 | 25 | 20 | 5 |
| <i>Ingeniería Electrónica</i> | 521 | 481 | 40 | 175 | 163 | 12 | 77 | 71 | 6 | 263 | 241 | 22 | 6 | 6 | 0 |
| <i>Ing. Mecánica Aeronáutica</i> | 415 | 375 | 40 | 140 | 130 | 10 | 84 | 73 | 11 | 187 | 168 | 19 | 4 | 4 | 0 |
| <i>Ing. Mecánica Electricista</i> | 991 | 943 | 48 | 327 | 314 | 13 | 142 | 136 | 6 | 509 | 480 | 29 | 13 | 13 | 0 |
| <i>Química</i> | 658 | 287 | 371 | 127 | 62 | 65 | 98 | 51 | 47 | 429 | 173 | 256 | 4 | 1 | 3 |
| <i>Ingeniería Industrial</i> | 700 | 511 | 189 | 205 | 154 | 51 | 98 | 70 | 28 | 389 | 280 | 109 | 8 | 7 | 1 |
| <i>Ingeniería en Computación</i> | 784 | 704 | 80 | 179 | 163 | 16 | 140 | 124 | 16 | 458 | 411 | 47 | 7 | 6 | 1 |
| <i>Ingeniería Biomédica</i> | 635 | 362 | 273 | 110 | 79 | 31 | 84 | 47 | 37 | 436 | 233 | 203 | 5 | 3 | 2 |
| <i>Ingeniería Ambiental</i> | 153 | 63 | 90 | 28 | 14 | 14 | 37 | 15 | 22 | 88 | 34 | 54 | 0 | 0 | 0 |
| CIENCIAS QUÍMICAS | 2.683 | 685 | 1.998 | 754 | 202 | 552 | 405 | 108 | 297 | 1.485 | 361 | 1.124 | 39 | 14 | 25 |
| MATEMÁTICA, ASTRONOMÍA Y FÍSICA | 1.669 | 1.114 | 555 | 537 | 362 | 175 | 340 | 211 | 129 | 769 | 530 | 239 | 23 | 11 | 12 |
| CIENCIAS AGROPECUARIAS | 2.789 | 1.966 | 823 | 1.104 | 795 | 309 | 376 | 238 | 138 | 1.267 | 901 | 366 | 42 | 32 | 10 |
| ÁREA CIENCIAS SOCIALES | 45.298 | 18.406 | 26.892 | 20.384 | 8.682 | 11.702 | 8.669 | 3.277 | 5.392 | 15.601 | 6.215 | 9.386 | 644 | 232 | 412 |
| DERECHO Y CIENCIAS SOCIALES | 21.335 | 7.588 | 13.747 | 10.051 | 3.692 | 6.359 | 4.409 | 1.470 | 2.939 | 6.557 | 2.334 | 4.223 | 318 | 92 | 226 |
| <i>Abogacía</i> | 13.434 | 5.212 | 8.222 | 5.772 | 2.353 | 3.419 | 2.642 | 956 | 1.686 | 4.767 | 1.822 | 2.945 | 253 | 81 | 172 |
| <i>Trabajo Social</i> | 2.572 | 292 | 2.280 | 1.337 | 169 | 1.168 | 578 | 66 | 512 | 630 | 57 | 573 | 27 | 0 | 27 |
| <i>Ciencias de la Información</i> | 5.329 | 2.084 | 3.245 | 2.942 | 1.170 | 1.772 | 1.189 | 448 | 741 | 1.160 | 455 | 705 | 38 | 11 | 27 |
| CIENCIAS ECONÓMICAS | 13.955 | 5.929 | 8.026 | 7.137 | 3.072 | 4.065 | 2.440 | 953 | 1.487 | 4.177 | 1.825 | 2.352 | 201 | 79 | 122 |
| ARQUITECTURA, URBANISMO Y DISEÑO | 10.008 | 4.889 | 5.119 | 3.196 | 1.918 | 1.278 | 1.820 | 854 | 966 | 4.867 | 2.056 | 2.811 | 125 | 61 | 64 |

* Al menos una hora a la semana en los últimos 30 días.

continúa

CUADRO B.7 (CONTINUACIÓN)

| ÁREA Y FACULTAD | ESTUDIANTES | | | TRABAJA* | | | NO TRABAJA | | | | | | Sin datos | | |
|------------------------------------|---------------|--------------|---------------|---------------|--------------|--------------|-----------------|--------------|--------------|--------------------|--------------|---------------|------------|-----------|------------|
| | Total | Var | Muj | Total | Var | Muj | y busca trabajo | | | y no busca trabajo | | | | | |
| | | | | | | | Total | Var | Muj | Total | Var | Muj | Total | Var | Muj |
| ÁREA CIENCIAS DE LA SALUD | 30.873 | 7.653 | 23.220 | 10.935 | 2.893 | 8.042 | 5.699 | 1.249 | 4.450 | 13.868 | 3.427 | 10.441 | 371 | 84 | 287 |
| CIENCIAS MÉDICAS | 14.589 | 4.024 | 10.565 | 4.682 | 1.325 | 3.357 | 2.490 | 587 | 1.903 | 7.256 | 2.065 | 5.191 | 161 | 47 | 114 |
| <i>Medicina</i> | 5.029 | 1.946 | 3.083 | 1.169 | 519 | 650 | 502 | 191 | 311 | 3.317 | 1.219 | 2.098 | 41 | 17 | 24 |
| <i>Tecnología Médica</i> | 1.932 | 534 | 1.398 | 713 | 230 | 483 | 535 | 136 | 399 | 663 | 161 | 502 | 21 | 7 | 14 |
| <i>Kinesiología y Fisioterapia</i> | 2.220 | 842 | 1.378 | 553 | 214 | 339 | 307 | 112 | 195 | 1.340 | 510 | 830 | 20 | 6 | 14 |
| <i>Fonoaudiología</i> | 976 | 46 | 930 | 326 | 16 | 310 | 155 | 7 | 148 | 483 | 23 | 460 | 12 | 0 | 12 |
| <i>Enfermería</i> | 2.870 | 518 | 2.352 | 1.522 | 308 | 1.214 | 743 | 122 | 621 | 561 | 76 | 485 | 44 | 12 | 32 |
| <i>Nutrición</i> | 1.562 | 138 | 1.424 | 399 | 38 | 361 | 248 | 19 | 229 | 892 | 76 | 816 | 23 | 5 | 18 |
| ODONTOLOGÍA | 3.665 | 976 | 2.689 | 775 | 247 | 528 | 506 | 133 | 373 | 2.331 | 581 | 1.750 | 53 | 15 | 38 |
| PSICOLOGÍA | 12.619 | 2.653 | 9.966 | 5.478 | 1321 | 4157 | 2.703 | 529 | 2174 | 4.281 | 781 | 3500 | 157 | 22 | 135 |
| ÁREA CIENCIAS HUMANAS | 19.088 | 6.039 | 13.049 | 9.571 | 3.043 | 6.528 | 3.772 | 1.222 | 2.550 | 5.469 | 1.695 | 3.774 | 276 | 79 | 197 |
| FILOSOFÍA Y HUMANIDADES | 7.856 | 2.676 | 5.180 | 4.412 | 1.468 | 2.944 | 1.384 | 469 | 915 | 1.965 | 702 | 1.263 | 95 | 37 | 58 |
| <i>Filosofía</i> | 807 | 471 | 336 | 407 | 252 | 155 | 141 | 71 | 70 | 244 | 140 | 104 | 15 | 8 | 7 |
| <i>Letras</i> | 1.946 | 517 | 1.429 | 993 | 286 | 707 | 365 | 97 | 268 | 559 | 125 | 434 | 29 | 9 | 20 |
| <i>Historia</i> | 1.787 | 917 | 870 | 931 | 471 | 460 | 377 | 184 | 193 | 452 | 249 | 203 | 27 | 13 | 14 |
| <i>Antropología</i> | 656 | 264 | 392 | 343 | 136 | 207 | 124 | 47 | 77 | 183 | 79 | 104 | 6 | 2 | 4 |
| <i>Ciencias de la Educación</i> | 1.729 | 239 | 1.490 | 1.141 | 156 | 985 | 186 | 24 | 162 | 394 | 56 | 338 | 8 | 3 | 5 |
| <i>Bibliotecología</i> | 308 | 51 | 257 | 213 | 34 | 179 | 61 | 6 | 55 | 31 | 11 | 20 | 3 | 0 | 3 |
| <i>Archivero</i> | 315 | 74 | 241 | 199 | 45 | 154 | 69 | 15 | 54 | 43 | 13 | 30 | 4 | 1 | 3 |
| <i>Geografía</i> | 308 | 143 | 165 | 185 | 88 | 97 | 61 | 25 | 36 | 59 | 29 | 30 | 3 | 1 | 2 |
| ARTES | 5.362 | 2.347 | 3.015 | 2.552 | 1.136 | 1.416 | 1.146 | 512 | 634 | 1.563 | 665 | 898 | 101 | 34 | 67 |
| <i>Música</i> | 1.129 | 758 | 371 | 547 | 396 | 151 | 190 | 109 | 81 | 377 | 245 | 132 | 15 | 8 | 7 |
| <i>Plástica</i> | 1.165 | 237 | 928 | 665 | 120 | 545 | 199 | 51 | 148 | 261 | 54 | 207 | 40 | 12 | 28 |
| <i>Teatro</i> | 763 | 221 | 542 | 336 | 95 | 241 | 187 | 63 | 124 | 228 | 62 | 166 | 12 | 1 | 11 |
| <i>Cine</i> | 2.305 | 1.131 | 1.174 | 1.004 | 525 | 479 | 570 | 289 | 281 | 697 | 304 | 393 | 34 | 13 | 21 |
| LENGUAS | 5.870 | 1.016 | 4.854 | 2.607 | 439 | 2.168 | 1.242 | 241 | 1.001 | 1.941 | 328 | 1.613 | 80 | 8 | 72 |
| <i>Castellano</i> | 407 | 62 | 345 | 218 | 37 | 181 | 87 | 11 | 76 | 93 | 14 | 79 | 9 | 0 | 9 |
| <i>Inglés</i> | 4.653 | 770 | 3.883 | 1.972 | 302 | 1.670 | 963 | 188 | 775 | 1.660 | 272 | 1.388 | 58 | 8 | 50 |
| <i>Francés</i> | 190 | 52 | 138 | 89 | 27 | 62 | 57 | 13 | 44 | 43 | 12 | 31 | 1 | 0 | 1 |
| <i>Italiano</i> | 306 | 53 | 253 | 161 | 33 | 128 | 69 | 13 | 56 | 71 | 7 | 64 | 5 | 0 | 5 |
| <i>Alemán</i> | 155 | 46 | 109 | 71 | 17 | 54 | 33 | 10 | 23 | 47 | 19 | 28 | 4 | 0 | 4 |
| <i>Portugués</i> | 159 | 33 | 126 | 96 | 23 | 73 | 33 | 6 | 27 | 27 | 4 | 23 | 3 | 0 | 3 |

CUADRO B.7.1: NUEVOS INSCRIPTOS POR SITUACIÓN LABORAL SEGÚN ÁREA DE ESTUDIO Y FACULTAD - Año 2014

| ÁREA Y FACULTAD | NUEVOS INSCRIPTOS | | | TRABAJA* | | | NO TRABAJA | | | | | | Sin datos | | |
|--|-------------------|--------------|---------------|--------------|--------------|--------------|-----------------|--------------|--------------|--------------------|--------------|--------------|------------|-----------|-----------|
| | Total | Var | Muj | Total | Var | Muj | y busca trabajo | | | y no busca trabajo | | | Total | Var | Muj |
| | | | | | | | Total | Var | Muj | Total | Var | Muj | | | |
| TOTAL UNIVERSIDAD | 23.900 | 9.068 | 14.832 | 7.256 | 2.779 | 4.477 | 4.950 | 1.858 | 3.092 | 11.585 | 4.396 | 7.189 | 109 | 35 | 74 |
| <i>Porcentaje (%)</i> | <i>100</i> | | | <i>30,4</i> | | | <i>20,7</i> | | | <i>48,4</i> | | | <i>0,5</i> | | |
| ÁREA CS. NATURALES, BÁSICAS Y APLICADAS | 3.622 | 2.196 | 1.426 | 761 | 482 | 279 | 667 | 400 | 267 | 2.178 | 1.300 | 878 | 16 | 14 | 2 |
| CS. EXACTAS, FÍSICAS Y NATURALES | 2.146 | 1.468 | 678 | 417 | 310 | 107 | 357 | 244 | 113 | 1.363 | 906 | 457 | 9 | 8 | 1 |
| <i>Agrimensura</i> | 55 | 40 | 15 | 16 | 13 | 3 | 10 | 7 | 3 | 29 | 20 | 9 | 0 | 0 | 0 |
| <i>Biología</i> | 352 | 132 | 220 | 74 | 30 | 44 | 72 | 27 | 45 | 205 | 75 | 130 | 1 | 0 | 1 |
| <i>Geología</i> | 80 | 54 | 26 | 9 | 6 | 3 | 16 | 13 | 3 | 55 | 35 | 20 | 0 | 0 | 0 |
| <i>Ingeniería Civil</i> | 329 | 252 | 77 | 63 | 53 | 10 | 35 | 26 | 9 | 228 | 170 | 58 | 3 | 3 | 0 |
| <i>Ingeniería Electrónica</i> | 105 | 91 | 14 | 22 | 17 | 5 | 15 | 14 | 1 | 68 | 60 | 8 | 0 | 0 | 0 |
| <i>Ing. Mecánica Aeronáutica</i> | 94 | 88 | 6 | 27 | 26 | 1 | 22 | 20 | 2 | 44 | 41 | 3 | 1 | 1 | 0 |
| <i>Ing. Mecánica Electricista</i> | 277 | 262 | 15 | 71 | 68 | 3 | 53 | 50 | 3 | 151 | 142 | 9 | 2 | 2 | 0 |
| <i>Química</i> | 133 | 58 | 75 | 18 | 8 | 10 | 11 | 6 | 5 | 104 | 44 | 60 | 0 | 0 | 0 |
| <i>Ingeniería Industrial</i> | 169 | 127 | 42 | 31 | 26 | 5 | 14 | 10 | 4 | 123 | 90 | 33 | 1 | 1 | 0 |
| <i>Ingeniería en Computación</i> | 233 | 212 | 21 | 37 | 34 | 3 | 58 | 50 | 8 | 137 | 127 | 10 | 1 | 1 | 0 |
| <i>Ingeniería Biomédica</i> | 166 | 89 | 77 | 21 | 15 | 6 | 14 | 6 | 8 | 131 | 68 | 63 | 0 | 0 | 0 |
| <i>Ingeniería Ambiental</i> | 153 | 63 | 90 | 28 | 14 | 14 | 37 | 15 | 22 | 88 | 34 | 54 | 0 | 0 | 0 |
| CIENCIAS QUÍMICAS | 609 | 158 | 451 | 126 | 34 | 92 | 126 | 41 | 85 | 357 | 83 | 274 | 0 | 0 | 0 |
| MATEMÁTICA, ASTRONOMÍA Y FÍSICA | 510 | 327 | 183 | 124 | 72 | 52 | 132 | 88 | 44 | 251 | 164 | 87 | 3 | 3 | 0 |
| CIENCIAS AGROPECUARIAS | 357 | 243 | 114 | 94 | 66 | 28 | 52 | 27 | 25 | 207 | 147 | 60 | 4 | 3 | 1 |
| ÁREA CIENCIAS SOCIALES | 8.291 | 3.388 | 4.903 | 2.451 | 1.031 | 1.420 | 1.778 | 718 | 1.060 | 4.028 | 1.630 | 2.398 | 34 | 9 | 25 |
| DERECHO Y CIENCIAS SOCIALES | 4.304 | 1.555 | 2.749 | 1.617 | 621 | 996 | 974 | 342 | 632 | 1.693 | 588 | 1.105 | 20 | 4 | 16 |
| <i>Abogacía</i> | 1.948 | 791 | 1.157 | 549 | 259 | 290 | 389 | 154 | 235 | 993 | 374 | 619 | 17 | 4 | 13 |
| <i>Trabajo Social</i> | 810 | 98 | 712 | 362 | 56 | 306 | 207 | 23 | 184 | 238 | 19 | 219 | 3 | 0 | 3 |
| <i>Ciencias de la Información</i> | 1.546 | 666 | 880 | 706 | 306 | 400 | 378 | 165 | 213 | 462 | 195 | 267 | 0 | 0 | 0 |
| CIENCIAS ECONÓMICAS | 2.362 | 1.058 | 1.304 | 596 | 272 | 324 | 506 | 213 | 293 | 1.250 | 569 | 681 | 10 | 4 | 6 |
| ARQUITECTURA, URBANISMO Y DISEÑO | 1.625 | 775 | 850 | 238 | 138 | 100 | 298 | 163 | 135 | 1.085 | 473 | 612 | 4 | 1 | 3 |

* Al menos una hora a la semana en los últimos 30 días.

continúa

CUADRO B.7.1 (CONTINUACIÓN)

| ÁREA Y FACULTAD | NUEVOS INSCRIPTOS | | | TRABAJA* | | | NO TRABAJA | | | | | | Sin datos | | |
|------------------------------------|-------------------|--------------|--------------|--------------|------------|--------------|-----------------|------------|--------------|--------------------|------------|--------------|-----------|----------|-----------|
| | Total | Var | Muj | Total | Var | Muj | y busca trabajo | | | y no busca trabajo | | | | | |
| | | | | | | | Total | Var | Muj | Total | Var | Muj | Total | Var | Muj |
| ÁREA CIENCIAS DE LA SALUD | 6.907 | 1.822 | 5.085 | 2.064 | 614 | 1.450 | 1.415 | 355 | 1.060 | 3.399 | 847 | 2.552 | 29 | 6 | 23 |
| CIENCIAS MÉDICAS | 3.392 | 928 | 2.464 | 1.040 | 315 | 725 | 662 | 151 | 511 | 1.677 | 458 | 1.219 | 13 | 4 | 9 |
| <i>Medicina</i> | 643 | 239 | 404 | 52 | 23 | 29 | 41 | 19 | 22 | 549 | 196 | 353 | 1 | 1 | 0 |
| <i>Tecnología Médica</i> | 687 | 199 | 488 | 344 | 119 | 225 | 151 | 34 | 117 | 189 | 46 | 143 | 3 | 0 | 3 |
| <i>Kinesiología y Fisioterapia</i> | 578 | 237 | 341 | 106 | 46 | 60 | 77 | 34 | 43 | 392 | 155 | 237 | 3 | 2 | 1 |
| <i>Fonoaudiología</i> | 189 | 11 | 178 | 34 | 1 | 33 | 30 | 3 | 27 | 124 | 7 | 117 | 1 | 0 | 1 |
| <i>Enfermería</i> | 1.032 | 201 | 831 | 462 | 115 | 347 | 331 | 57 | 274 | 234 | 28 | 206 | 5 | 1 | 4 |
| <i>Nutrición</i> | 263 | 41 | 222 | 42 | 11 | 31 | 32 | 4 | 28 | 189 | 26 | 163 | 0 | 0 | 0 |
| ODONTOLOGÍA | 686 | 193 | 493 | 90 | 27 | 63 | 95 | 27 | 68 | 500 | 139 | 361 | 1 | 0 | 1 |
| PSICOLOGÍA | 2.829 | 701 | 2.128 | 934 | 272 | 662 | 658 | 177 | 481 | 1.222 | 250 | 972 | 15 | 2 | 13 |
| ÁREA CIENCIAS HUMANAS | 5.080 | 1.662 | 3.418 | 1.980 | 652 | 1.328 | 1.090 | 385 | 705 | 1.980 | 619 | 1.361 | 30 | 6 | 24 |
| FILOSOFÍA Y HUMANIDADES | 2.191 | 649 | 1.542 | 1.070 | 315 | 755 | 364 | 121 | 243 | 743 | 209 | 534 | 14 | 4 | 10 |
| <i>Filosofía</i> | 190 | 115 | 75 | 76 | 51 | 25 | 41 | 19 | 22 | 71 | 43 | 28 | 2 | 2 | 0 |
| <i>Letras</i> | 376 | 90 | 286 | 116 | 44 | 72 | 86 | 12 | 74 | 169 | 34 | 135 | 5 | 0 | 5 |
| <i>Historia</i> | 323 | 182 | 141 | 123 | 77 | 46 | 80 | 45 | 35 | 116 | 59 | 57 | 4 | 1 | 3 |
| <i>Antropología</i> | 178 | 75 | 103 | 84 | 34 | 50 | 39 | 17 | 22 | 54 | 23 | 31 | 1 | 1 | 0 |
| <i>Ciencias de la Educación</i> | 938 | 117 | 821 | 576 | 76 | 500 | 68 | 12 | 56 | 292 | 29 | 263 | 2 | 0 | 2 |
| <i>Bibliotecología</i> | 54 | 12 | 42 | 28 | 4 | 24 | 18 | 3 | 15 | 8 | 5 | 3 | 0 | 0 | 0 |
| <i>Archivero</i> | 60 | 16 | 44 | 26 | 7 | 19 | 19 | 4 | 15 | 15 | 5 | 10 | 0 | 0 | 0 |
| <i>Geografía</i> | 72 | 42 | 30 | 41 | 22 | 19 | 13 | 9 | 4 | 18 | 11 | 7 | 0 | 0 | 0 |
| ARTES | 1.424 | 655 | 769 | 464 | 223 | 241 | 357 | 166 | 191 | 594 | 264 | 330 | 9 | 2 | 7 |
| <i>Música</i> | 318 | 206 | 112 | 100 | 72 | 28 | 64 | 35 | 29 | 150 | 98 | 52 | 4 | 1 | 3 |
| <i>Plástica</i> | 48 | 8 | 40 | 11 | 1 | 10 | 17 | 5 | 12 | 20 | 2 | 18 | 0 | 0 | 0 |
| <i>Teatro</i> | 180 | 53 | 127 | 51 | 16 | 35 | 44 | 15 | 29 | 85 | 22 | 63 | 0 | 0 | 0 |
| <i>Cine</i> | 878 | 388 | 490 | 302 | 134 | 168 | 232 | 111 | 121 | 339 | 142 | 197 | 5 | 1 | 4 |
| LENGUAS | 1.465 | 358 | 1.107 | 446 | 114 | 332 | 369 | 98 | 271 | 643 | 146 | 497 | 7 | 0 | 7 |
| <i>Castellano</i> | 84 | 16 | 68 | 37 | 7 | 30 | 22 | 4 | 18 | 25 | 5 | 20 | 0 | 0 | 0 |
| <i>Inglés</i> | 1.134 | 272 | 862 | 302 | 76 | 226 | 277 | 78 | 199 | 549 | 118 | 431 | 6 | 0 | 6 |
| <i>Francés</i> | 60 | 22 | 38 | 20 | 8 | 12 | 23 | 6 | 17 | 17 | 8 | 9 | 0 | 0 | 0 |
| <i>Italiano</i> | 79 | 18 | 61 | 39 | 12 | 27 | 19 | 3 | 16 | 21 | 3 | 18 | 0 | 0 | 0 |
| <i>Alemán</i> | 47 | 19 | 28 | 12 | 4 | 8 | 16 | 6 | 10 | 19 | 9 | 10 | 0 | 0 | 0 |
| <i>Portugués</i> | 61 | 11 | 50 | 36 | 7 | 29 | 12 | 1 | 11 | 12 | 3 | 9 | 1 | 0 | 1 |

CUADRO B.8: ESTUDIANTES Y NUEVOS INSCRIPTOS POR HORAS SEMANALES QUE TRABAJAN SEGÚN ÁREA DE ESTUDIO Y FACULTAD - Año 2014

| ÁREA Y FACULTAD | ESTUDIANTES | | | | | | | NUEVOS INSCRIPTOS | | | | | | |
|--|----------------|---------------|---------------|------------------------------|--------------|---------------|---------------|-------------------|---------------|--------------|------------------------------|--------------|--------------|--------------|
| | TOTAL | No trabajan | Sí trabajan | Horas semanales que trabajan | | | | TOTAL | No trabajan | Sí trabajan | Horas semanales que trabajan | | | |
| | | | | < 10 | 10 a 20 | 20 a 35 | > 35 | | | | < 10 | 10 a 20 | 20 a 35 | > 35 |
| TOTAL UNIVERSIDAD | 110.990 | 65.397 | 45.593 | 8.465 | 9.031 | 14.020 | 14.077 | 23.900 | 16.644 | 7.256 | 1.630 | 1.459 | 2.189 | 1.978 |
| <i>Porcentaje (%)</i> | <i>100</i> | <i>58,9</i> | <i>41,1</i> | | | | | <i>100</i> | <i>69,6</i> | <i>30,4</i> | | | | |
| ÁREA CS. NATURALES, BÁSICAS Y APLICADAS | 15.731 | 11.028 | 4.703 | 895 | 923 | 1.375 | 1.510 | 3.622 | 2.861 | 761 | 182 | 140 | 201 | 238 |
| CS. EXACTAS, FÍSICAS Y NATURALES | 8.590 | 6.282 | 2.308 | 404 | 455 | 636 | 813 | 2.146 | 1.729 | 417 | 96 | 71 | 101 | 149 |
| <i>Agrimensura</i> | 216 | 135 | 81 | 13 | 14 | 22 | 32 | 55 | 39 | 16 | 3 | 2 | 6 | 5 |
| <i>Biología</i> | 1.435 | 1.015 | 420 | 100 | 105 | 125 | 90 | 352 | 278 | 74 | 20 | 20 | 15 | 19 |
| <i>Geología</i> | 553 | 412 | 141 | 18 | 38 | 45 | 40 | 80 | 71 | 9 | 2 | 2 | 1 | 4 |
| <i>Ingeniería Civil</i> | 1.529 | 1.154 | 375 | 66 | 74 | 107 | 128 | 329 | 266 | 63 | 16 | 9 | 13 | 25 |
| <i>Ingeniería Electrónica</i> | 521 | 346 | 175 | 24 | 29 | 41 | 81 | 105 | 83 | 22 | 7 | 3 | 5 | 7 |
| <i>Ing. Mecánica Aeronáutica</i> | 415 | 275 | 140 | 16 | 26 | 35 | 63 | 94 | 67 | 27 | 5 | 2 | 7 | 13 |
| <i>Ing. Mecánica Electricista</i> | 991 | 664 | 327 | 53 | 50 | 74 | 150 | 277 | 206 | 71 | 16 | 12 | 13 | 30 |
| <i>Química</i> | 658 | 531 | 127 | 32 | 26 | 33 | 36 | 133 | 115 | 18 | 5 | 3 | 4 | 6 |
| <i>Ingeniería Industrial</i> | 700 | 495 | 205 | 25 | 35 | 50 | 95 | 169 | 138 | 31 | 6 | 2 | 6 | 17 |
| <i>Ingeniería en Computación</i> | 784 | 605 | 179 | 27 | 40 | 56 | 56 | 233 | 196 | 37 | 4 | 10 | 15 | 8 |
| <i>Ingeniería Biomédica</i> | 635 | 525 | 110 | 21 | 14 | 39 | 36 | 166 | 145 | 21 | 3 | 2 | 7 | 9 |
| <i>Ingeniería Ambiental</i> | 153 | 125 | 28 | 9 | 4 | 9 | 6 | 153 | 125 | 28 | 9 | 4 | 9 | 6 |
| CIENCIAS QUÍMICAS | 2.683 | 1.929 | 754 | 131 | 140 | 249 | 234 | 609 | 483 | 126 | 23 | 28 | 43 | 32 |
| MATEMÁTICA, ASTRONOMÍA Y FÍSICA | 1.669 | 1.132 | 537 | 131 | 92 | 146 | 168 | 510 | 386 | 124 | 37 | 18 | 29 | 40 |
| CIENCIAS AGROPECUARIAS | 2.789 | 1.685 | 1.104 | 229 | 236 | 344 | 295 | 357 | 263 | 94 | 26 | 23 | 28 | 17 |
| ÁREA CIENCIAS SOCIALES | 45.298 | 24.914 | 20.384 | 3.149 | 3.873 | 6.299 | 7.063 | 8.291 | 5.840 | 2.451 | 524 | 511 | 681 | 735 |
| DERECHO Y CIENCIAS SOCIALES | 21.335 | 11.284 | 10.051 | 1.729 | 1.915 | 3.234 | 3.173 | 4.304 | 2.687 | 1.617 | 338 | 303 | 471 | 505 |
| <i>Abogacía</i> | 13.434 | 7.662 | 5.772 | 945 | 1.140 | 1.921 | 1.766 | 1.948 | 1.399 | 549 | 124 | 122 | 162 | 141 |
| <i>Trabajo Social</i> | 2.572 | 1.235 | 1.337 | 265 | 288 | 432 | 352 | 810 | 448 | 362 | 70 | 92 | 109 | 91 |
| <i>Ciencias de la Información</i> | 5.329 | 2.387 | 2.942 | 519 | 487 | 881 | 1.055 | 1.546 | 840 | 706 | 144 | 89 | 200 | 273 |
| CIENCIAS ECONÓMICAS | 13.955 | 6.818 | 7.137 | 733 | 1.316 | 2.158 | 2.930 | 2.362 | 1.766 | 596 | 114 | 151 | 155 | 176 |
| ARQUITECTURA, URBANISMO Y DISEÑO | 10.008 | 6.812 | 3.196 | 687 | 642 | 907 | 960 | 1.625 | 1.387 | 238 | 72 | 57 | 55 | 54 |

continúa

CUADRO B.8 (CONTINUACIÓN)

| ÁREA Y FACULTAD | ESTUDIANTES | | | | | | | NUEVOS INSCRIPTOS | | | | | | |
|------------------------------------|---------------|---------------|---------------|------------------------------|--------------|--------------|--------------|-------------------|--------------|--------------|------------------------------|------------|------------|------------|
| | TOTAL | No trabajan | Sí trabajan | Horas semanales que trabajan | | | | TOTAL | No trabajan | Sí trabajan | Horas semanales que trabajan | | | |
| | | | | < 10 | 10 a 20 | 20 a 35 | > 35 | | | | < 10 | 10 a 20 | 20 a 35 | > 35 |
| ÁREA CIENCIAS DE LA SALUD | 30.873 | 19.938 | 10.935 | 2.248 | 2.053 | 3.309 | 3.325 | 6.907 | 4.843 | 2.064 | 464 | 376 | 622 | 602 |
| CIENCIAS MÉDICAS | 14.589 | 9.907 | 4.682 | 956 | 862 | 1.322 | 1.542 | 3.392 | 2.352 | 1.040 | 226 | 189 | 329 | 296 |
| <i>Medicina</i> | 5.029 | 3.860 | 1.169 | 262 | 248 | 290 | 369 | 643 | 591 | 52 | 19 | 11 | 12 | 10 |
| <i>Tecnología Médica</i> | 1.932 | 1.219 | 713 | 120 | 101 | 279 | 213 | 687 | 343 | 344 | 41 | 49 | 164 | 90 |
| <i>Kinesiología y Fisioterapia</i> | 2.220 | 1.667 | 553 | 144 | 127 | 150 | 132 | 578 | 472 | 106 | 29 | 31 | 21 | 25 |
| <i>Fonoaudiología</i> | 976 | 650 | 326 | 84 | 81 | 102 | 59 | 189 | 155 | 34 | 16 | 6 | 7 | 5 |
| <i>Enfermería</i> | 2.870 | 1.348 | 1.522 | 271 | 190 | 372 | 689 | 1.032 | 570 | 462 | 111 | 80 | 112 | 159 |
| <i>Nutrición</i> | 1.562 | 1.163 | 399 | 75 | 115 | 129 | 80 | 263 | 221 | 42 | 10 | 12 | 13 | 7 |
| ODONTOLOGÍA | 3.665 | 2.890 | 775 | 222 | 165 | 224 | 164 | 686 | 596 | 90 | 28 | 18 | 22 | 22 |
| PSICOLOGÍA | 12.619 | 7.141 | 5.478 | 1.070 | 1.026 | 1.763 | 1.619 | 2.829 | 1.895 | 934 | 210 | 169 | 271 | 284 |
| ÁREA CIENCIAS HUMANAS | 19.088 | 9.517 | 9.571 | 2.173 | 2.182 | 3.037 | 2.179 | 5.080 | 3.100 | 1.980 | 460 | 432 | 685 | 403 |
| FILOSOFÍA Y HUMANIDADES | 7.856 | 3.444 | 4.412 | 732 | 934 | 1.633 | 1.113 | 2.191 | 1.121 | 1.070 | 177 | 236 | 433 | 224 |
| <i>Filosofía</i> | 807 | 400 | 407 | 88 | 80 | 105 | 134 | 190 | 114 | 76 | 21 | 18 | 12 | 25 |
| <i>Letras</i> | 1.946 | 953 | 993 | 175 | 264 | 358 | 196 | 376 | 260 | 116 | 24 | 35 | 32 | 25 |
| <i>Historia</i> | 1.787 | 856 | 931 | 161 | 167 | 316 | 287 | 323 | 200 | 123 | 28 | 20 | 32 | 43 |
| <i>Antropología</i> | 656 | 313 | 343 | 62 | 75 | 102 | 104 | 178 | 94 | 84 | 14 | 13 | 31 | 26 |
| <i>Ciencias de la Educación</i> | 1.729 | 588 | 1.141 | 149 | 238 | 545 | 209 | 938 | 362 | 576 | 67 | 129 | 295 | 85 |
| <i>Bibliotecología</i> | 308 | 95 | 213 | 26 | 33 | 90 | 64 | 54 | 26 | 28 | 6 | 5 | 13 | 4 |
| <i>Archivero</i> | 315 | 116 | 199 | 26 | 24 | 65 | 84 | 60 | 34 | 26 | 6 | 2 | 7 | 11 |
| <i>Geografía</i> | 308 | 123 | 185 | 45 | 53 | 52 | 35 | 72 | 31 | 41 | 11 | 14 | 11 | 5 |
| ARTES | 5.362 | 2.810 | 2.552 | 766 | 640 | 640 | 506 | 1.424 | 960 | 464 | 158 | 112 | 109 | 85 |
| <i>Música</i> | 1.129 | 582 | 547 | 207 | 171 | 113 | 56 | 318 | 218 | 100 | 47 | 28 | 16 | 9 |
| <i>Plástica</i> | 1.165 | 500 | 665 | 181 | 145 | 198 | 141 | 48 | 37 | 11 | 3 | 4 | 2 | 2 |
| <i>Teatro</i> | 763 | 427 | 336 | 122 | 88 | 71 | 55 | 180 | 129 | 51 | 17 | 15 | 15 | 4 |
| <i>Cine</i> | 2.305 | 1.301 | 1.004 | 256 | 236 | 258 | 254 | 878 | 576 | 302 | 91 | 65 | 76 | 70 |
| LENGUAS | 5.870 | 3.263 | 2.607 | 675 | 608 | 764 | 560 | 1.465 | 1.019 | 446 | 125 | 84 | 143 | 94 |
| <i>Castellano</i> | 407 | 189 | 218 | 53 | 56 | 61 | 48 | 84 | 47 | 37 | 9 | 7 | 13 | 8 |
| <i>Inglés</i> | 4.653 | 2.681 | 1.972 | 531 | 455 | 580 | 406 | 1.134 | 832 | 302 | 91 | 56 | 95 | 60 |
| <i>Francés</i> | 190 | 101 | 89 | 11 | 34 | 32 | 12 | 60 | 40 | 20 | 3 | 7 | 7 | 3 |
| <i>Italiano</i> | 306 | 145 | 161 | 40 | 31 | 49 | 41 | 79 | 40 | 39 | 10 | 5 | 14 | 10 |
| <i>Alemán</i> | 155 | 84 | 71 | 20 | 15 | 18 | 18 | 47 | 35 | 12 | 4 | 1 | 4 | 3 |
| <i>Portugués</i> | 159 | 63 | 96 | 20 | 17 | 24 | 35 | 61 | 25 | 36 | 8 | 8 | 10 | 10 |

CUADRO B.9: ESTUDIANTES Y NUEVOS INSCRIPTOS POR TIPO DE CONVIVENCIA SEGÚN ÁREA DE ESTUDIO Y FACULTAD - Año 2014

| ÁREA Y FACULTAD | ESTUDIANTES | | | | | | | NUEVOS INSCRIPTOS | | | | | | |
|--|----------------|---------------|---------------|--------------|---------------|--------------|------------|-------------------|--------------|---------------|--------------|--------------|------------|------------|
| | TOTAL | Solo | Familiares | Compañeros | Pareja | Otros | Sin datos | TOTAL | Solo | Familiares | Compañeros | Pareja | Otros | Sin datos |
| TOTAL UNIVERSIDAD | 110.990 | 16.865 | 64.543 | 9.908 | 14.762 | 4.562 | 350 | 23.900 | 3.304 | 14.664 | 2.388 | 2.465 | 970 | 109 |
| <i>Porcentaje (%)</i> | <i>100</i> | <i>15,2</i> | <i>58,2</i> | <i>8,9</i> | <i>13,3</i> | <i>4,1</i> | <i>0,3</i> | <i>100</i> | <i>13,8</i> | <i>61,3</i> | <i>10,0</i> | <i>10,3</i> | <i>4,1</i> | <i>0,5</i> |
| ÁREA CS. NATURALES, BÁSICAS Y APLICADAS | 15.731 | 2.322 | 9.916 | 1.634 | 1.234 | 608 | 17 | 3.622 | 450 | 2.395 | 424 | 204 | 138 | 11 |
| CS. EXACTAS, FÍSICAS Y NATURALES | 8.590 | 1.334 | 5.408 | 986 | 549 | 305 | 8 | 2.146 | 278 | 1.423 | 266 | 90 | 85 | 4 |
| <i>Agrimensura</i> | 216 | 36 | 108 | 29 | 31 | 12 | 0 | 55 | 5 | 30 | 7 | 10 | 3 | 0 |
| <i>Biología</i> | 1.435 | 162 | 990 | 116 | 116 | 50 | 1 | 352 | 44 | 250 | 29 | 16 | 12 | 1 |
| <i>Geología</i> | 553 | 91 | 338 | 64 | 41 | 19 | 0 | 80 | 16 | 46 | 13 | 4 | 1 | 0 |
| <i>Ingeniería Civil</i> | 1.529 | 229 | 951 | 191 | 98 | 56 | 4 | 329 | 46 | 215 | 39 | 14 | 14 | 1 |
| <i>Ingeniería Electrónica</i> | 521 | 90 | 299 | 69 | 41 | 22 | 0 | 105 | 11 | 67 | 17 | 3 | 7 | 0 |
| <i>Ing. Mecánica Aeronáutica</i> | 415 | 93 | 198 | 71 | 35 | 18 | 0 | 94 | 18 | 47 | 22 | 4 | 3 | 0 |
| <i>Ing. Mecánica Electricista</i> | 991 | 177 | 591 | 109 | 73 | 41 | 0 | 277 | 30 | 189 | 36 | 9 | 13 | 0 |
| <i>Química</i> | 658 | 100 | 440 | 63 | 28 | 25 | 2 | 133 | 24 | 85 | 11 | 3 | 9 | 1 |
| <i>Ingeniería Industrial</i> | 700 | 112 | 429 | 102 | 31 | 25 | 1 | 169 | 23 | 99 | 28 | 8 | 10 | 1 |
| <i>Ingeniería en Computación</i> | 784 | 100 | 560 | 78 | 30 | 16 | 0 | 233 | 18 | 184 | 23 | 5 | 3 | 0 |
| <i>Ingeniería Biomédica</i> | 635 | 128 | 393 | 78 | 18 | 18 | 0 | 166 | 27 | 100 | 25 | 7 | 7 | 0 |
| <i>Ingeniería Ambiental</i> | 153 | 16 | 111 | 16 | 7 | 3 | 0 | 153 | 16 | 111 | 16 | 7 | 3 | 0 |
| CIENCIAS QUÍMICAS | 2.683 | 446 | 1.553 | 298 | 267 | 112 | 7 | 609 | 79 | 373 | 88 | 44 | 19 | 6 |
| MATEMÁTICA, ASTRONOMÍA Y FÍSICA | 1.669 | 208 | 1.084 | 136 | 155 | 86 | 0 | 510 | 50 | 355 | 46 | 37 | 22 | 0 |
| CIENCIAS AGROPECUARIAS | 2.789 | 334 | 1.871 | 214 | 263 | 105 | 2 | 357 | 43 | 244 | 24 | 33 | 12 | 1 |
| ÁREA CIENCIAS SOCIALES | 45.298 | 6.190 | 28.312 | 3.283 | 5.793 | 1.553 | 167 | 8.291 | 1.028 | 5.559 | 683 | 667 | 293 | 61 |
| DERECHO Y CIENCIAS SOCIALES | 21.335 | 2.922 | 12.865 | 1.447 | 3.165 | 789 | 147 | 4.304 | 560 | 2.711 | 303 | 512 | 165 | 53 |
| <i>Abogacía</i> | 13.434 | 1.909 | 8.410 | 851 | 1.745 | 510 | 9 | 1.948 | 269 | 1.306 | 136 | 159 | 78 | 0 |
| <i>Trabajo Social</i> | 2.572 | 272 | 1.338 | 203 | 511 | 114 | 134 | 810 | 80 | 459 | 57 | 122 | 41 | 51 |
| <i>Ciencias de la Información</i> | 5.329 | 741 | 3.117 | 393 | 909 | 165 | 4 | 1.546 | 211 | 946 | 110 | 231 | 46 | 2 |
| CIENCIAS ECONÓMICAS | 13.955 | 1.618 | 9.192 | 781 | 1.948 | 409 | 7 | 2.362 | 213 | 1.789 | 167 | 130 | 62 | 1 |
| ARQUITECTURA, URBANISMO Y DISEÑO | 10.008 | 1.650 | 6.255 | 1.055 | 680 | 355 | 13 | 1.625 | 255 | 1.059 | 213 | 25 | 66 | 7 |

continúa

CUADRO B.9 (CONTINUACIÓN)

| ÁREA Y FACULTAD | ESTUDIANTES | | | | | | | NUEVOS INSCRIPTOS | | | | | | |
|------------------------------------|---------------|--------------|---------------|--------------|--------------|--------------|------------|-------------------|--------------|--------------|------------|------------|------------|-----------|
| | TOTAL | Solo | Familiares | Compañeros | Pareja | Otros | Sin datos | TOTAL | Solo | Familiares | Compañeros | Pareja | Otros | Sin datos |
| ÁREA CIENCIAS DE LA SALUD | 30.873 | 5.434 | 16.228 | 3.290 | 4.326 | 1.465 | 130 | 6.907 | 1.127 | 3.904 | 837 | 729 | 305 | 5 |
| CIENCIAS MÉDICAS | 14.589 | 2.480 | 7.712 | 1.590 | 1.972 | 711 | 124 | 3.392 | 538 | 1.884 | 442 | 381 | 143 | 4 |
| <i>Medicina</i> | 5.029 | 1.062 | 2.598 | 589 | 529 | 249 | 2 | 643 | 161 | 365 | 91 | 4 | 22 | 0 |
| <i>Tecnología Médica</i> | 1.932 | 296 | 956 | 286 | 200 | 80 | 114 | 687 | 113 | 306 | 170 | 74 | 22 | 2 |
| <i>Kinesiología y Fisioterapia</i> | 2.220 | 417 | 1.216 | 327 | 147 | 113 | 0 | 578 | 94 | 350 | 81 | 20 | 33 | 0 |
| <i>Fonoaudiología</i> | 976 | 201 | 480 | 94 | 149 | 49 | 3 | 189 | 41 | 115 | 21 | 9 | 3 | 0 |
| <i>Enfermería</i> | 2.870 | 254 | 1.518 | 104 | 838 | 154 | 2 | 1.032 | 87 | 585 | 37 | 267 | 54 | 2 |
| <i>Nutrición</i> | 1.562 | 250 | 944 | 190 | 109 | 66 | 3 | 263 | 42 | 163 | 42 | 7 | 9 | 0 |
| ODONTOLOGÍA | 3.665 | 716 | 2.146 | 441 | 208 | 153 | 1 | 686 | 133 | 419 | 92 | 12 | 30 | 0 |
| PSICOLOGÍA | 12.619 | 2.238 | 6.370 | 1.259 | 2.146 | 601 | 5 | 2.829 | 456 | 1.601 | 303 | 336 | 132 | 1 |
| ÁREA CIENCIAS HUMANAS | 19.088 | 2.919 | 10.087 | 1.701 | 3.409 | 936 | 36 | 5.080 | 699 | 2.806 | 444 | 865 | 234 | 32 |
| FILOSOFÍA Y HUMANIDADES | 7.856 | 1.042 | 3.800 | 572 | 1.973 | 438 | 31 | 2.191 | 258 | 1.041 | 122 | 639 | 101 | 30 |
| <i>Filosofía</i> | 807 | 147 | 398 | 76 | 145 | 40 | 1 | 190 | 38 | 108 | 13 | 23 | 7 | 1 |
| <i>Letras</i> | 1.946 | 262 | 1.067 | 193 | 301 | 120 | 3 | 376 | 39 | 249 | 39 | 28 | 18 | 3 |
| <i>Historia</i> | 1.787 | 235 | 983 | 129 | 323 | 111 | 6 | 323 | 44 | 192 | 22 | 42 | 18 | 5 |
| <i>Antropología</i> | 656 | 112 | 309 | 81 | 125 | 29 | 0 | 178 | 34 | 87 | 16 | 29 | 12 | 0 |
| <i>Ciencias de la Educación</i> | 1.729 | 176 | 626 | 54 | 781 | 76 | 16 | 938 | 87 | 315 | 22 | 465 | 33 | 16 |
| <i>Bibliotecología</i> | 308 | 36 | 101 | 9 | 126 | 33 | 3 | 54 | 4 | 15 | 1 | 26 | 5 | 3 |
| <i>Archivero</i> | 315 | 29 | 138 | 7 | 119 | 20 | 2 | 60 | 2 | 34 | 4 | 14 | 4 | 2 |
| <i>Geografía</i> | 308 | 45 | 178 | 23 | 53 | 9 | 0 | 72 | 10 | 41 | 5 | 12 | 4 | 0 |
| ARTES | 5.362 | 914 | 2.801 | 713 | 645 | 287 | 2 | 1.424 | 238 | 811 | 210 | 91 | 74 | 0 |
| <i>Música</i> | 1.129 | 185 | 634 | 129 | 125 | 56 | 0 | 318 | 46 | 202 | 44 | 14 | 12 | 0 |
| <i>Plástica</i> | 1.165 | 182 | 551 | 104 | 258 | 68 | 2 | 48 | 7 | 24 | 7 | 6 | 4 | 0 |
| <i>Teatro</i> | 763 | 116 | 421 | 125 | 62 | 39 | 0 | 180 | 31 | 103 | 28 | 6 | 12 | 0 |
| <i>Cine</i> | 2.305 | 431 | 1.195 | 355 | 200 | 124 | 0 | 878 | 154 | 482 | 131 | 65 | 46 | 0 |
| LENGUAS | 5.870 | 963 | 3.486 | 416 | 791 | 211 | 3 | 1.465 | 203 | 954 | 112 | 135 | 59 | 2 |
| <i>Castellano</i> | 407 | 55 | 226 | 15 | 99 | 11 | 1 | 84 | 13 | 51 | 3 | 15 | 2 | 0 |
| <i>Inglés</i> | 4.653 | 764 | 2.856 | 348 | 529 | 154 | 2 | 1.134 | 147 | 760 | 94 | 86 | 45 | 2 |
| <i>Francés</i> | 190 | 25 | 106 | 20 | 34 | 5 | 0 | 60 | 6 | 36 | 7 | 10 | 1 | 0 |
| <i>Italiano</i> | 306 | 57 | 156 | 8 | 63 | 22 | 0 | 79 | 20 | 40 | 2 | 11 | 6 | 0 |
| <i>Alemán</i> | 155 | 34 | 65 | 19 | 26 | 11 | 0 | 47 | 7 | 32 | 3 | 3 | 2 | 0 |
| <i>Portugués</i> | 159 | 28 | 77 | 6 | 40 | 8 | 0 | 61 | 10 | 35 | 3 | 10 | 3 | 0 |

CUADRO B.10: ESTUDIANTES POR CANTIDAD DE HIJOS QUE POSEEN SEGÚN ÁREA DE ESTUDIO Y FACULTAD - Año 2014

| ÁREA Y FACULTAD | TOTAL ESTUDIANTES | NO TIENE HIJOS | TIENE HIJOS | | | Sin datos |
|--|-------------------|----------------|--------------|--------------|--------------|------------|
| | | | Uno solo | Dos | Tres o más | |
| TOTAL UNIVERSIDAD | 110.990 | 96.257 | 7.747 | 3.852 | 2.777 | 357 |
| <i>Porcentaje (%)</i> | <i>100</i> | <i>86,7</i> | <i>7,0</i> | <i>3,5</i> | <i>2,5</i> | <i>0,3</i> |
| ÁREA CS. NATURALES, BÁSICAS Y APLICADAS | 15.731 | 14.581 | 707 | 247 | 176 | 20 |
| CS. EXACTAS, FÍSICAS Y NATURALES | 8.590 | 8.073 | 334 | 102 | 72 | 9 |
| <i>Agrimensura</i> | <i>216</i> | <i>192</i> | <i>8</i> | <i>6</i> | <i>9</i> | <i>1</i> |
| <i>Biología</i> | <i>1.435</i> | <i>1.348</i> | <i>60</i> | <i>15</i> | <i>11</i> | <i>1</i> |
| <i>Geología</i> | <i>553</i> | <i>527</i> | <i>18</i> | <i>2</i> | <i>6</i> | <i>0</i> |
| <i>Ingeniería Civil</i> | <i>1.529</i> | <i>1.420</i> | <i>54</i> | <i>29</i> | <i>22</i> | <i>4</i> |
| <i>Ingeniería Electrónica</i> | <i>521</i> | <i>471</i> | <i>37</i> | <i>9</i> | <i>4</i> | <i>0</i> |
| <i>Ing. Mecánica Aeronáutica</i> | <i>415</i> | <i>389</i> | <i>18</i> | <i>6</i> | <i>2</i> | <i>0</i> |
| <i>Ing. Mecánica Electricista</i> | <i>991</i> | <i>918</i> | <i>51</i> | <i>15</i> | <i>7</i> | <i>0</i> |
| <i>Química</i> | <i>658</i> | <i>627</i> | <i>22</i> | <i>4</i> | <i>3</i> | <i>2</i> |
| <i>Ingeniería Industrial</i> | <i>700</i> | <i>662</i> | <i>32</i> | <i>5</i> | <i>0</i> | <i>1</i> |
| <i>Ingeniería en Computación</i> | <i>784</i> | <i>756</i> | <i>19</i> | <i>6</i> | <i>3</i> | <i>0</i> |
| <i>Ingeniería Biomédica</i> | <i>635</i> | <i>616</i> | <i>12</i> | <i>4</i> | <i>3</i> | <i>0</i> |
| <i>Ingeniería Ambiental</i> | <i>153</i> | <i>147</i> | <i>3</i> | <i>1</i> | <i>2</i> | <i>0</i> |
| CIENCIAS QUÍMICAS | 2.683 | 2.431 | 166 | 48 | 31 | 7 |
| MATEMÁTICA, ASTRONOMÍA Y FÍSICA | 1.669 | 1.538 | 60 | 41 | 30 | 0 |
| CIENCIAS AGROPECUARIAS | 2.789 | 2.539 | 147 | 56 | 43 | 4 |
| ÁREA CIENCIAS SOCIALES | 45.298 | 39.502 | 3.126 | 1.489 | 1.024 | 157 |
| DERECHO Y CIENCIAS SOCIALES | 21.335 | 17.882 | 1.738 | 867 | 711 | 137 |
| <i>Abogacía</i> | <i>13.434</i> | <i>11.497</i> | <i>999</i> | <i>475</i> | <i>448</i> | <i>15</i> |
| <i>Trabajo Social</i> | <i>2.572</i> | <i>1.876</i> | <i>320</i> | <i>145</i> | <i>113</i> | <i>118</i> |
| <i>Ciencias de la Información</i> | <i>5.329</i> | <i>4.509</i> | <i>419</i> | <i>247</i> | <i>150</i> | <i>4</i> |
| CIENCIAS ECONÓMICAS | 13.955 | 12.253 | 955 | 488 | 253 | 6 |
| ARQUITECTURA, URBANISMO Y DISEÑO | 10.008 | 9.367 | 433 | 134 | 60 | 14 |

continúa

CUADRO B.10 (CONTINUACIÓN)

| ÁREA Y FACULTAD | TOTAL ESTUDIANTES | NO TIENE HIJOS | TIENE HIJOS | | | Sin datos |
|------------------------------------|-------------------|----------------|--------------|--------------|------------|------------|
| | | | Uno solo | Dos | Tres o más | |
| ÁREA CIENCIAS DE LA SALUD | 30.873 | 26.219 | 2.472 | 1.229 | 814 | 139 |
| CIENCIAS MÉDICAS | 14.589 | 12.177 | 1.227 | 629 | 427 | 129 |
| <i>Medicina</i> | 5.029 | 4.546 | 284 | 128 | 69 | 2 |
| <i>Tecnología Médica</i> | 1.932 | 1.522 | 166 | 82 | 46 | 116 |
| <i>Kinesiología y Fisioterapia</i> | 2.220 | 2.074 | 92 | 44 | 10 | 0 |
| <i>Fonoaudiología</i> | 976 | 837 | 79 | 31 | 23 | 6 |
| <i>Enfermería</i> | 2.870 | 1.727 | 546 | 324 | 271 | 2 |
| <i>Nutrición</i> | 1.562 | 1.471 | 60 | 20 | 8 | 3 |
| ODONTOLOGÍA | 3.665 | 3.410 | 182 | 44 | 29 | 0 |
| PSICOLOGÍA | 12.619 | 10.632 | 1.063 | 556 | 358 | 10 |
| ÁREA CIENCIAS HUMANAS | 19.088 | 15.955 | 1.442 | 887 | 763 | 41 |
| FILOSOFÍA Y HUMANIDADES | 7.856 | 5.896 | 799 | 578 | 549 | 34 |
| <i>Filosofía</i> | 807 | 677 | 65 | 35 | 29 | 1 |
| <i>Letras</i> | 1.946 | 1.683 | 140 | 59 | 59 | 5 |
| <i>Historia</i> | 1.787 | 1.460 | 175 | 81 | 65 | 6 |
| <i>Antropología</i> | 656 | 536 | 41 | 42 | 37 | 0 |
| <i>Ciencias de la Educación</i> | 1.729 | 946 | 249 | 254 | 264 | 16 |
| <i>Bibliotecología</i> | 308 | 165 | 50 | 48 | 42 | 3 |
| <i>Archivero</i> | 315 | 177 | 48 | 48 | 39 | 3 |
| <i>Geografía</i> | 308 | 252 | 31 | 11 | 14 | 0 |
| ARTES | 5.362 | 4.831 | 286 | 138 | 103 | 4 |
| <i>Música</i> | 1.129 | 1.037 | 62 | 18 | 12 | 0 |
| <i>Plástica</i> | 1.165 | 928 | 95 | 77 | 61 | 4 |
| <i>Teatro</i> | 763 | 717 | 32 | 9 | 5 | 0 |
| <i>Cine</i> | 2.305 | 2.149 | 97 | 34 | 25 | 0 |
| LENGUAS | 5.870 | 5.228 | 357 | 171 | 111 | 3 |
| <i>Castellano</i> | 407 | 315 | 42 | 26 | 23 | 1 |
| <i>Inglés</i> | 4.653 | 4.255 | 234 | 112 | 50 | 2 |
| <i>Francés</i> | 190 | 159 | 15 | 10 | 6 | 0 |
| <i>Italiano</i> | 306 | 241 | 37 | 14 | 14 | 0 |
| <i>Alemán</i> | 155 | 131 | 10 | 7 | 7 | 0 |
| <i>Portugués</i> | 159 | 127 | 19 | 2 | 11 | 0 |

CUADRO B.11: ESTUDIANTES Y NUEVOS INSCRIPTOS POR FORMA DE COSTEAR SUS ESTUDIOS SEGÚN ÁREA DE ESTUDIO Y FACULTAD* - Año 2014

| ÁREA Y FACULTAD | ESTUDIANTES | | | | | NUEVOS INSCRIPTOS | | | | |
|--|-------------------------------|------------------|--------------|-----------------|--------------|-------------------------------|------------------|------------|-----------------|------------|
| | FORMA DE COSTEAR SUS ESTUDIOS | | | | | FORMA DE COSTEAR SUS ESTUDIOS | | | | |
| | Ayuda Familiar | Trabajo Personal | Becas | Planes Sociales | Otros | Ayuda Familiar | Trabajo Personal | Becas | Planes Sociales | Otros |
| TOTAL UNIVERSIDAD | 81.672 | 45.574 | 3.129 | 1.200 | 2.543 | 18.741 | 7.674 | 637 | 419 | 537 |
| ÁREA CS. NATURALES, BÁSICAS Y APLICADAS | 12.925 | 4.672 | 916 | 116 | 306 | 3.110 | 807 | 207 | 49 | 61 |
| CS. EXACTAS, FÍSICAS Y NATURALES | 7.193 | 2.288 | 530 | 55 | 158 | 1.858 | 447 | 125 | 20 | 30 |
| <i>Agrimensura</i> | 156 | 79 | 12 | 0 | 3 | 40 | 20 | 1 | 0 | 1 |
| <i>Biología</i> | 1.197 | 425 | 53 | 7 | 22 | 302 | 84 | 16 | 1 | 3 |
| <i>Geología</i> | 461 | 143 | 31 | 3 | 9 | 73 | 12 | 3 | 2 | 0 |
| <i>Ingeniería Civil</i> | 1.300 | 375 | 62 | 14 | 26 | 291 | 58 | 7 | 2 | 5 |
| <i>Ingeniería Electrónica</i> | 392 | 188 | 58 | 5 | 15 | 92 | 24 | 13 | 1 | 4 |
| <i>Ing. Mecánica Aeronáutica</i> | 325 | 141 | 35 | 3 | 11 | 76 | 27 | 7 | 1 | 2 |
| <i>Ing. Mecánica Electricista</i> | 787 | 325 | 38 | 7 | 25 | 227 | 78 | 15 | 5 | 7 |
| <i>Química</i> | 584 | 119 | 72 | 1 | 14 | 123 | 18 | 14 | 0 | 1 |
| <i>Ingeniería Industrial</i> | 598 | 180 | 43 | 5 | 10 | 147 | 26 | 12 | 3 | 3 |
| <i>Ingeniería en Computación</i> | 683 | 167 | 66 | 5 | 12 | 205 | 43 | 11 | 3 | 1 |
| <i>Ingeniería Biomédica</i> | 574 | 115 | 52 | 4 | 9 | 146 | 26 | 18 | 1 | 1 |
| <i>Ingeniería Ambiental</i> | 136 | 31 | 8 | 1 | 2 | 136 | 31 | 8 | 1 | 2 |
| CIENCIAS QUÍMICAS | 2.210 | 745 | 168 | 28 | 46 | 518 | 126 | 36 | 14 | 8 |
| MATEMÁTICA, ASTRONOMÍA Y FÍSICA | 1.298 | 555 | 149 | 21 | 46 | 424 | 139 | 41 | 12 | 13 |
| CIENCIAS AGROPECUARIAS | 2.224 | 1.084 | 69 | 12 | 56 | 310 | 95 | 5 | 3 | 10 |
| ÁREA CIENCIAS SOCIALES | 32.575 | 19.873 | 867 | 467 | 982 | 6.706 | 2.466 | 154 | 140 | 173 |
| DERECHO Y CIENCIAS SOCIALES | 14.713 | 9.984 | 300 | 249 | 556 | 3.156 | 1.626 | 61 | 81 | 117 |
| <i>Abogacía</i> | 9.844 | 5.707 | 148 | 134 | 354 | 1.621 | 530 | 28 | 34 | 62 |
| <i>Trabajo Social</i> | 1.569 | 1.260 | 72 | 63 | 75 | 518 | 329 | 14 | 26 | 19 |
| <i>Ciencias de la Información</i> | 3.300 | 3.017 | 80 | 52 | 127 | 1.017 | 767 | 19 | 21 | 36 |
| CIENCIAS ECONÓMICAS | 9.493 | 6.719 | 274 | 140 | 206 | 2.028 | 589 | 43 | 41 | 28 |
| ARQUITECTURA, URBANISMO Y DISEÑO | 8.369 | 3.170 | 293 | 78 | 220 | 1.522 | 251 | 50 | 18 | 28 |

* Pregunta de respuestas múltiples.

continúa

CUADRO B.11 (CONTINUACIÓN)

| ÁREA Y FACULTAD | ESTUDIANTES | | | | | NUEVOS INSCRIPTOS | | | | |
|------------------------------------|-------------------------------|------------------|------------|-----------------|------------|-------------------------------|------------------|------------|-----------------|------------|
| | FORMA DE COSTEAR SUS ESTUDIOS | | | | | FORMA DE COSTEAR SUS ESTUDIOS | | | | |
| | Ayuda Familiar | Trabajo Personal | Becas | Planes Sociales | Otros | Ayuda Familiar | Trabajo Personal | Becas | Planes Sociales | Otros |
| ÁREA CIENCIAS DE LA SALUD | 23.771 | 10.950 | 752 | 394 | 653 | 5.455 | 2.141 | 149 | 141 | 133 |
| CIENCIAS MÉDICAS | 11.438 | 4.594 | 498 | 224 | 331 | 2.656 | 1.053 | 88 | 88 | 66 |
| <i>Medicina</i> | 4.418 | 1.146 | 139 | 47 | 89 | 630 | 54 | 17 | 10 | 5 |
| <i>Tecnología Médica</i> | 1.317 | 705 | 71 | 28 | 45 | 419 | 339 | 19 | 13 | 12 |
| <i>Kinesiología y Fisioterapia</i> | 1.961 | 501 | 48 | 24 | 33 | 536 | 104 | 6 | 8 | 7 |
| <i>Fonoaudiología</i> | 760 | 311 | 21 | 3 | 17 | 171 | 38 | 4 | 2 | 2 |
| <i>Enfermería</i> | 1.590 | 1.563 | 183 | 92 | 125 | 654 | 483 | 34 | 48 | 40 |
| <i>Nutrición</i> | 1.392 | 368 | 36 | 30 | 22 | 246 | 35 | 8 | 7 | 0 |
| ODONTOLOGÍA | 3.343 | 767 | 49 | 25 | 50 | 648 | 98 | 10 | 7 | 6 |
| PSICOLOGÍA | 8.990 | 5.589 | 205 | 145 | 272 | 2.151 | 990 | 51 | 46 | 61 |
| ÁREA CIENCIAS HUMANAS | 12.401 | 10.079 | 594 | 223 | 602 | 3.470 | 2.260 | 127 | 89 | 170 |
| FILOSOFÍA Y HUMANIDADES | 4.223 | 4.801 | 281 | 92 | 299 | 1.125 | 1.284 | 49 | 32 | 108 |
| <i>Filosofía</i> | 497 | 463 | 26 | 12 | 28 | 135 | 87 | 3 | 4 | 3 |
| <i>Letras</i> | 1.267 | 1.052 | 59 | 16 | 52 | 297 | 138 | 9 | 5 | 8 |
| <i>Historia</i> | 1.071 | 1.006 | 72 | 22 | 45 | 223 | 137 | 9 | 10 | 5 |
| <i>Antropología</i> | 407 | 360 | 35 | 5 | 20 | 109 | 100 | 6 | 0 | 3 |
| <i>Ciencias de la Educación</i> | 565 | 1.301 | 47 | 18 | 111 | 258 | 723 | 16 | 5 | 84 |
| <i>Bibliotecología</i> | 107 | 215 | 6 | 7 | 16 | 23 | 28 | 3 | 2 | 2 |
| <i>Archivero</i> | 130 | 211 | 14 | 5 | 13 | 36 | 27 | 2 | 3 | 1 |
| <i>Geografía</i> | 179 | 193 | 22 | 7 | 14 | 44 | 44 | 1 | 3 | 2 |
| ARTES | 3.863 | 2.681 | 125 | 58 | 156 | 1.176 | 500 | 29 | 26 | 24 |
| <i>Música</i> | 814 | 568 | 36 | 12 | 25 | 275 | 104 | 5 | 3 | 5 |
| <i>Plástica</i> | 726 | 692 | 33 | 10 | 47 | 41 | 15 | 2 | 2 | 0 |
| <i>Teatro</i> | 571 | 363 | 17 | 7 | 42 | 161 | 49 | 3 | 5 | 5 |
| <i>Cine</i> | 1.752 | 1.058 | 39 | 29 | 42 | 699 | 332 | 19 | 16 | 14 |
| LENGUAS | 4.315 | 2.597 | 188 | 73 | 147 | 1.169 | 476 | 49 | 31 | 38 |
| <i>Castellano</i> | 243 | 223 | 20 | 6 | 18 | 53 | 41 | 4 | 1 | 4 |
| <i>Inglés</i> | 3.558 | 1.939 | 141 | 60 | 110 | 942 | 318 | 39 | 28 | 27 |
| <i>Francés</i> | 139 | 100 | 4 | 2 | 7 | 49 | 23 | 1 | 1 | 3 |
| <i>Italiano</i> | 179 | 168 | 8 | 2 | 4 | 51 | 42 | 2 | 0 | 0 |
| <i>Alemán</i> | 115 | 68 | 8 | 1 | 5 | 41 | 14 | 2 | 0 | 3 |
| <i>Portugués</i> | 81 | 99 | 7 | 2 | 3 | 33 | 38 | 1 | 1 | 1 |

CUADRO B.12: ESTUDIANTES POR MÁXIMO NIVEL DE ESTUDIOS ALCANZADOS POR EL PADRE SEGÚN ÁREA DE ESTUDIO Y FACULTAD - Año 2014

| ÁREA Y FACULTAD | MÁXIMO NIVEL DE ESTUDIOS ALCANZADO POR EL PADRE | | | | | | | | | |
|--|---|--|--|------------------------|------------------------|----------------------|-----------------------------|---------------------------|--------------|--------------|
| | TOTAL | Primario incompleto / sin estudios | Primario comp. / Secundario Incompleto | Secundario completo | Superior incompleto | Superior completo | Universitario incompleto | Universitario completo | Posgrado | Sin datos |
| TOTAL UNIVERSIDAD | 110.990 | 6.076 | 27.535 | 24.844 | 2.533 | 7.333 | 12.822 | 21.903 | 4.438 | 3.506 |
| Porcentaje (%) | 100 | 5,5 | 24,7 | 22,4 | 2,3 | 6,6 | 11,6 | 19,7 | 4,0 | 3,2 |
| ÁREA CS. NATURALES, BÁSICAS Y APLICADAS | 15.731 | 619 | 3.555 | 3.568 | 322 | 1.032 | 1.868 | 3.561 | 785 | 421 |
| CS. EXACTAS, FÍSICAS Y NATURALES | 8.590 | 281 | 1.693 | 1.873 | 176 | 577 | 1.070 | 2.170 | 537 | 213 |
| <i>Agrimensura</i> | 216 | 7 | 47 | 49 | 3 | 22 | 19 | 57 | 6 | 6 |
| <i>Biología</i> | 1.435 | 56 | 295 | 300 | 32 | 90 | 212 | 317 | 99 | 34 |
| <i>Geología</i> | 553 | 17 | 114 | 144 | 13 | 28 | 62 | 131 | 32 | 12 |
| <i>Ingeniería Civil</i> | 1.529 | 53 | 303 | 297 | 29 | 91 | 169 | 473 | 84 | 30 |
| <i>Ingeniería Electrónica</i> | 521 | 16 | 107 | 108 | 10 | 39 | 57 | 123 | 50 | 11 |
| <i>Ing. Mecánica Aeronáutica</i> | 415 | 14 | 80 | 110 | 11 | 39 | 42 | 90 | 18 | 11 |
| <i>Ing. Mecánica Electricista</i> | 991 | 40 | 249 | 257 | 20 | 54 | 101 | 206 | 37 | 27 |
| <i>Química</i> | 658 | 21 | 125 | 147 | 13 | 50 | 82 | 159 | 40 | 21 |
| <i>Ingeniería Industrial</i> | 700 | 19 | 100 | 127 | 8 | 41 | 86 | 248 | 60 | 11 |
| <i>Ingeniería en Computación</i> | 784 | 19 | 164 | 181 | 17 | 58 | 124 | 147 | 45 | 29 |
| <i>Ingeniería Biomédica</i> | 635 | 12 | 81 | 121 | 15 | 54 | 100 | 179 | 57 | 16 |
| <i>Ingeniería Ambiental</i> | 153 | 7 | 28 | 32 | 5 | 11 | 16 | 40 | 9 | 5 |
| CIENCIAS QUÍMICAS | 2.683 | 114 | 737 | 730 | 56 | 178 | 282 | 427 | 72 | 87 |
| MATEMÁTICA, ASTRONOMÍA Y FÍSICA | 1.669 | 76 | 404 | 319 | 25 | 121 | 235 | 320 | 104 | 65 |
| CIENCIAS AGROPECUARIAS | 2.789 | 148 | 721 | 646 | 65 | 156 | 281 | 644 | 72 | 56 |
| ÁREA CIENCIAS SOCIALES | 45.298 | 2.500 | 11.300 | 10.006 | 1.008 | 2.721 | 5.552 | 9.083 | 1.711 | 1.417 |
| DERECHO Y CIENCIAS SOCIALES | 21.335 | 1.285 | 5.398 | 4.731 | 507 | 1.283 | 2.405 | 4.107 | 779 | 840 |
| <i>Abogacía</i> | 13.434 | 727 | 3.118 | 3.027 | 320 | 801 | 1.526 | 2.919 | 545 | 451 |
| <i>Trabajo Social</i> | 2.572 | 263 | 930 | 551 | 37 | 141 | 190 | 194 | 43 | 223 |
| <i>Ciencias de la Información</i> | 5.329 | 295 | 1.350 | 1.153 | 150 | 341 | 689 | 994 | 191 | 166 |
| CIENCIAS ECONÓMICAS | 13.955 | 879 | 3.827 | 2.980 | 316 | 759 | 1.776 | 2.562 | 473 | 383 |
| ARQUITECTURA, URBANISMO Y DISEÑO | 10.008 | 336 | 2.075 | 2.295 | 185 | 679 | 1.371 | 2.414 | 459 | 194 |

continúa

CUADRO B.12 (CONTINUACIÓN)

| ÁREA Y FACULTAD | MÁXIMO NIVEL DE ESTUDIOS ALCANZADO POR EL PADRE | | | | | | | | | |
|------------------------------------|---|--|--|------------------------|------------------------|----------------------|-----------------------------|---------------------------|--------------|------------|
| | TOTAL | Primario incompleto / sin estudios | Primario comp. / Secundario Incompleto | Secundario completo | Superior incompleto | Superior completo | Universitario incompleto | Universitario completo | Posgrado | Sin datos |
| ÁREA CIENCIAS DE LA SALUD | 30.873 | 1.919 | 8.227 | 7.476 | 692 | 2.227 | 2.948 | 5.391 | 1.049 | 944 |
| CIENCIAS MÉDICAS | 14.589 | 1.068 | 4.004 | 3.550 | 361 | 1.111 | 1.191 | 2.297 | 479 | 528 |
| <i>Medicina</i> | 5.029 | 165 | 915 | 1.096 | 158 | 501 | 496 | 1.274 | 324 | 100 |
| <i>Tecnología Médica</i> | 1.932 | 172 | 693 | 565 | 42 | 102 | 137 | 114 | 22 | 85 |
| <i>Kinesiología y Fisioterapia</i> | 2.220 | 95 | 569 | 612 | 58 | 199 | 206 | 369 | 54 | 58 |
| <i>Fonoaudiología</i> | 976 | 42 | 258 | 286 | 25 | 81 | 84 | 139 | 25 | 36 |
| <i>Enfermería</i> | 2.870 | 529 | 1.149 | 600 | 43 | 94 | 110 | 114 | 15 | 216 |
| <i>Nutrición</i> | 1.562 | 65 | 420 | 391 | 35 | 134 | 158 | 287 | 39 | 33 |
| ODONTOLOGÍA | 3.665 | 123 | 763 | 953 | 74 | 295 | 359 | 876 | 146 | 76 |
| PSICOLOGÍA | 12.619 | 728 | 3.460 | 2.973 | 257 | 821 | 1.398 | 2.218 | 424 | 340 |
| ÁREA CIENCIAS HUMANAS | 19.088 | 1.038 | 4.453 | 3.794 | 511 | 1.353 | 2.454 | 3.868 | 893 | 724 |
| FILOSOFÍA Y HUMANIDADES | 7.856 | 577 | 2.063 | 1.446 | 218 | 481 | 960 | 1.378 | 336 | 397 |
| <i>Filosofía</i> | 807 | 25 | 138 | 129 | 28 | 50 | 128 | 204 | 55 | 50 |
| <i>Letras</i> | 1.946 | 69 | 344 | 352 | 43 | 129 | 285 | 488 | 143 | 93 |
| <i>Historia</i> | 1.787 | 115 | 474 | 380 | 56 | 99 | 227 | 289 | 49 | 98 |
| <i>Antropología</i> | 656 | 38 | 125 | 108 | 20 | 52 | 105 | 139 | 39 | 30 |
| <i>Ciencias de la Educación</i> | 1.729 | 217 | 664 | 301 | 51 | 104 | 142 | 139 | 33 | 78 |
| <i>Bibliotecología</i> | 308 | 48 | 122 | 50 | 8 | 16 | 19 | 23 | 6 | 16 |
| <i>Archivero</i> | 315 | 45 | 112 | 60 | 6 | 17 | 21 | 29 | 3 | 22 |
| <i>Geografía</i> | 308 | 20 | 84 | 66 | 6 | 14 | 33 | 67 | 8 | 10 |
| ARTES | 5.362 | 192 | 996 | 1.042 | 136 | 442 | 762 | 1.312 | 323 | 157 |
| <i>Música</i> | 1.129 | 32 | 149 | 183 | 24 | 110 | 186 | 331 | 90 | 24 |
| <i>Plástica</i> | 1.165 | 59 | 264 | 210 | 28 | 79 | 187 | 260 | 61 | 17 |
| <i>Teatro</i> | 763 | 29 | 164 | 152 | 20 | 66 | 92 | 170 | 35 | 35 |
| <i>Cine</i> | 2.305 | 72 | 419 | 497 | 64 | 187 | 297 | 551 | 137 | 81 |
| LENGUAS | 5.870 | 269 | 1.394 | 1.306 | 157 | 430 | 732 | 1.178 | 234 | 170 |
| <i>Castellano</i> | 407 | 35 | 148 | 85 | 10 | 11 | 48 | 57 | 4 | 9 |
| <i>Inglés</i> | 4.653 | 186 | 1.050 | 1.059 | 122 | 367 | 594 | 943 | 204 | 128 |
| <i>Francés</i> | 190 | 10 | 44 | 36 | 8 | 9 | 25 | 45 | 7 | 6 |
| <i>Italiano</i> | 306 | 25 | 87 | 61 | 10 | 21 | 24 | 55 | 7 | 16 |
| <i>Alemán</i> | 155 | 4 | 23 | 30 | 1 | 12 | 24 | 47 | 7 | 7 |
| <i>Portugués</i> | 159 | 9 | 42 | 35 | 6 | 10 | 17 | 31 | 5 | 4 |

CUADRO B.13: ESTUDIANTES POR MÁXIMO NIVEL DE ESTUDIOS ALCANZADOS POR LA MADRE SEGÚN ÁREA DE ESTUDIO Y FACULTAD - Año 2014

| ÁREA Y FACULTAD | MÁXIMO NIVEL DE ESTUDIOS ALCANZADO POR LA MADRE | | | | | | | | | |
|--|---|--|--|------------------------|------------------------|----------------------|-----------------------------|---------------------------|--------------|--------------|
| | TOTAL | Primario incompleto / sin estudios | Primario comp. / Secundario Incompleto | Secundario completo | Superior incompleto | Superior completo | Universitario incompleto | Universitario completo | Posgrado | Sin datos |
| TOTAL UNIVERSIDAD | 110.990 | 4.301 | 23.209 | 22.587 | 3.124 | 18.595 | 9.315 | 23.762 | 4.751 | 1.346 |
| Porcentaje (%) | 100 | 3,9 | 20,8 | 20,4 | 2,8 | 16,8 | 8,4 | 21,4 | 4,3 | 1,2 |
| ÁREA CS. NATURALES, BÁSICAS Y APLICADAS | 15.731 | 442 | 2.715 | 3.180 | 463 | 2.932 | 1.345 | 3.742 | 764 | 148 |
| CS. EXACTAS, FÍSICAS Y NATURALES | 8.590 | 206 | 1.280 | 1.675 | 253 | 1.587 | 763 | 2.241 | 509 | 76 |
| <i>Agrimensura</i> | 216 | 7 | 45 | 52 | 5 | 33 | 18 | 50 | 3 | 3 |
| <i>Biología</i> | 1.435 | 25 | 230 | 254 | 44 | 275 | 125 | 369 | 105 | 8 |
| <i>Geología</i> | 553 | 7 | 90 | 106 | 16 | 104 | 52 | 147 | 26 | 5 |
| <i>Ingeniería Civil</i> | 1.529 | 51 | 216 | 303 | 49 | 273 | 125 | 409 | 88 | 15 |
| <i>Ingeniería Electrónica</i> | 521 | 23 | 85 | 102 | 17 | 103 | 44 | 116 | 27 | 4 |
| <i>Ing. Mecánica Aeronáutica</i> | 415 | 18 | 57 | 90 | 7 | 72 | 41 | 96 | 29 | 5 |
| <i>Ing. Mecánica Electricista</i> | 991 | 26 | 193 | 214 | 28 | 169 | 74 | 236 | 42 | 9 |
| <i>Química</i> | 658 | 9 | 99 | 116 | 27 | 134 | 53 | 171 | 43 | 6 |
| <i>Ingeniería Industrial</i> | 700 | 13 | 72 | 135 | 14 | 129 | 56 | 226 | 53 | 2 |
| <i>Ingeniería en Computación</i> | 784 | 15 | 121 | 176 | 17 | 152 | 80 | 180 | 31 | 12 |
| <i>Ingeniería Biomédica</i> | 635 | 6 | 60 | 97 | 18 | 115 | 82 | 197 | 54 | 6 |
| <i>Ingeniería Ambiental</i> | 153 | 6 | 12 | 30 | 11 | 28 | 13 | 44 | 8 | 1 |
| CIENCIAS QUÍMICAS | 2.683 | 81 | 579 | 591 | 79 | 538 | 214 | 506 | 80 | 15 |
| MATEMÁTICA, ASTRONOMÍA Y FÍSICA | 1.669 | 53 | 329 | 311 | 44 | 276 | 160 | 365 | 95 | 36 |
| CIENCIAS AGROPECUARIAS | 2.789 | 102 | 527 | 603 | 87 | 531 | 208 | 630 | 80 | 21 |
| ÁREA CIENCIAS SOCIALES | 45.298 | 1.718 | 9.751 | 9.322 | 1.227 | 7.137 | 4.038 | 9.765 | 1.804 | 536 |
| DERECHO Y CIENCIAS SOCIALES | 21.335 | 958 | 4.789 | 4.400 | 623 | 3.201 | 1.792 | 4.404 | 813 | 355 |
| <i>Abogacía</i> | 13.434 | 569 | 2.798 | 2.807 | 392 | 2.031 | 1.154 | 2.980 | 528 | 175 |
| <i>Trabajo Social</i> | 2.572 | 199 | 845 | 510 | 69 | 313 | 149 | 303 | 50 | 134 |
| <i>Ciencias de la Información</i> | 5.329 | 190 | 1.146 | 1.083 | 162 | 857 | 489 | 1.121 | 235 | 46 |
| CIENCIAS ECONÓMICAS | 13.955 | 573 | 3.398 | 2.883 | 369 | 2.103 | 1.315 | 2.738 | 459 | 117 |
| ARQUITECTURA, URBANISMO Y DISEÑO | 10.008 | 187 | 1.564 | 2.039 | 235 | 1.833 | 931 | 2.623 | 532 | 64 |

continúa

CUADRO B.13 (CONTINUACIÓN)

| ÁREA Y FACULTAD | MÁXIMO NIVEL DE ESTUDIOS ALCANZADO POR LA MADRE | | | | | | | | | |
|------------------------------------|---|--|--|------------------------|------------------------|----------------------|-----------------------------|---------------------------|--------------|------------|
| | TOTAL | Primario incompleto / sin estudios | Primario comp. / Secundario Incompleto | Secundario completo | Superior incompleto | Superior completo | Universitario incompleto | Universitario completo | Posgrado | Sin datos |
| ÁREA CIENCIAS DE LA SALUD | 30.873 | 1.361 | 6.943 | 6.593 | 893 | 5.441 | 2.241 | 5.915 | 1.154 | 332 |
| CIENCIAS MÉDICAS | 14.589 | 774 | 3.523 | 3.142 | 450 | 2.606 | 903 | 2.475 | 515 | 201 |
| <i>Medicina</i> | 5.029 | 91 | 721 | 946 | 199 | 1.161 | 353 | 1.222 | 309 | 27 |
| <i>Tecnología Médica</i> | 1.932 | 99 | 637 | 527 | 65 | 271 | 110 | 179 | 25 | 19 |
| <i>Kinesiología y Fisioterapia</i> | 2.220 | 48 | 453 | 520 | 74 | 451 | 149 | 437 | 69 | 19 |
| <i>Fonoaudiología</i> | 976 | 44 | 216 | 223 | 23 | 198 | 74 | 149 | 27 | 22 |
| <i>Enfermería</i> | 2.870 | 445 | 1.215 | 560 | 50 | 219 | 100 | 160 | 19 | 102 |
| <i>Nutrición</i> | 1.562 | 47 | 281 | 366 | 39 | 306 | 117 | 328 | 66 | 12 |
| ODONTOLOGÍA | 3.665 | 89 | 570 | 806 | 87 | 693 | 299 | 958 | 139 | 24 |
| PSICOLOGÍA | 12.619 | 498 | 2.850 | 2.645 | 356 | 2.142 | 1.039 | 2.482 | 500 | 107 |
| ÁREA CIENCIAS HUMANAS | 19.088 | 780 | 3.800 | 3.492 | 541 | 3.085 | 1.691 | 4.340 | 1.029 | 330 |
| FILOSOFÍA Y HUMANIDADES | 7.856 | 435 | 1.893 | 1.353 | 231 | 1.158 | 625 | 1.508 | 416 | 237 |
| <i>Filosofía</i> | 807 | 26 | 124 | 126 | 16 | 117 | 78 | 227 | 70 | 23 |
| <i>Letras</i> | 1.946 | 32 | 291 | 323 | 65 | 307 | 190 | 532 | 161 | 45 |
| <i>Historia</i> | 1.787 | 90 | 448 | 323 | 38 | 275 | 138 | 323 | 75 | 77 |
| <i>Antropología</i> | 656 | 27 | 111 | 88 | 19 | 106 | 80 | 156 | 57 | 12 |
| <i>Ciencias de la Educación</i> | 1.729 | 163 | 617 | 309 | 72 | 253 | 87 | 144 | 30 | 54 |
| <i>Bibliotecología</i> | 308 | 36 | 113 | 58 | 7 | 26 | 14 | 35 | 5 | 14 |
| <i>Archivero</i> | 315 | 45 | 118 | 60 | 6 | 22 | 21 | 31 | 3 | 9 |
| <i>Geografía</i> | 308 | 16 | 71 | 66 | 8 | 52 | 17 | 60 | 15 | 3 |
| ARTES | 5.362 | 146 | 779 | 937 | 137 | 889 | 555 | 1.506 | 367 | 46 |
| <i>Música</i> | 1.129 | 28 | 112 | 142 | 30 | 218 | 127 | 366 | 96 | 10 |
| <i>Plástica</i> | 1.165 | 44 | 235 | 216 | 32 | 158 | 113 | 291 | 70 | 6 |
| <i>Teatro</i> | 763 | 23 | 128 | 138 | 13 | 140 | 82 | 189 | 42 | 8 |
| <i>Cine</i> | 2.305 | 51 | 304 | 441 | 62 | 373 | 233 | 660 | 159 | 22 |
| LENGUAS | 5.870 | 199 | 1.128 | 1.202 | 173 | 1.038 | 511 | 1.326 | 246 | 47 |
| <i>Castellano</i> | 407 | 29 | 118 | 87 | 10 | 43 | 39 | 60 | 20 | 1 |
| <i>Inglés</i> | 4.653 | 133 | 836 | 945 | 141 | 880 | 410 | 1.088 | 189 | 31 |
| <i>Francés</i> | 190 | 5 | 35 | 40 | 3 | 26 | 24 | 44 | 12 | 1 |
| <i>Italiano</i> | 306 | 20 | 72 | 68 | 11 | 39 | 18 | 56 | 11 | 11 |
| <i>Alemán</i> | 155 | 5 | 22 | 21 | 5 | 32 | 8 | 51 | 10 | 1 |
| <i>Portugués</i> | 159 | 7 | 45 | 41 | 3 | 18 | 12 | 27 | 4 | 2 |

CUADRO B.14: ESTUDIANTES POR DISPONIBILIDAD DE OBRA SOCIAL SEGÚN ÁREA DE ESTUDIO Y FACULTAD - Año 2014

| ÁREA Y FACULTAD | TOTAL | TIENE OBRA SOCIAL | | | | No tiene | Sin datos |
|--|----------------|---|--------------------------|--|---|---------------|------------|
| | | Por ser familiar a cargo (de padre, madre, cónyuge o tutor) | Por su propio trabajo | Como afiliado voluntario (a obra social o prepaga) | Otorgada por la UNC (por ser estudiante) | | |
| TOTAL UNIVERSIDAD | 110.990 | 50.434 | 17.029 | 16.527 | 4.401 | 22.288 | 311 |
| <i>Porcentaje (%)</i> | <i>100</i> | <i>45,4</i> | <i>15,3</i> | <i>14,9</i> | <i>4,0</i> | <i>20,1</i> | <i>0,3</i> |
| ÁREA CS. NATURALES, BÁSICAS Y APLICADAS | 15.731 | 8.095 | 1.469 | 2.516 | 641 | 2.995 | 15 |
| CS. EXACTAS, FÍSICAS Y NATURALES | 8.590 | 4.623 | 746 | 1.352 | 321 | 1.540 | 8 |
| <i>Agrimensura</i> | 216 | 108 | 26 | 34 | 8 | 39 | 1 |
| <i>Biología</i> | 1.435 | 796 | 117 | 215 | 56 | 250 | 1 |
| <i>Geología</i> | 553 | 294 | 50 | 87 | 24 | 98 | 0 |
| <i>Ingeniería Civil</i> | 1.529 | 834 | 105 | 258 | 51 | 278 | 3 |
| <i>Ingeniería Electrónica</i> | 521 | 223 | 85 | 79 | 34 | 100 | 0 |
| <i>Ing. Mecánica Aeronáutica</i> | 415 | 171 | 61 | 62 | 24 | 97 | 0 |
| <i>Ing. Mecánica Electricista</i> | 991 | 525 | 101 | 128 | 39 | 198 | 0 |
| <i>Química</i> | 658 | 383 | 33 | 112 | 20 | 108 | 2 |
| <i>Ingeniería Industrial</i> | 700 | 385 | 73 | 127 | 20 | 94 | 1 |
| <i>Ingeniería en Computación</i> | 784 | 429 | 64 | 109 | 19 | 163 | 0 |
| <i>Ingeniería Biomédica</i> | 635 | 385 | 22 | 118 | 23 | 87 | 0 |
| <i>Ingeniería Ambiental</i> | 153 | 90 | 9 | 23 | 3 | 28 | 0 |
| CIENCIAS QUÍMICAS | 2.683 | 1.403 | 252 | 389 | 117 | 515 | 7 |
| MATEMÁTICA, ASTRONOMÍA Y FÍSICA | 1.669 | 768 | 191 | 211 | 91 | 408 | 0 |
| CIENCIAS AGROPECUARIAS | 2.789 | 1.301 | 280 | 564 | 112 | 532 | 0 |
| ÁREA CIENCIAS SOCIALES | 45.298 | 20.611 | 7.691 | 6.806 | 1.402 | 8.633 | 155 |
| DERECHO Y CIENCIAS SOCIALES | 21.335 | 9.076 | 3.936 | 3.051 | 641 | 4.492 | 139 |
| <i>Abogacía</i> | 13.434 | 6.088 | 2.110 | 2.009 | 403 | 2.817 | 7 |
| <i>Trabajo Social</i> | 2.572 | 938 | 503 | 235 | 91 | 677 | 128 |
| <i>Ciencias de la Información</i> | 5.329 | 2.050 | 1.323 | 807 | 147 | 998 | 4 |
| CIENCIAS ECONÓMICAS | 13.955 | 6.185 | 2.968 | 2.111 | 364 | 2.322 | 5 |
| ARQUITECTURA, URBANISMO Y DISEÑO | 10.008 | 5.350 | 787 | 1.644 | 397 | 1.819 | 11 |

continúa

CUADRO B.14 (CONTINUACIÓN)

| ÁREA Y FACULTAD | TOTAL | TIENE OBRA SOCIAL | | | | No tiene | Sin datos |
|------------------------------------|---------------|---|--------------------------|--|---|--------------|------------|
| | | Por ser familiar a cargo (de padre, madre, cónyuge o tutor) | Por su propio trabajo | Como afiliado voluntario (a obra social o prepaga) | Otorgada por la UNC (por ser estudiante) | | |
| ÁREA CIENCIAS DE LA SALUD | 30.873 | 14.265 | 3.952 | 4.424 | 1.456 | 6.653 | 123 |
| CIENCIAS MÉDICAS | 14.589 | 6.692 | 1.679 | 1.977 | 790 | 3.336 | 115 |
| <i>Medicina</i> | 5.029 | 2.673 | 336 | 904 | 241 | 873 | 2 |
| <i>Tecnología Médica</i> | 1.932 | 745 | 309 | 209 | 83 | 476 | 110 |
| <i>Kinesiología y Fisioterapia</i> | 2.220 | 1.272 | 117 | 333 | 112 | 386 | 0 |
| <i>Fonoaudiología</i> | 976 | 504 | 117 | 125 | 51 | 178 | 1 |
| <i>Enfermería</i> | 2.870 | 606 | 702 | 162 | 248 | 1.151 | 1 |
| <i>Nutrición</i> | 1.562 | 892 | 98 | 244 | 55 | 272 | 1 |
| ODONTOLOGÍA | 3.665 | 2.071 | 173 | 530 | 144 | 747 | 0 |
| PSICOLOGÍA | 12.619 | 5.502 | 2.100 | 1.917 | 522 | 2.570 | 8 |
| ÁREA CIENCIAS HUMANAS | 19.088 | 7.463 | 3.917 | 2.781 | 902 | 4.007 | 18 |
| FILOSOFÍA Y HUMANIDADES | 7.856 | 2.527 | 2.267 | 1.012 | 334 | 1.700 | 16 |
| <i>Filosofía</i> | 807 | 309 | 153 | 133 | 49 | 162 | 1 |
| <i>Letras</i> | 1.946 | 813 | 366 | 304 | 77 | 383 | 3 |
| <i>Historia</i> | 1.787 | 609 | 391 | 241 | 93 | 448 | 5 |
| <i>Antropología</i> | 656 | 246 | 139 | 99 | 24 | 148 | 0 |
| <i>Ciencias de la Educación</i> | 1.729 | 327 | 878 | 144 | 26 | 352 | 2 |
| <i>Bibliotecología</i> | 308 | 46 | 136 | 28 | 22 | 73 | 3 |
| <i>Archivero</i> | 315 | 60 | 128 | 26 | 27 | 72 | 2 |
| <i>Geografía</i> | 308 | 117 | 76 | 37 | 16 | 62 | 0 |
| ARTES | 5.362 | 2.353 | 670 | 771 | 322 | 1.246 | 0 |
| <i>Música</i> | 1.129 | 520 | 157 | 153 | 63 | 236 | 0 |
| <i>Plástica</i> | 1.165 | 407 | 204 | 186 | 109 | 259 | 0 |
| <i>Teatro</i> | 763 | 379 | 58 | 90 | 54 | 182 | 0 |
| <i>Cine</i> | 2.305 | 1.047 | 251 | 342 | 96 | 569 | 0 |
| LENGUAS | 5.870 | 2.583 | 980 | 998 | 246 | 1.061 | 2 |
| <i>Castellano</i> | 407 | 142 | 91 | 48 | 24 | 102 | 0 |
| <i>Inglés</i> | 4.653 | 2.159 | 725 | 793 | 176 | 798 | 2 |
| <i>Francés</i> | 190 | 72 | 32 | 40 | 14 | 32 | 0 |
| <i>Italiano</i> | 306 | 101 | 68 | 54 | 19 | 64 | 0 |
| <i>Alemán</i> | 155 | 67 | 22 | 31 | 5 | 30 | 0 |
| <i>Portugués</i> | 159 | 42 | 42 | 32 | 8 | 35 | 0 |

CUADRO B.14.1: NUEVOS INSCRIPTOS POR DISPONIBILIDAD DE OBRA SOCIAL SEGÚN ÁREA DE ESTUDIO Y FACULTAD - Año 2014

| ÁREA Y FACULTAD | TOTAL | TIENE OBRA SOCIAL | | | | No tiene | Sin datos |
|--|---------------|---|--------------------------|--|---|--------------|------------|
| | | Por ser familiar a cargo (de padre, madre, cónyuge o tutor) | Por su propio trabajo | Como afiliado voluntario (a obra social o prepaga) | Otorgada por la UNC (por ser estudiante) | | |
| TOTAL UNIVERSIDAD | 23.900 | 11.277 | 2.909 | 3.286 | 439 | 5.894 | 95 |
| Porcentaje (%) | 100 | 47,2 | 12,2 | 13,7 | 1,8 | 24,7 | 0,4 |
| ÁREA CS. NATURALES, BÁSICAS Y APLICADAS | 3.292 | 1.895 | 233 | 556 | 71 | 857 | 10 |
| CS. EXACTAS, FÍSICAS Y NATURALES | 2.146 | 1.142 | 129 | 330 | 37 | 504 | 4 |
| <i>Agrimensura</i> | 55 | 23 | 7 | 8 | 1 | 16 | 0 |
| <i>Biología</i> | 352 | 194 | 22 | 50 | 4 | 81 | 1 |
| <i>Geología</i> | 80 | 45 | 4 | 15 | 1 | 15 | 0 |
| <i>Ingeniería Civil</i> | 329 | 171 | 16 | 53 | 4 | 84 | 1 |
| <i>Ingeniería Electrónica</i> | 105 | 47 | 4 | 20 | 1 | 33 | 0 |
| <i>Ing. Mecánica Aeronáutica</i> | 94 | 38 | 14 | 12 | 3 | 27 | 0 |
| <i>Ing. Mecánica Electricista</i> | 277 | 134 | 17 | 39 | 5 | 82 | 0 |
| <i>Química</i> | 133 | 79 | 4 | 23 | 2 | 24 | 1 |
| <i>Ingeniería Industrial</i> | 169 | 88 | 11 | 34 | 5 | 30 | 1 |
| <i>Ingeniería en Computación</i> | 233 | 128 | 13 | 28 | 5 | 59 | 0 |
| <i>Ingeniería Biomédica</i> | 166 | 105 | 8 | 25 | 3 | 25 | 0 |
| <i>Ingeniería Ambiental</i> | 153 | 90 | 9 | 23 | 3 | 28 | 0 |
| CIENCIAS QUÍMICAS | 490 | 324 | 35 | 84 | 10 | 150 | 6 |
| MATEMÁTICA, ASTRONOMÍA Y FÍSICA | 402 | 246 | 44 | 64 | 21 | 135 | 0 |
| CIENCIAS AGROPECUARIAS | 254 | 183 | 25 | 78 | 3 | 68 | 0 |
| ÁREA CIENCIAS SOCIALES | 7.990 | 4.150 | 874 | 1.158 | 95 | 1.953 | 61 |
| DERECHO Y CIENCIAS SOCIALES | 4.304 | 1.874 | 638 | 576 | 51 | 1.112 | 53 |
| <i>Abogacía</i> | 1.948 | 972 | 170 | 302 | 26 | 478 | 0 |
| <i>Trabajo Social</i> | 810 | 290 | 130 | 58 | 8 | 273 | 51 |
| <i>Ciencias de la Información</i> | 1.546 | 612 | 338 | 216 | 17 | 361 | 2 |
| CIENCIAS ECONÓMICAS | 2.362 | 1.289 | 195 | 322 | 22 | 533 | 1 |
| ARQUITECTURA, URBANISMO Y DISEÑO | 1.324 | 987 | 41 | 260 | 22 | 308 | 7 |

continúa

CUADRO B.14.1 (CONTINUACIÓN)

| ÁREA Y FACULTAD | TOTAL | TIENE OBRA SOCIAL | | | | No tiene | Sin datos |
|------------------------------------|--------------|---|--------------------------|--|---|--------------|-----------|
| | | Por ser familiar a cargo (de padre, madre, cónyuge o tutor) | Por su propio trabajo | Como afiliado voluntario (a obra social o prepaga) | Otorgada por la UNC (por ser estudiante) | | |
| ÁREA CIENCIAS DE LA SALUD | 6.907 | 3.205 | 805 | 908 | 133 | 1.848 | 8 |
| CIENCIAS MÉDICAS | 3.392 | 1.507 | 419 | 424 | 74 | 966 | 2 |
| <i>Medicina</i> | 643 | 408 | 9 | 127 | 7 | 92 | 0 |
| <i>Tecnología Médica</i> | 687 | 230 | 178 | 92 | 16 | 170 | 1 |
| <i>Kinesiología y Fisioterapia</i> | 578 | 351 | 31 | 76 | 7 | 113 | 0 |
| <i>Fonoaudiología</i> | 189 | 124 | 11 | 17 | 4 | 33 | 0 |
| <i>Enfermería</i> | 1.032 | 245 | 181 | 59 | 37 | 509 | 1 |
| <i>Nutrición</i> | 263 | 149 | 9 | 53 | 3 | 49 | 0 |
| ODONTOLOGÍA | 686 | 401 | 29 | 90 | 5 | 161 | 0 |
| PSICOLOGÍA | 2.829 | 1.297 | 357 | 394 | 54 | 721 | 6 |
| ÁREA CIENCIAS HUMANAS | 5.080 | 2.027 | 997 | 664 | 140 | 1.236 | 16 |
| FILOSOFÍA Y HUMANIDADES | 2.191 | 644 | 718 | 236 | 60 | 518 | 15 |
| <i>Filosofía</i> | 190 | 68 | 28 | 32 | 13 | 48 | 1 |
| <i>Letras</i> | 376 | 184 | 37 | 60 | 14 | 78 | 3 |
| <i>Historia</i> | 323 | 130 | 37 | 45 | 8 | 99 | 4 |
| <i>Antropología</i> | 178 | 59 | 40 | 22 | 4 | 53 | 0 |
| <i>Ciencias de la Educación</i> | 938 | 152 | 528 | 62 | 11 | 183 | 2 |
| <i>Bibliotecología</i> | 54 | 9 | 12 | 3 | 4 | 23 | 3 |
| <i>Archivero</i> | 60 | 16 | 20 | 4 | 2 | 16 | 2 |
| <i>Geografía</i> | 72 | 26 | 16 | 8 | 4 | 18 | 0 |
| ARTES | 1.424 | 695 | 111 | 209 | 37 | 372 | 0 |
| <i>Música</i> | 318 | 167 | 17 | 57 | 12 | 65 | 0 |
| <i>Plástica</i> | 48 | 23 | 2 | 6 | 1 | 16 | 0 |
| <i>Teatro</i> | 180 | 88 | 12 | 26 | 8 | 46 | 0 |
| <i>Cine</i> | 878 | 417 | 80 | 120 | 16 | 245 | 0 |
| LENGUAS | 1.465 | 688 | 168 | 219 | 43 | 346 | 1 |
| <i>Castellano</i> | 84 | 36 | 14 | 12 | 2 | 20 | 0 |
| <i>Inglés</i> | 1.134 | 571 | 118 | 157 | 24 | 263 | 1 |
| <i>Francés</i> | 60 | 23 | 5 | 12 | 2 | 18 | 0 |
| <i>Italiano</i> | 79 | 23 | 16 | 14 | 9 | 17 | 0 |
| <i>Alemán</i> | 47 | 20 | 2 | 11 | 4 | 10 | 0 |
| <i>Portugués</i> | 61 | 15 | 13 | 13 | 2 | 18 | 0 |

CUADRO B.15: ESTUDIANTES POR ACTIVIDAD DEPORTIVA SEGÚN ÁREA DE ESTUDIO Y FACULTAD - Año 2014

| ÁREA Y FACULTAD | TOTAL | | | Sí practica deporte | | | No practica o no contesta | | |
|--|----------------|---------------|---------------|---------------------|---------------|---------------|---------------------------|---------------|---------------|
| | Total | Varones | Mujeres | Total | Varones | Mujeres | Total | Varones | Mujeres |
| TOTAL UNIVERSIDAD | 110.990 | 41.698 | 69.292 | 71.755 | 31.479 | 40.276 | 39.235 | 10.219 | 29.016 |
| <i>Porcentaje (%)</i> | <i>100</i> | | | <i>64,6</i> | | | <i>35,4</i> | | |
| ÁREA CS. NATURALES, BÁSICAS Y APLICADAS | 15.731 | 9.600 | 6.131 | 10.922 | 7.325 | 3.597 | 4.809 | 2.275 | 2.534 |
| CS. EXACTAS, FÍSICAS Y NATURALES | 8.590 | 5.835 | 2.755 | 6.167 | 4.512 | 1.655 | 2.423 | 1.323 | 1.100 |
| <i>Agrimensura</i> | 216 | 155 | 61 | 153 | 122 | 31 | 63 | 33 | 30 |
| <i>Biología</i> | 1.435 | 444 | 991 | 872 | 310 | 562 | 563 | 134 | 429 |
| <i>Geología</i> | 553 | 338 | 215 | 406 | 273 | 133 | 147 | 65 | 82 |
| <i>Ingeniería Civil</i> | 1.529 | 1.172 | 357 | 1.166 | 948 | 218 | 363 | 224 | 139 |
| <i>Ingeniería Electrónica</i> | 521 | 481 | 40 | 382 | 356 | 26 | 139 | 125 | 14 |
| <i>Ing. Mecánica Aeronáutica</i> | 415 | 375 | 40 | 306 | 281 | 25 | 109 | 94 | 15 |
| <i>Ing. Mecánica Electricista</i> | 991 | 943 | 48 | 768 | 741 | 27 | 223 | 202 | 21 |
| <i>Química</i> | 658 | 287 | 371 | 426 | 209 | 217 | 232 | 78 | 154 |
| <i>Ingeniería Industrial</i> | 700 | 511 | 189 | 562 | 429 | 133 | 138 | 82 | 56 |
| <i>Ingeniería en Computación</i> | 784 | 704 | 80 | 535 | 491 | 44 | 249 | 213 | 36 |
| <i>Ingeniería Biomédica</i> | 635 | 362 | 273 | 486 | 301 | 185 | 149 | 61 | 88 |
| <i>Ingeniería Ambiental</i> | 153 | 63 | 90 | 105 | 51 | 54 | 48 | 12 | 36 |
| CIENCIAS QUÍMICAS | 2.683 | 685 | 1.998 | 1.606 | 471 | 1.135 | 1.077 | 214 | 863 |
| MATEMÁTICA, ASTRONOMÍA Y FÍSICA | 1.669 | 1.114 | 555 | 984 | 714 | 270 | 685 | 400 | 285 |
| CIENCIAS AGROPECUARIAS | 2.789 | 1.966 | 823 | 2.165 | 1.628 | 537 | 624 | 338 | 286 |
| ÁREA CIENCIAS SOCIALES | 45.298 | 18.406 | 26.892 | 30.402 | 14.511 | 15.891 | 14.896 | 3.895 | 11.001 |
| DERECHO Y CIENCIAS SOCIALES | 21.335 | 7.588 | 13.747 | 13.800 | 5.826 | 7.974 | 7.535 | 1.762 | 5.773 |
| <i>Abogacía</i> | 13.434 | 5.212 | 8.222 | 9.269 | 4.101 | 5.168 | 4.165 | 1.111 | 3.054 |
| <i>Trabajo Social</i> | 2.572 | 292 | 2.280 | 1.106 | 176 | 930 | 1.466 | 116 | 1.350 |
| <i>Ciencias de la Información</i> | 5.329 | 2.084 | 3.245 | 3.425 | 1.549 | 1.876 | 1.904 | 535 | 1.369 |
| CIENCIAS ECONÓMICAS | 13.955 | 5.929 | 8.026 | 9.375 | 4.790 | 4.585 | 4.580 | 1.139 | 3.441 |
| ARQUITECTURA, URBANISMO Y DISEÑO | 10.008 | 4.889 | 5.119 | 7.227 | 3.895 | 3.332 | 2.781 | 994 | 1.787 |

continúa

CUADRO B.15 (CONTINUACIÓN)

| ÁREA Y FACULTAD | TOTAL | | | Sí practica deporte | | | No practica o no contesta | | |
|------------------------------------|---------------|--------------|---------------|---------------------|--------------|---------------|---------------------------|--------------|--------------|
| | Total | Varones | Mujeres | Total | Varones | Mujeres | Total | Varones | Mujeres |
| ÁREA CIENCIAS DE LA SALUD | 30.873 | 7.653 | 23.220 | 19.438 | 5.833 | 13.605 | 11.435 | 1.820 | 9.615 |
| CIENCIAS MÉDICAS | 14.589 | 4.024 | 10.565 | 9.314 | 3.181 | 6.133 | 5.275 | 843 | 4.432 |
| <i>Medicina</i> | 5.029 | 1.946 | 3.083 | 3.692 | 1.583 | 2.109 | 1.337 | 363 | 974 |
| <i>Tecnología Médica</i> | 1.932 | 534 | 1.398 | 1.012 | 356 | 656 | 920 | 178 | 742 |
| <i>Kinesiología y Fisioterapia</i> | 2.220 | 842 | 1.378 | 1.726 | 759 | 967 | 494 | 83 | 411 |
| <i>Fonoaudiología</i> | 976 | 46 | 930 | 561 | 28 | 533 | 415 | 18 | 397 |
| <i>Enfermería</i> | 2.870 | 518 | 2.352 | 1.230 | 340 | 890 | 1.640 | 178 | 1.462 |
| <i>Nutrición</i> | 1.562 | 138 | 1.424 | 1.093 | 115 | 978 | 469 | 23 | 446 |
| ODONTOLOGÍA | 3.665 | 976 | 2.689 | 2.594 | 812 | 1.782 | 1.071 | 164 | 907 |
| PSICOLOGÍA | 12.619 | 2.653 | 9.966 | 7.530 | 1.840 | 5.690 | 5.089 | 813 | 4.276 |
| ÁREA CIENCIAS HUMANAS | 19.088 | 6.039 | 13.049 | 10.993 | 3.810 | 7.183 | 8.095 | 2.229 | 5.866 |
| FILOSOFÍA Y HUMANIDADES | 7.856 | 2.676 | 5.180 | 4.236 | 1.653 | 2.583 | 3.620 | 1.023 | 2.597 |
| <i>Filosofía</i> | 807 | 471 | 336 | 469 | 279 | 190 | 338 | 192 | 146 |
| <i>Letras</i> | 1.946 | 517 | 1.429 | 1.067 | 297 | 770 | 879 | 220 | 659 |
| <i>Historia</i> | 1.787 | 917 | 870 | 1.028 | 579 | 449 | 759 | 338 | 421 |
| <i>Antropología</i> | 656 | 264 | 392 | 397 | 176 | 221 | 259 | 88 | 171 |
| <i>Ciencias de la Educación</i> | 1.729 | 239 | 1.490 | 783 | 145 | 638 | 946 | 94 | 852 |
| <i>Bibliotecología</i> | 308 | 51 | 257 | 139 | 27 | 112 | 169 | 24 | 145 |
| <i>Archivero</i> | 315 | 74 | 241 | 144 | 40 | 104 | 171 | 34 | 137 |
| <i>Geografía</i> | 308 | 143 | 165 | 209 | 110 | 99 | 99 | 33 | 66 |
| ARTES | 5.362 | 2.347 | 3.015 | 3.194 | 1.529 | 1.665 | 2.168 | 818 | 1.350 |
| <i>Música</i> | 1.129 | 758 | 371 | 699 | 493 | 206 | 430 | 265 | 165 |
| <i>Plástica</i> | 1.165 | 237 | 928 | 694 | 156 | 538 | 471 | 81 | 390 |
| <i>Teatro</i> | 763 | 221 | 542 | 432 | 135 | 297 | 331 | 86 | 245 |
| <i>Cine</i> | 2.305 | 1.131 | 1.174 | 1.369 | 745 | 624 | 936 | 386 | 550 |
| LENGUAS | 5.870 | 1.016 | 4.854 | 3.563 | 628 | 2.935 | 2.307 | 388 | 1.919 |
| <i>Castellano</i> | 407 | 62 | 345 | 204 | 38 | 166 | 203 | 24 | 179 |
| <i>Inglés</i> | 4.653 | 770 | 3.883 | 2.873 | 466 | 2.407 | 1.780 | 304 | 1.476 |
| <i>Francés</i> | 190 | 52 | 138 | 113 | 36 | 77 | 77 | 16 | 61 |
| <i>Italiano</i> | 306 | 53 | 253 | 178 | 34 | 144 | 128 | 19 | 109 |
| <i>Alemán</i> | 155 | 46 | 109 | 111 | 31 | 80 | 44 | 15 | 29 |
| <i>Portugués</i> | 159 | 33 | 126 | 84 | 23 | 61 | 75 | 10 | 65 |

CUADRO B.15.1: ESTUDIANTES POR LUGAR DONDE PRACTICA DEPORTE SEGÚN ÁREA DE ESTUDIO Y FACULTAD - Año 2014

| ÁREA Y FACULTAD | PRACTICA | LUGAR DONDE PRACTICA DEPORTES* | | NO PRACTICA O NO CONTESTA |
|--|---------------|--------------------------------|----------------|---------------------------|
| | | En la UNC | Otros | |
| TOTAL UNIVERSIDAD | 71.755 | 4.667 | 101.536 | 39.235 |
| ÁREA CS. NATURALES, BÁSICAS Y APLICADAS | 10.922 | 942 | 16.081 | 4.809 |
| CS. EXACTAS, FÍSICAS Y NATURALES | 6.167 | 534 | 9.281 | 2.423 |
| <i>Agrimensura</i> | 153 | 16 | 229 | 63 |
| <i>Biología</i> | 872 | 70 | 1.221 | 563 |
| <i>Geología</i> | 406 | 35 | 581 | 147 |
| <i>Ingeniería Civil</i> | 1.166 | 91 | 1.812 | 363 |
| <i>Ingeniería Electrónica</i> | 382 | 36 | 554 | 139 |
| <i>Ing. Mecánica Aeronáutica</i> | 306 | 23 | 459 | 109 |
| <i>Ing. Mecánica Electricista</i> | 768 | 60 | 1.218 | 223 |
| <i>Química</i> | 426 | 55 | 600 | 232 |
| <i>Ingeniería Industrial</i> | 562 | 45 | 890 | 138 |
| <i>Ingeniería en Computación</i> | 535 | 47 | 814 | 249 |
| <i>Ingeniería Biomédica</i> | 486 | 46 | 754 | 149 |
| <i>Ingeniería Ambiental</i> | 105 | 10 | 149 | 48 |
| CIENCIAS QUÍMICAS | 1.606 | 101 | 2.237 | 1.077 |
| MATEMÁTICA, ASTRONOMÍA Y FÍSICA | 984 | 109 | 1.339 | 685 |
| CIENCIAS AGROPECUARIAS | 2.165 | 198 | 3.224 | 624 |
| ÁREA CIENCIAS SOCIALES | 30.402 | 1.643 | 43.420 | 14.896 |
| DERECHO Y CIENCIAS SOCIALES | 13.800 | 720 | 19.741 | 7.535 |
| <i>Abogacía</i> | 9.269 | 412 | 13.242 | 4.165 |
| <i>Trabajo Social</i> | 1.106 | 68 | 1.483 | 1.466 |
| <i>Ciencias de la Información</i> | 3.425 | 240 | 5.016 | 1.904 |
| CIENCIAS ECONÓMICAS | 9.375 | 508 | 12.913 | 4.580 |
| ARQUITECTURA, URBANISMO Y DISEÑO | 7.227 | 415 | 10.766 | 2.781 |

*Pregunta de respuestas múltiples

continúa

CUADRO B.15.1 (CONTINUACIÓN)

| ÁREA Y FACULTAD | PRACTICA | LUGAR DONDE PRACTICA DEPORTES* | | NO PRACTICA O NO CONTESTA |
|------------------------------------|---------------|--------------------------------|---------------|---------------------------|
| | | En la UNC | Otros | |
| ÁREA CIENCIAS DE LA SALUD | 19.438 | 1.248 | 27.195 | 11.435 |
| CIENCIAS MÉDICAS | 9.314 | 580 | 13.184 | 5.275 |
| <i>Medicina</i> | 3.692 | 213 | 5.187 | 1.337 |
| <i>Tecnología Médica</i> | 1.012 | 67 | 1.459 | 920 |
| <i>Kinesiólogía y Fisioterapia</i> | 1.726 | 148 | 2.683 | 494 |
| <i>Fonoaudiología</i> | 561 | 22 | 735 | 415 |
| <i>Enfermería</i> | 1.230 | 67 | 1.611 | 1.640 |
| <i>Nutrición</i> | 1.093 | 63 | 1.509 | 469 |
| ODONTOLOGÍA | 2.594 | 187 | 3.844 | 1.071 |
| PSICOLOGÍA | 7.530 | 481 | 10.167 | 5.089 |
| ÁREA CIENCIAS HUMANAS | 10.993 | 834 | 14.840 | 8.095 |
| FILOSOFÍA Y HUMANIDADES | 4.236 | 292 | 5.677 | 3.620 |
| <i>Filosofía</i> | 469 | 47 | 650 | 338 |
| <i>Letras</i> | 1.067 | 72 | 1.322 | 879 |
| <i>Historia</i> | 1.028 | 80 | 1.346 | 759 |
| <i>Antropología</i> | 397 | 37 | 588 | 259 |
| <i>Ciencias de la Educación</i> | 783 | 27 | 1.139 | 946 |
| <i>Bibliotecología</i> | 139 | 5 | 166 | 169 |
| <i>Archivero</i> | 144 | 6 | 184 | 171 |
| <i>Geografía</i> | 209 | 18 | 282 | 99 |
| ARTES | 3.194 | 269 | 4.379 | 2.168 |
| <i>Música</i> | 699 | 53 | 931 | 430 |
| <i>Plástica</i> | 694 | 47 | 850 | 471 |
| <i>Teatro</i> | 432 | 36 | 636 | 331 |
| <i>Cine</i> | 1.369 | 133 | 1.962 | 936 |
| LENGUAS | 3.563 | 273 | 4.784 | 2.307 |
| <i>Castellano</i> | 204 | 20 | 263 | 203 |
| <i>Inglés</i> | 2.873 | 207 | 3.850 | 1.780 |
| <i>Francés</i> | 113 | 7 | 160 | 77 |
| <i>Italiano</i> | 178 | 12 | 232 | 128 |
| <i>Alemán</i> | 111 | 21 | 160 | 44 |
| <i>Portugués</i> | 84 | 6 | 119 | 75 |

CUADRO B.15.2: ESTUDIANTES POR DEPORTE QUE PRACTICA SEGÚN ÁREA DE ESTUDIO Y FACULTAD - Año 2014

| ÁREA Y FACULTAD | PRACTICA | DEPORTES QUE PRACTICAN* | | | | | | | | NO PRACTICA O NO CONTESTA |
|--|---------------|-------------------------|--------------|--------------|---------------|--------------|---------------|--------------|---------------|---------------------------|
| | | Fútbol | Básquet | Vóleibol | Gimnasia | Tenis | Natación | Handbol | Otros | |
| TOTAL UNIVERSIDAD | 71.755 | 19.150 | 6.170 | 7.503 | 30.057 | 5.886 | 11.249 | 3.912 | 35.801 | 39.235 |
| ÁREA CS. NATURALES, BÁSICAS Y APLICADAS | 10.922 | 4.213 | 1.433 | 1.355 | 3.495 | 1.172 | 1.915 | 737 | 5.480 | 4.809 |
| CS. EXACTAS, FÍSICAS Y NATURALES | 6.167 | 2.576 | 934 | 807 | 1.791 | 727 | 1.150 | 452 | 3.140 | 2.423 |
| <i>Agrimensura</i> | 153 | 76 | 27 | 21 | 47 | 21 | 25 | 12 | 73 | 63 |
| <i>Biología</i> | 872 | 153 | 70 | 103 | 317 | 50 | 160 | 56 | 498 | 563 |
| <i>Geología</i> | 406 | 129 | 51 | 41 | 122 | 45 | 90 | 31 | 230 | 147 |
| <i>Ingeniería Civil</i> | 1.166 | 580 | 194 | 151 | 310 | 181 | 231 | 93 | 549 | 363 |
| <i>Ingeniería Electrónica</i> | 382 | 202 | 75 | 43 | 89 | 50 | 61 | 18 | 187 | 139 |
| <i>Ing. Mecánica Aeronáutica</i> | 306 | 126 | 45 | 30 | 87 | 36 | 74 | 13 | 181 | 109 |
| <i>Ing. Mecánica Electricista</i> | 768 | 452 | 130 | 91 | 182 | 75 | 120 | 36 | 389 | 223 |
| <i>Química</i> | 426 | 118 | 52 | 66 | 141 | 49 | 83 | 43 | 202 | 232 |
| <i>Ingeniería Industrial</i> | 562 | 267 | 82 | 70 | 163 | 95 | 95 | 42 | 272 | 138 |
| <i>Ingeniería en Computación</i> | 535 | 278 | 114 | 82 | 147 | 62 | 87 | 44 | 251 | 249 |
| <i>Ingeniería Biomédica</i> | 486 | 155 | 82 | 89 | 147 | 56 | 105 | 50 | 261 | 149 |
| <i>Ingeniería Ambiental</i> | 105 | 40 | 12 | 20 | 39 | 7 | 19 | 14 | 47 | 48 |
| CIENCIAS QUÍMICAS | 1.606 | 291 | 137 | 233 | 754 | 111 | 274 | 130 | 793 | 1.077 |
| MATEMÁTICA, ASTRONOMÍA Y FÍSICA | 984 | 370 | 136 | 97 | 290 | 89 | 147 | 52 | 481 | 685 |
| CIENCIAS AGROPECUARIAS | 2.165 | 976 | 226 | 218 | 660 | 245 | 344 | 103 | 1.066 | 624 |
| ÁREA CIENCIAS SOCIALES | 30.402 | 9.216 | 2.580 | 3.020 | 12.882 | 2.920 | 4.522 | 1.607 | 14.420 | 14.896 |
| DERECHO Y CIENCIAS SOCIALES | 13.800 | 3.858 | 1.035 | 1.367 | 5.996 | 1.228 | 2.144 | 735 | 6.633 | 7.535 |
| <i>Abogacía</i> | 9.269 | 2.571 | 678 | 888 | 4.150 | 923 | 1.449 | 500 | 4.348 | 4.165 |
| <i>Trabajo Social</i> | 1.106 | 161 | 52 | 151 | 523 | 23 | 146 | 61 | 522 | 1.466 |
| <i>Ciencias de la Información</i> | 3.425 | 1.126 | 305 | 328 | 1.323 | 282 | 549 | 174 | 1.763 | 1.904 |
| CIENCIAS ECONÓMICAS | 9.375 | 3.121 | 849 | 817 | 3.935 | 941 | 1.246 | 464 | 3.974 | 4.580 |
| ARQUITECTURA, URBANISMO Y DISEÑO | 7.227 | 2.237 | 696 | 836 | 2.951 | 751 | 1.132 | 408 | 3.813 | 2.781 |

*Pregunta de respuestas múltiples

continúa

CUADRO B.15.2 (CONTINUACIÓN)

| ÁREA Y FACULTAD | PRACTICA | DEPORTES QUE PRACTICAN* | | | | | | | | NO PRACTICA O NO CONTESTA |
|------------------------------------|---------------|-------------------------|--------------|--------------|--------------|--------------|--------------|--------------|--------------|---------------------------|
| | | Fútbol | Básquet | Vóleibol | Gimnasia | Tenis | Natación | Handbol | Otros | |
| ÁREA CIENCIAS DE LA SALUD | 19.438 | 3.678 | 1.408 | 2.260 | 9.224 | 1.188 | 2.787 | 1.116 | 9.704 | 11.435 |
| CIENCIAS MÉDICAS | 9.314 | 2.066 | 784 | 1.185 | 4.167 | 591 | 1.372 | 599 | 4.586 | 5.275 |
| <i>Medicina</i> | 3.692 | 900 | 331 | 386 | 1.528 | 320 | 637 | 206 | 1.857 | 1.337 |
| <i>Tecnología Médica</i> | 1.012 | 243 | 86 | 152 | 477 | 53 | 136 | 63 | 464 | 920 |
| <i>Kinesiología y Fisioterapia</i> | 1.726 | 546 | 232 | 296 | 645 | 122 | 270 | 174 | 851 | 494 |
| <i>Fonoaudiología</i> | 561 | 29 | 10 | 54 | 310 | 18 | 69 | 34 | 287 | 415 |
| <i>Enfermería</i> | 1.230 | 278 | 92 | 188 | 587 | 33 | 149 | 66 | 558 | 1.640 |
| <i>Nutrición</i> | 1.093 | 70 | 33 | 109 | 620 | 45 | 111 | 56 | 569 | 469 |
| ODONTOLOGÍA | 2.594 | 534 | 220 | 411 | 1.315 | 240 | 421 | 203 | 1.175 | 1.071 |
| PSICOLOGÍA | 7.530 | 1.078 | 404 | 664 | 3.742 | 357 | 994 | 314 | 3.943 | 5.089 |
| ÁREA CIENCIAS HUMANAS | 10.993 | 2.043 | 749 | 868 | 4.456 | 606 | 2.025 | 452 | 6.197 | 8.095 |
| FILOSOFÍA Y HUMANIDADES | 4.236 | 968 | 321 | 296 | 1.581 | 205 | 800 | 127 | 2.391 | 3.620 |
| <i>Filosofía</i> | 469 | 140 | 45 | 15 | 138 | 38 | 113 | 18 | 278 | 338 |
| <i>Letras</i> | 1.067 | 144 | 54 | 35 | 361 | 39 | 162 | 15 | 659 | 879 |
| <i>Historia</i> | 1.028 | 373 | 108 | 99 | 335 | 48 | 192 | 42 | 506 | 759 |
| <i>Antropología</i> | 397 | 105 | 34 | 30 | 156 | 28 | 92 | 13 | 240 | 259 |
| <i>Ciencias de la Educación</i> | 783 | 103 | 46 | 83 | 397 | 32 | 151 | 28 | 450 | 946 |
| <i>Bibliotecología</i> | 139 | 18 | 6 | 7 | 67 | 2 | 17 | 1 | 75 | 169 |
| <i>Archivero</i> | 144 | 15 | 8 | 7 | 58 | 5 | 32 | 3 | 75 | 171 |
| <i>Geografía</i> | 209 | 70 | 20 | 20 | 69 | 13 | 41 | 7 | 108 | 99 |
| ARTES | 3.194 | 753 | 274 | 282 | 1.087 | 199 | 616 | 151 | 1.888 | 2.168 |
| <i>Música</i> | 699 | 233 | 74 | 48 | 214 | 36 | 171 | 17 | 364 | 430 |
| <i>Plástica</i> | 694 | 75 | 22 | 40 | 258 | 22 | 117 | 12 | 417 | 471 |
| <i>Teatro</i> | 432 | 59 | 31 | 42 | 159 | 18 | 74 | 24 | 302 | 331 |
| <i>Cine</i> | 1.369 | 386 | 147 | 152 | 456 | 123 | 254 | 98 | 805 | 936 |
| LENGUAS | 3.563 | 322 | 154 | 290 | 1.788 | 202 | 609 | 174 | 1.918 | 2.307 |
| <i>Castellano</i> | 204 | 19 | 6 | 16 | 104 | 12 | 29 | 18 | 106 | 203 |
| <i>Inglés</i> | 2.873 | 250 | 120 | 243 | 1.467 | 159 | 454 | 132 | 1.528 | 1.780 |
| <i>Francés</i> | 113 | 16 | 6 | 10 | 52 | 4 | 30 | 3 | 69 | 77 |
| <i>Italiano</i> | 178 | 17 | 10 | 8 | 87 | 16 | 45 | 8 | 86 | 128 |
| <i>Alemán</i> | 111 | 10 | 9 | 8 | 42 | 7 | 26 | 9 | 80 | 44 |
| <i>Portugués</i> | 84 | 10 | 3 | 5 | 36 | 4 | 25 | 4 | 49 | 75 |

CUADRO B.16: ESTUDIANTES POR AÑO DE INGRESO SEGÚN ÁREA DE ESTUDIO, FACULTAD Y CARRERA - AMBOS SEXOS - Año 2014

| ÁREA, FACULTAD Y CARRERA | TOTAL | 2001 y antes | 2002 | 2003 | 2004 | 2005 | 2006 | 2007 | 2008 | 2009 | 2010 | 2011 | 2012 | 2013 | 2014 |
|---|----------------|-----------------|--------------|--------------|--------------|--------------|--------------|--------------|--------------|--------------|--------------|---------------|---------------|---------------|---------------|
| TOTAL UNIVERSIDAD | 110.990 | 8.577 | 1.620 | 2.012 | 2.505 | 3.190 | 3.974 | 4.995 | 6.690 | 8.623 | 9.013 | 10.075 | 11.581 | 14.235 | 23.900 |
| <i>Porcentaje (%)</i> | <i>100</i> | <i>7,7</i> | <i>1,5</i> | <i>1,8</i> | <i>2,3</i> | <i>2,9</i> | <i>3,6</i> | <i>4,5</i> | <i>6,0</i> | <i>7,8</i> | <i>8,1</i> | <i>9,1</i> | <i>10,4</i> | <i>12,8</i> | <i>21,5</i> |
| ÁREA CS. NATURALES, BÁSICAS Y APLICADAS | 15.731 | 797 | 143 | 224 | 319 | 518 | 525 | 784 | 989 | 1.336 | 1.284 | 1.422 | 1.647 | 2.121 | 3.622 |
| CS. EXACTAS, FÍSICAS Y NATURALES | 8.590 | 321 | 82 | 101 | 160 | 227 | 270 | 386 | 559 | 690 | 684 | 790 | 935 | 1.239 | 2.146 |
| Ing. Civil | 1.430 | 69 | 9 | 9 | 27 | 41 | 60 | 73 | 100 | 110 | 124 | 163 | 163 | 196 | 286 |
| Ing. Mecánica Electricista | 398 | 17 | 4 | 6 | 7 | 10 | 7 | 17 | 18 | 34 | 28 | 48 | 37 | 60 | 105 |
| Ing. Mecánica | 370 | 1 | 1 | 2 | 9 | 16 | 14 | 11 | 23 | 28 | 49 | 28 | 38 | 61 | 89 |
| Ing. Ambiental | 153 | 0 | 0 | 0 | 0 | 0 | 0 | 0 | 0 | 0 | 0 | 0 | 0 | 0 | 153 |
| Ing. Biomédica | 635 | 0 | 0 | 0 | 9 | 14 | 19 | 25 | 41 | 50 | 56 | 58 | 98 | 99 | 166 |
| Ing. Aeronáutica | 415 | 29 | 6 | 6 | 19 | 15 | 13 | 18 | 30 | 23 | 21 | 43 | 41 | 57 | 94 |
| Ing. Agrimensor | 216 | 2 | 0 | 6 | 4 | 5 | 7 | 5 | 14 | 18 | 15 | 25 | 25 | 35 | 55 |
| Ing. Químico | 658 | 12 | 5 | 8 | 12 | 16 | 24 | 35 | 55 | 70 | 57 | 62 | 62 | 107 | 133 |
| Ing. Industrial | 700 | 16 | 5 | 15 | 10 | 21 | 23 | 39 | 53 | 54 | 49 | 63 | 85 | 98 | 169 |
| Ciencias Geológicas | 553 | 41 | 16 | 6 | 13 | 12 | 19 | 30 | 43 | 75 | 41 | 55 | 59 | 63 | 80 |
| Ciencias Biológicas | 1.086 | 47 | 15 | 19 | 18 | 29 | 33 | 49 | 71 | 103 | 109 | 80 | 106 | 141 | 266 |
| Prof. en Ciencias Biológicas | 349 | 18 | 3 | 4 | 4 | 13 | 9 | 16 | 19 | 37 | 30 | 23 | 36 | 51 | 86 |
| Ing. Electrónica | 521 | 58 | 9 | 13 | 16 | 12 | 16 | 27 | 28 | 36 | 33 | 36 | 52 | 80 | 105 |
| Ing. en Computación | 784 | 5 | 9 | 4 | 12 | 17 | 20 | 35 | 54 | 45 | 52 | 78 | 94 | 126 | 233 |
| Constructor | 99 | 4 | 0 | 1 | 0 | 6 | 3 | 3 | 3 | 1 | 4 | 4 | 8 | 19 | 43 |
| Téc. Mecánica Electricista* | 223 | 2 | 0 | 2 | 0 | 0 | 3 | 3 | 7 | 6 | 16 | 24 | 31 | 46 | 83 |
| CIENCIAS QUÍMICAS | 2.683 | 168 | 15 | 33 | 53 | 100 | 88 | 146 | 139 | 261 | 246 | 244 | 262 | 319 | 609 |
| Ciclo Básico de Ciencias Químicas | 1.188 | 6 | 0 | 2 | 5 | 7 | 9 | 14 | 14 | 19 | 37 | 53 | 121 | 299 | 602 |
| Lic. en Química | 141 | 6 | 1 | 0 | 3 | 0 | 5 | 5 | 15 | 29 | 25 | 30 | 18 | 2 | 2 |
| Farmacia | 658 | 100 | 9 | 18 | 25 | 52 | 35 | 71 | 52 | 95 | 77 | 62 | 47 | 10 | 5 |
| Bioquímica | 696 | 56 | 5 | 13 | 20 | 41 | 39 | 56 | 58 | 118 | 107 | 99 | 76 | 8 | 0 |
| MATEMÁTICA, ASTRONOMÍA Y FÍSICA | 1.669 | 66 | 12 | 19 | 15 | 32 | 35 | 65 | 52 | 111 | 116 | 159 | 202 | 275 | 510 |
| Lic. en Matemática | 177 | 5 | 0 | 1 | 3 | 3 | 4 | 5 | 8 | 12 | 9 | 17 | 25 | 33 | 52 |
| Prof. en Matemática | 289 | 6 | 0 | 3 | 0 | 6 | 5 | 9 | 5 | 18 | 16 | 19 | 29 | 60 | 113 |
| Lic. en Astronomía | 174 | 15 | 2 | 2 | 3 | 5 | 3 | 10 | 7 | 10 | 10 | 13 | 21 | 16 | 57 |
| Lic. en Física | 264 | 9 | 1 | 1 | 4 | 5 | 6 | 8 | 4 | 21 | 23 | 30 | 30 | 49 | 73 |
| Prof. en Física | 43 | 2 | 0 | 0 | 0 | 0 | 1 | 2 | 0 | 4 | 6 | 2 | 6 | 6 | 14 |
| Lic. en Ciencias de la Computación | 722 | 29 | 9 | 12 | 5 | 13 | 16 | 31 | 28 | 46 | 52 | 78 | 91 | 111 | 201 |
| CIENCIAS AGROPECUARIAS | 2.789 | 242 | 34 | 71 | 91 | 159 | 132 | 187 | 239 | 274 | 238 | 229 | 248 | 288 | 357 |
| Ing. Agronómica | 2.669 | 242 | 34 | 71 | 91 | 159 | 132 | 187 | 239 | 274 | 238 | 229 | 248 | 257 | 268 |
| Téc. Univeritario en Jardinería y Floricultura* | 120 | 0 | 0 | 0 | 0 | 0 | 0 | 0 | 0 | 0 | 0 | 0 | 0 | 31 | 89 |

*Carreras de pregrado

continúa

CUADRO B.16 (CONTINUACIÓN)

| ÁREA, FACULTAD Y CARRERA | TOTAL | 2001 y antes | 2002 | 2003 | 2004 | 2005 | 2006 | 2007 | 2008 | 2009 | 2010 | 2011 | 2012 | 2013 | 2014 |
|---|---------------|--------------|------------|------------|--------------|--------------|--------------|--------------|--------------|--------------|--------------|--------------|--------------|--------------|--------------|
| ÁREA CIENCIAS SOCIALES | 45.298 | 4.239 | 810 | 997 | 1.136 | 1.417 | 1.800 | 2.145 | 2.958 | 3.814 | 3.786 | 4.074 | 4.620 | 5.211 | 8.291 |
| DERECHO Y CIENCIAS SOCIALES | 21.335 | 2.123 | 409 | 461 | 569 | 659 | 781 | 953 | 1.350 | 1.491 | 1.662 | 1.771 | 2.155 | 2.647 | 4.304 |
| Abogacía | 13.089 | 1.478 | 268 | 294 | 403 | 493 | 562 | 655 | 1.004 | 1.043 | 1.153 | 1.183 | 1.316 | 1.413 | 1.824 |
| Notariado | 345 | 1 | 2 | 0 | 4 | 8 | 3 | 3 | 6 | 2 | 8 | 5 | 9 | 170 | 124 |
| Lic. en Trabajo Social | 2.572 | 180 | 27 | 52 | 48 | 47 | 76 | 78 | 106 | 118 | 137 | 176 | 280 | 437 | 810 |
| Lic. en Comunicación Social | 3.829 | 463 | 112 | 110 | 110 | 107 | 121 | 196 | 195 | 288 | 289 | 284 | 341 | 400 | 813 |
| Prof. Universitario en Comunicación Social | 179 | 0 | 0 | 0 | 0 | 0 | 0 | 0 | 0 | 0 | 0 | 23 | 58 | 0 | 98 |
| Tec. en Relaciones Públicas* | 523 | 0 | 0 | 1 | 1 | 1 | 10 | 13 | 21 | 20 | 43 | 39 | 48 | 95 | 231 |
| Tec. en Comunicación y Turismo* | 383 | 0 | 0 | 2 | 1 | 2 | 6 | 3 | 11 | 7 | 16 | 30 | 62 | 65 | 178 |
| Tec. en Producción y Realiz. en Medios Masivos* | 207 | 1 | 0 | 1 | 1 | 0 | 1 | 2 | 3 | 0 | 7 | 14 | 22 | 40 | 115 |
| Tec. en Periodismo Deportivo* | 208 | 0 | 0 | 1 | 1 | 1 | 2 | 3 | 4 | 13 | 9 | 17 | 19 | 27 | 111 |
| CIENCIAS ECONÓMICAS | 13.955 | 1.568 | 266 | 300 | 340 | 417 | 522 | 613 | 820 | 1.405 | 1.203 | 1.376 | 1.387 | 1.376 | 2.362 |
| Contador Público | 7.313 | 1.262 | 199 | 231 | 271 | 320 | 405 | 470 | 618 | 907 | 826 | 913 | 806 | 63 | 22 |
| Lic. en Economía | 484 | 46 | 12 | 13 | 10 | 19 | 18 | 17 | 23 | 67 | 75 | 76 | 87 | 11 | 10 |
| Ciclo Básico | 3.852 | 0 | 0 | 0 | 0 | 0 | 0 | 0 | 0 | 48 | 64 | 114 | 251 | 1.183 | 2.192 |
| Lic. en Administración | 1.958 | 260 | 55 | 54 | 56 | 77 | 94 | 123 | 178 | 254 | 221 | 243 | 243 | 45 | 55 |
| Prof. de Enseñanza Media y Sup. en Cs. Econ. | 95 | 0 | 0 | 2 | 0 | 0 | 0 | 3 | 1 | 1 | 1 | 4 | 0 | 0 | 83 |
| Tec. en Economía y Administración de Pymes* | 9 | 0 | 0 | 0 | 3 | 1 | 5 | 0 | 0 | 0 | 0 | 0 | 0 | 0 | 0 |
| Tec. en Gestión Universitaria* | 244 | 0 | 0 | 0 | 0 | 0 | 0 | 0 | 0 | 128 | 16 | 26 | 0 | 74 | 0 |
| ARQUITECTURA, URBANISMO Y DISEÑO | 10.008 | 548 | 135 | 236 | 227 | 341 | 497 | 579 | 788 | 918 | 921 | 927 | 1.078 | 1.188 | 1.625 |
| Arquitectura | 7.833 | 457 | 106 | 167 | 176 | 268 | 403 | 470 | 645 | 733 | 704 | 707 | 869 | 922 | 1.206 |
| Diseño Industrial | 2.175 | 91 | 29 | 69 | 51 | 73 | 94 | 109 | 143 | 185 | 217 | 220 | 209 | 266 | 419 |
| ÁREA CIENCIAS DE LA SALUD | 30.873 | 2.233 | 353 | 413 | 567 | 699 | 994 | 1.290 | 1.722 | 2.373 | 2.581 | 3.069 | 3.300 | 4.372 | 6.907 |
| CIENCIAS MÉDICAS | 14.589 | 1.071 | 116 | 148 | 178 | 234 | 320 | 505 | 746 | 1.097 | 1.123 | 1.575 | 1.696 | 2.388 | 3.392 |
| Medicina | 5.029 | 656 | 43 | 44 | 63 | 94 | 126 | 222 | 411 | 491 | 514 | 538 | 530 | 654 | 643 |
| Técnico en Laboratorio Clínico* | 402 | 8 | 1 | 1 | 5 | 6 | 3 | 7 | 11 | 20 | 16 | 47 | 77 | 78 | 122 |
| Lic. en Kinesiología y Fisioterapia | 2.220 | 138 | 13 | 17 | 24 | 18 | 17 | 50 | 85 | 183 | 213 | 295 | 262 | 327 | 578 |
| Lic. en Fonoaudiología | 976 | 78 | 28 | 23 | 13 | 25 | 38 | 39 | 38 | 62 | 69 | 110 | 115 | 149 | 189 |
| Lic. en Producción de Bio-Imágenes | 1.530 | 25 | 6 | 5 | 9 | 8 | 24 | 28 | 23 | 38 | 69 | 200 | 191 | 339 | 565 |
| Lic. en Enfermería | 2.870 | 101 | 11 | 36 | 42 | 45 | 51 | 54 | 73 | 123 | 110 | 195 | 327 | 670 | 1.032 |
| Lic. en Nutrición | 1.562 | 65 | 14 | 22 | 22 | 38 | 61 | 105 | 105 | 180 | 132 | 190 | 194 | 171 | 263 |
| ODONTOLOGÍA | 3.665 | 216 | 35 | 50 | 87 | 104 | 165 | 146 | 222 | 335 | 357 | 443 | 361 | 458 | 686 |
| Odontología | 3.665 | 216 | 35 | 50 | 87 | 104 | 165 | 146 | 222 | 335 | 357 | 443 | 361 | 458 | 686 |
| PSICOLOGÍA | 12.619 | 946 | 202 | 215 | 302 | 361 | 509 | 639 | 754 | 941 | 1.101 | 1.051 | 1.243 | 1.526 | 2.829 |
| Lic. en Psicología | 10.754 | 743 | 183 | 213 | 265 | 323 | 449 | 550 | 656 | 785 | 921 | 879 | 1.013 | 1.318 | 2.456 |
| Prof. en Psicología | 1.865 | 203 | 19 | 2 | 37 | 38 | 60 | 89 | 98 | 156 | 180 | 172 | 230 | 208 | 373 |

*Carreras de pregrado

continúa

CUADRO B.16 (CONTINUACIÓN)

| ÁREA, FACULTAD Y CARRERA | TOTAL | 2001 y antes | 2002 | 2003 | 2004 | 2005 | 2006 | 2007 | 2008 | 2009 | 2010 | 2011 | 2012 | 2013 | 2014 |
|--|---------------|--------------|------------|------------|------------|------------|------------|------------|--------------|--------------|--------------|--------------|--------------|--------------|--------------|
| ÁREA CIENCIAS HUMANAS | 19.088 | 1.308 | 314 | 378 | 483 | 556 | 655 | 776 | 1.021 | 1.100 | 1.362 | 1.510 | 2.014 | 2.531 | 5.080 |
| FILOSOFÍA Y HUMANIDADES | 7.856 | 475 | 111 | 142 | 166 | 223 | 321 | 323 | 503 | 419 | 583 | 585 | 845 | 969 | 2.191 |
| Lic. en Filosofía | 575 | 66 | 13 | 13 | 20 | 20 | 28 | 25 | 39 | 37 | 27 | 35 | 54 | 77 | 121 |
| Prof. en Filosofía | 232 | 15 | 2 | 0 | 5 | 4 | 2 | 13 | 24 | 9 | 14 | 15 | 20 | 40 | 69 |
| Lic. en Letras Clásicas | 97 | 16 | 1 | 0 | 3 | 4 | 4 | 6 | 5 | 5 | 7 | 5 | 12 | 10 | 19 |
| Prof. en Letras Clásicas | 27 | 3 | 0 | 0 | 0 | 0 | 2 | 0 | 0 | 2 | 5 | 2 | 5 | 3 | 5 |
| Lic. en Letras Modernas | 921 | 82 | 25 | 25 | 35 | 55 | 57 | 58 | 80 | 59 | 74 | 51 | 75 | 82 | 163 |
| Téc. Instrumental de Corrector literario* | 477 | 0 | 0 | 0 | 6 | 14 | 21 | 27 | 56 | 15 | 35 | 65 | 69 | 69 | 100 |
| Prof. en Letras Modernas | 424 | 24 | 2 | 8 | 4 | 14 | 19 | 20 | 49 | 23 | 19 | 34 | 59 | 60 | 89 |
| Lic. en Historia | 1.035 | 90 | 17 | 31 | 34 | 37 | 69 | 72 | 74 | 72 | 77 | 67 | 124 | 112 | 159 |
| Lic. en Antropología | 656 | 0 | 0 | 0 | 0 | 0 | 0 | 0 | 0 | 0 | 127 | 107 | 114 | 130 | 178 |
| Prof. en Historia | 752 | 14 | 4 | 10 | 18 | 22 | 14 | 29 | 86 | 66 | 65 | 55 | 105 | 100 | 164 |
| Lic. en Ciencias de la Educación | 1.560 | 70 | 13 | 30 | 8 | 23 | 32 | 26 | 40 | 45 | 67 | 71 | 93 | 141 | 901 |
| Prof. en Ciencias de la Educación | 169 | 10 | 2 | 0 | 0 | 5 | 21 | 0 | 3 | 7 | 14 | 17 | 25 | 28 | 37 |
| Lic. en Bibliotecología y Documentación | 308 | 63 | 9 | 14 | 13 | 8 | 18 | 8 | 15 | 18 | 10 | 13 | 25 | 40 | 54 |
| Archivología | 315 | 22 | 23 | 11 | 9 | 13 | 13 | 14 | 14 | 30 | 25 | 20 | 27 | 34 | 60 |
| Lic. en Geografía | 308 | 0 | 0 | 0 | 11 | 4 | 21 | 25 | 18 | 31 | 17 | 28 | 38 | 43 | 72 |
| ARTES | 5.362 | 454 | 112 | 118 | 150 | 151 | 158 | 220 | 239 | 262 | 274 | 386 | 567 | 847 | 1.424 |
| Prof. en Perfeccionamiento Instrumental | 45 | 6 | 3 | 0 | 0 | 1 | 6 | 1 | 0 | 3 | 2 | 2 | 8 | 3 | 10 |
| Lic. en Perfeccionamiento Instrumental | 117 | 12 | 4 | 0 | 1 | 6 | 2 | 6 | 5 | 9 | 1 | 16 | 14 | 10 | 31 |
| Prof. en Composición Musical | 147 | 19 | 3 | 1 | 2 | 5 | 9 | 3 | 0 | 9 | 6 | 11 | 14 | 24 | 41 |
| Lic. en Composición Musical | 546 | 44 | 9 | 4 | 22 | 18 | 13 | 23 | 25 | 26 | 43 | 50 | 43 | 82 | 144 |
| Lic. en Dirección Coral | 81 | 0 | 0 | 0 | 0 | 0 | 0 | 0 | 0 | 0 | 0 | 0 | 0 | 44 | 37 |
| Prof. en Educación Musical | 193 | 15 | 1 | 2 | 4 | 6 | 4 | 11 | 3 | 15 | 4 | 13 | 27 | 33 | 55 |
| Ciclo Básico de Plástica | 385 | 11 | 2 | 4 | 7 | 5 | 4 | 3 | 12 | 6 | 15 | 28 | 103 | 140 | 45 |
| Lic. en Pintura | 331 | 91 | 16 | 23 | 19 | 18 | 27 | 26 | 28 | 26 | 27 | 26 | 3 | 0 | 1 |
| Lic. en Escultura | 122 | 37 | 16 | 6 | 7 | 3 | 7 | 9 | 10 | 12 | 8 | 5 | 2 | 0 | 0 |
| Prof. Sup. en Educación en Artes Plásticas | 117 | 39 | 11 | 7 | 4 | 8 | 10 | 12 | 6 | 9 | 5 | 1 | 2 | 1 | 2 |
| Lic. en Grabado | 210 | 41 | 17 | 17 | 13 | 18 | 11 | 20 | 10 | 32 | 17 | 13 | 1 | 0 | 0 |
| Ciclo Básico Teatro | 485 | 2 | 1 | 3 | 1 | 1 | 0 | 1 | 7 | 4 | 23 | 56 | 86 | 120 | 180 |
| Teatro | 278 | 21 | 5 | 13 | 25 | 15 | 14 | 39 | 46 | 57 | 40 | 3 | 0 | 0 | 0 |
| Cine y T.V. | 2.305 | 116 | 24 | 38 | 45 | 47 | 51 | 66 | 87 | 54 | 83 | 162 | 264 | 390 | 878 |

*Carreras de pregrado

continúa

CUADRO B.16 (CONTINUACIÓN)

| ÁREA, FACULTAD Y CARRERA | TOTAL | 2001 y antes | 2002 | 2003 | 2004 | 2005 | 2006 | 2007 | 2008 | 2009 | 2010 | 2011 | 2012 | 2013 | 2014 |
|--|--------------|--------------|-----------|------------|------------|------------|------------|------------|------------|------------|------------|------------|------------|------------|--------------|
| LENGUAS | 5.870 | 379 | 91 | 118 | 167 | 182 | 176 | 233 | 279 | 419 | 505 | 539 | 602 | 715 | 1.465 |
| Lic. en Lengua y Literatura Castellana | 17 | 5 | 5 | 0 | 2 | 3 | 1 | 1 | 0 | 0 | 0 | 0 | 0 | 0 | 0 |
| Prof. de Castellano | 10 | 7 | 1 | 2 | 0 | 0 | 0 | 0 | 0 | 0 | 0 | 0 | 0 | 0 | 0 |
| Prof. en Español Lengua Materna y Extranjera | 227 | 0 | 0 | 1 | 16 | 10 | 13 | 7 | 7 | 20 | 25 | 22 | 22 | 34 | 50 |
| Lic. en Español Lengua Materna y Extranjera | 153 | 0 | 1 | 0 | 6 | 9 | 4 | 7 | 12 | 14 | 22 | 11 | 15 | 18 | 34 |
| Lic. en Lengua y Literatura Inglesas | 594 | 46 | 7 | 10 | 15 | 13 | 19 | 17 | 18 | 49 | 60 | 76 | 75 | 64 | 125 |
| Traductorado de Inglés | 2.742 | 158 | 46 | 52 | 64 | 81 | 69 | 121 | 155 | 212 | 239 | 250 | 282 | 327 | 686 |
| Prof. de Inglés | 1.317 | 123 | 24 | 43 | 42 | 43 | 47 | 60 | 51 | 78 | 101 | 116 | 123 | 143 | 323 |
| Lic. en Lengua y Literatura Francesas | 37 | 1 | 0 | 1 | 4 | 0 | 1 | 3 | 1 | 1 | 1 | 1 | 3 | 4 | 16 |
| Traductorado de Francés | 102 | 5 | 0 | 1 | 1 | 2 | 0 | 2 | 3 | 7 | 8 | 10 | 13 | 18 | 32 |
| Prof. de Francés | 51 | 4 | 0 | 1 | 4 | 0 | 4 | 2 | 2 | 5 | 2 | 6 | 4 | 5 | 12 |
| Lic. en Lengua y Literatura Italianas | 59 | 4 | 0 | 2 | 1 | 5 | 4 | 0 | 4 | 5 | 3 | 4 | 6 | 7 | 14 |
| Traductorado de Italiano | 146 | 4 | 2 | 4 | 4 | 7 | 4 | 3 | 6 | 5 | 10 | 12 | 14 | 33 | 38 |
| Prof. de Italiano | 101 | 8 | 1 | 0 | 4 | 6 | 2 | 3 | 6 | 5 | 6 | 5 | 11 | 17 | 27 |
| Lic. en Lengua y Literatura Alemanas | 23 | 1 | 0 | 0 | 0 | 1 | 0 | 1 | 3 | 2 | 2 | 1 | 5 | 4 | 3 |
| Traductorado de Alemán | 85 | 4 | 1 | 0 | 1 | 1 | 2 | 1 | 3 | 8 | 6 | 9 | 8 | 14 | 27 |
| Prof. de Alemán | 47 | 4 | 0 | 0 | 1 | 0 | 1 | 1 | 2 | 0 | 4 | 7 | 7 | 3 | 17 |
| Prof. de Portugués | 159 | 5 | 3 | 1 | 2 | 1 | 5 | 4 | 6 | 8 | 16 | 9 | 14 | 24 | 61 |

CUADRO B.16.1: ESTUDIANTES POR AÑO DE INGRESO SEGÚN ÁREA DE ESTUDIO, FACULTAD Y CARRERA - VARONES - Año 2014

| ÁREA, FACULTAD Y CARRERA | TOTAL | 2001 y antes | 2002 | 2003 | 2004 | 2005 | 2006 | 2007 | 2008 | 2009 | 2010 | 2011 | 2012 | 2013 | 2014 |
|---|---------------|--------------|------------|------------|--------------|--------------|--------------|--------------|--------------|--------------|--------------|--------------|--------------|--------------|--------------|
| TOTAL UNIVERSIDAD | 41.698 | 3.238 | 629 | 802 | 1.010 | 1.245 | 1.536 | 1.897 | 2.444 | 3.116 | 3.306 | 3.820 | 4.308 | 5.279 | 9.068 |
| <i>Porcentaje (%)</i> | <i>100</i> | <i>7,8</i> | <i>1,5</i> | <i>1,9</i> | <i>2,4</i> | <i>3,0</i> | <i>3,7</i> | <i>4,5</i> | <i>5,9</i> | <i>7,5</i> | <i>7,9</i> | <i>9,2</i> | <i>10,3</i> | <i>12,7</i> | <i>21,7</i> |
| ÁREA CS. NATURALES, BÁSICAS Y APLICADAS | 9.600 | 481 | 83 | 146 | 222 | 309 | 344 | 459 | 616 | 774 | 748 | 873 | 1.017 | 1.332 | 2.196 |
| CS. EXACTAS, FÍSICAS Y NATURALES | 5.835 | 233 | 50 | 75 | 129 | 149 | 194 | 257 | 356 | 440 | 447 | 536 | 631 | 870 | 1.468 |
| Ing. Civil | 1.090 | 58 | 5 | 9 | 24 | 29 | 50 | 55 | 84 | 81 | 89 | 122 | 117 | 153 | 214 |
| Ing. Mecánica Electricista | 380 | 16 | 4 | 6 | 7 | 10 | 7 | 17 | 17 | 33 | 26 | 46 | 34 | 58 | 99 |
| Ing. Mecánica | 343 | 1 | 1 | 2 | 8 | 15 | 13 | 10 | 20 | 28 | 44 | 28 | 35 | 55 | 83 |
| Ing. Ambiental | 63 | 0 | 0 | 0 | 0 | 0 | 0 | 0 | 0 | 0 | 0 | 0 | 0 | 0 | 63 |
| Ing. Biomédica | 362 | 0 | 0 | 0 | 5 | 10 | 13 | 12 | 27 | 27 | 35 | 30 | 55 | 59 | 89 |
| Ing. Aeronáutica | 375 | 28 | 6 | 6 | 18 | 15 | 12 | 17 | 26 | 22 | 19 | 36 | 33 | 49 | 88 |
| Ing. Agrimensor | 155 | 2 | 0 | 3 | 3 | 3 | 7 | 3 | 12 | 13 | 12 | 21 | 13 | 23 | 40 |
| Ing. Químico | 287 | 5 | 3 | 6 | 7 | 7 | 16 | 15 | 19 | 25 | 23 | 24 | 28 | 51 | 58 |
| Ing. Industrial | 511 | 13 | 4 | 13 | 10 | 15 | 17 | 27 | 33 | 37 | 34 | 43 | 68 | 70 | 127 |
| Ciencias Geológicas | 338 | 31 | 11 | 4 | 11 | 8 | 12 | 20 | 20 | 48 | 27 | 20 | 35 | 37 | 54 |
| Ciencias Biológicas | 359 | 10 | 0 | 6 | 9 | 4 | 9 | 15 | 13 | 34 | 33 | 32 | 35 | 55 | 104 |
| Prof. en Ciencias Biológicas | 85 | 5 | 0 | 1 | 1 | 2 | 1 | 3 | 3 | 6 | 7 | 4 | 12 | 12 | 28 |
| Ing. Electrónica | 481 | 55 | 9 | 13 | 16 | 12 | 14 | 26 | 26 | 36 | 33 | 33 | 46 | 71 | 91 |
| Ing. en Computación | 704 | 3 | 7 | 3 | 10 | 16 | 18 | 31 | 46 | 43 | 46 | 70 | 85 | 114 | 212 |
| Constructor | 82 | 4 | 0 | 1 | 0 | 3 | 2 | 3 | 3 | 1 | 3 | 3 | 4 | 17 | 38 |
| Téc. Mecánica Electricista* | 220 | 2 | 0 | 2 | 0 | 0 | 3 | 3 | 7 | 6 | 16 | 24 | 31 | 46 | 80 |
| CIENCIAS QUÍMICAS | 685 | 42 | 4 | 11 | 19 | 32 | 21 | 30 | 46 | 59 | 48 | 58 | 67 | 90 | 158 |
| Ciclo Básico de Ciencias Químicas | 314 | 1 | 0 | 1 | 1 | 2 | 5 | 4 | 3 | 5 | 5 | 13 | 33 | 86 | 155 |
| Lic. en Química | 71 | 3 | 0 | 0 | 1 | 0 | 4 | 4 | 13 | 11 | 14 | 13 | 7 | 0 | 1 |
| Farmacia | 149 | 28 | 2 | 7 | 10 | 16 | 1 | 13 | 12 | 17 | 14 | 12 | 13 | 2 | 2 |
| Bioquímica | 151 | 10 | 2 | 3 | 7 | 14 | 11 | 9 | 18 | 26 | 15 | 20 | 14 | 2 | 0 |
| MATEMÁTICA, ASTRONOMÍA Y FÍSICA | 1.114 | 44 | 10 | 11 | 9 | 18 | 28 | 38 | 43 | 78 | 77 | 121 | 133 | 177 | 327 |
| Lic. en Matemática | 106 | 3 | 0 | 1 | 1 | 2 | 3 | 5 | 7 | 8 | 3 | 11 | 14 | 19 | 29 |
| Prof. en Matemática | 95 | 2 | 0 | 1 | 0 | 2 | 0 | 3 | 2 | 8 | 7 | 8 | 7 | 16 | 39 |
| Lic. en Astronomía | 96 | 7 | 2 | 1 | 2 | 1 | 2 | 3 | 5 | 7 | 5 | 6 | 14 | 10 | 31 |
| Lic. en Física | 193 | 7 | 0 | 1 | 3 | 3 | 6 | 5 | 3 | 15 | 19 | 25 | 23 | 32 | 51 |
| Prof. en Física | 27 | 2 | 0 | 0 | 0 | 0 | 1 | 1 | 0 | 1 | 4 | 1 | 4 | 4 | 9 |
| Lic. en Ciencias de la Computación | 597 | 23 | 8 | 7 | 3 | 10 | 16 | 21 | 26 | 39 | 39 | 70 | 71 | 96 | 168 |
| CIENCIAS AGROPECUARIAS | 1.966 | 162 | 19 | 49 | 65 | 110 | 101 | 134 | 171 | 197 | 176 | 158 | 186 | 195 | 243 |
| Ing. Agronómica | 1.907 | 162 | 19 | 49 | 65 | 110 | 101 | 134 | 171 | 197 | 176 | 158 | 186 | 183 | 196 |
| Téc. Univeritario en Jardinería y Floricultura* | 59 | 0 | 0 | 0 | 0 | 0 | 0 | 0 | 0 | 0 | 0 | 0 | 0 | 12 | 47 |

*Carreras de pregrado

continúa

CUADRO B.16.1 (CONTINUACIÓN)

| ÁREA, FACULTAD Y CARRERA | TOTAL | 2001 y antes | 2002 | 2003 | 2004 | 2005 | 2006 | 2007 | 2008 | 2009 | 2010 | 2011 | 2012 | 2013 | 2014 |
|--|---------------|-----------------|------------|------------|------------|------------|------------|------------|--------------|--------------|--------------|--------------|--------------|--------------|--------------|
| ÁREA CIENCIAS SOCIALES | 18.406 | 1.743 | 368 | 455 | 484 | 641 | 769 | 889 | 1.179 | 1.472 | 1.518 | 1.673 | 1.822 | 2.005 | 3.388 |
| DERECHO Y CIENCIAS SOCIALES | 7.588 | 734 | 172 | 170 | 204 | 238 | 283 | 362 | 469 | 519 | 577 | 642 | 758 | 905 | 1.555 |
| Abogacía | 5.128 | 541 | 118 | 116 | 161 | 178 | 225 | 270 | 368 | 392 | 437 | 462 | 529 | 575 | 756 |
| Notariado | 84 | 0 | 0 | 0 | 1 | 2 | 2 | 2 | 3 | 0 | 2 | 2 | 0 | 35 | 35 |
| Lic. en Trabajo Social | 292 | 13 | 4 | 3 | 3 | 6 | 6 | 9 | 15 | 17 | 14 | 28 | 25 | 51 | 98 |
| Lic. en Comunicación Social | 1.537 | 179 | 50 | 50 | 37 | 51 | 44 | 72 | 72 | 98 | 98 | 109 | 143 | 165 | 369 |
| Prof. Universitario en Comunicación Social | 52 | 0 | 0 | 0 | 0 | 0 | 0 | 0 | 0 | 0 | 0 | 9 | 15 | 0 | 28 |
| Tec. en Relaciones Públicas* | 153 | 0 | 0 | 1 | 0 | 0 | 3 | 4 | 4 | 7 | 11 | 8 | 11 | 28 | 76 |
| Tec. en Comunicación y Turismo* | 93 | 0 | 0 | 0 | 0 | 1 | 2 | 1 | 3 | 0 | 4 | 5 | 14 | 11 | 52 |
| Tec. en Produc. y Realiz. en Med. Masivos* | 151 | 1 | 0 | 0 | 1 | 0 | 0 | 2 | 3 | 0 | 6 | 11 | 14 | 25 | 88 |
| Tec. en Periodismo Deportivo* | 98 | 0 | 0 | 0 | 1 | 0 | 1 | 2 | 1 | 5 | 5 | 8 | 7 | 15 | 53 |
| CIENCIAS ECONÓMICAS | 5.929 | 663 | 115 | 131 | 145 | 203 | 213 | 234 | 345 | 559 | 514 | 593 | 593 | 563 | 1.058 |
| Contador Público | 2.986 | 533 | 83 | 97 | 117 | 162 | 166 | 169 | 244 | 338 | 328 | 384 | 334 | 23 | 8 |
| Lic. en Economía | 290 | 26 | 10 | 13 | 6 | 9 | 8 | 11 | 15 | 42 | 48 | 35 | 50 | 9 | 8 |
| Ciclo Básico | 1.690 | 0 | 0 | 0 | 0 | 0 | 0 | 0 | 0 | 26 | 31 | 47 | 97 | 498 | 991 |
| Lic. en Administración | 871 | 104 | 22 | 21 | 22 | 31 | 38 | 54 | 86 | 115 | 103 | 121 | 112 | 15 | 27 |
| Prof. de Enseñanza Media y Sup. en Cs. Econ. | 26 | 0 | 0 | 0 | 0 | 0 | 0 | 0 | 0 | 1 | 0 | 1 | 0 | 0 | 24 |
| Tec. en Economía y Administración de Pymes* | 2 | 0 | 0 | 0 | 0 | 1 | 1 | 0 | 0 | 0 | 0 | 0 | 0 | 0 | 0 |
| Tec. en Gestión Universitaria* | 64 | 0 | 0 | 0 | 0 | 0 | 0 | 0 | 0 | 37 | 4 | 5 | 0 | 18 | 0 |
| ARQUITECTURA, URBANISMO Y DISEÑO | 4.889 | 346 | 81 | 154 | 135 | 200 | 273 | 293 | 365 | 394 | 427 | 438 | 471 | 537 | 775 |
| Arquitectura | 3.559 | 276 | 60 | 97 | 99 | 145 | 211 | 231 | 282 | 279 | 309 | 309 | 349 | 380 | 532 |
| Diseño Industrial | 1.330 | 70 | 21 | 57 | 36 | 55 | 62 | 62 | 83 | 115 | 118 | 129 | 122 | 157 | 243 |
| ÁREA CIENCIAS DE LA SALUD | 7.653 | 630 | 83 | 108 | 157 | 155 | 231 | 323 | 372 | 555 | 635 | 764 | 757 | 1.061 | 1.822 |
| CIENCIAS MÉDICAS | 4.024 | 366 | 27 | 44 | 55 | 56 | 80 | 128 | 187 | 320 | 342 | 466 | 401 | 624 | 928 |
| Medicina | 1.946 | 300 | 17 | 17 | 36 | 41 | 55 | 94 | 132 | 182 | 185 | 224 | 195 | 229 | 239 |
| Técnico en Laboratorio Clínico* | 75 | 5 | 0 | 0 | 0 | 1 | 0 | 1 | 3 | 3 | 3 | 7 | 10 | 14 | 28 |
| Lic. en Kinesiología y Fisioterapia | 842 | 35 | 1 | 9 | 7 | 3 | 7 | 12 | 31 | 77 | 86 | 120 | 83 | 134 | 237 |
| Lic. en Fonoaudiología | 46 | 2 | 2 | 2 | 0 | 1 | 1 | 1 | 2 | 5 | 5 | 3 | 0 | 11 | 11 |
| Lic. en Producción de Bio-Imágenes | 459 | 5 | 2 | 3 | 3 | 4 | 4 | 8 | 6 | 11 | 25 | 62 | 47 | 108 | 171 |
| Lic. en Enfermería | 518 | 15 | 3 | 11 | 8 | 6 | 11 | 7 | 8 | 25 | 24 | 38 | 55 | 106 | 201 |
| Lic. en Nutrición | 138 | 4 | 2 | 2 | 1 | 0 | 2 | 5 | 5 | 17 | 14 | 12 | 11 | 22 | 41 |
| ODONTOLOGÍA | 976 | 82 | 10 | 18 | 29 | 34 | 52 | 42 | 49 | 81 | 87 | 98 | 86 | 115 | 193 |
| Odontología | 976 | 82 | 10 | 18 | 29 | 34 | 52 | 42 | 49 | 81 | 87 | 98 | 86 | 115 | 193 |
| PSICOLOGÍA | 2.653 | 182 | 46 | 46 | 73 | 65 | 99 | 153 | 136 | 154 | 206 | 200 | 270 | 322 | 701 |
| Lic. en Psicología | 2.333 | 143 | 40 | 46 | 66 | 56 | 85 | 136 | 115 | 122 | 184 | 172 | 234 | 290 | 644 |
| Prof. en Psicología | 320 | 39 | 6 | 0 | 7 | 9 | 14 | 17 | 21 | 32 | 22 | 28 | 36 | 32 | 57 |

*Carreras de pregrado

continúa

CUADRO B.16.1 (CONTINUACIÓN)

| ÁREA, FACULTAD Y CARRERA | TOTAL | 2001 y antes | 2002 | 2003 | 2004 | 2005 | 2006 | 2007 | 2008 | 2009 | 2010 | 2011 | 2012 | 2013 | 2014 |
|--|--------------|--------------|-----------|-----------|------------|------------|------------|------------|------------|------------|------------|------------|------------|------------|--------------|
| ÁREA CIENCIAS HUMANAS | 6.039 | 384 | 95 | 93 | 147 | 140 | 192 | 226 | 277 | 315 | 405 | 510 | 712 | 881 | 1.662 |
| FILOSOFÍA Y HUMANIDADES | 2.676 | 164 | 38 | 43 | 56 | 65 | 103 | 102 | 150 | 155 | 222 | 226 | 342 | 361 | 649 |
| Lic. en Filosofía | 340 | 37 | 7 | 9 | 13 | 7 | 14 | 12 | 21 | 21 | 18 | 16 | 36 | 53 | 76 |
| Prof. en Filosofía | 131 | 13 | 0 | 0 | 1 | 1 | 1 | 5 | 10 | 7 | 11 | 7 | 12 | 24 | 39 |
| Lic. en Letras Clásicas | 39 | 7 | 1 | 0 | 1 | 2 | 1 | 0 | 1 | 0 | 4 | 4 | 6 | 6 | 6 |
| Prof. en Letras Clásicas | 8 | 1 | 0 | 0 | 0 | 0 | 0 | 0 | 0 | 0 | 2 | 0 | 1 | 1 | 3 |
| Lic. en Letras Modernas | 269 | 20 | 10 | 6 | 11 | 14 | 18 | 10 | 24 | 20 | 19 | 19 | 29 | 25 | 44 |
| Téc. Instrumental de Corrector literario* | 109 | 0 | 0 | 0 | 1 | 2 | 7 | 5 | 13 | 6 | 7 | 18 | 16 | 16 | 18 |
| Prof. en Letras Modernas | 92 | 7 | 0 | 1 | 0 | 4 | 1 | 4 | 8 | 10 | 4 | 7 | 12 | 15 | 19 |
| Lic. en Historia | 548 | 46 | 6 | 15 | 13 | 17 | 30 | 28 | 24 | 38 | 49 | 39 | 80 | 69 | 94 |
| Lic. en Antropología | 264 | 0 | 0 | 0 | 0 | 0 | 0 | 0 | 0 | 0 | 41 | 47 | 50 | 51 | 75 |
| Prof. en Historia | 369 | 7 | 2 | 4 | 6 | 7 | 6 | 14 | 27 | 29 | 39 | 30 | 60 | 50 | 88 |
| Lic. en Ciencias de la Educación | 203 | 11 | 3 | 3 | 2 | 4 | 4 | 6 | 6 | 5 | 10 | 11 | 14 | 16 | 108 |
| Prof. en Ciencias de la Educación | 36 | 5 | 1 | 0 | 0 | 1 | 5 | 0 | 1 | 1 | 1 | 5 | 4 | 3 | 9 |
| Lic. en Bibliotecología y Documentación | 51 | 7 | 2 | 3 | 4 | 0 | 2 | 3 | 6 | 1 | 0 | 1 | 5 | 5 | 12 |
| Archivología | 74 | 3 | 6 | 2 | 3 | 4 | 3 | 3 | 1 | 3 | 10 | 5 | 3 | 12 | 16 |
| Lic. en Geografía | 143 | 0 | 0 | 0 | 1 | 2 | 11 | 12 | 8 | 14 | 7 | 17 | 14 | 15 | 42 |
| ARTES | 2.347 | 182 | 46 | 39 | 71 | 53 | 67 | 100 | 88 | 92 | 105 | 192 | 264 | 393 | 655 |
| Prof. en Perfeccionamiento Instrumental | 26 | 1 | 3 | 0 | 0 | 1 | 4 | 1 | 0 | 2 | 1 | 1 | 5 | 1 | 6 |
| Lic. en Perfeccionamiento Instrumental | 68 | 4 | 4 | 0 | 1 | 4 | 1 | 3 | 3 | 4 | 1 | 12 | 10 | 6 | 15 |
| Prof. en Composición Musical | 109 | 13 | 2 | 1 | 2 | 3 | 6 | 2 | 0 | 7 | 5 | 8 | 14 | 19 | 27 |
| Lic. en Composición Musical | 422 | 35 | 8 | 4 | 17 | 16 | 11 | 20 | 19 | 21 | 31 | 44 | 28 | 61 | 107 |
| Lic. en Dirección Coral | 38 | 0 | 0 | 0 | 0 | 0 | 0 | 0 | 0 | 0 | 0 | 0 | 0 | 22 | 16 |
| Prof. en Educación Musical | 95 | 3 | 0 | 1 | 1 | 1 | 4 | 5 | 1 | 4 | 2 | 7 | 13 | 18 | 35 |
| Ciclo Básico de Plástica | 83 | 1 | 2 | 1 | 2 | 1 | 1 | 1 | 3 | 1 | 2 | 5 | 22 | 35 | 6 |
| Lic. en Pintura | 81 | 28 | 6 | 6 | 2 | 0 | 9 | 8 | 3 | 3 | 6 | 7 | 2 | 0 | 1 |
| Lic. en Escultura | 32 | 11 | 4 | 1 | 3 | 0 | 0 | 3 | 3 | 2 | 1 | 4 | 0 | 0 | 0 |
| Prof. Sup. de Educación en Artes Plásticas | 13 | 6 | 2 | 0 | 1 | 0 | 1 | 2 | 0 | 0 | 0 | 0 | 0 | 0 | 1 |
| Lic. en Grabado | 28 | 7 | 2 | 3 | 2 | 1 | 1 | 3 | 0 | 4 | 3 | 2 | 0 | 0 | 0 |
| Ciclo Básico Teatro | 152 | 1 | 0 | 1 | 1 | 0 | 0 | 1 | 1 | 2 | 6 | 20 | 29 | 37 | 53 |
| Teatro | 69 | 8 | 2 | 1 | 6 | 1 | 1 | 11 | 11 | 18 | 8 | 2 | 0 | 0 | 0 |
| Cine y T.V. | 1.131 | 64 | 11 | 20 | 33 | 25 | 28 | 40 | 44 | 24 | 39 | 80 | 141 | 194 | 388 |

*Carreras de pregrado

continúa

CUADRO B.16.1 (CONTINUACIÓN)

| ÁREA, FACULTAD Y CARRERA | TOTAL | 2001 y antes | 2002 | 2003 | 2004 | 2005 | 2006 | 2007 | 2008 | 2009 | 2010 | 2011 | 2012 | 2013 | 2014 |
|--|--------------|--------------|-----------|-----------|-----------|-----------|-----------|-----------|-----------|-----------|-----------|-----------|------------|------------|------------|
| LENGUAS | 1.016 | 38 | 11 | 11 | 20 | 22 | 22 | 24 | 39 | 68 | 78 | 92 | 106 | 127 | 358 |
| Lic. en Lengua y Literatura Castellana | 2 | 1 | 1 | 0 | 0 | 0 | 0 | 0 | 0 | 0 | 0 | 0 | 0 | 0 | 0 |
| Prof. de Castellano | 0 | 0 | 0 | 0 | 0 | 0 | 0 | 0 | 0 | 0 | 0 | 0 | 0 | 0 | 0 |
| Prof. en Español Lengua Materna y Extranjera | 37 | 0 | 0 | 0 | 1 | 2 | 1 | 0 | 2 | 5 | 5 | 3 | 4 | 6 | 8 |
| Lic. en Español Lengua Materna y Extranjera | 23 | 0 | 0 | 0 | 1 | 0 | 0 | 0 | 1 | 2 | 1 | 3 | 3 | 4 | 8 |
| Lic. en Lengua y Literatura Inglesas | 107 | 6 | 1 | 0 | 0 | 2 | 0 | 3 | 1 | 9 | 11 | 18 | 11 | 13 | 32 |
| Traductorado de Inglés | 466 | 16 | 3 | 4 | 6 | 12 | 10 | 17 | 24 | 30 | 32 | 36 | 47 | 57 | 172 |
| Prof. de Inglés | 197 | 12 | 1 | 6 | 7 | 5 | 8 | 3 | 4 | 11 | 18 | 16 | 18 | 20 | 68 |
| Lic. en Lengua y Literatura Francesas | 14 | 0 | 0 | 0 | 0 | 0 | 0 | 0 | 1 | 0 | 0 | 1 | 2 | 1 | 9 |
| Traductorado de Francés | 26 | 0 | 0 | 0 | 1 | 1 | 0 | 0 | 0 | 3 | 1 | 3 | 6 | 3 | 8 |
| Prof. de Francés | 12 | 0 | 0 | 0 | 1 | 0 | 0 | 0 | 0 | 2 | 0 | 2 | 2 | 0 | 5 |
| Lic. en Lengua y Literatura Italianas | 14 | 0 | 0 | 1 | 0 | 0 | 1 | 0 | 3 | 0 | 0 | 0 | 1 | 2 | 6 |
| Traductorado de Italiano | 25 | 0 | 2 | 0 | 0 | 0 | 1 | 0 | 0 | 0 | 2 | 1 | 3 | 6 | 10 |
| Prof. de Italiano | 14 | 1 | 0 | 0 | 2 | 0 | 1 | 1 | 0 | 1 | 2 | 0 | 2 | 2 | 2 |
| Lic. en Lengua y Literatura Alemanas | 11 | 1 | 0 | 0 | 0 | 0 | 0 | 0 | 1 | 1 | 1 | 1 | 2 | 1 | 3 |
| Traductorado de Alemán | 21 | 0 | 1 | 0 | 0 | 0 | 0 | 0 | 1 | 2 | 1 | 4 | 0 | 3 | 9 |
| Prof. de Alemán | 14 | 0 | 0 | 0 | 1 | 0 | 0 | 0 | 0 | 0 | 1 | 2 | 2 | 1 | 7 |
| Prof. de Portugués | 33 | 1 | 2 | 0 | 0 | 0 | 0 | 0 | 1 | 2 | 3 | 2 | 3 | 8 | 11 |

CUADRO B.16.2: ESTUDIANTES POR AÑO DE INGRESO SEGÚN ÁREA DE ESTUDIO, FACULTAD Y CARRERA - MUJERES - Año 2014

| ÁREA, FACULTAD Y CARRERA | TOTAL | 2001 y antes | 2002 | 2003 | 2004 | 2005 | 2006 | 2007 | 2008 | 2009 | 2010 | 2011 | 2012 | 2013 | 2014 |
|--|---------------|--------------|------------|--------------|--------------|--------------|--------------|--------------|--------------|--------------|--------------|--------------|--------------|--------------|---------------|
| TOTAL UNIVERSIDAD | 69.292 | 5.339 | 991 | 1.210 | 1.495 | 1.945 | 2.438 | 3.098 | 4.246 | 5.507 | 5.707 | 6.255 | 7.273 | 8.956 | 14.832 |
| <i>Porcentaje (%)</i> | <i>100</i> | <i>7,7</i> | <i>1,4</i> | <i>1,7</i> | <i>2,2</i> | <i>2,8</i> | <i>3,5</i> | <i>4,5</i> | <i>6,1</i> | <i>7,9</i> | <i>8,2</i> | <i>9,0</i> | <i>10,5</i> | <i>13,0</i> | <i>21,5</i> |
| ÁREA CS. NATURALES, BÁSICAS Y APLICADAS | 6.131 | 316 | 60 | 78 | 97 | 209 | 181 | 325 | 373 | 562 | 536 | 549 | 630 | 789 | 1.426 |
| CS. EXACTAS, FÍSICAS Y NATURALES | 2.755 | 88 | 32 | 26 | 31 | 78 | 76 | 129 | 203 | 250 | 237 | 254 | 304 | 369 | 678 |
| Ing. Civil | 340 | 11 | 4 | 0 | 3 | 12 | 10 | 18 | 16 | 29 | 35 | 41 | 46 | 43 | 72 |
| Ing. Mecánica Electricista | 18 | 1 | 0 | 0 | 0 | 0 | 0 | 0 | 1 | 1 | 2 | 2 | 3 | 2 | 6 |
| Ing. Mecánica | 27 | 0 | 0 | 0 | 1 | 1 | 1 | 1 | 3 | 0 | 5 | 0 | 3 | 6 | 6 |
| Ing. Ambiental | 90 | 0 | 0 | 0 | 0 | 0 | 0 | 0 | 0 | 0 | 0 | 0 | 0 | 0 | 90 |
| Ing. Biomédica | 273 | 0 | 0 | 0 | 4 | 4 | 6 | 13 | 14 | 23 | 21 | 28 | 43 | 40 | 77 |
| Ing. Aeronáutica | 40 | 1 | 0 | 0 | 1 | 0 | 1 | 1 | 4 | 1 | 2 | 7 | 8 | 8 | 6 |
| Ing. Agrimensur | 61 | 0 | 0 | 3 | 1 | 2 | 0 | 2 | 2 | 5 | 3 | 4 | 12 | 12 | 15 |
| Ing. Químico | 371 | 7 | 2 | 2 | 5 | 9 | 8 | 20 | 36 | 45 | 34 | 38 | 34 | 56 | 75 |
| Ing. Industrial | 189 | 3 | 1 | 2 | 0 | 6 | 6 | 12 | 20 | 17 | 15 | 20 | 17 | 28 | 42 |
| Ciencias Geológicas | 215 | 10 | 5 | 2 | 2 | 4 | 7 | 10 | 23 | 27 | 14 | 35 | 24 | 26 | 26 |
| Ciencias Biológicas | 727 | 37 | 15 | 13 | 9 | 25 | 24 | 34 | 58 | 69 | 76 | 48 | 71 | 86 | 162 |
| Prof. en Ciencias Biológicas | 264 | 13 | 3 | 3 | 3 | 11 | 8 | 13 | 16 | 31 | 23 | 19 | 24 | 39 | 58 |
| Ing. Electrónica | 40 | 3 | 0 | 0 | 0 | 0 | 2 | 1 | 2 | 0 | 0 | 3 | 6 | 9 | 14 |
| Ing. en Computación | 80 | 2 | 2 | 1 | 2 | 1 | 2 | 4 | 8 | 2 | 6 | 8 | 9 | 12 | 21 |
| Constructor | 17 | 0 | 0 | 0 | 0 | 3 | 1 | 0 | 0 | 0 | 1 | 1 | 4 | 2 | 5 |
| Téc. Mecánica Electricista* | 3 | 0 | 0 | 0 | 0 | 0 | 0 | 0 | 0 | 0 | 0 | 0 | 0 | 0 | 3 |
| CIENCIAS QUÍMICAS | 1.998 | 126 | 11 | 22 | 34 | 68 | 67 | 116 | 93 | 202 | 198 | 186 | 195 | 229 | 451 |
| Ciclo Básico de Ciencias Químicas | 874 | 5 | 0 | 1 | 4 | 5 | 4 | 10 | 11 | 14 | 32 | 40 | 88 | 213 | 447 |
| Lic. en Química | 70 | 3 | 1 | 0 | 2 | 0 | 1 | 1 | 2 | 18 | 11 | 17 | 11 | 2 | 1 |
| Farmacia | 509 | 72 | 7 | 11 | 15 | 36 | 34 | 58 | 40 | 78 | 63 | 50 | 34 | 8 | 3 |
| Bioquímica | 545 | 46 | 3 | 10 | 13 | 27 | 28 | 47 | 40 | 92 | 92 | 79 | 62 | 6 | 0 |
| MATEMÁTICA, ASTRONOMÍA Y FÍSICA | 555 | 22 | 2 | 8 | 6 | 14 | 7 | 27 | 9 | 33 | 39 | 38 | 69 | 98 | 183 |
| Lic. en Matemática | 71 | 2 | 0 | 0 | 2 | 1 | 1 | 0 | 1 | 4 | 6 | 6 | 11 | 14 | 23 |
| Prof. en Matemática | 194 | 4 | 0 | 2 | 0 | 4 | 5 | 6 | 3 | 10 | 9 | 11 | 22 | 44 | 74 |
| Lic. en Astronomía | 78 | 8 | 0 | 1 | 1 | 4 | 1 | 7 | 2 | 3 | 5 | 7 | 7 | 6 | 26 |
| Lic. en Física | 71 | 2 | 1 | 0 | 1 | 2 | 0 | 3 | 1 | 6 | 4 | 5 | 7 | 17 | 22 |
| Prof. en Física | 16 | 0 | 0 | 0 | 0 | 0 | 0 | 1 | 0 | 3 | 2 | 1 | 2 | 2 | 5 |
| Lic. en Ciencias de la Computación | 125 | 6 | 1 | 5 | 2 | 3 | 0 | 10 | 2 | 7 | 13 | 8 | 20 | 15 | 33 |
| CIENCIAS AGROPECUARIAS | 823 | 80 | 15 | 22 | 26 | 49 | 31 | 53 | 68 | 77 | 62 | 71 | 62 | 93 | 114 |
| Ing. Agronómica | 762 | 80 | 15 | 22 | 26 | 49 | 31 | 53 | 68 | 77 | 62 | 71 | 62 | 74 | 72 |
| Téc. Universitario en Jardinería y Floricultura* | 61 | 0 | 0 | 0 | 0 | 0 | 0 | 0 | 0 | 0 | 0 | 0 | 0 | 19 | 42 |

*Carreras de pregrado

continúa

CUADRO B.16.2 (CONTINUACIÓN)

| ÁREA, FACULTAD Y CARRERA | TOTAL | 2001 y antes | 2002 | 2003 | 2004 | 2005 | 2006 | 2007 | 2008 | 2009 | 2010 | 2011 | 2012 | 2013 | 2014 |
|--|---------------|--------------|------------|------------|------------|------------|--------------|--------------|--------------|--------------|--------------|--------------|--------------|--------------|--------------|
| ÁREA CIENCIAS SOCIALES | 26.892 | 2.496 | 442 | 542 | 652 | 776 | 1.031 | 1.256 | 1.779 | 2.342 | 2.268 | 2.401 | 2.798 | 3.206 | 4.903 |
| DERECHO Y CIENCIAS SOCIALES | 13.747 | 1.389 | 237 | 291 | 365 | 421 | 498 | 591 | 881 | 972 | 1.085 | 1.129 | 1.397 | 1.742 | 2.749 |
| Abogacía | 7.961 | 937 | 150 | 178 | 242 | 315 | 337 | 385 | 636 | 651 | 716 | 721 | 787 | 838 | 1.068 |
| Notariado | 261 | 1 | 2 | 0 | 3 | 6 | 1 | 1 | 3 | 2 | 6 | 3 | 9 | 135 | 89 |
| Lic. en Trabajo Social | 2.280 | 167 | 23 | 49 | 45 | 41 | 70 | 69 | 91 | 101 | 123 | 148 | 255 | 386 | 712 |
| Lic. en Comunicación Social | 2.292 | 284 | 62 | 60 | 73 | 56 | 77 | 124 | 123 | 190 | 191 | 175 | 198 | 235 | 444 |
| Prof. Universitario en Comunicación Social | 127 | 0 | 0 | 0 | 0 | 0 | 0 | 0 | 0 | 0 | 0 | 14 | 43 | 0 | 70 |
| Tec. en Relaciones Públicas* | 370 | 0 | 0 | 0 | 1 | 1 | 7 | 9 | 17 | 13 | 32 | 31 | 37 | 67 | 155 |
| Tec. en Comunicación y Turismo* | 290 | 0 | 0 | 2 | 1 | 1 | 4 | 2 | 8 | 7 | 12 | 25 | 48 | 54 | 126 |
| Tec. en Produc. y Realiz. en Med. Masivos* | 56 | 0 | 0 | 1 | 0 | 0 | 1 | 0 | 0 | 0 | 1 | 3 | 8 | 15 | 27 |
| Tec. en Periodismo Deportivo* | 110 | 0 | 0 | 1 | 0 | 1 | 1 | 1 | 3 | 8 | 4 | 9 | 12 | 12 | 58 |
| CIENCIAS ECONÓMICAS | 8.026 | 905 | 151 | 169 | 195 | 214 | 309 | 379 | 475 | 846 | 689 | 783 | 794 | 813 | 1.304 |
| Contador Público | 4.327 | 729 | 116 | 134 | 154 | 158 | 239 | 301 | 374 | 569 | 498 | 529 | 472 | 40 | 14 |
| Lic. en Economía | 194 | 20 | 2 | 0 | 4 | 10 | 10 | 6 | 8 | 25 | 27 | 41 | 37 | 2 | 2 |
| Ciclo Básico | 2.162 | 0 | 0 | 0 | 0 | 0 | 0 | 0 | 0 | 22 | 33 | 67 | 154 | 685 | 1.201 |
| Lic. en Administración | 1.087 | 156 | 33 | 33 | 34 | 46 | 56 | 69 | 92 | 139 | 118 | 122 | 131 | 30 | 28 |
| Prof. de Enseñanza Media y Sup. en Cs. Econ. | 69 | 0 | 0 | 2 | 0 | 0 | 0 | 3 | 1 | 0 | 1 | 3 | 0 | 0 | 59 |
| Tec. en Economía y Administración de Pymes* | 7 | 0 | 0 | 0 | 3 | 0 | 4 | 0 | 0 | 0 | 0 | 0 | 0 | 0 | 0 |
| Tec. en Gestión Universitaria* | 180 | 0 | 0 | 0 | 0 | 0 | 0 | 0 | 0 | 91 | 12 | 21 | 0 | 56 | 0 |
| ARQUITECTURA, URBANISMO Y DISEÑO | 5.119 | 202 | 54 | 82 | 92 | 141 | 224 | 286 | 423 | 524 | 494 | 489 | 607 | 651 | 850 |
| Arquitectura | 4.274 | 181 | 46 | 70 | 77 | 123 | 192 | 239 | 363 | 454 | 395 | 398 | 520 | 542 | 674 |
| Diseño Industrial | 845 | 21 | 8 | 12 | 15 | 18 | 32 | 47 | 60 | 70 | 99 | 91 | 87 | 109 | 176 |
| ÁREA CIENCIAS DE LA SALUD | 23.220 | 1.603 | 270 | 305 | 410 | 544 | 763 | 967 | 1.350 | 1.818 | 1.946 | 2.305 | 2.543 | 3.311 | 5.085 |
| CIENCIAS MÉDICAS | 10.565 | 705 | 89 | 104 | 123 | 178 | 240 | 377 | 559 | 777 | 781 | 1.109 | 1.295 | 1.764 | 2.464 |
| Medicina | 3.083 | 356 | 26 | 27 | 27 | 53 | 71 | 128 | 279 | 309 | 329 | 314 | 335 | 425 | 404 |
| Técnico en Laboratorio Clínico* | 327 | 3 | 1 | 1 | 5 | 5 | 3 | 6 | 8 | 17 | 13 | 40 | 67 | 64 | 94 |
| Lic. en Kinesiología y Fisioterapia | 1.378 | 103 | 12 | 8 | 17 | 15 | 10 | 38 | 54 | 106 | 127 | 175 | 179 | 193 | 341 |
| Lic. en Fonoaudiología | 930 | 76 | 26 | 21 | 13 | 24 | 37 | 38 | 36 | 57 | 64 | 107 | 115 | 138 | 178 |
| Lic. en Producción de Bio-Imágenes | 1.071 | 20 | 4 | 2 | 6 | 4 | 20 | 20 | 17 | 27 | 44 | 138 | 144 | 231 | 394 |
| Lic. en Enfermería | 2.352 | 86 | 8 | 25 | 34 | 39 | 40 | 47 | 65 | 98 | 86 | 157 | 272 | 564 | 831 |
| Lic. en Nutrición | 1.424 | 61 | 12 | 20 | 21 | 38 | 59 | 100 | 100 | 163 | 118 | 178 | 183 | 149 | 222 |
| ODONTOLOGÍA | 2.689 | 134 | 25 | 32 | 58 | 70 | 113 | 104 | 173 | 254 | 270 | 345 | 275 | 343 | 493 |
| Odontología | 2.689 | 134 | 25 | 32 | 58 | 70 | 113 | 104 | 173 | 254 | 270 | 345 | 275 | 343 | 493 |
| PSICOLOGÍA | 9.966 | 764 | 156 | 169 | 229 | 296 | 410 | 486 | 618 | 787 | 895 | 851 | 973 | 1.204 | 2.128 |
| Lic. en Psicología | 8.421 | 600 | 143 | 167 | 199 | 267 | 364 | 414 | 541 | 663 | 737 | 707 | 779 | 1.028 | 1.812 |
| Prof. en Psicología | 1.545 | 164 | 13 | 2 | 30 | 29 | 46 | 72 | 77 | 124 | 158 | 144 | 194 | 176 | 316 |

*Carreras de pregrado

continúa

CUADRO B.16.2 (CONTINUACIÓN)

| ÁREA, FACULTAD Y CARRERA | TOTAL | 2001 y antes | 2002 | 2003 | 2004 | 2005 | 2006 | 2007 | 2008 | 2009 | 2010 | 2011 | 2012 | 2013 | 2014 |
|--|---------------|--------------|------------|------------|------------|------------|------------|------------|------------|------------|------------|--------------|--------------|--------------|--------------|
| ÁREA CIENCIAS HUMANAS | 13.049 | 924 | 219 | 285 | 336 | 416 | 463 | 550 | 744 | 785 | 957 | 1.000 | 1.302 | 1.650 | 3.418 |
| FILOSOFÍA Y HUMANIDADES | 5.180 | 311 | 73 | 99 | 110 | 158 | 218 | 221 | 353 | 264 | 361 | 359 | 503 | 608 | 1.542 |
| Lic. en Filosofía | 235 | 29 | 6 | 4 | 7 | 13 | 14 | 13 | 18 | 16 | 9 | 19 | 18 | 24 | 45 |
| Prof. en Filosofía | 101 | 2 | 2 | 0 | 4 | 3 | 1 | 8 | 14 | 2 | 3 | 8 | 8 | 16 | 30 |
| Lic. en Letras Clásicas | 58 | 9 | 0 | 0 | 2 | 2 | 3 | 6 | 4 | 5 | 3 | 1 | 6 | 4 | 13 |
| Prof. en Letras Clásicas | 19 | 2 | 0 | 0 | 0 | 0 | 2 | 0 | 0 | 2 | 3 | 2 | 4 | 2 | 2 |
| Lic. en Letras Modernas | 652 | 62 | 15 | 19 | 24 | 41 | 39 | 48 | 56 | 39 | 55 | 32 | 46 | 57 | 119 |
| Téc. Instrumental de Corrector literario* | 368 | 0 | 0 | 0 | 5 | 12 | 14 | 22 | 43 | 9 | 28 | 47 | 53 | 53 | 82 |
| Prof. en Letras Modernas | 332 | 17 | 2 | 7 | 4 | 10 | 18 | 16 | 41 | 13 | 15 | 27 | 47 | 45 | 70 |
| Lic. en Historia | 487 | 44 | 11 | 16 | 21 | 20 | 39 | 44 | 50 | 34 | 28 | 28 | 44 | 43 | 65 |
| Lic. en Antropología | 392 | 0 | 0 | 0 | 0 | 0 | 0 | 0 | 0 | 0 | 86 | 60 | 64 | 79 | 103 |
| Prof. en Historia | 383 | 7 | 2 | 6 | 12 | 15 | 8 | 15 | 59 | 37 | 26 | 25 | 45 | 50 | 76 |
| Lic. en Ciencias de la Educación | 1.357 | 59 | 10 | 27 | 6 | 19 | 28 | 20 | 34 | 40 | 57 | 60 | 79 | 125 | 793 |
| Prof. en Ciencias de la Educación | 133 | 5 | 1 | 0 | 0 | 4 | 16 | 0 | 2 | 6 | 13 | 12 | 21 | 25 | 28 |
| Lic. en Bibliotecología y Documentación | 257 | 56 | 7 | 11 | 9 | 8 | 16 | 5 | 9 | 17 | 10 | 12 | 20 | 35 | 42 |
| Lic. en Geografía | 241 | 19 | 17 | 9 | 6 | 9 | 10 | 11 | 13 | 27 | 15 | 15 | 24 | 22 | 44 |
| Archivología | 165 | 0 | 0 | 0 | 10 | 2 | 10 | 13 | 10 | 17 | 10 | 11 | 24 | 28 | 30 |
| ARTES | 3.015 | 272 | 66 | 79 | 79 | 98 | 91 | 120 | 151 | 170 | 169 | 194 | 303 | 454 | 769 |
| Prof. en Perfeccionamiento Instrumental | 19 | 5 | 0 | 0 | 0 | 0 | 2 | 0 | 0 | 1 | 1 | 1 | 3 | 2 | 4 |
| Lic. en Perfeccionamiento Instrumental | 49 | 8 | 0 | 0 | 0 | 2 | 1 | 3 | 2 | 5 | 0 | 4 | 4 | 4 | 16 |
| Prof. en Composición Musical | 38 | 6 | 1 | 0 | 0 | 2 | 3 | 1 | 0 | 2 | 1 | 3 | 0 | 5 | 14 |
| Lic. en Composición Musical | 124 | 9 | 1 | 0 | 5 | 2 | 2 | 3 | 6 | 5 | 12 | 6 | 15 | 21 | 37 |
| Lic. en Dirección Coral | 43 | 0 | 0 | 0 | 0 | 0 | 0 | 0 | 0 | 0 | 0 | 0 | 0 | 22 | 21 |
| Prof. en Educación Musical | 98 | 12 | 1 | 1 | 3 | 5 | 0 | 6 | 2 | 11 | 2 | 6 | 14 | 15 | 20 |
| Ciclo Básico de Plástica | 302 | 10 | 0 | 3 | 5 | 4 | 3 | 2 | 9 | 5 | 13 | 23 | 81 | 105 | 39 |
| Lic. en Pintura | 250 | 63 | 10 | 17 | 17 | 18 | 18 | 18 | 25 | 23 | 21 | 19 | 1 | 0 | 0 |
| Lic. en Escultura | 90 | 26 | 12 | 5 | 4 | 3 | 7 | 6 | 7 | 10 | 7 | 1 | 2 | 0 | 0 |
| Prof. Sup. de Educación en Artes Plásticas | 104 | 33 | 9 | 7 | 3 | 8 | 9 | 10 | 6 | 9 | 5 | 1 | 2 | 1 | 1 |
| Lic. en Grabado | 182 | 34 | 15 | 14 | 11 | 17 | 10 | 17 | 10 | 28 | 14 | 11 | 1 | 0 | 0 |
| Ciclo Básico Teatro | 333 | 1 | 1 | 2 | 0 | 1 | 0 | 0 | 6 | 2 | 17 | 36 | 57 | 83 | 127 |
| Teatro | 209 | 13 | 3 | 12 | 19 | 14 | 13 | 28 | 35 | 39 | 32 | 1 | 0 | 0 | 0 |
| Cine y T.V. | 1.174 | 52 | 13 | 18 | 12 | 22 | 23 | 26 | 43 | 30 | 44 | 82 | 123 | 196 | 490 |

*Carreras de pregrado

continúa

CUADRO B.16.2 (CONTINUACIÓN)

| ÁREA, FACULTAD Y CARRERA | TOTAL | 2001 y antes | 2002 | 2003 | 2004 | 2005 | 2006 | 2007 | 2008 | 2009 | 2010 | 2011 | 2012 | 2013 | 2014 |
|--|--------------|--------------|-----------|------------|------------|------------|------------|------------|------------|------------|------------|------------|------------|------------|--------------|
| LENGUAS | 4.854 | 341 | 80 | 107 | 147 | 160 | 154 | 209 | 240 | 351 | 427 | 447 | 496 | 588 | 1.107 |
| Lic. en Lengua y Literatura Castellana | 15 | 4 | 4 | 0 | 2 | 3 | 1 | 1 | 0 | 0 | 0 | 0 | 0 | 0 | 0 |
| Prof. de Castellano | 10 | 7 | 1 | 2 | 0 | 0 | 0 | 0 | 0 | 0 | 0 | 0 | 0 | 0 | 0 |
| Prof. en Español Lengua Materna y Extranjera | 190 | 0 | 0 | 1 | 15 | 8 | 12 | 7 | 5 | 15 | 20 | 19 | 18 | 28 | 42 |
| Lic. en Español Lengua Materna y Extranjera | 130 | 0 | 1 | 0 | 5 | 9 | 4 | 7 | 11 | 12 | 21 | 8 | 12 | 14 | 26 |
| Lic. en Lengua y Literatura Inglesas | 487 | 40 | 6 | 10 | 15 | 11 | 19 | 14 | 17 | 40 | 49 | 58 | 64 | 51 | 93 |
| Traductorado de Inglés | 2.276 | 142 | 43 | 48 | 58 | 69 | 59 | 104 | 131 | 182 | 207 | 214 | 235 | 270 | 514 |
| Prof. de Inglés | 1.120 | 111 | 23 | 37 | 35 | 38 | 39 | 57 | 47 | 67 | 83 | 100 | 105 | 123 | 255 |
| Lic. en Lengua y Literatura Francesas | 23 | 1 | 0 | 1 | 4 | 0 | 1 | 3 | 0 | 1 | 1 | 0 | 1 | 3 | 7 |
| Traductorado de Francés | 76 | 5 | 0 | 1 | 0 | 1 | 0 | 2 | 3 | 4 | 7 | 7 | 7 | 15 | 24 |
| Prof. de Francés | 39 | 4 | 0 | 1 | 3 | 0 | 4 | 2 | 2 | 3 | 2 | 4 | 2 | 5 | 7 |
| Lic. en Lengua y Literatura Italianas | 45 | 4 | 0 | 1 | 1 | 5 | 3 | 0 | 1 | 5 | 3 | 4 | 5 | 5 | 8 |
| Traductorado de Italiano | 121 | 4 | 0 | 4 | 4 | 7 | 3 | 3 | 6 | 5 | 8 | 11 | 11 | 27 | 28 |
| Prof. de Italiano | 87 | 7 | 1 | 0 | 2 | 6 | 1 | 2 | 6 | 4 | 4 | 5 | 9 | 15 | 25 |
| Lic. en Lengua y Literatura Alemanas | 12 | 0 | 0 | 0 | 0 | 1 | 0 | 1 | 2 | 1 | 1 | 0 | 3 | 3 | 0 |
| Traductorado de Alemán | 64 | 4 | 0 | 0 | 1 | 1 | 2 | 1 | 2 | 6 | 5 | 5 | 8 | 11 | 18 |
| Prof. de Alemán | 33 | 4 | 0 | 0 | 0 | 0 | 1 | 1 | 2 | 0 | 3 | 5 | 5 | 2 | 10 |
| Prof. de Portugués | 126 | 4 | 1 | 1 | 2 | 1 | 5 | 4 | 5 | 6 | 13 | 7 | 11 | 16 | 50 |

CUADRO B.17: REINSCRIPTOS POR CANTIDAD DE MATERIAS APROBADAS EL AÑO ANTERIOR SEGÚN ÁREA DE ESTUDIO Y FACULTAD - Año 2014

| ÁREA Y FACULTAD | TOTAL | CANTIDAD DE MATERIAS APROBADAS EL AÑO ANTERIOR (% de alumnos) | | | | | | |
|--|---------------|---|-------------|-------------|------------|------------|------------|-------------|
| | | 0 | 1 | 2 | 3 | 4 | 5 | 6 y más |
| TOTAL UNIVERSIDAD | 87.090 | 24,6 | 12,1 | 11,9 | 9,3 | 9,1 | 6,2 | 25,8 |
| ÁREA CS. NATURALES, BÁSICAS Y APLICADAS | 12.109 | 18,4 | 11,2 | 11,3 | 9,3 | 9,2 | 7,5 | 33,0 |
| CS. EXACTAS, FÍSICAS Y NATURALES | 6.444 | 15,8 | 12,3 | 12,3 | 11,0 | 9,3 | 8,5 | 30,9 |
| <i>Agrimensura</i> | 161 | 21,1 | 16,1 | 11,2 | 9,3 | 6,8 | 9,3 | 26,1 |
| <i>Biología</i> | 1.083 | 14,7 | 11,8 | 15,1 | 14,1 | 11,4 | 8,5 | 24,3 |
| <i>Geología</i> | 473 | 11,4 | 13,7 | 16,1 | 11,4 | 8,2 | 9,3 | 29,8 |
| <i>Ingeniería Civil</i> | 1.200 | 14,2 | 10,0 | 10,6 | 12,1 | 9,4 | 7,8 | 35,9 |
| <i>Ingeniería Electrónica</i> | 416 | 26,7 | 13,9 | 10,6 | 10,1 | 7,2 | 7,0 | 24,5 |
| <i>Ing. Mecánica Aeronáutica</i> | 321 | 20,6 | 12,1 | 15,0 | 9,3 | 9,3 | 9,3 | 24,3 |
| <i>Ing. Mecánica Electricista</i> | 714 | 17,4 | 14,7 | 12,3 | 10,6 | 9,9 | 10,6 | 24,4 |
| <i>Química</i> | 525 | 12,8 | 9,5 | 6,7 | 10,5 | 9,9 | 7,6 | 43,0 |
| <i>Ingeniería Industrial</i> | 531 | 16,2 | 12,2 | 10,0 | 7,2 | 6,2 | 6,6 | 41,6 |
| <i>Ingeniería en Computación</i> | 551 | 15,8 | 16,0 | 16,3 | 11,1 | 9,3 | 9,8 | 21,8 |
| <i>Ingeniería Biomédica</i> | 469 | 12,6 | 9,8 | 10,0 | 9,2 | 9,2 | 8,3 | 40,9 |
| CIENCIAS QUÍMICAS | 2.074 | 18,6 | 4,4 | 8,2 | 3,0 | 7,2 | 1,8 | 56,8 |
| MATEMÁTICA, ASTRONOMÍA Y FÍSICA | 1.159 | 35,9 | 17,3 | 14,6 | 10,1 | 7,9 | 5,7 | 8,5 |
| CIENCIAS AGROPECUARIAS | 2.432 | 17,1 | 11,3 | 10,0 | 9,9 | 11,3 | 10,3 | 30,1 |
| ÁREA CIENCIAS SOCIALES | 37.007 | 24,9 | 11,8 | 10,9 | 8,5 | 9,0 | 7,0 | 27,9 |
| DERECHO Y CIENCIAS SOCIALES | 17.031 | 28,2 | 14,7 | 11,4 | 9,2 | 7,7 | 7,1 | 21,6 |
| <i>Abogacía</i> | 11.486 | 27,8 | 14,7 | 11,6 | 9,1 | 7,8 | 6,9 | 22,2 |
| <i>Trabajo Social</i> | 1.762 | 30,9 | 16,7 | 14,5 | 11,1 | 7,8 | 6,1 | 12,8 |
| <i>Ciencias de la Información</i> | 3.783 | 28,3 | 13,9 | 9,4 | 8,9 | 7,6 | 7,8 | 24,1 |
| CIENCIAS ECONÓMICAS | 11.593 | 27,0 | 9,2 | 10,3 | 5,8 | 9,3 | 3,6 | 34,8 |
| ARQUITECTURA, URBANISMO Y DISEÑO | 8.383 | 15,3 | 9,4 | 10,8 | 10,8 | 11,1 | 11,3 | 31,3 |

continúa

CUADRO B.17 (CONTINUACIÓN)

| ÁREA Y FACULTAD | TOTAL | CANTIDAD DE MATERIAS APROBADAS EL AÑO ANTERIOR (% de alumnos) | | | | | | |
|------------------------------------|---------------|---|-------------|-------------|-------------|------------|------------|-------------|
| | | 0 | 1 | 2 | 3 | 4 | 5 | 6 y más |
| ÁREA CIENCIAS DE LA SALUD | 23.966 | 21,1 | 11,2 | 13,4 | 10,9 | 9,6 | 9,0 | 24,9 |
| CIENCIAS MÉDICAS | 11.197 | 10,2 | 7,9 | 14,0 | 11,3 | 10,7 | 10,4 | 35,6 |
| <i>Medicina</i> | 4.386 | 6,3 | 6,3 | 15,0 | 10,4 | 10,7 | 9,8 | 41,5 |
| <i>Tecnología Médica</i> | 1.245 | 14,8 | 13,4 | 13,7 | 13,2 | 9,4 | 11,2 | 24,3 |
| <i>Kinesiología y Fisioterapia</i> | 1.642 | 8,0 | 6,2 | 16,0 | 13,9 | 15,3 | 14,9 | 25,8 |
| <i>Fonoaudiología</i> | 787 | 27,7 | 10,8 | 7,4 | 8,1 | 5,0 | 5,0 | 36,1 |
| <i>Enfermería</i> | 1.838 | 10,6 | 5,9 | 10,3 | 10,1 | 9,6 | 11,2 | 42,4 |
| <i>Nutrición</i> | 1.299 | 10,2 | 11,5 | 17,6 | 12,9 | 11,1 | 7,8 | 29,0 |
| ODONTOLOGÍA | 2.979 | 15,7 | 13,9 | 13,3 | 11,2 | 10,5 | 10,2 | 25,3 |
| PSICOLOGÍA | 9.790 | 35,2 | 14,1 | 12,8 | 10,3 | 8,0 | 7,1 | 12,4 |
| ÁREA CIENCIAS HUMANAS | 14.008 | 35,0 | 15,0 | 12,3 | 8,8 | 8,4 | 5,7 | 14,8 |
| FILOSOFÍA Y HUMANIDADES | 5.665 | 37,6 | 17,4 | 12,2 | 8,9 | 7,7 | 5,6 | 10,7 |
| <i>Filosofía</i> | 617 | 44,6 | 15,1 | 9,1 | 8,1 | 7,1 | 6,0 | 10,0 |
| <i>Letras</i> | 1.570 | 35,7 | 19,6 | 12,7 | 9,0 | 7,8 | 6,1 | 9,0 |
| <i>Historia</i> | 1.464 | 39,3 | 20,7 | 14,6 | 10,0 | 8,5 | 3,3 | 3,6 |
| <i>Antropología</i> | 478 | 24,5 | 12,8 | 8,6 | 6,5 | 10,7 | 6,9 | 30,1 |
| <i>Ciencias de la Educación</i> | 791 | 39,2 | 16,1 | 12,4 | 8,8 | 6,3 | 4,8 | 12,4 |
| <i>Bibliotecología</i> | 254 | 44,5 | 11,0 | 7,9 | 8,3 | 3,5 | 5,1 | 19,7 |
| <i>Archivero</i> | 255 | 42,0 | 11,0 | 12,5 | 6,7 | 5,9 | 7,1 | 14,9 |
| <i>Geografía</i> | 236 | 31,4 | 14,8 | 12,7 | 11,0 | 7,6 | 13,1 | 9,3 |
| ARTES | 3.938 | 32,5 | 10,4 | 12,2 | 7,4 | 10,5 | 5,4 | 21,6 |
| <i>Música</i> | 811 | 32,4 | 14,3 | 11,5 | 11,5 | 9,5 | 6,2 | 14,7 |
| <i>Plástica</i> | 1.117 | 38,8 | 4,7 | 14,0 | 2,6 | 11,0 | 2,7 | 26,3 |
| <i>Teatro</i> | 583 | 24,5 | 2,6 | 11,5 | 2,2 | 11,3 | 4,1 | 43,7 |
| <i>Cine</i> | 1.427 | 30,9 | 15,9 | 11,6 | 11,1 | 10,2 | 7,5 | 12,8 |
| LENGUAS | 4.405 | 34,0 | 16,1 | 12,4 | 9,8 | 7,4 | 6,1 | 14,1 |
| <i>Castellano</i> | 323 | 35,9 | 14,9 | 11,5 | 5,9 | 6,5 | 5,9 | 19,5 |
| <i>Inglés</i> | 3.519 | 34,1 | 16,7 | 13,1 | 9,8 | 7,6 | 6,1 | 12,5 |
| <i>Francés</i> | 130 | 33,1 | 16,9 | 12,3 | 16,2 | 6,2 | 3,1 | 12,3 |
| <i>Italiano</i> | 227 | 35,2 | 12,8 | 6,6 | 9,3 | 5,7 | 6,6 | 23,8 |
| <i>Alemán</i> | 108 | 23,1 | 12,0 | 10,2 | 16,7 | 9,3 | 9,3 | 19,4 |
| <i>Portugués</i> | 98 | 34,7 | 10,2 | 9,2 | 7,1 | 7,1 | 6,1 | 25,5 |

CUADRO B.18: REINSCRIPTOS POR CANTIDAD DE EXÁMENES RENDIDOS EL AÑO ANTERIOR SEGÚN ÁREA DE ESTUDIO Y FACULTAD - Año 2014

| ÁREA Y FACULTAD | TOTAL | CANTIDAD DE EXÁMENES RENDIDOS EL AÑO ANTERIOR (% de alumnos) | | | | | | |
|--|---------------|--|------------|------------|------------|------------|------------|-------------|
| | | 0 | 1 | 2 | 3 | 4 | 5 | 6 y más |
| TOTAL UNIVERSIDAD | 87.090 | 20,9 | 9,6 | 9,6 | 8,4 | 8,7 | 7,8 | 35,0 |
| ÁREA CS. NATURALES, BÁSICAS Y APLICADAS | 12.109 | 14,6 | 7,9 | 8,7 | 8,1 | 8,6 | 7,8 | 44,3 |
| CS. EXACTAS, FÍSICAS Y NATURALES | 6.444 | 12,7 | 8,5 | 9,0 | 9,4 | 8,9 | 9,3 | 42,1 |
| <i>Agrimensura</i> | 161 | 16,1 | 11,2 | 8,7 | 5,6 | 8,7 | 6,8 | 42,9 |
| <i>Biología</i> | 1.083 | 12,5 | 9,8 | 11,7 | 13,8 | 11,0 | 9,0 | 32,3 |
| <i>Geología</i> | 473 | 8,2 | 6,6 | 10,8 | 11,8 | 8,5 | 11,2 | 42,9 |
| <i>Ingeniería Civil</i> | 1.200 | 11,3 | 7,4 | 7,8 | 8,3 | 8,2 | 10,1 | 46,9 |
| <i>Ingeniería Electrónica</i> | 416 | 22,6 | 11,8 | 9,9 | 8,2 | 7,2 | 9,1 | 31,3 |
| <i>Ing. Mecánica Aeronáutica</i> | 321 | 15,9 | 6,2 | 11,8 | 11,8 | 8,1 | 8,7 | 37,4 |
| <i>Ing. Mecánica Electricista</i> | 714 | 14,6 | 9,8 | 8,4 | 7,8 | 9,2 | 9,7 | 40,5 |
| <i>Química</i> | 525 | 9,7 | 6,9 | 5,0 | 6,5 | 8,8 | 10,5 | 52,8 |
| <i>Ingeniería Industrial</i> | 531 | 13,4 | 8,7 | 9,0 | 6,8 | 6,0 | 6,6 | 49,5 |
| <i>Ingeniería en Computación</i> | 551 | 11,6 | 10,7 | 10,3 | 11,6 | 10,9 | 9,1 | 35,8 |
| <i>Ingeniería Biomédica</i> | 469 | 10,0 | 5,5 | 5,8 | 7,0 | 8,7 | 8,7 | 54,2 |
| CIENCIAS QUÍMICAS | 2.074 | 13,5 | 2,9 | 6,8 | 3,1 | 7,1 | 1,9 | 64,6 |
| MATEMÁTICA, ASTRONOMÍA Y FÍSICA | 1.159 | 29,0 | 14,1 | 13,5 | 11,4 | 10,2 | 8,3 | 13,5 |
| CIENCIAS AGROPECUARIAS | 2.432 | 13,6 | 7,5 | 7,1 | 7,1 | 8,4 | 8,9 | 47,5 |
| ÁREA CIENCIAS SOCIALES | 37.007 | 20,6 | 9,2 | 8,2 | 7,3 | 7,8 | 7,1 | 39,7 |
| DERECHO Y CIENCIAS SOCIALES | 17.031 | 24,4 | 12,2 | 9,8 | 8,7 | 8,3 | 7,7 | 28,9 |
| <i>Abogacía</i> | 11.486 | 23,4 | 11,8 | 9,9 | 8,5 | 8,3 | 7,9 | 30,2 |
| <i>Trabajo Social</i> | 1.762 | 26,8 | 13,7 | 13,6 | 12,5 | 8,8 | 7,2 | 17,3 |
| <i>Ciencias de la Información</i> | 3.783 | 26,1 | 12,5 | 8,0 | 7,7 | 7,8 | 7,4 | 30,5 |
| CIENCIAS ECONÓMICAS | 11.593 | 20,5 | 6,6 | 6,6 | 4,7 | 6,5 | 4,2 | 50,9 |
| ARQUITECTURA, URBANISMO Y DISEÑO | 8.383 | 13,1 | 6,8 | 7,2 | 8,2 | 8,7 | 9,8 | 46,1 |

continúa

CUADRO B.18 (CONTINUACIÓN)

| ÁREA Y FACULTAD | TOTAL | CANTIDAD DE EXÁMENES RENDIDOS EL AÑO ANTERIOR (% de alumnos) | | | | | | |
|------------------------------------|---------------|--|-------------|-------------|-------------|-------------|------------|-------------|
| | | 0 | 1 | 2 | 3 | 4 | 5 | 6 y más |
| ÁREA CIENCIAS DE LA SALUD | 23.966 | 17,7 | 8,9 | 10,9 | 10,1 | 10,2 | 9,7 | 32,5 |
| CIENCIAS MÉDICAS | 11.197 | 8,0 | 5,4 | 10,0 | 9,3 | 10,6 | 11,0 | 45,6 |
| <i>Medicina</i> | 4.386 | 4,6 | 4,0 | 11,3 | 9,3 | 11,6 | 10,5 | 48,8 |
| <i>Tecnología Médica</i> | 1.245 | 11,9 | 10,8 | 12,4 | 11,6 | 10,6 | 11,6 | 31,2 |
| <i>Kinesiología y Fisioterapia</i> | 1.642 | 5,2 | 3,7 | 7,9 | 10,5 | 13,3 | 18,4 | 41,0 |
| <i>Fonoaudiología</i> | 787 | 25,3 | 7,8 | 5,6 | 6,6 | 5,8 | 4,4 | 44,5 |
| <i>Enfermería</i> | 1.838 | 9,9 | 4,5 | 8,1 | 8,4 | 8,4 | 9,1 | 51,5 |
| <i>Nutrición</i> | 1.299 | 6,7 | 7,2 | 11,2 | 8,7 | 9,6 | 9,4 | 47,2 |
| ODONTOLOGÍA | 2.979 | 10,6 | 10,2 | 11,6 | 11,0 | 11,2 | 10,3 | 35,0 |
| PSICOLOGÍA | 9.790 | 31,0 | 12,4 | 11,7 | 10,7 | 9,4 | 8,1 | 16,7 |
| ÁREA CIENCIAS HUMANAS | 14.008 | 32,7 | 13,5 | 11,7 | 8,6 | 8,7 | 6,2 | 18,5 |
| FILOSOFÍA Y HUMANIDADES | 5.665 | 36,6 | 17,0 | 12,3 | 9,0 | 8,0 | 5,7 | 11,4 |
| <i>Filosofía</i> | 617 | 44,4 | 14,6 | 9,2 | 8,1 | 7,5 | 5,8 | 10,4 |
| <i>Letras</i> | 1.570 | 34,8 | 19,2 | 12,6 | 8,9 | 8,2 | 6,6 | 9,9 |
| <i>Historia</i> | 1.464 | 38,2 | 19,7 | 15,5 | 10,2 | 8,8 | 3,6 | 3,9 |
| <i>Antropología</i> | 478 | 23,4 | 12,8 | 9,0 | 6,5 | 11,3 | 6,7 | 30,3 |
| <i>Ciencias de la Educación</i> | 791 | 38,2 | 16,1 | 12,3 | 9,2 | 6,3 | 4,8 | 13,1 |
| <i>Bibliotecología</i> | 254 | 42,1 | 11,8 | 7,1 | 9,1 | 3,5 | 4,7 | 21,7 |
| <i>Archivero</i> | 255 | 41,2 | 11,0 | 11,8 | 6,3 | 5,9 | 7,8 | 16,1 |
| <i>Geografía</i> | 236 | 30,1 | 14,8 | 10,6 | 11,9 | 8,9 | 12,3 | 11,4 |
| ARTES | 3.938 | 30,5 | 9,3 | 12,1 | 7,1 | 10,7 | 5,7 | 24,5 |
| <i>Música</i> | 811 | 30,1 | 14,4 | 11,2 | 11,1 | 9,0 | 7,4 | 16,8 |
| <i>Plástica</i> | 1.117 | 37,2 | 3,6 | 13,4 | 2,9 | 11,6 | 2,7 | 28,6 |
| <i>Teatro</i> | 583 | 24,4 | 2,6 | 11,3 | 2,4 | 10,6 | 4,8 | 43,9 |
| <i>Cine</i> | 1.427 | 28,0 | 13,7 | 11,9 | 10,1 | 11,1 | 7,4 | 17,7 |
| LENGUAS | 4.405 | 29,6 | 12,8 | 10,5 | 9,5 | 7,8 | 7,4 | 22,4 |
| <i>Castellano</i> | 323 | 33,1 | 15,8 | 9,9 | 6,8 | 6,8 | 5,3 | 22,3 |
| <i>Inglés</i> | 3.519 | 29,2 | 12,8 | 10,8 | 9,4 | 8,1 | 7,6 | 22,2 |
| <i>Francés</i> | 130 | 30,8 | 13,1 | 13,1 | 16,2 | 4,6 | 6,9 | 15,4 |
| <i>Italiano</i> | 227 | 33,0 | 11,9 | 7,0 | 8,4 | 6,2 | 6,6 | 26,9 |
| <i>Alemán</i> | 108 | 21,3 | 11,1 | 11,1 | 15,7 | 8,3 | 9,3 | 23,1 |
| <i>Portugués</i> | 98 | 32,7 | 10,2 | 6,1 | 9,2 | 7,1 | 7,1 | 27,6 |

CUADRO B.19: REINSCRIPTOS POR CANTIDAD DE MATERIAS APROBADAS EN LA CARRERA SEGÚN ÁREA DE ESTUDIO Y FACULTAD - Año 2014

| ÁREA Y FACULTAD | TOTAL | CANTIDAD DE MATERIAS APROBADAS (% de alumnos) | | | | | | |
|--|---------------|---|-------------|-------------|-------------|-------------|------------|-------------|
| | | 0 | 1-5 | 6-10 | 11-15 | 16-20 | 21-25 | 26 y más |
| TOTAL UNIVERSIDAD | 87.090 | 2,1 | 17,3 | 17,4 | 12,2 | 10,7 | 9,8 | 30,5 |
| ÁREA CS. NATURALES, BÁSICAS Y APLICADAS | 12.109 | 1,7 | 13,4 | 17,0 | 12,8 | 9,5 | 7,9 | 37,8 |
| CS. EXACTAS, FÍSICAS Y NATURALES | 6.444 | 0,4 | 12,0 | 18,2 | 15,1 | 10,3 | 8,5 | 35,5 |
| <i>Agrimensura</i> | 161 | 0,6 | 11,8 | 24,2 | 14,9 | 10,6 | 8,7 | 29,2 |
| <i>Biología</i> | 1.083 | 0,1 | 10,0 | 18,9 | 11,2 | 12,3 | 12,5 | 35,1 |
| <i>Geología</i> | 473 | 0,2 | 12,3 | 15,9 | 15,0 | 10,6 | 7,4 | 38,7 |
| <i>Ingeniería Civil</i> | 1.200 | 0,2 | 8,8 | 18,4 | 13,7 | 9,5 | 9,3 | 40,2 |
| <i>Ingeniería Electrónica</i> | 416 | 1,2 | 10,6 | 13,9 | 14,4 | 6,5 | 7,2 | 46,2 |
| <i>Ing. Mecánica Aeronáutica</i> | 321 | 1,6 | 13,4 | 16,5 | 15,0 | 9,0 | 7,2 | 37,4 |
| <i>Ing. Mecánica Electricista</i> | 714 | 0,4 | 15,5 | 21,7 | 19,5 | 12,5 | 6,6 | 23,8 |
| <i>Química</i> | 525 | 0,0 | 9,7 | 17,7 | 16,8 | 10,9 | 8,6 | 36,4 |
| <i>Ingeniería Industrial</i> | 531 | 0,2 | 9,2 | 15,8 | 14,1 | 8,9 | 5,5 | 46,3 |
| <i>Ingeniería en Computación</i> | 551 | 1,3 | 22,3 | 20,9 | 14,3 | 9,4 | 8,7 | 23,0 |
| <i>Ingeniería Biomédica</i> | 469 | 0,4 | 12,8 | 15,6 | 22,0 | 10,9 | 7,0 | 31,3 |
| CIENCIAS QUÍMICAS | 2.074 | 4,1 | 11,0 | 12,4 | 1,8 | 2,5 | 3,3 | 64,9 |
| MATEMÁTICA, ASTRONOMÍA Y FÍSICA | 1.159 | 4,7 | 38,9 | 19,3 | 15,7 | 10,3 | 5,7 | 5,4 |
| CIENCIAS AGROPECUARIAS | 2.432 | 1,6 | 7,2 | 16,4 | 14,6 | 12,9 | 11,0 | 36,3 |
| ÁREA CIENCIAS SOCIALES | 37.007 | 2,3 | 17,0 | 14,8 | 9,8 | 9,3 | 9,3 | 37,5 |
| DERECHO Y CIENCIAS SOCIALES | 17.031 | 3,4 | 26,6 | 16,9 | 11,7 | 8,5 | 7,1 | 25,7 |
| <i>Abogacía</i> | 11.486 | 1,7 | 28,8 | 17,4 | 12,0 | 8,3 | 7,0 | 24,7 |
| <i>Trabajo Social</i> | 1.762 | 9,3 | 35,2 | 13,5 | 9,5 | 9,1 | 8,4 | 15,0 |
| <i>Ciencias de la Información</i> | 3.783 | 5,8 | 16,0 | 17,0 | 11,8 | 8,9 | 6,9 | 33,7 |
| CIENCIAS ECONÓMICAS | 11.593 | 2,2 | 10,0 | 9,4 | 5,6 | 9,3 | 10,5 | 53,1 |
| ARQUITECTURA, URBANISMO Y DISEÑO | 8.383 | 0,0 | 7,2 | 17,8 | 11,9 | 10,9 | 12,2 | 40,0 |

continúa

CUADRO B.19 (CONTINUACIÓN)

| ÁREA Y FACULTAD | TOTAL | CANTIDAD DE MATERIAS APROBADAS (% de alumnos) | | | | | | |
|------------------------------------|---------------|---|-------------|-------------|-------------|-------------|-------------|-------------|
| | | 0 | 1-5 | 6-10 | 11-15 | 16-20 | 21-25 | 26 y más |
| ÁREA CIENCIAS DE LA SALUD | 23.966 | 2,3 | 16,8 | 21,9 | 14,7 | 12,8 | 11,1 | 20,5 |
| CIENCIAS MÉDICAS | 11.197 | 0,5 | 14,9 | 20,9 | 16,5 | 14,6 | 8,8 | 23,7 |
| <i>Medicina</i> | 4.386 | 0,0 | 6,7 | 14,4 | 16,6 | 14,7 | 7,2 | 40,4 |
| <i>Tecnología Médica</i> | 1.245 | 1,4 | 33,6 | 33,5 | 18,5 | 11,9 | 1,2 | 0,0 |
| <i>Kinesiología y Fisioterapia</i> | 1.642 | 0,5 | 27,6 | 13,5 | 15,8 | 18,7 | 17,2 | 6,6 |
| <i>Fonoaudiología</i> | 787 | 1,5 | 17,0 | 14,2 | 12,3 | 6,2 | 12,7 | 36,0 |
| <i>Enfermería</i> | 1.838 | 0,4 | 12,2 | 39,0 | 21,2 | 15,2 | 8,2 | 3,9 |
| <i>Nutrición</i> | 1.299 | 0,8 | 11,3 | 18,5 | 11,2 | 16,1 | 9,6 | 32,4 |
| ODONTOLOGÍA | 2.979 | 0,7 | 16,4 | 23,2 | 13,5 | 14,1 | 12,7 | 19,3 |
| PSICOLOGÍA | 9.790 | 4,7 | 18,9 | 22,6 | 12,8 | 10,4 | 13,3 | 17,2 |
| ÁREA CIENCIAS HUMANAS | 14.008 | 2,0 | 22,2 | 16,9 | 13,8 | 12,0 | 10,6 | 22,6 |
| FILOSOFÍA Y HUMANIDADES | 5.665 | 2,2 | 27,0 | 18,6 | 14,7 | 12,3 | 10,5 | 14,8 |
| <i>Filosofía</i> | 617 | 4,1 | 27,7 | 16,2 | 16,7 | 9,9 | 10,9 | 14,6 |
| <i>Letras</i> | 1.570 | 1,0 | 20,8 | 17,8 | 13,6 | 14,4 | 13,5 | 19,0 |
| <i>Historia</i> | 1.464 | 1,5 | 31,7 | 20,5 | 16,2 | 13,6 | 8,7 | 7,8 |
| <i>Antropología</i> | 478 | 2,7 | 36,6 | 24,1 | 15,1 | 9,4 | 7,7 | 4,4 |
| <i>Ciencias de la Educación</i> | 791 | 5,3 | 31,5 | 15,8 | 12,3 | 9,0 | 5,9 | 20,2 |
| <i>Bibliotecología</i> | 254 | 0,4 | 12,2 | 22,8 | 14,2 | 11,0 | 11,8 | 27,6 |
| <i>Archivero</i> | 255 | 0,0 | 16,9 | 13,3 | 13,3 | 15,7 | 19,2 | 21,6 |
| <i>Geografía</i> | 236 | 1,7 | 29,2 | 18,2 | 16,5 | 11,4 | 11,0 | 11,9 |
| ARTES | 3.938 | 1,0 | 22,2 | 14,0 | 7,8 | 7,2 | 7,5 | 40,4 |
| <i>Música</i> | 811 | 1,6 | 21,3 | 16,3 | 12,7 | 8,5 | 10,2 | 29,3 |
| <i>Plástica</i> | 1.117 | 0,5 | 15,9 | 10,6 | 4,4 | 1,7 | 1,1 | 65,8 |
| <i>Teatro</i> | 583 | 0,3 | 10,1 | 18,2 | 5,3 | 11,7 | 2,4 | 52,0 |
| <i>Cine</i> | 1.427 | 1,4 | 32,4 | 13,7 | 8,7 | 8,8 | 13,0 | 21,9 |
| LENGUAS | 4.405 | 2,6 | 16,2 | 17,3 | 17,9 | 15,8 | 13,4 | 16,9 |
| <i>Castellano</i> | 323 | 3,1 | 15,2 | 13,0 | 11,8 | 11,1 | 13,6 | 32,2 |
| <i>Inglés</i> | 3.519 | 2,6 | 15,8 | 17,4 | 19,4 | 16,7 | 13,0 | 15,2 |
| <i>Francés</i> | 130 | 3,1 | 20,0 | 22,3 | 10,8 | 14,6 | 15,4 | 13,8 |
| <i>Italiano</i> | 227 | 1,8 | 18,5 | 18,1 | 11,9 | 10,1 | 15,9 | 23,8 |
| <i>Alemán</i> | 108 | 0,0 | 17,6 | 16,7 | 15,7 | 15,7 | 15,7 | 18,5 |
| <i>Portugués</i> | 98 | 5,1 | 21,4 | 17,3 | 13,3 | 13,3 | 15,3 | 14,3 |

CUADRO B.20: REINSCRIPTOS POR CANTIDAD DE EXÁMENES RENDIDOS EN LA CARRERA SEGÚN ÁREA DE ESTUDIO Y FACULTAD - Año 2014

| ÁREA Y FACULTAD | TOTAL | CANTIDAD DE EXÁMENES RENDIDOS (% de alumnos) | | | | | | |
|--|---------------|--|-------------|-------------|-------------|-------------|------------|-------------|
| | | 0 | 1-5 | 6-10 | 11-15 | 16-20 | 21-25 | 26 y más |
| TOTAL UNIVERSIDAD | 87.090 | 1,4 | 11,8 | 15,8 | 11,6 | 10,6 | 9,6 | 39,2 |
| ÁREA CS. NATURALES, BÁSICAS Y APLICADAS | 12.109 | 0,6 | 7,3 | 13,3 | 12,2 | 10,6 | 9,0 | 47,0 |
| CS. EXACTAS, FÍSICAS Y NATURALES | 6.444 | 0,0 | 4,4 | 13,3 | 15,5 | 11,7 | 10,4 | 44,7 |
| <i>Agrimensura</i> | 161 | 0,0 | 1,2 | 16,8 | 13,7 | 16,1 | 13,0 | 39,1 |
| <i>Biología</i> | 1.083 | 0,0 | 3,4 | 16,4 | 12,0 | 13,9 | 11,9 | 42,4 |
| <i>Geología</i> | 473 | 0,0 | 3,0 | 10,1 | 15,6 | 10,6 | 9,5 | 51,2 |
| <i>Ingeniería Civil</i> | 1.200 | 0,1 | 3,0 | 9,9 | 15,8 | 10,4 | 9,7 | 51,1 |
| <i>Ingeniería Electrónica</i> | 416 | 0,2 | 5,8 | 10,3 | 13,9 | 10,3 | 7,9 | 51,4 |
| <i>Ing. Mecánica Aeronáutica</i> | 321 | 0,0 | 5,6 | 10,3 | 16,8 | 9,3 | 8,7 | 49,2 |
| <i>Ing. Mecánica Electricista</i> | 714 | 0,0 | 4,9 | 17,8 | 17,6 | 12,0 | 13,0 | 34,6 |
| <i>Química</i> | 525 | 0,0 | 4,2 | 12,2 | 16,0 | 9,5 | 11,4 | 46,7 |
| <i>Ingeniería Industrial</i> | 531 | 0,0 | 2,3 | 10,9 | 16,8 | 10,5 | 8,3 | 51,2 |
| <i>Ingeniería en Computación</i> | 551 | 0,2 | 10,0 | 17,4 | 15,8 | 14,7 | 8,9 | 33,0 |
| <i>Ingeniería Biomédica</i> | 469 | 0,0 | 5,5 | 13,4 | 17,7 | 11,7 | 11,7 | 39,9 |
| CIENCIAS QUÍMICAS | 2.074 | 1,3 | 8,1 | 11,2 | 5,7 | 4,1 | 3,5 | 66,2 |
| MATEMÁTICA, ASTRONOMÍA Y FÍSICA | 1.159 | 1,5 | 29,5 | 22,7 | 14,6 | 11,4 | 8,3 | 12,1 |
| CIENCIAS AGROPECUARIAS | 2.432 | 0,9 | 3,8 | 10,9 | 7,8 | 12,9 | 10,4 | 53,4 |
| ÁREA CIENCIAS SOCIALES | 37.007 | 1,5 | 11,2 | 13,7 | 9,4 | 8,4 | 7,6 | 48,1 |
| DERECHO Y CIENCIAS SOCIALES | 17.031 | 2,6 | 19,0 | 17,4 | 11,3 | 8,7 | 8,1 | 32,9 |
| <i>Abogacía</i> | 11.486 | 0,8 | 19,8 | 18,7 | 11,9 | 8,3 | 8,5 | 32,0 |
| <i>Trabajo Social</i> | 1.762 | 7,9 | 30,1 | 14,1 | 7,9 | 8,5 | 8,9 | 22,6 |
| <i>Ciencias de la Información</i> | 3.783 | 5,3 | 11,3 | 15,0 | 11,3 | 10,2 | 6,6 | 40,3 |
| CIENCIAS ECONÓMICAS | 11.593 | 1,0 | 5,1 | 8,0 | 7,1 | 5,9 | 5,5 | 67,3 |
| ARQUITECTURA, URBANISMO Y DISEÑO | 8.383 | 0,0 | 4,0 | 14,2 | 8,7 | 11,2 | 9,5 | 52,4 |

continúa

CUADRO B.20 (CONTINUACIÓN)

| ÁREA Y FACULTAD | TOTAL | CANTIDAD DE EXÁMENES RENDIDOS (% de alumnos) | | | | | | |
|------------------------------------|---------------|--|-------------|-------------|-------------|-------------|-------------|-------------|
| | | 0 | 1-5 | 6-10 | 11-15 | 16-20 | 21-25 | 26 y más |
| ÁREA CIENCIAS DE LA SALUD | 23.966 | 1,5 | 10,7 | 19,7 | 14,0 | 13,4 | 12,0 | 28,8 |
| CIENCIAS MÉDICAS | 11.197 | 0,4 | 9,4 | 20,0 | 14,1 | 13,8 | 9,9 | 32,4 |
| <i>Medicina</i> | 4.386 | 0,0 | 4,7 | 13,7 | 12,2 | 14,0 | 8,2 | 47,1 |
| <i>Tecnología Médica</i> | 1.245 | 1,4 | 25,8 | 31,2 | 19,8 | 13,9 | 5,2 | 2,7 |
| <i>Kinesiología y Fisioterapia</i> | 1.642 | 0,4 | 15,2 | 15,8 | 15,0 | 14,7 | 15,7 | 23,3 |
| <i>Fonoaudiología</i> | 787 | 0,4 | 10,4 | 15,5 | 12,7 | 6,5 | 11,9 | 42,6 |
| <i>Enfermería</i> | 1.838 | 0,4 | 7,6 | 36,9 | 17,2 | 15,8 | 12,4 | 9,7 |
| <i>Nutrición</i> | 1.299 | 0,5 | 4,3 | 14,5 | 10,0 | 13,1 | 8,5 | 49,1 |
| ODONTOLOGÍA | 2.979 | 0,6 | 6,1 | 18,1 | 13,2 | 14,6 | 12,9 | 34,5 |
| PSICOLOGÍA | 9.790 | 3,1 | 13,4 | 19,9 | 14,2 | 12,5 | 14,0 | 22,8 |
| ÁREA CIENCIAS HUMANAS | 14.008 | 1,6 | 19,0 | 16,9 | 12,8 | 11,5 | 11,1 | 27,2 |
| FILOSOFÍA Y HUMANIDADES | 5.665 | 2,1 | 25,8 | 18,4 | 14,5 | 12,1 | 11,1 | 16,1 |
| <i>Filosofía</i> | 617 | 3,9 | 27,6 | 15,9 | 15,6 | 10,2 | 11,3 | 15,6 |
| <i>Letras</i> | 1.570 | 0,9 | 19,5 | 17,8 | 13,9 | 14,2 | 13,7 | 20,1 |
| <i>Historia</i> | 1.464 | 1,5 | 29,9 | 20,7 | 15,7 | 13,3 | 10,0 | 8,8 |
| <i>Antropología</i> | 478 | 2,7 | 35,4 | 23,6 | 15,7 | 10,0 | 7,9 | 4,6 |
| <i>Ciencias de la Educación</i> | 791 | 5,2 | 30,8 | 15,2 | 11,6 | 8,1 | 7,5 | 21,6 |
| <i>Bibliotecología</i> | 254 | 0,4 | 11,4 | 20,5 | 14,2 | 11,0 | 9,1 | 33,5 |
| <i>Archivero</i> | 255 | 0,0 | 16,5 | 12,9 | 12,9 | 13,3 | 20,4 | 23,9 |
| <i>Geografía</i> | 236 | 1,7 | 26,3 | 19,1 | 16,5 | 12,7 | 9,7 | 14,0 |
| ARTES | 3.938 | 0,9 | 18,3 | 15,7 | 8,2 | 7,3 | 7,6 | 42,0 |
| <i>Música</i> | 811 | 1,0 | 18,6 | 17,5 | 12,5 | 9,1 | 9,2 | 32,1 |
| <i>Plástica</i> | 1.117 | 0,5 | 12,8 | 12,2 | 5,5 | 2,1 | 1,1 | 65,9 |
| <i>Teatro</i> | 583 | 0,3 | 10,1 | 17,3 | 5,7 | 12,0 | 2,4 | 52,1 |
| <i>Cine</i> | 1.427 | 1,4 | 25,7 | 16,9 | 9,0 | 8,4 | 13,9 | 24,7 |
| LENGUAS | 4.405 | 1,6 | 10,9 | 15,9 | 14,8 | 14,4 | 14,2 | 28,1 |
| <i>Castellano</i> | 323 | 2,2 | 13,3 | 11,8 | 10,5 | 13,3 | 9,9 | 39,0 |
| <i>Inglés</i> | 3.519 | 1,4 | 9,9 | 15,9 | 15,7 | 14,6 | 14,5 | 28,0 |
| <i>Francés</i> | 130 | 3,1 | 15,4 | 20,0 | 10,0 | 16,9 | 16,2 | 18,5 |
| <i>Italiano</i> | 227 | 1,3 | 15,0 | 18,9 | 10,1 | 11,9 | 14,5 | 28,2 |
| <i>Alemán</i> | 108 | 0,0 | 13,9 | 18,5 | 16,7 | 13,0 | 18,5 | 19,4 |
| <i>Portugués</i> | 98 | 4,1 | 19,4 | 13,3 | 15,3 | 16,3 | 10,2 | 21,4 |

CUADRO B.21: ESTUDIANTES POR ACCESO A PC E INTERNET SEGÚN ÁREA DE ESTUDIO Y FACULTAD* - Año 2014

| ÁREA Y FACULTAD | No tiene acceso a PC | TIENE ACCESO A PC | | | | No tiene acceso a Internet | TIENE ACCESO A INTERNET | | | | |
|--|----------------------|-------------------|---------------|---------------|---------------|----------------------------|-------------------------|---------------|---------------|---------------|---------------|
| | | Hogar | Trabajo | UNC | Otro | | Hogar | Trabajo | UNC | Cyber | Otro |
| TOTAL UNIVERSIDAD | 1.022 | 101.725 | 18.916 | 33.182 | 41.043 | 1.569 | 96.551 | 17.881 | 31.611 | 41.052 | 42.013 |
| ÁREA CS. NATURALES, BÁSICAS Y APLICADAS | 81 | 14.744 | 1.849 | 5.752 | 5.895 | 143 | 13.919 | 1.817 | 5.760 | 5.912 | 6.202 |
| CS. EXACTAS, FÍSICAS Y NATURALES | 34 | 8.177 | 942 | 2.643 | 3.210 | 62 | 7.723 | 962 | 2.740 | 3.279 | 3.470 |
| <i>Agrimensura</i> | 2 | 205 | 42 | 66 | 78 | 3 | 191 | 41 | 60 | 78 | 70 |
| <i>Biología</i> | 7 | 1.349 | 112 | 372 | 544 | 13 | 1.276 | 108 | 404 | 563 | 583 |
| <i>Geología</i> | 1 | 521 | 43 | 131 | 173 | 4 | 491 | 47 | 128 | 193 | 192 |
| <i>Ingeniería Civil</i> | 6 | 1.460 | 146 | 422 | 544 | 9 | 1.367 | 150 | 457 | 560 | 616 |
| <i>Ingeniería Electrónica</i> | 2 | 495 | 96 | 184 | 177 | 8 | 464 | 99 | 189 | 176 | 204 |
| <i>Ing. Mecánica Aeronáutica</i> | 2 | 396 | 60 | 115 | 156 | 3 | 368 | 52 | 128 | 155 | 161 |
| <i>Ing. Mecánica Electricista</i> | 4 | 939 | 116 | 316 | 376 | 3 | 872 | 127 | 311 | 444 | 401 |
| <i>Química</i> | 3 | 623 | 46 | 194 | 243 | 4 | 585 | 52 | 198 | 234 | 255 |
| <i>Ingeniería Industrial</i> | 4 | 666 | 111 | 224 | 268 | 7 | 642 | 109 | 219 | 247 | 266 |
| <i>Ingeniería en Computación</i> | 1 | 762 | 94 | 296 | 330 | 5 | 731 | 95 | 326 | 311 | 357 |
| <i>Ingeniería Biomédica</i> | 1 | 615 | 59 | 250 | 262 | 2 | 596 | 64 | 251 | 244 | 298 |
| <i>Ingeniería Ambiental</i> | 1 | 146 | 17 | 73 | 59 | 1 | 140 | 18 | 69 | 74 | 67 |
| CIENCIAS QUÍMICAS | 15 | 2.443 | 294 | 1.160 | 1.030 | 24 | 2.309 | 257 | 1.077 | 1.055 | 1.041 |
| MATEMÁTICA, ASTRONOMÍA Y FÍSICA | 27 | 1.550 | 280 | 722 | 633 | 33 | 1.464 | 268 | 744 | 554 | 676 |
| CIENCIAS AGROPECUARIAS | 5 | 2.574 | 333 | 1.227 | 1.022 | 24 | 2.423 | 330 | 1.199 | 1.024 | 1.015 |
| ÁREA CIENCIAS SOCIALES | 358 | 41.801 | 9.686 | 12.473 | 16.150 | 597 | 39.730 | 9.230 | 11.653 | 15.567 | 16.754 |
| DERECHO Y CIENCIAS SOCIALES | 308 | 19.113 | 4.670 | 5.362 | 8.144 | 489 | 18.056 | 4.340 | 4.723 | 8.067 | 8.008 |
| <i>Abogacía</i> | 130 | 11.972 | 2.569 | 2.877 | 4.883 | 294 | 11.310 | 2.384 | 2.431 | 4.802 | 4.681 |
| <i>Trabajo Social</i> | 167 | 2.114 | 513 | 820 | 1.018 | 174 | 1.946 | 467 | 757 | 1.140 | 989 |
| <i>Ciencias de la Información</i> | 11 | 5.027 | 1.588 | 1.665 | 2.243 | 21 | 4.800 | 1.489 | 1.535 | 2.125 | 2.338 |
| CIENCIAS ECONÓMICAS | 30 | 12.973 | 3.666 | 4.399 | 4.193 | 62 | 12.401 | 3.573 | 4.067 | 4.040 | 4.470 |
| ARQUITECTURA, URBANISMO Y DISEÑO | 20 | 9.715 | 1.350 | 2.712 | 3.813 | 46 | 9.273 | 1.317 | 2.863 | 3.460 | 4.276 |

* Preguntas con opción de respuestas múltiples.

continúa

CUADRO B.21 (CONTINUACIÓN)

| ÁREA Y FACULTAD | No tiene acceso a PC | TIENE ACCESO A PC | | | | No tiene acceso a Internet | TIENE ACCESO A INTERNET | | | | |
|------------------------------------|----------------------|-------------------|--------------|--------------|---------------|----------------------------|-------------------------|--------------|--------------|---------------|---------------|
| | | Hogar | Trabajo | UNC | Otro | | Hogar | Trabajo | UNC | Cyber | Otro |
| ÁREA CIENCIAS DE LA SALUD | 244 | 27.800 | 3.904 | 8.791 | 12.054 | 363 | 26.454 | 3.584 | 8.130 | 12.789 | 12.044 |
| CIENCIAS MÉDICAS | 184 | 12.891 | 1.652 | 3.981 | 5.898 | 259 | 12.210 | 1.512 | 3.570 | 6.472 | 5.738 |
| <i>Medicina</i> | 5 | 4.622 | 449 | 1.094 | 1.975 | 34 | 4.412 | 409 | 951 | 1.905 | 1.932 |
| <i>Tecnología Médica</i> | 118 | 1.642 | 381 | 656 | 794 | 124 | 1.585 | 341 | 599 | 851 | 768 |
| <i>Kinesiología y Fisioterapia</i> | 2 | 2.030 | 204 | 565 | 1.011 | 13 | 1.944 | 183 | 527 | 1.078 | 1.009 |
| <i>Fonoaudiología</i> | 19 | 889 | 105 | 228 | 339 | 20 | 858 | 99 | 193 | 378 | 351 |
| <i>Enfermería</i> | 37 | 2.232 | 383 | 1.079 | 1.187 | 64 | 2.004 | 362 | 969 | 1.604 | 1.055 |
| <i>Nutrición</i> | 3 | 1.476 | 130 | 359 | 592 | 4 | 1.407 | 118 | 331 | 656 | 623 |
| ODONTOLOGÍA | 12 | 3.332 | 284 | 1.266 | 1.523 | 28 | 3.179 | 263 | 1.159 | 1.649 | 1.553 |
| PSICOLOGÍA | 48 | 11577 | 1968 | 3544 | 4633 | 76 | 11065 | 1809 | 3401 | 4668 | 4753 |
| ÁREA CIENCIAS HUMANAS | 339 | 17.380 | 3.477 | 6.166 | 6.944 | 466 | 16.448 | 3.250 | 6.068 | 6.784 | 7.013 |
| FILOSOFÍA Y HUMANIDADES | 295 | 6.851 | 1.706 | 2.393 | 2.700 | 412 | 6.412 | 1.547 | 2.306 | 2.712 | 2.553 |
| <i>Filosofía</i> | 4 | 720 | 160 | 318 | 307 | 13 | 675 | 162 | 302 | 253 | 296 |
| <i>Letras</i> | 7 | 1.833 | 334 | 592 | 641 | 27 | 1.739 | 356 | 579 | 605 | 627 |
| <i>Historia</i> | 6 | 1.563 | 325 | 499 | 648 | 72 | 1.465 | 300 | 494 | 634 | 562 |
| <i>Antropología</i> | 1 | 610 | 170 | 287 | 305 | 0 | 578 | 138 | 264 | 273 | 324 |
| <i>Ciencias de la Educación</i> | 267 | 1.336 | 424 | 380 | 504 | 279 | 1.233 | 327 | 356 | 592 | 464 |
| <i>Bibliotecología</i> | 5 | 246 | 129 | 113 | 88 | 11 | 222 | 119 | 118 | 110 | 71 |
| <i>Archivero</i> | 4 | 255 | 103 | 97 | 98 | 7 | 230 | 84 | 83 | 131 | 93 |
| <i>Geografía</i> | 1 | 288 | 61 | 107 | 109 | 3 | 270 | 61 | 110 | 114 | 116 |
| ARTES | 19 | 4.972 | 753 | 1.413 | 2.117 | 28 | 4.654 | 724 | 1.410 | 2.135 | 2.205 |
| <i>Música</i> | 1 | 1.085 | 127 | 239 | 400 | 5 | 1.008 | 112 | 260 | 417 | 444 |
| <i>Plástica</i> | 6 | 1.035 | 140 | 200 | 355 | 11 | 968 | 134 | 197 | 375 | 336 |
| <i>Teatro</i> | 4 | 681 | 88 | 282 | 334 | 3 | 633 | 90 | 261 | 371 | 347 |
| <i>Cine</i> | 8 | 2.171 | 398 | 692 | 1.028 | 9 | 2.045 | 388 | 692 | 972 | 1.078 |
| LENGUAS | 25 | 5.557 | 1.018 | 2.360 | 2.127 | 26 | 5.382 | 979 | 2.352 | 1.937 | 2.255 |
| <i>Castellano</i> | 3 | 365 | 79 | 165 | 129 | 2 | 353 | 71 | 178 | 139 | 127 |
| <i>Inglés</i> | 20 | 4.436 | 742 | 1.819 | 1.678 | 20 | 4.308 | 716 | 1.774 | 1.521 | 1.791 |
| <i>Francés</i> | 1 | 176 | 44 | 103 | 82 | 4 | 172 | 43 | 99 | 67 | 70 |
| <i>Italiano</i> | 1 | 280 | 76 | 119 | 115 | 0 | 259 | 73 | 141 | 100 | 129 |
| <i>Alemán</i> | 0 | 152 | 29 | 76 | 57 | 0 | 150 | 30 | 76 | 49 | 60 |
| <i>Portugués</i> | 0 | 148 | 48 | 78 | 66 | 0 | 140 | 46 | 84 | 61 | 78 |

CUADRO B.22: ESTUDIANTES POR BECAS SEGÚN ÁREA DE ESTUDIO Y FACULTAD - Año 2014

| ÁREA Y FACULTAD | TOTAL | UNC | Otras Nacional | Provincial | Municipal | Ayuda Económica - UNC | | | | Otras* |
|--|--------------|--------------|----------------|------------|------------|-----------------------|------------|------------|--------------|------------|
| | | | | | | Transporte | Comedor | Fotocopias | Efectivo | |
| TOTAL UNIVERSIDAD | 7.338 | 1.032 | 1.294 | 857 | 128 | 572 | 289 | 269 | 2.367 | 530 |
| ÁREA CS. NATURALES, BÁSICAS Y APLICADAS | 2.058 | 188 | 402 | 325 | 15 | 142 | 46 | 22 | 765 | 153 |
| CS. EXACTAS, FÍSICAS Y NATURALES | 1.192 | 59 | 252 | 209 | 7 | 93 | 19 | 15 | 449 | 89 |
| <i>Agrimensura</i> | 28 | 3 | 10 | 0 | 0 | 4 | 0 | 0 | 11 | 0 |
| <i>Biología</i> | 121 | 8 | 35 | 12 | 1 | 11 | 3 | 4 | 29 | 18 |
| <i>Geología</i> | 67 | 3 | 21 | 0 | 0 | 1 | 3 | 0 | 27 | 12 |
| <i>Ingeniería Civil</i> | 137 | 11 | 38 | 9 | 2 | 10 | 4 | 0 | 51 | 12 |
| <i>Ingeniería Electrónica</i> | 130 | 5 | 16 | 34 | 0 | 11 | 1 | 2 | 51 | 10 |
| <i>Ing. Mecánica Aeronáutica</i> | 79 | 4 | 22 | 10 | 0 | 5 | 1 | 0 | 31 | 6 |
| <i>Ing. Mecánica Electricista</i> | 77 | 6 | 17 | 13 | 0 | 2 | 0 | 0 | 32 | 7 |
| <i>Química</i> | 167 | 2 | 25 | 45 | 1 | 20 | 1 | 3 | 62 | 8 |
| <i>Ingeniería Industrial</i> | 95 | 5 | 15 | 25 | 0 | 5 | 3 | 1 | 38 | 3 |
| <i>Ingeniería en Computación</i> | 153 | 5 | 20 | 39 | 3 | 17 | 0 | 3 | 61 | 5 |
| <i>Ingeniería Biomédica</i> | 118 | 5 | 29 | 18 | 0 | 5 | 3 | 2 | 49 | 7 |
| <i>Ingeniería Ambiental</i> | 20 | 2 | 4 | 4 | 0 | 2 | 0 | 0 | 7 | 1 |
| CIENCIAS QUÍMICAS | 372 | 41 | 69 | 63 | 2 | 16 | 12 | 3 | 144 | 22 |
| MATEMÁTICA, ASTRONOMÍA Y FÍSICA | 336 | 65 | 49 | 41 | 2 | 23 | 10 | 2 | 126 | 18 |
| CIENCIAS AGROPECUARIAS | 158 | 23 | 32 | 12 | 4 | 10 | 5 | 2 | 46 | 24 |
| ÁREA CIENCIAS SOCIALES | 2.052 | 300 | 348 | 236 | 46 | 191 | 56 | 67 | 661 | 147 |
| DERECHO Y CIENCIAS SOCIALES | 723 | 112 | 118 | 78 | 22 | 72 | 28 | 23 | 204 | 66 |
| <i>Abogacía</i> | 348 | 54 | 56 | 37 | 9 | 34 | 17 | 6 | 103 | 32 |
| <i>Trabajo Social</i> | 173 | 30 | 30 | 19 | 5 | 15 | 6 | 9 | 50 | 9 |
| <i>Ciencias de la Información</i> | 202 | 28 | 32 | 22 | 8 | 23 | 5 | 8 | 51 | 25 |
| CIENCIAS ECONÓMICAS | 654 | 135 | 77 | 63 | 7 | 55 | 17 | 42 | 208 | 50 |
| ARQUITECTURA, URBANISMO Y DISEÑO | 675 | 53 | 153 | 95 | 17 | 64 | 11 | 2 | 249 | 31 |

* Internacional, Prestación de Servicios, Investigación, Habitacional, entre otras.

continúa

CUADRO B.22 (CONTINUACIÓN)

| ÁREA Y FACULTAD | TOTAL | UNC | Otras Nacional | Provincial | Municipal | Ayuda Económica - UNC | | | | Otras* |
|------------------------------------|--------------|------------|----------------|------------|-----------|-----------------------|------------|------------|------------|------------|
| | | | | | | Transporte | Comedor | Fotocopias | Efectivo | |
| ÁREA CIENCIAS DE LA SALUD | 1.729 | 266 | 328 | 158 | 35 | 115 | 105 | 17 | 604 | 101 |
| CIENCIAS MÉDICAS | 1.154 | 176 | 214 | 117 | 19 | 74 | 80 | 8 | 423 | 43 |
| <i>Medicina</i> | 309 | 57 | 58 | 20 | 8 | 12 | 18 | 0 | 117 | 19 |
| <i>Tecnología Médica</i> | 161 | 26 | 33 | 9 | 6 | 10 | 11 | 1 | 60 | 5 |
| <i>Kinesiología y Fisioterapia</i> | 109 | 12 | 23 | 11 | 2 | 6 | 8 | 0 | 42 | 5 |
| <i>Fonoaudiología</i> | 47 | 5 | 14 | 4 | 1 | 3 | 1 | 0 | 19 | 0 |
| <i>Enfermería</i> | 442 | 62 | 69 | 67 | 0 | 36 | 37 | 6 | 155 | 10 |
| <i>Nutrición</i> | 86 | 14 | 17 | 6 | 2 | 7 | 5 | 1 | 30 | 4 |
| ODONTOLOGÍA | 118 | 24 | 18 | 8 | 3 | 8 | 10 | 1 | 37 | 9 |
| PSICOLOGÍA | 457 | 66 | 96 | 33 | 13 | 33 | 15 | 8 | 144 | 49 |
| ÁREA CIENCIAS HUMANAS | 1.499 | 278 | 216 | 138 | 32 | 124 | 82 | 163 | 337 | 129 |
| FILOSOFÍA Y HUMANIDADES | 713 | 143 | 124 | 37 | 13 | 64 | 27 | 110 | 132 | 63 |
| <i>Filosofía</i> | 62 | 10 | 12 | 5 | 2 | 4 | 3 | 8 | 9 | 9 |
| <i>Letras</i> | 154 | 35 | 30 | 5 | 2 | 13 | 2 | 27 | 26 | 14 |
| <i>Historia</i> | 188 | 37 | 22 | 11 | 4 | 23 | 10 | 36 | 28 | 17 |
| <i>Antropología</i> | 93 | 18 | 17 | 8 | 1 | 8 | 4 | 11 | 16 | 10 |
| <i>Ciencias de la Educación</i> | 109 | 19 | 25 | 3 | 4 | 7 | 3 | 11 | 31 | 6 |
| <i>Bibliotecología</i> | 13 | 2 | 4 | 0 | 0 | 0 | 1 | 1 | 3 | 2 |
| <i>Archivero</i> | 41 | 10 | 3 | 4 | 0 | 6 | 2 | 9 | 5 | 2 |
| <i>Geografía</i> | 53 | 12 | 11 | 1 | 0 | 3 | 2 | 7 | 14 | 3 |
| ARTES | 306 | 61 | 37 | 23 | 15 | 28 | 21 | 15 | 70 | 36 |
| <i>Música</i> | 79 | 21 | 3 | 7 | 7 | 5 | 0 | 2 | 13 | 21 |
| <i>Plástica</i> | 88 | 15 | 12 | 6 | 5 | 8 | 10 | 4 | 20 | 8 |
| <i>Teatro</i> | 44 | 8 | 6 | 3 | 2 | 7 | 2 | 6 | 8 | 2 |
| <i>Cine</i> | 95 | 17 | 16 | 7 | 1 | 8 | 9 | 3 | 29 | 5 |
| LENGUAS | 480 | 74 | 55 | 78 | 4 | 32 | 34 | 38 | 135 | 30 |
| <i>Castellano</i> | 58 | 16 | 4 | 5 | 0 | 6 | 5 | 7 | 11 | 4 |
| <i>Inglés</i> | 358 | 49 | 42 | 61 | 4 | 23 | 23 | 29 | 103 | 24 |
| <i>Francés</i> | 8 | 3 | 1 | 0 | 0 | 0 | 0 | 0 | 3 | 1 |
| <i>Italiano</i> | 20 | 2 | 5 | 2 | 0 | 0 | 4 | 1 | 6 | 0 |
| <i>Alemán</i> | 19 | 2 | 1 | 7 | 0 | 2 | 1 | 0 | 6 | 0 |
| <i>Portugués</i> | 17 | 2 | 2 | 3 | 0 | 1 | 1 | 1 | 6 | 1 |

CUADRO B.22.1: NUEVOS INSCRIPTOS POR BECAS SEGÚN ÁREA DE ESTUDIO Y FACULTAD - Año 2014

| ÁREA Y FACULTAD | TOTAL | UNC | Otras Nacional | Provincial | Municipal | Ayuda Económica - UNC | | | | Otras* |
|--|--------------|------------|----------------|------------|-----------|-----------------------|-----------|------------|------------|------------|
| | | | | | | Transporte | Comedor | Fotocopias | Efectivo | |
| TOTAL UNIVERSIDAD | 1.552 | 173 | 283 | 225 | 33 | 128 | 55 | 51 | 501 | 103 |
| ÁREA CS. NATURALES, BÁSICAS Y APLICADAS | 489 | 34 | 72 | 112 | 3 | 44 | 13 | 8 | 175 | 28 |
| CS. EXACTAS, FÍSICAS Y NATURALES | 296 | 14 | 42 | 73 | 1 | 29 | 6 | 6 | 108 | 17 |
| <i>Agrimensura</i> | 3 | 0 | 1 | 0 | 0 | 1 | 0 | 0 | 1 | 0 |
| <i>Biología</i> | 39 | 3 | 7 | 8 | 0 | 5 | 3 | 1 | 9 | 3 |
| <i>Geología</i> | 7 | 1 | 1 | 0 | 0 | 0 | 0 | 0 | 3 | 2 |
| <i>Ingeniería Civil</i> | 14 | 1 | 4 | 1 | 0 | 0 | 0 | 0 | 6 | 2 |
| <i>Ingeniería Electrónica</i> | 31 | 0 | 2 | 11 | 0 | 4 | 1 | 1 | 11 | 1 |
| <i>Ing. Mecánica Aeronáutica</i> | 18 | 0 | 2 | 6 | 0 | 3 | 0 | 0 | 7 | 0 |
| <i>Ing. Mecánica Electricista</i> | 30 | 1 | 7 | 7 | 0 | 0 | 0 | 0 | 13 | 2 |
| <i>Química</i> | 37 | 1 | 4 | 10 | 0 | 6 | 0 | 2 | 13 | 1 |
| <i>Ingeniería Industrial</i> | 28 | 1 | 5 | 6 | 0 | 2 | 1 | 1 | 10 | 2 |
| <i>Ingeniería en Computación</i> | 27 | 2 | 2 | 6 | 1 | 4 | 0 | 0 | 10 | 2 |
| <i>Ingeniería Biomédica</i> | 42 | 2 | 3 | 14 | 0 | 2 | 1 | 1 | 18 | 1 |
| <i>Ingeniería Ambiental</i> | 20 | 2 | 4 | 4 | 0 | 2 | 0 | 0 | 7 | 1 |
| CIENCIAS QUÍMICAS | 76 | 5 | 11 | 21 | 0 | 3 | 2 | 1 | 30 | 3 |
| MATEMÁTICA, ASTRONOMÍA Y FÍSICA | 102 | 14 | 16 | 15 | 2 | 12 | 4 | 0 | 34 | 5 |
| CIENCIAS AGROPECUARIAS | 15 | 1 | 3 | 3 | 0 | 0 | 1 | 1 | 3 | 3 |
| ÁREA CIENCIAS SOCIALES | 375 | 38 | 75 | 54 | 6 | 34 | 11 | 9 | 125 | 23 |
| DERECHO Y CIENCIAS SOCIALES | 155 | 25 | 29 | 19 | 3 | 14 | 6 | 7 | 46 | 6 |
| <i>Abogacía</i> | 71 | 12 | 13 | 10 | 1 | 4 | 2 | 1 | 25 | 3 |
| <i>Trabajo Social</i> | 34 | 3 | 9 | 3 | 2 | 3 | 1 | 3 | 9 | 1 |
| <i>Ciencias de la Información</i> | 50 | 10 | 7 | 6 | 0 | 7 | 3 | 3 | 12 | 2 |
| CIENCIAS ECONÓMICAS | 107 | 6 | 24 | 13 | 0 | 7 | 5 | 2 | 37 | 13 |
| ARQUITECTURA, URBANISMO Y DISEÑO | 113 | 7 | 22 | 22 | 3 | 13 | 0 | 0 | 42 | 4 |

* Internacional, Prestación de Servicios, Investigación, Habitacional, entre otras.



continúa

CUADRO B.22.1 (CONTINUACIÓN)

| ÁREA Y FACULTAD | TOTAL | UNC | Otras Nacional | Provincial | Municipal | Ayuda Económica - UNC | | | | Otras* |
|------------------------------------|------------|-----------|----------------|------------|-----------|-----------------------|-----------|------------|------------|-----------|
| | | | | | | Transporte | Comedor | Fotocopias | Efectivo | |
| ÁREA CIENCIAS DE LA SALUD | 354 | 45 | 80 | 32 | 15 | 30 | 13 | 3 | 110 | 26 |
| CIENCIAS MÉDICAS | 219 | 27 | 45 | 22 | 10 | 21 | 10 | 3 | 65 | 16 |
| <i>Medicina</i> | 39 | 3 | 9 | 4 | 4 | 1 | 1 | 0 | 13 | 4 |
| <i>Tecnología Médica</i> | 45 | 7 | 3 | 3 | 6 | 7 | 3 | 1 | 11 | 4 |
| <i>Kinesiología y Fisioterapia</i> | 16 | 3 | 2 | 1 | 0 | 1 | 0 | 0 | 5 | 4 |
| <i>Fonoaudiología</i> | 9 | 0 | 3 | 1 | 0 | 2 | 0 | 0 | 3 | 0 |
| <i>Enfermería</i> | 89 | 9 | 27 | 11 | 0 | 7 | 5 | 1 | 26 | 3 |
| <i>Nutrición</i> | 21 | 5 | 1 | 2 | 0 | 3 | 1 | 1 | 7 | 1 |
| ODONTOLOGÍA | 24 | 5 | 3 | 3 | 1 | 1 | 0 | 0 | 7 | 4 |
| PSICOLOGÍA | 111 | 13 | 32 | 7 | 4 | 8 | 3 | 0 | 38 | 6 |
| ÁREA CIENCIAS HUMANAS | 334 | 56 | 56 | 27 | 9 | 20 | 18 | 31 | 91 | 26 |
| FILOSOFÍA Y HUMANIDADES | 124 | 21 | 31 | 2 | 2 | 7 | 5 | 15 | 36 | 5 |
| <i>Filosofía</i> | 11 | 3 | 1 | 0 | 1 | 0 | 2 | 2 | 2 | 0 |
| <i>Letras</i> | 22 | 4 | 6 | 0 | 0 | 0 | 0 | 4 | 6 | 2 |
| <i>Historia</i> | 23 | 5 | 4 | 1 | 0 | 3 | 1 | 3 | 6 | 0 |
| <i>Antropología</i> | 16 | 3 | 4 | 1 | 0 | 1 | 1 | 1 | 5 | 0 |
| <i>Ciencias de la Educación</i> | 36 | 3 | 12 | 0 | 1 | 2 | 0 | 3 | 13 | 2 |
| <i>Bibliotecología</i> | 7 | 1 | 2 | 0 | 0 | 0 | 1 | 1 | 1 | 1 |
| <i>Archivero</i> | 7 | 2 | 1 | 0 | 0 | 1 | 0 | 1 | 2 | 0 |
| <i>Geografía</i> | 2 | 0 | 1 | 0 | 0 | 0 | 0 | 0 | 1 | 0 |
| ARTES | 70 | 11 | 10 | 5 | 4 | 5 | 3 | 4 | 21 | 7 |
| <i>Música</i> | 13 | 3 | 0 | 1 | 1 | 0 | 0 | 0 | 3 | 5 |
| <i>Plástica</i> | 4 | 1 | 1 | 0 | 0 | 0 | 0 | 0 | 2 | 0 |
| <i>Teatro</i> | 8 | 0 | 1 | 0 | 2 | 1 | 0 | 2 | 1 | 1 |
| <i>Cine</i> | 45 | 7 | 8 | 4 | 1 | 4 | 3 | 2 | 15 | 1 |
| LENGUAS | 140 | 24 | 15 | 20 | 3 | 8 | 10 | 12 | 34 | 14 |
| <i>Castellano</i> | 12 | 4 | 0 | 1 | 0 | 1 | 1 | 1 | 3 | 1 |
| <i>Inglés</i> | 110 | 16 | 13 | 16 | 3 | 6 | 7 | 9 | 27 | 13 |
| <i>Francés</i> | 2 | 0 | 1 | 0 | 0 | 0 | 0 | 0 | 1 | 0 |
| <i>Italiano</i> | 5 | 2 | 0 | 1 | 0 | 0 | 1 | 1 | 0 | 0 |
| <i>Alemán</i> | 6 | 1 | 1 | 2 | 0 | 0 | 0 | 0 | 2 | 0 |
| <i>Portugués</i> | 5 | 1 | 0 | 0 | 0 | 1 | 1 | 1 | 1 | 0 |

SECCIÓN 3

Egresados de carreras de pregrado y grado



CUADRO C.1: EGRESADOS POR SEXO SEGÚN ÁREA DE ESTUDIO, FACULTAD Y TÍTULO DE GRADO - Año 2014

| ÁREA, FACULTAD Y TÍTULO | TOTAL** | VARONES | | MUJERES | |
|---|--------------|--------------|-------------|--------------|-------------|
| | | Cantidad | % | Cantidad | % |
| TOTAL UNIVERSIDAD | 6.646 | 2.235 | 33,6 | 4.411 | 66,4 |
| ÁREA CIENCIAS NATURALES, BÁSICAS Y APLICADAS | 972 | 565 | 58,1 | 407 | 41,9 |
| CIENCIAS EXACTAS, FÍSICAS Y NATURALES | 465 | 294 | 63,2 | 171 | 36,8 |
| Ingeniero Civil | 86 | 71 | | 15 | |
| Ingeniero Mecánico Electricista | 8 | 8 | | 0 | |
| Ingeniero Mecánico | 6 | 5 | | 1 | |
| Ingeniero Biomédico | 15 | 9 | | 6 | |
| Ingeniero Aeronáutico | 13 | 13 | | 0 | |
| Ingeniero Agrimensor | 17 | 12 | | 5 | |
| Ingeniero Químico | 42 | 22 | | 20 | |
| Ingeniero Industrial | 53 | 34 | | 19 | |
| Ciencias Geológicas | 84 | 44 | | 40 | |
| Ciencias Biológicas | 61 | 14 | | 47 | |
| Profesor de Ciencias Biológicas | 11 | 0 | | 11 | |
| Ingeniero Electrónico | 36 | 35 | | 1 | |
| Ingeniero en Computación | 19 | 15 | | 4 | |
| Constructor | 6 | 4 | | 2 | |
| Téc. Mecánico Electricista* | 8 | 8 | | 0 | |
| CIENCIAS QUÍMICAS | 192 | 47 | 24,5 | 145 | 75,5 |
| Licenciado en Química | 18 | 10 | | 8 | |
| Licenciado en Química Farmacéutica | 19 | 4 | | 15 | |
| Farmacéutico | 78 | 12 | | 66 | |
| Bioquímico | 67 | 19 | | 48 | |
| Licenciado en Bioquímica Clínica | 10 | 2 | | 8 | |
| MATEMÁTICA, ASTRONOMÍA Y FÍSICA | 78 | 55 | 70,5 | 23 | 29,5 |
| Licenciado en Matemática | 6 | 5 | | 1 | |
| Profesor en Matemática | 14 | 3 | | 11 | |
| Licenciado en Astronomía | 6 | 2 | | 4 | |
| Licenciado en Física | 14 | 12 | | 2 | |
| Profesor en Física | 3 | 1 | | 2 | |
| Licenciado en Computación | 35 | 32 | | 3 | |
| CIENCIAS AGROPECUARIAS | 237 | 169 | 71,3 | 68 | 28,7 |
| Ingeniero Agrónomo | 237 | 169 | | 68 | |

* Carreras de pregrado

continúa

** No se contabilizan títulos intermedios

CUADRO C.1 (CONTINUACIÓN)

| ÁREA, FACULTAD Y TÍTULO | TOTAL** | VARONES | | MUJERES | |
|--|--------------|------------|-------------|--------------|-------------|
| | | Cantidad | % | Cantidad | % |
| AREA CIENCIAS SOCIALES | 2.688 | 974 | 36,2 | 1.714 | 63,8 |
| DERECHO Y CIENCIAS SOCIALES | 1.274 | 370 | 29,0 | 904 | 71,0 |
| Abogado | 668 | 242 | | 426 | |
| Notariado | 32 | 7 | | 25 | |
| Licenciado en Trabajo Social | 155 | 9 | | 146 | |
| Licenciado en Comunicación Social | 273 | 72 | | 201 | |
| Profesor Universitario en Comunicación Social | 46 | 12 | | 34 | |
| Tec. en Relaciones Públicas* | 44 | 12 | | 32 | |
| Tec. en Comunicación y Turismo* | 37 | 6 | | 31 | |
| Tec. en Produc. y Realiz. en Med. Masivos* | 7 | 6 | | 1 | |
| Tec. en Periodismo Deportivo* | 12 | 4 | | 8 | |
| CIENCIAS ECONÓMICAS | 684 | 271 | 39,6 | 413 | 60,4 |
| Contador Público | 526 | 206 | | 320 | |
| Licenciado en Economía | 23 | 14 | | 9 | |
| Licenciado en Administración | 102 | 49 | | 53 | |
| Profesor de Enseñanza Media y Superior en Cs. Económicas | 4 | 0 | | 4 | |
| Tec. en Gestión Universitaria* | 29 | 2 | | 27 | |
| ARQUITECTURA, URBANISMO Y DISEÑO | 730 | 333 | 45,6 | 397 | 54,4 |
| Arquitecto | 586 | 254 | | 332 | |
| Diseñador Industrial | 144 | 79 | | 65 | |
| ÁREA CIENCIAS DE LA SALUD | 2.477 | 555 | 22,4 | 1.922 | 77,6 |
| CIENCIAS MÉDICAS | 1.678 | 407 | 24,3 | 1.271 | 75,7 |
| Médico Cirujano | 536 | 187 | | 349 | |
| Técnico en Laboratorio Clínico e Histopatológico* | 65 | 9 | | 56 | |
| Licenciado en Kinesiología y Fisioterapia | 242 | 76 | | 166 | |
| Licenciado en Fonoaudiología | 113 | 5 | | 108 | |
| Licenciado en Producción de Bio-imágenes | 234 | 69 | | 165 | |
| Licenciado en Enfermería | 337 | 59 | | 278 | |
| Licenciado en Nutrición | 151 | 2 | | 149 | |
| ODONTOLOGÍA | 276 | 67 | 24,3 | 209 | 75,7 |
| Odontólogo | 276 | 67 | | 209 | |
| PSICOLOGÍA | 523 | 81 | 15,5 | 442 | 84,5 |
| Licenciado en Psicología | 482 | 72 | | 410 | |
| Profesor en Psicología | 41 | 9 | | 32 | |

* Carreras de pregrado

continúa

** No se contabilizan títulos intermedios

CUADRO C.1 (CONTINUACIÓN)

| ÁREA, FACULTAD Y TÍTULO | TOTAL ** | VARONES | | MUJERES | |
|---|------------|------------|-------------|------------|-------------|
| | | Cantidad | % | Cantidad | % |
| ÁREA CIENCIAS HUMANAS | 509 | 141 | 27,7 | 368 | 72,3 |
| FILOSOFÍA Y HUMANIDADES | 195 | 67 | 34,4 | 128 | 65,6 |
| Licenciado en Filosofía | 19 | 13 | | 6 | |
| Profesor en Filosofía | 13 | 6 | | 7 | |
| Licenciado en Letras Clásicas | 3 | 1 | | 2 | |
| Profesor en Letras Clásicas | 1 | 0 | | 1 | |
| Licenciado en Letras Modernas | 29 | 5 | | 24 | |
| Corrector Literario* | 20 | 4 | | 16 | |
| Profesor en Letras Modernas | 6 | 0 | | 6 | |
| Licenciado en Historia | 11 | 8 | | 3 | |
| Licenciado en Antropología | 3 | 3 | | 0 | |
| Profesor en Historia | 34 | 16 | | 18 | |
| Licenciado en Ciencias de la Educación | 10 | 1 | | 9 | |
| Profesor en Ciencias de la Educación | 8 | 1 | | 7 | |
| Bibliotecología* | 18 | 3 | | 15 | |
| Licenciado en Archivología | 13 | 3 | | 10 | |
| Licenciado en Geografía | 7 | 3 | | 4 | |
| ARTES | 174 | 52 | 29,9 | 122 | 70,1 |
| Profesor en Perfeccionamiento Instrumental | 2 | 1 | | 1 | |
| Licenciado en Perfeccionamiento Instrumental | 2 | 1 | | 1 | |
| Profesor en Composición Musical | 2 | 1 | | 1 | |
| Licenciado en Composición Musical | 5 | 5 | | 0 | |
| Profesor en Educación Musical | 13 | 4 | | 9 | |
| Licenciado en Pintura | 25 | 6 | | 19 | |
| Licenciado en Escultura | 8 | 1 | | 7 | |
| Profesor Superior en Artes Plásticas | 8 | 0 | | 8 | |
| Licenciado en Grabado | 16 | 0 | | 16 | |
| Licenciado en Teatro | 23 | 5 | | 18 | |
| Licenciado en Cine y T.V. | 70 | 28 | | 42 | |
| LENGUAS | 140 | 22 | 15,7 | 118 | 84,3 |
| Licenciado en Lengua y Literatura Castellana | 4 | 1 | | 3 | |
| Profesor en Lengua y Literatura Castellana | 0 | 0 | | 0 | |
| Profesor en Español Lengua Materna y Extranjera | 11 | 1 | | 10 | |
| Licenciado en Español Lengua Materna y Extranjera | 2 | 0 | | 2 | |
| Licenciado en Lengua y Literatura Inglesas | 5 | 1 | | 4 | |
| Traductor Público Nacional de Inglés | 66 | 15 | | 51 | |
| Profesor de Lengua Inglesa | 21 | 0 | | 21 | |
| Licenciado en Lengua y Literatura Francesas | 2 | 0 | | 2 | |
| Traductor Público Nacional de Francés | 1 | 1 | | 0 | |
| Profesor de Lengua Francesa | 2 | 0 | | 2 | |
| Licenciado en Lengua y Literatura Italianas | 2 | 0 | | 2 | |
| Traductor Público Nacional de Italiano | 9 | 0 | | 9 | |
| Profesor en Lengua Italiana | 4 | 1 | | 3 | |
| Licenciado en Lengua y Literatura Alemana | 0 | 0 | | 0 | |
| Traductor Público Nacional de Alemán | 8 | 1 | | 7 | |
| Profesor de Lengua Alemana | 1 | 1 | | 0 | |
| Profesor de Portugués | 2 | 0 | | 2 | |

* Carreras de pregrado

** No se contabilizan títulos intermedios

CUADRO C.1.1: EGRESADOS POR SEXO SEGÚN DEPENDENCIA Y TÍTULO DE PREGRADO - Año 2014

| ÁREA, UNIDAD ACADÉMICA Y TÍTULO | TOTAL | VARONES | | MUJERES | |
|---|------------|------------|-------------|------------|-------------|
| | | Cantidad | % | Cantidad | % |
| TOTAL NIVEL PREGRADO | 401 | 112 | 27,9 | 289 | 72,1 |
| COLEGIO NACIONAL DE MONSERRAT | 129 | 42 | | 87 | |
| Comunicador Visual | 31 | 13 | | 18 | |
| Técnico Superior en Bromatología | 39 | 5 | | 34 | |
| Martillero y Corredor Público | 59 | 24 | | 35 | |
| ESC. SUP. DE COMERCIO MANUEL BELGRANO | 97 | 25 | | 72 | |
| Analista Universitario de Sistemas de Informática | 8 | 7 | | 1 | |
| Técnico Superior Universitario en Gestión Financiera | 17 | 3 | | 14 | |
| Técnico Superior Universitario en Recursos Humanos | 52 | 10 | | 42 | |
| Técnico Superior Universitario en Administración de Cooperativas Mutuales | 7 | 0 | | 7 | |
| Técnico Superior Universitario en Comercialización | 13 | 5 | | 8 | |
| CIENCIAS EXACTAS, FÍSICAS Y NATURALES | 8 | 8 | | 0 | |
| Tec. Mecánico Electricista | 8 | 8 | | 0 | |
| ESCUELA DE CIENCIAS DE LA INFORMACIÓN | 100 | 28 | | 72 | |
| Tec. en Relaciones Públicas | 44 | 12 | | 32 | |
| Tec. en Comunicación y Turismo | 37 | 6 | | 31 | |
| Tec. en Periodismo Deportivo | 7 | 6 | | 1 | |
| Tec. en Produc. y Realiz. en Med. Masivos | 12 | 4 | | 8 | |
| CIENCIAS ECONÓMICAS | 29 | 2 | | 27 | |
| Tec. en Economía y Administración de Pymes | 0 | 0 | | 0 | |
| Tec. en Gestión Universitaria | 29 | 2 | | 27 | |
| FILOSOFÍA Y HUMANIDADES | 38 | 7 | | 31 | |
| Corrector Literario | 20 | 4 | | 16 | |
| Bibliotecólogo | 18 | 3 | | 15 | |

CUADRO C.1.2: EGRESADOS POR SEXO SEGÚN DEPENDENCIA Y TÍTULO INTERMEDIO - Año 2014

| ÁREA, FACULTAD Y TÍTULO | TOTAL | VARONES | | MUJERES | |
|---|------------|------------|--------------|------------|-------------|
| | | Cantidad | % | Cantidad | % |
| TOTAL UNIVERSIDAD | 502 | 107 | 21,3 | 395 | 78,7 |
| ÁREA CIENCIAS NATURALES, BÁSICAS Y APLICADAS | 18 | 18 | 100,0 | 0 | 0,0 |
| MATEMÁTICA, ASTRONOMÍA Y FÍSICA | 18 | 18 | 100,0 | 0 | 0,0 |
| Analista en Computación | 18 | 18 | | 0 | |
| ÁREA CIENCIAS SOCIALES | 129 | 36 | 27,9 | 93 | 72,1 |
| ESCUELA DE CIENCIAS DE LA INFORMACIÓN | 129 | 36 | | 93 | |
| Técnico Universitario en Comunicación Social | 129 | 36 | | 93 | |
| ÁREA CIENCIAS DE LA SALUD | 318 | 42 | 13,2 | 276 | 86,8 |
| CIENCIAS MÉDICAS | 318 | 42 | 13,2 | 276 | 86,8 |
| Enfermero | 244 | 38 | | 206 | |
| Fonoaudiólogo | 74 | 4 | | 70 | |
| ÁREA CIENCIAS HUMANAS | 37 | 11 | 29,7 | 26 | 70,3 |
| FILOSOFÍA Y HUMANIDADES | 11 | 2 | | 9 | |
| Técnico Profesional Archivero | 11 | 2 | | 9 | |
| ARTES | 26 | 9 | | 17 | |
| Técnico Productor en Medios Audiovisuales | 26 | 9 | | 17 | |

CUADRO C.2: EGRESADOS POR EDAD SEGÚN ÁREA DE ESTUDIO Y FACULTAD - Año 2014

| ÁREA Y FACULTAD | TOTAL | EDAD (en años) | | | | | | | |
|---|--------------|----------------|--------------|------------|------------|------------|------------|------------|------------|
| | | 20 a 25 | 26 a 30 | 31 a 35 | 36 a 40 | 41 a 45 | 46 a 50 | 51 o más | Sin datos |
| TOTAL UNIVERSIDAD | 6.646 | 2.587 | 2.301 | 660 | 217 | 115 | 76 | 79 | 10 |
| <i>Porcentaje (%)</i> | <i>100</i> | <i>38,8</i> | <i>34,6</i> | <i>9,9</i> | <i>3,3</i> | <i>1,7</i> | <i>1,1</i> | <i>1,2</i> | <i>0,2</i> |
| ÁREA CIENCIAS NATURALES, BÁSICAS Y APLICADAS | 972 | 422 | 391 | 97 | 33 | 12 | 9 | 5 | 3 |
| CS. EXACTAS, FÍSICAS Y NATURALES | 465 | 176 | 199 | 53 | 22 | 6 | 4 | 2 | 3 |
| CIENCIAS QUÍMICAS | 192 | 113 | 58 | 12 | 5 | 2 | 0 | 2 | 0 |
| MATEMÁTICA, ASTRONOMÍA Y FÍSICA | 78 | 44 | 26 | 6 | 1 | 0 | 1 | 0 | 0 |
| CIENCIAS AGROPECUARIAS | 237 | 89 | 108 | 26 | 5 | 4 | 4 | 1 | 0 |
| ÁREA CIENCIAS SOCIALES | 2.688 | 1.157 | 1.069 | 279 | 76 | 40 | 30 | 32 | 5 |
| DERECHO Y CIENCIAS SOCIALES | 1.274 | 561 | 479 | 145 | 38 | 18 | 15 | 18 | 0 |
| <i>Abogacía</i> | 700 | 344 | 273 | 58 | 12 | 3 | 2 | 8 | 0 |
| <i>Trabajo Social</i> | 155 | 43 | 70 | 24 | 7 | 4 | 4 | 3 | 0 |
| <i>Ciencias de la Información</i> | 419 | 174 | 136 | 63 | 19 | 11 | 9 | 7 | 0 |
| CIENCIAS ECONÓMICAS | 684 | 312 | 235 | 69 | 26 | 14 | 14 | 12 | 2 |
| ARQUITECTURA, URBANISMO Y DISEÑO | 730 | 284 | 355 | 65 | 12 | 8 | 1 | 2 | 3 |
| ÁREA CIENCIAS DE LA SALUD | 2.477 | 855 | 635 | 209 | 76 | 46 | 28 | 25 | 2 |
| CIENCIAS MÉDICAS | 1.678 | 575 | 280 | 114 | 45 | 29 | 20 | 12 | 2 |
| <i>Medicina</i> | 536 | 274 | 161 | 54 | 20 | 11 | 10 | 6 | 0 |
| <i>Tecnología Médica</i> | 299 | 163 | 54 | 34 | 18 | 14 | 9 | 5 | 2 |
| <i>Kinesiología y Fisioterapia</i> | 242 | 138 | 65 | 26 | 7 | 4 | 1 | 1 | 0 |
| <i>Fonoaudiología</i> | 113 | 64 | 21 | 21 | 5 | 1 | 0 | 1 | 0 |
| <i>Enfermería</i> | 337 | 119 | 81 | 58 | 36 | 25 | 10 | 5 | 3 |
| <i>Nutrición</i> | 151 | 64 | 63 | 20 | 2 | 1 | 0 | 1 | 0 |
| ODONTOLOGÍA | 276 | 159 | 88 | 14 | 8 | 4 | 2 | 1 | 0 |
| PSICOLOGÍA | 523 | 121 | 267 | 81 | 23 | 13 | 6 | 12 | 0 |

continúa

CUADRO C.2 (CONTINUACIÓN)

| ÁREA Y FACULTAD | TOTAL | EDAD (en años) | | | | | | | |
|---------------------------------|------------|----------------|------------|-----------|-----------|-----------|----------|-----------|-----------|
| | | 20 a 25 | 26 a 30 | 31 a 35 | 36 a 40 | 41 a 45 | 46 a 50 | 51 o más | Sin datos |
| ÁREA CIENCIAS HUMANAS | 509 | 153 | 206 | 75 | 32 | 17 | 9 | 17 | 0 |
| FILOSOFÍA Y HUMANIDADES | 195 | 53 | 72 | 29 | 17 | 7 | 7 | 10 | 0 |
| <i>Filosofía</i> | 32 | 13 | 14 | 2 | 1 | 0 | 0 | 2 | 0 |
| <i>Letras</i> | 59 | 18 | 24 | 11 | 5 | 0 | 1 | 0 | 0 |
| <i>Historia</i> | 45 | 17 | 12 | 8 | 3 | 2 | 1 | 2 | 0 |
| <i>Antropología</i> | 3 | 0 | 2 | 0 | 1 | 0 | 0 | 0 | 0 |
| <i>Ciencias de la Educación</i> | 18 | 1 | 5 | 4 | 1 | 4 | 1 | 2 | 0 |
| <i>Bibliotecología</i> | 18 | 3 | 5 | 2 | 3 | 1 | 1 | 3 | 0 |
| <i>Archivología</i> | 13 | 1 | 3 | 2 | 3 | 0 | 3 | 1 | 0 |
| <i>Geografía</i> | 7 | 0 | 7 | 0 | 0 | 0 | 0 | 0 | 0 |
| ARTES | 174 | 44 | 82 | 30 | 10 | 5 | 1 | 2 | 0 |
| <i>Música</i> | 24 | 6 | 14 | 2 | 0 | 2 | 0 | 0 | 0 |
| <i>Plástica</i> | 57 | 15 | 27 | 4 | 6 | 3 | 0 | 2 | 0 |
| <i>Teatro</i> | 23 | 7 | 10 | 4 | 1 | 0 | 1 | 0 | 0 |
| <i>Cine y T.V.</i> | 70 | 16 | 31 | 20 | 3 | 0 | 0 | 0 | 0 |
| LENGUAS | 140 | 56 | 52 | 16 | 5 | 5 | 1 | 5 | 0 |
| <i>Castellano</i> | 17 | 6 | 7 | 2 | 1 | 0 | 1 | 0 | 0 |
| <i>Inglés</i> | 92 | 37 | 40 | 11 | 2 | 2 | 0 | 0 | 0 |
| <i>Francés</i> | 5 | 2 | 0 | 2 | 1 | 0 | 0 | 0 | 0 |
| <i>Italiano</i> | 15 | 6 | 3 | 0 | 1 | 2 | 0 | 3 | 0 |
| <i>Alemán</i> | 9 | 4 | 1 | 1 | 0 | 1 | 0 | 2 | 0 |
| <i>Portugués</i> | 2 | 1 | 1 | 0 | 0 | 0 | 0 | 0 | 0 |

CUADRO C.3: EGRESADOS POR ESTADO CIVIL SEGÚN ÁREA DE ESTUDIO Y FACULTAD - Año 2014

| ÁREA Y FACULTAD | TOTAL | ESTADO CIVIL | | | | | Sin datos |
|---|--------------|--------------|------------|------------|--------------|------------|------------|
| | | Soltero/a | Casado/a | Separado/a | Divorciado/a | Viudo/a | |
| TOTAL UNIVERSIDAD | 6.646 | 5.996 | 423 | 28 | 55 | 6 | 138 |
| <i>Porcentaje (%)</i> | <i>100</i> | <i>90,2</i> | <i>6,4</i> | <i>0,4</i> | <i>0,8</i> | <i>0,1</i> | <i>2,1</i> |
| ÁREA CIENCIAS NATURALES, BÁSICAS Y APLICADAS | 972 | 931 | 34 | 2 | 2 | 0 | 3 |
| CS. EXACTAS, FÍSICAS Y NATURALES | 465 | 446 | 14 | 0 | 2 | 0 | 3 |
| CIENCIAS QUÍMICAS | 192 | 183 | 8 | 1 | 0 | 0 | 0 |
| MATEMÁTICA, ASTRONOMÍA Y FÍSICA | 78 | 78 | 0 | 0 | 0 | 0 | 0 |
| CIENCIAS AGROPECUARIAS | 237 | 224 | 12 | 1 | 0 | 0 | 0 |
| ÁREA CIENCIAS SOCIALES | 2.688 | 2.455 | 158 | 6 | 26 | 1 | 42 |
| DERECHO Y CIENCIAS SOCIALES | 1.274 | 1.138 | 76 | 4 | 14 | 1 | 41 |
| <i>Abogacía</i> | 700 | 660 | 33 | 1 | 5 | 0 | 1 |
| <i>Trabajo Social</i> | 155 | 104 | 9 | 1 | 1 | 0 | 40 |
| <i>Ciencias de la Información</i> | 419 | 374 | 34 | 2 | 8 | 1 | 0 |
| CIENCIAS ECONÓMICAS | 684 | 607 | 65 | 2 | 10 | 0 | 0 |
| ARQUITECTURA, URBANISMO Y DISEÑO | 730 | 710 | 17 | 0 | 2 | 0 | 1 |
| ÁREA CIENCIAS DE LA SALUD | 2.477 | 2.163 | 184 | 17 | 15 | 5 | 93 |
| CIENCIAS MÉDICAS | 1.678 | 1.428 | 129 | 15 | 9 | 4 | 93 |
| <i>Medicina</i> | 536 | 504 | 25 | 3 | 1 | 2 | 1 |
| <i>Tecnología Médica</i> | 299 | 196 | 11 | 0 | 0 | 0 | 92 |
| <i>Kinesiología y Fisioterapia</i> | 242 | 227 | 11 | 3 | 0 | 1 | 0 |
| <i>Fonoaudiología</i> | 113 | 98 | 12 | 0 | 2 | 1 | 0 |
| <i>Enfermería</i> | 337 | 266 | 59 | 6 | 6 | 0 | 0 |
| <i>Nutrición</i> | 151 | 137 | 11 | 3 | 0 | 0 | 0 |
| ODONTOLOGÍA | 276 | 271 | 4 | 0 | 0 | 1 | 0 |
| PSICOLOGÍA | 523 | 464 | 51 | 2 | 6 | 0 | 0 |

continúa

CUADRO C.3 (CONTINUACIÓN)

| ÁREA Y FACULTAD | TOTAL | ESTADO CIVIL | | | | | Sin datos |
|---------------------------------|------------|--------------|-----------|------------|--------------|----------|-----------|
| | | Soltero/a | Casado/a | Separado/a | Divorciado/a | Viudo/a | |
| ÁREA CIENCIAS HUMANAS | 509 | 447 | 47 | 3 | 12 | 0 | 0 |
| FILOSOFÍA Y HUMANIDADES | 195 | 163 | 23 | 1 | 8 | 0 | 0 |
| <i>Filosofía</i> | 32 | 29 | 3 | 0 | 0 | 0 | 0 |
| <i>Letras</i> | 59 | 56 | 2 | 0 | 1 | 0 | 0 |
| <i>Historia</i> | 45 | 40 | 4 | 0 | 1 | 0 | 0 |
| <i>Antropología</i> | 3 | 3 | 0 | 0 | 0 | 0 | 0 |
| <i>Ciencias de la Educación</i> | 18 | 10 | 5 | 0 | 3 | 0 | 0 |
| <i>Bibilotecología</i> | 18 | 10 | 4 | 1 | 3 | 0 | 0 |
| <i>Archivología</i> | 13 | 8 | 5 | 0 | 0 | 0 | 0 |
| <i>Geografía</i> | 7 | 7 | 0 | 0 | 0 | 0 | 0 |
| ARTES | 174 | 164 | 7 | 2 | 1 | 0 | 0 |
| <i>Música</i> | 24 | 23 | 1 | 0 | 0 | 0 | 0 |
| <i>Plástica</i> | 57 | 51 | 4 | 1 | 1 | 0 | 0 |
| <i>Teatro</i> | 23 | 21 | 1 | 1 | 0 | 0 | 0 |
| <i>Cine y T.V.</i> | 70 | 69 | 1 | 0 | 0 | 0 | 0 |
| LENGUAS | 140 | 120 | 17 | 0 | 3 | 0 | 0 |
| <i>Castellano</i> | 17 | 13 | 4 | 0 | 0 | 0 | 0 |
| <i>Inglés</i> | 92 | 84 | 8 | 0 | 0 | 0 | 0 |
| <i>Francés</i> | 5 | 5 | 0 | 0 | 0 | 0 | 0 |
| <i>Italiano</i> | 15 | 9 | 3 | 0 | 3 | 0 | 0 |
| <i>Alemán</i> | 9 | 7 | 2 | 0 | 0 | 0 | 0 |
| <i>Portugués</i> | 2 | 2 | 0 | 0 | 0 | 0 | 0 |

CUADRO C.4: EGRESADOS POR NACIONALIDAD SEGÚN ÁREA DE ESTUDIO Y FACULTAD - Año 2014

| ÁREA Y FACULTAD | TOTAL | Nacionalidad Argentina | | | Extranjero | Sin datos |
|---|--------------|------------------------|--------------|------------|------------|------------|
| | | Nativo | Naturalizado | Por opción | | |
| TOTAL UNIVERSIDAD | 6.646 | 6.536 | 22 | 11 | 64 | 13 |
| <i>Porcentaje (%)</i> | <i>100</i> | <i>98,3</i> | <i>0,3</i> | <i>0,2</i> | <i>1,0</i> | <i>0,2</i> |
| ÁREA CIENCIAS NATURALES, BÁSICAS Y APLICADAS | 972 | 964 | 2 | 1 | 5 | 0 |
| CS. EXACTAS, FÍSICAS Y NATURALES | 465 | 460 | 1 | 1 | 3 | 0 |
| CIENCIAS QUÍMICAS | 192 | 190 | 1 | 0 | 1 | 0 |
| MATEMÁTICA, ASTRONOMÍA Y FÍSICA | 78 | 77 | 0 | 0 | 1 | 0 |
| CIENCIAS AGROPECUARIAS | 237 | 237 | 0 | 0 | 0 | 0 |
| ÁREA CIENCIAS SOCIALES | 2.688 | 2.664 | 3 | 5 | 11 | 5 |
| DERECHO Y CIENCIAS SOCIALES | 1.274 | 1.266 | 1 | 3 | 3 | 1 |
| <i>Abogacía</i> | 700 | 694 | 1 | 1 | 3 | 1 |
| <i>Trabajo Social</i> | 155 | 154 | 0 | 1 | 0 | 0 |
| <i>Ciencias de la Información</i> | 419 | 418 | 0 | 1 | 0 | 0 |
| CIENCIAS ECONOMICAS | 684 | 682 | 0 | 0 | 1 | 1 |
| ARQUITECTURA, URBANISMO Y DISEÑO | 730 | 716 | 2 | 2 | 7 | 3 |
| ÁREA CIENCIAS DE LA SALUD | 2.477 | 2.404 | 17 | 3 | 46 | 7 |
| CIENCIAS MÉDICAS | 1.678 | 1.615 | 15 | 1 | 40 | 7 |
| <i>Medicina</i> | 536 | 522 | 3 | 1 | 10 | 0 |
| <i>Tecnología Médica</i> | 299 | 295 | 2 | 0 | 1 | 1 |
| <i>Kinesiología y Fisioterapia</i> | 242 | 237 | 3 | 0 | 2 | 0 |
| <i>Fonoaudiología</i> | 113 | 113 | 0 | 0 | 0 | 0 |
| <i>Enfermería</i> | 337 | 297 | 7 | 0 | 27 | 6 |
| <i>Nutrición</i> | 151 | 151 | 0 | 0 | 0 | 0 |
| ODONTOLOGÍA | 276 | 273 | 0 | 0 | 3 | 0 |
| PSICOLOGÍA | 523 | 516 | 2 | 2 | 3 | 0 |

continúa

CUADRO C.4 (CONTINUACIÓN)

| ÁREA Y FACULTAD | TOTAL | Nacionalidad Argentina | | | Extranjero | Sin datos |
|---------------------------------|------------|------------------------|--------------|------------|------------|-----------|
| | | Nativo | Naturalizado | Por opción | | |
| ÁREA CIENCIAS HUMANAS | 509 | 504 | 0 | 2 | 2 | 1 |
| FILOSOFÍA Y HUMANIDADES | 195 | 193 | 0 | 0 | 2 | 0 |
| <i>Filosofía</i> | 32 | 32 | 0 | 0 | 0 | 0 |
| <i>Letras</i> | 59 | 58 | 0 | 0 | 1 | 0 |
| <i>Historia</i> | 45 | 45 | 0 | 0 | 0 | 0 |
| <i>Antropología</i> | 3 | 3 | 0 | 0 | 0 | 0 |
| <i>Ciencias de la Educación</i> | 18 | 18 | 0 | 0 | 0 | 0 |
| <i>Bibilotecología</i> | 18 | 18 | 0 | 0 | 0 | 0 |
| <i>Archivero</i> | 13 | 12 | 0 | 0 | 1 | 0 |
| <i>Geografía</i> | 7 | 7 | 0 | 0 | 0 | 0 |
| ARTES | 174 | 173 | 0 | 0 | 0 | 1 |
| <i>Música</i> | 24 | 24 | 0 | 0 | 0 | 0 |
| <i>Plástica</i> | 57 | 56 | 0 | 0 | 0 | 1 |
| <i>Teatro</i> | 23 | 23 | 0 | 0 | 0 | 0 |
| <i>Cine y T.V.</i> | 70 | 70 | 0 | 0 | 0 | 0 |
| LENGUAS | 140 | 138 | 0 | 2 | 0 | 0 |
| <i>Castellano</i> | 17 | 17 | 0 | 0 | 0 | 0 |
| <i>Inglés</i> | 92 | 92 | 0 | 0 | 0 | 0 |
| <i>Francés</i> | 5 | 5 | 0 | 0 | 0 | 0 |
| <i>Italiano</i> | 15 | 14 | 0 | 1 | 0 | 0 |
| <i>Alemán</i> | 9 | 8 | 0 | 1 | 0 | 0 |
| <i>Portugués</i> | 2 | 2 | 0 | 0 | 0 | 0 |

CUADRO C.5: EGRESADOS POR SITUACIÓN LABORAL SEGÚN ÁREA DE ESTUDIO Y FACULTAD - Año 2014

| ÁREA Y FACULTAD | TOTAL | NO TRABAJA | | | SÍ TRABAJA | | | | | Sin datos |
|---|--------------|--------------|---------------|------------------|--------------|--------------|--------------------------|--------------------------|----------------|------------|
| | | Total | Buscó trabajo | No buscó trabajo | Total | Hasta 10 hs. | Más de 10 y hasta 20 hs. | Más de 20 y hasta 35 hs. | 35 horas o más | |
| TOTAL UNIVERSIDAD | 6.646 | 3.645 | 1.188 | 2.457 | 2.885 | 516 | 616 | 871 | 882 | 116 |
| <i>Porcentaje (%)</i> | <i>100</i> | <i>54,9</i> | | | <i>43,4</i> | | | | | <i>1,7</i> |
| ÁREA CIENCIAS NATURALES, BÁSICAS Y APLICADAS | 972 | 607 | 115 | 492 | 345 | 62 | 77 | 95 | 111 | 20 |
| CS. EXACTAS, FÍSICAS Y NATURALES | 465 | 278 | 56 | 222 | 177 | 19 | 37 | 47 | 74 | 10 |
| CIENCIAS QUÍMICAS | 192 | 138 | 24 | 114 | 51 | 9 | 13 | 17 | 12 | 3 |
| MATEMÁTICA, ASTRONOMÍA Y FÍSICA | 78 | 51 | 11 | 40 | 25 | 13 | 3 | 8 | 1 | 2 |
| CIENCIAS AGROPECUARIAS | 237 | 140 | 24 | 116 | 92 | 21 | 24 | 23 | 24 | 5 |
| ÁREA CIENCIAS SOCIALES | 2.688 | 1.312 | 510 | 802 | 1.332 | 176 | 282 | 442 | 432 | 44 |
| DERECHO Y CIENCIAS SOCIALES | 1.274 | 599 | 244 | 355 | 658 | 88 | 144 | 250 | 176 | 17 |
| <i>Abogacía</i> | 700 | 366 | 129 | 237 | 322 | 41 | 74 | 137 | 70 | 12 |
| <i>Trabajo Social</i> | 155 | 82 | 28 | 54 | 72 | 8 | 19 | 21 | 24 | 1 |
| <i>Ciencias de la Información</i> | 419 | 151 | 87 | 64 | 264 | 39 | 51 | 92 | 82 | 4 |
| CIENCIAS ECONÓMICAS | 684 | 267 | 119 | 148 | 402 | 21 | 78 | 122 | 181 | 15 |
| ARQUITECTURA, URBANISMO Y DISEÑO | 730 | 446 | 147 | 299 | 272 | 67 | 60 | 70 | 75 | 12 |
| ÁREA CIENCIAS DE LA SALUD | 2.477 | 1.549 | 466 | 1.083 | 889 | 197 | 178 | 221 | 293 | 39 |
| CIENCIAS MÉDICAS | 1.678 | 1.089 | 318 | 771 | 561 | 114 | 103 | 125 | 219 | 28 |
| <i>Medicina</i> | 536 | 408 | 39 | 369 | 125 | 38 | 31 | 25 | 31 | 3 |
| <i>Tecnología Médica</i> | 299 | 232 | 135 | 97 | 63 | 12 | 10 | 21 | 20 | 4 |
| <i>Kinesiología y Fisioterapia</i> | 242 | 168 | 37 | 131 | 71 | 17 | 16 | 15 | 23 | 3 |
| <i>Fonoaudiología</i> | 113 | 64 | 15 | 49 | 46 | 16 | 12 | 11 | 7 | 3 |
| <i>Enfermería</i> | 337 | 112 | 58 | 54 | 214 | 25 | 23 | 36 | 130 | 11 |
| <i>Nutrición</i> | 151 | 105 | 34 | 71 | 42 | 6 | 11 | 17 | 8 | 4 |
| ODONTOLOGÍA | 276 | 223 | 27 | 196 | 50 | 11 | 12 | 14 | 13 | 3 |
| PSICOLOGÍA | 523 | 237 | 121 | 116 | 278 | 72 | 63 | 82 | 61 | 8 |

continúa

CUADRO C.5 (CONTINUACIÓN)

| ÁREA Y FACULTAD | TOTAL | NO TRABAJA | | | SÍ TRABAJA | | | | | Sin datos |
|---------------------------------|------------|------------|---------------|------------------|------------|--------------|--------------------------|--------------------------|----------------|-----------|
| | | Total | Buscó trabajo | No buscó trabajo | Total | Hasta 10 hs. | Más de 10 y hasta 20 hs. | Más de 20 y hasta 35 hs. | 35 horas o más | |
| ÁREA CIENCIAS HUMANAS | 509 | 177 | 97 | 80 | 319 | 81 | 79 | 113 | 46 | 13 |
| FILOSOFÍA Y HUMANIDADES | 195 | 71 | 42 | 29 | 118 | 20 | 28 | 50 | 20 | 6 |
| <i>Filosofía</i> | 32 | 16 | 9 | 7 | 15 | 6 | 1 | 7 | 1 | 1 |
| <i>Letras</i> | 59 | 16 | 12 | 4 | 41 | 8 | 13 | 16 | 4 | 2 |
| <i>Historia</i> | 45 | 21 | 7 | 14 | 22 | 4 | 3 | 12 | 3 | 2 |
| <i>Antropología</i> | 3 | 2 | 2 | 0 | 1 | 0 | 0 | 1 | 0 | 0 |
| <i>Ciencias de la Educación</i> | 18 | 3 | 2 | 1 | 15 | 1 | 4 | 7 | 3 | 0 |
| <i>Biblotecología</i> | 18 | 6 | 4 | 2 | 12 | 0 | 4 | 3 | 5 | 0 |
| <i>Archivero</i> | 13 | 6 | 5 | 1 | 6 | 0 | 0 | 2 | 4 | 1 |
| <i>Geografía</i> | 7 | 1 | 1 | 0 | 6 | 1 | 3 | 2 | 0 | 0 |
| ARTES | 174 | 56 | 32 | 24 | 112 | 38 | 23 | 35 | 16 | 6 |
| <i>Música</i> | 24 | 7 | 4 | 3 | 17 | 5 | 6 | 5 | 1 | 0 |
| <i>Plástica</i> | 57 | 20 | 8 | 12 | 34 | 13 | 5 | 13 | 3 | 3 |
| <i>Teatro</i> | 23 | 6 | 3 | 3 | 17 | 8 | 4 | 4 | 1 | 0 |
| <i>Cine y T.V.</i> | 70 | 23 | 17 | 6 | 44 | 12 | 8 | 13 | 11 | 3 |
| LENGUAS | 140 | 50 | 23 | 27 | 89 | 23 | 28 | 28 | 10 | 1 |
| <i>Castellano</i> | 17 | 8 | 2 | 6 | 9 | 2 | 2 | 5 | 0 | 0 |
| <i>Inglés</i> | 92 | 31 | 14 | 17 | 60 | 17 | 23 | 16 | 4 | 1 |
| <i>Francés</i> | 5 | 2 | 2 | 0 | 3 | 0 | 1 | 2 | 0 | 0 |
| <i>Italiano</i> | 15 | 5 | 3 | 2 | 10 | 2 | 1 | 3 | 4 | 0 |
| <i>Alemán</i> | 9 | 3 | 2 | 1 | 6 | 2 | 1 | 1 | 2 | 0 |
| <i>Portugués</i> | 2 | 1 | 0 | 1 | 1 | 0 | 0 | 1 | 0 | 0 |

CUADRO C.6: EGRESADOS POR AÑO DE INGRESO A LA CARRERA SEGÚN ÁREA DE ESTUDIO Y FACULTAD - AMBOS SEXOS - Año 2014

| ÁREA, FACULTAD Y TÍTULO | TOTAL | AÑO DE INGRESO | | | | | | | | | | |
|---|--------------|----------------|------------|------------|------------|-------------|--------------|--------------|------------|------------|------------|------------|
| | | 2003 y antes | 2004 | 2005 | 2006 | 2007 | 2008 | 2009 | 2010 | 2011 | 2012 | 2013 |
| TOTAL UNIVERSIDAD | 6.646 | 986 | 337 | 469 | 567 | 864 | 1.153 | 1.062 | 432 | 331 | 319 | 126 |
| <i>Porcentaje (%)</i> | <i>100</i> | <i>14,8</i> | <i>5,1</i> | <i>7,1</i> | <i>8,5</i> | <i>13,0</i> | <i>17,3</i> | <i>16,0</i> | <i>6,5</i> | <i>5,0</i> | <i>4,8</i> | <i>1,9</i> |
| ÁREA CIENCIAS NATURALES, BÁSICAS Y APLICADAS | 972 | 149 | 55 | 93 | 95 | 140 | 163 | 157 | 93 | 19 | 6 | 2 |
| CIENCIAS EXACTAS, FÍSICAS Y NATURALES | 465 | 87 | 31 | 40 | 49 | 78 | 96 | 59 | 14 | 7 | 2 | 2 |
| Ingeniero Civil | 86 | 12 | 3 | 7 | 7 | 17 | 16 | 16 | 7 | 0 | 0 | 1 |
| Ingeniero Mecánico Electricista | 8 | 4 | 0 | 1 | 1 | 2 | 0 | 0 | 0 | 0 | 0 | 0 |
| Ingeniero Mecánico | 6 | 1 | 1 | 0 | 3 | 1 | 0 | 0 | 0 | 0 | 0 | 0 |
| Ingeniero Biomédico | 15 | 0 | 1 | 0 | 2 | 3 | 7 | 2 | 0 | 0 | 0 | 0 |
| Ingeniero Aeronáutico | 13 | 4 | 4 | 1 | 0 | 1 | 1 | 1 | 0 | 0 | 1 | 0 |
| Ingeniero Agrimensor | 17 | 3 | 2 | 3 | 2 | 1 | 3 | 1 | 0 | 1 | 0 | 1 |
| Ingeniero Químico | 42 | 4 | 3 | 5 | 7 | 10 | 8 | 4 | 1 | 0 | 0 | 0 |
| Ingeniero Industrial | 53 | 4 | 2 | 5 | 7 | 11 | 14 | 6 | 3 | 1 | 0 | 0 |
| Ciencias Geológicas | 84 | 16 | 4 | 4 | 10 | 8 | 28 | 14 | 0 | 0 | 0 | 0 |
| Ciencias Biológicas | 61 | 14 | 2 | 10 | 3 | 10 | 11 | 11 | 0 | 0 | 0 | 0 |
| Profesor de Ciencias Biológicas | 11 | 3 | 0 | 0 | 0 | 3 | 2 | 2 | 0 | 1 | 0 | 0 |
| Ingeniero Electrónico | 36 | 19 | 5 | 0 | 4 | 5 | 1 | 1 | 1 | 0 | 0 | 0 |
| Ingeniero en Computación | 19 | 2 | 4 | 2 | 3 | 4 | 4 | 0 | 0 | 0 | 0 | 0 |
| Constructor | 6 | 1 | 0 | 2 | 0 | 2 | 0 | 0 | 1 | 0 | 0 | 0 |
| Tec. Mecánico Electricista* | 8 | 0 | 0 | 0 | 0 | 0 | 1 | 1 | 1 | 4 | 1 | 0 |
| CIENCIAS QUÍMICAS | 192 | 15 | 9 | 10 | 15 | 22 | 28 | 49 | 43 | 1 | 0 | 0 |
| Licenciado en Química | 18 | 0 | 0 | 0 | 3 | 2 | 2 | 4 | 7 | 0 | 0 | 0 |
| Licenciado en Química Farmacéutica | 19 | 9 | 4 | 3 | 2 | 1 | 0 | 0 | 0 | 0 | 0 | 0 |
| Farmacéutico | 78 | 4 | 0 | 1 | 4 | 12 | 14 | 21 | 22 | 0 | 0 | 0 |
| Bioquímico | 67 | 0 | 1 | 3 | 5 | 7 | 12 | 24 | 14 | 1 | 0 | 0 |
| Licenciado en Bioquímica Clínica | 10 | 2 | 4 | 3 | 1 | 0 | 0 | 0 | 0 | 0 | 0 | 0 |
| MATEMÁTICA, ASTRONOMÍA Y FÍSICA | 78 | 3 | 1 | 6 | 4 | 14 | 4 | 11 | 21 | 10 | 4 | 0 |
| Licenciado en Matemática | 6 | 0 | 0 | 1 | 0 | 2 | 0 | 1 | 1 | 1 | 0 | 0 |
| Profesor en Matemática | 14 | 0 | 0 | 2 | 1 | 3 | 1 | 2 | 3 | 2 | 0 | 0 |
| Licenciado en Astronomía | 6 | 0 | 0 | 0 | 0 | 3 | 1 | 0 | 2 | 0 | 0 | 0 |
| Licenciado en Física | 14 | 0 | 1 | 0 | 1 | 1 | 1 | 3 | 4 | 3 | 0 | 0 |
| Profesor de Física | 3 | 0 | 0 | 0 | 0 | 1 | 0 | 0 | 2 | 0 | 0 | 0 |
| Licenciado en Computación | 35 | 3 | 0 | 3 | 2 | 4 | 1 | 5 | 9 | 4 | 4 | 0 |
| CIENCIAS AGROPECUARIAS | 237 | 44 | 14 | 37 | 27 | 26 | 35 | 38 | 15 | 1 | 0 | 0 |
| Ingeniero Agrónomo | 237 | 44 | 14 | 37 | 27 | 26 | 35 | 38 | 15 | 1 | 0 | 0 |

* Carreras de Pregrado

Continúa

CUADRO C.6 (CONTINUACIÓN)

| ÁREA, FACULTAD Y TÍTULO | TOTAL | AÑO DE INGRESO | | | | | | | | | | |
|--|--------------|----------------|------------|------------|------------|------------|------------|------------|------------|------------|------------|-----------|
| | | 2003 y antes | 2004 | 2005 | 2006 | 2007 | 2008 | 2009 | 2010 | 2011 | 2012 | 2013 |
| ÁREA CIENCIAS SOCIALES | 2.688 | 349 | 146 | 194 | 255 | 381 | 543 | 483 | 99 | 55 | 158 | 25 |
| DERECHO Y CIENCIAS SOCIALES | 1.274 | 134 | 69 | 89 | 89 | 148 | 209 | 249 | 56 | 50 | 157 | 24 |
| Abogado | 668 | 74 | 52 | 56 | 67 | 96 | 151 | 165 | 6 | 1 | 0 | 0 |
| Notariado | 32 | 0 | 0 | 4 | 1 | 1 | 1 | 1 | 4 | 1 | 6 | 13 |
| Licenciado en Trabajo Social | 155 | 15 | 6 | 6 | 5 | 7 | 15 | 20 | 5 | 3 | 73 | 0 |
| Licenciado en Comunicación Social | 273 | 45 | 11 | 23 | 16 | 42 | 38 | 54 | 30 | 14 | 0 | 0 |
| Prof. en Comunicación Social | 46 | 0 | 0 | 0 | 0 | 0 | 0 | 0 | 0 | 8 | 38 | 0 |
| Tec. en Relaciones Públicas* | 44 | 0 | 0 | 0 | 0 | 2 | 2 | 4 | 10 | 13 | 10 | 3 |
| Tec. en Comunicación y Turismo* | 37 | 0 | 0 | 0 | 0 | 0 | 2 | 1 | 1 | 5 | 23 | 5 |
| Tec. en Produc. y Realiz. en Med. Masivos* | 7 | 0 | 0 | 0 | 0 | 0 | 0 | 0 | 0 | 2 | 3 | 2 |
| Tec. en Periodismo Deportivo* | 12 | 0 | 0 | 0 | 0 | 0 | 0 | 4 | 0 | 3 | 4 | 1 |
| CIENCIAS ECONÓMICAS | 684 | 119 | 29 | 45 | 64 | 72 | 114 | 193 | 43 | 4 | 1 | 0 |
| Contador Público | 526 | 100 | 25 | 36 | 49 | 53 | 85 | 141 | 36 | 0 | 1 | 0 |
| Licenciado en Economía | 23 | 1 | 1 | 0 | 5 | 2 | 2 | 9 | 3 | 0 | 0 | 0 |
| Licenciado en Administración | 102 | 18 | 3 | 9 | 10 | 15 | 27 | 14 | 4 | 2 | 0 | 0 |
| Prof. de Enseñanza Media y Sup. en Cs. Econ. | 4 | 0 | 0 | 0 | 0 | 2 | 0 | 0 | 0 | 2 | 0 | 0 |
| Tec. en Gestión Universitaria | 29 | 0 | 0 | 0 | 0 | 0 | 0 | 29 | 0 | 0 | 0 | 0 |
| ARQUITECTURA, URBANISMO Y DISEÑO | 730 | 96 | 48 | 60 | 102 | 161 | 220 | 41 | 0 | 1 | 0 | 1 |
| Arquitecto | 586 | 77 | 35 | 46 | 83 | 136 | 179 | 28 | 0 | 1 | 0 | 1 |
| Diseñador Industrial | 144 | 19 | 13 | 14 | 19 | 25 | 41 | 13 | 0 | 0 | 0 | 0 |
| ÁREA CIENCIAS DE LA SALUD | 2.477 | 382 | 102 | 140 | 174 | 281 | 376 | 372 | 194 | 223 | 140 | 93 |
| CIENCIAS MÉDICAS | 1.678 | 223 | 43 | 57 | 81 | 145 | 251 | 287 | 138 | 220 | 140 | 93 |
| Médico Cirujano | 536 | 100 | 15 | 19 | 26 | 65 | 168 | 143 | 0 | 0 | 0 | 0 |
| Técnico en Laboratorio Clínico e Histopatológico | 65 | 4 | 0 | 0 | 1 | 1 | 1 | 6 | 7 | 19 | 26 | 0 |
| Licenciado en Kinesiología y Fisioterapia | 242 | 29 | 9 | 9 | 7 | 20 | 31 | 60 | 77 | 0 | 0 | 0 |
| Licenciado en Fonoaudiología | 113 | 23 | 1 | 6 | 5 | 6 | 5 | 7 | 7 | 53 | 0 | 0 |
| Licenciado en Producción de Bio-imágenes | 234 | 7 | 0 | 0 | 12 | 2 | 4 | 9 | 14 | 95 | 0 | 91 |
| Licenciado en Enfermería | 337 | 37 | 10 | 13 | 14 | 15 | 19 | 34 | 26 | 53 | 114 | 2 |
| Licenciado en Nutrición | 151 | 23 | 8 | 10 | 16 | 36 | 23 | 28 | 7 | 0 | 0 | 0 |
| ODONTOLOGÍA | 276 | 32 | 13 | 25 | 23 | 31 | 32 | 73 | 47 | 0 | 0 | 0 |
| Odontólogo | 276 | 32 | 13 | 25 | 23 | 31 | 32 | 73 | 47 | 0 | 0 | 0 |
| PSICOLOGÍA | 523 | 127 | 46 | 58 | 70 | 105 | 93 | 12 | 9 | 3 | 0 | 0 |
| Licenciado en Psicología | 482 | 120 | 43 | 57 | 66 | 101 | 88 | 6 | 1 | 0 | 0 | 0 |
| Profesor en Psicología | 41 | 7 | 3 | 1 | 4 | 4 | 5 | 6 | 8 | 3 | 0 | 0 |

*Carreras de pregrado

continúa

CUADRO C.6 (CONTINUACIÓN)

| ÁREA, FACULTAD Y TÍTULO | TOTAL | AÑO DE INGRESO | | | | | | | | | | |
|---|------------|----------------|-----------|-----------|-----------|-----------|-----------|-----------|-----------|-----------|-----------|----------|
| | | 2003 y antes | 2004 | 2005 | 2006 | 2007 | 2008 | 2009 | 2010 | 2011 | 2012 | 2013 |
| ÁREA CIENCIAS HUMANAS | 509 | 106 | 34 | 42 | 43 | 62 | 71 | 50 | 46 | 34 | 15 | 6 |
| FILOSOFÍA Y HUMANIDADES | 195 | 37 | 8 | 12 | 16 | 25 | 29 | 13 | 18 | 23 | 12 | 2 |
| Licenciado en Filosofía | 19 | 4 | 0 | 1 | 3 | 8 | 3 | 0 | 0 | 0 | 0 | 0 |
| Profesor en Filosofía | 13 | 0 | 0 | 0 | 0 | 1 | 4 | 2 | 3 | 3 | 0 | 0 |
| Licenciado en Letras Clásicas | 3 | 1 | 0 | 0 | 1 | 1 | 0 | 0 | 0 | 0 | 0 | 0 |
| Profesor en Letras Clásicas | 1 | 0 | 0 | 0 | 0 | 0 | 0 | 1 | 0 | 0 | 0 | 0 |
| Licenciado en Letras Modernas | 29 | 8 | 1 | 5 | 7 | 2 | 2 | 4 | 0 | 0 | 0 | 0 |
| Corrector Literario | 20 | 0 | 0 | 1 | 1 | 3 | 5 | 0 | 3 | 6 | 1 | 0 |
| Profesor en Letras Modernas | 6 | 1 | 0 | 0 | 1 | 1 | 0 | 0 | 1 | 2 | 0 | 0 |
| Licenciado en Historia | 11 | 4 | 0 | 1 | 1 | 3 | 2 | 0 | 0 | 0 | 0 | 0 |
| Licenciado en Antropología | 3 | 0 | 0 | 0 | 0 | 0 | 0 | 0 | 3 | 0 | 0 | 0 |
| Profesor en Historia | 34 | 2 | 4 | 2 | 0 | 1 | 10 | 2 | 6 | 7 | 0 | 0 |
| Licenciado en Ciencias de la Educación | 10 | 7 | 0 | 0 | 2 | 0 | 1 | 0 | 0 | 0 | 0 | 0 |
| Profesor en Ciencias de la Educación | 8 | 6 | 0 | 1 | 0 | 0 | 0 | 0 | 0 | 0 | 0 | 1 |
| Licenciado en Bibliotecología | 18 | 2 | 1 | 1 | 0 | 0 | 1 | 2 | 1 | 3 | 6 | 1 |
| Licenciado en Archivología | 13 | 2 | 0 | 0 | 0 | 1 | 0 | 2 | 1 | 2 | 5 | 0 |
| Licenciado en Geografía | 7 | 0 | 2 | 0 | 0 | 4 | 1 | 0 | 0 | 0 | 0 | 0 |
| ARTES | 174 | 48 | 15 | 19 | 15 | 19 | 19 | 14 | 14 | 4 | 3 | 4 |
| Profesor en Perfeccionamiento Instrumental | 2 | 0 | 0 | 0 | 1 | 0 | 0 | 1 | 0 | 0 | 0 | 0 |
| Licenciado en Perfeccionamiento Instrumental | 2 | 1 | 0 | 1 | 0 | 0 | 0 | 0 | 0 | 0 | 0 | 0 |
| Profesor en Composición Musical | 2 | 0 | 0 | 1 | 0 | 0 | 0 | 0 | 0 | 1 | 0 | 0 |
| Licenciado en Composición Musical | 5 | 0 | 2 | 1 | 2 | 0 | 0 | 0 | 0 | 0 | 0 | 0 |
| Profesor en Educación Musical | 13 | 1 | 1 | 2 | 0 | 0 | 1 | 6 | 0 | 1 | 1 | 0 |
| Licenciado en Pintura | 25 | 7 | 0 | 2 | 5 | 5 | 6 | 0 | 0 | 0 | 0 | 0 |
| Licenciado en Escultura | 8 | 5 | 0 | 0 | 0 | 2 | 1 | 0 | 0 | 0 | 0 | 0 |
| Profesor Superior de Educación en Artes Plásticas | 8 | 2 | 0 | 0 | 3 | 0 | 1 | 0 | 2 | 0 | 0 | 0 |
| Licenciado en Grabado | 16 | 7 | 1 | 0 | 1 | 3 | 2 | 2 | 0 | 0 | 0 | 0 |
| Licenciado en Teatro | 23 | 3 | 3 | 5 | 1 | 4 | 5 | 2 | 0 | 0 | 0 | 0 |
| Licenciado en Cine y T.V. | 70 | 22 | 8 | 7 | 2 | 5 | 3 | 3 | 12 | 2 | 2 | 4 |
| LENGUAS | 140 | 21 | 11 | 11 | 12 | 18 | 23 | 23 | 14 | 7 | 0 | 0 |
| Licenciado en Lengua y Literatura Castellana | 4 | 2 | 1 | 1 | 0 | 0 | 0 | 0 | 0 | 0 | 0 | 0 |
| Profesor en Lengua y Literatura Castellana | 0 | 0 | 0 | 0 | 0 | 0 | 0 | 0 | 0 | 0 | 0 | 0 |
| Profesor en Español Lengua Materna y Extranjera | 11 | 0 | 0 | 0 | 0 | 2 | 0 | 2 | 1 | 6 | 0 | 0 |
| Licenciado en Español Lengua Materna y Extranjera | 2 | 0 | 0 | 0 | 1 | 1 | 0 | 0 | 0 | 0 | 0 | 0 |
| Licenciado en Lengua y Literatura Inglesas | 5 | 2 | 0 | 1 | 1 | 0 | 0 | 0 | 0 | 1 | 0 | 0 |
| Traductor Público Nacional de Inglés | 66 | 9 | 5 | 5 | 5 | 11 | 17 | 11 | 3 | 0 | 0 | 0 |
| Profesor de Lengua Inglesa | 21 | 5 | 1 | 3 | 3 | 3 | 4 | 2 | 0 | 0 | 0 | 0 |
| Licenciado en Lengua y Literatura Francesas | 2 | 1 | 1 | 0 | 0 | 0 | 0 | 0 | 0 | 0 | 0 | 0 |
| Traductor Público Nacional de Francés | 1 | 0 | 0 | 0 | 0 | 0 | 0 | 1 | 0 | 0 | 0 | 0 |
| Profesor de Lengua Francesa | 2 | 0 | 0 | 0 | 1 | 0 | 0 | 1 | 0 | 0 | 0 | 0 |
| Licenciado en Lengua y Literatura Italianas | 2 | 0 | 1 | 0 | 0 | 0 | 0 | 1 | 0 | 0 | 0 | 0 |
| Traductor Público Nacional de Italiano | 9 | 0 | 2 | 0 | 1 | 1 | 1 | 1 | 3 | 0 | 0 | 0 |
| Profesor de Italiano | 4 | 1 | 0 | 1 | 0 | 0 | 1 | 0 | 1 | 0 | 0 | 0 |
| Licenciado en Lengua y Literatura Alemana | 0 | 0 | 0 | 0 | 0 | 0 | 0 | 0 | 0 | 0 | 0 | 0 |
| Traductor Público Nacional de Alemán | 8 | 1 | 0 | 0 | 0 | 0 | 0 | 4 | 3 | 0 | 0 | 0 |
| Profesor de Alemán | 1 | 0 | 0 | 0 | 0 | 0 | 0 | 0 | 1 | 0 | 0 | 0 |
| Profesor de Portugués | 2 | 0 | 0 | 0 | 0 | 0 | 0 | 0 | 2 | 0 | 0 | 0 |

CUADRO C.6.1: EGRESADOS POR AÑO DE INGRESO A LA CARRERA SEGÚN ÁREA DE ESTUDIO Y FACULTAD - VARONES - Año 2014

| ÁREA, FACULTAD Y TÍTULO | TOTAL | AÑO DE INGRESO | | | | | | | | | | |
|---|--------------|----------------|------------|------------|------------|-------------|-------------|-------------|------------|------------|------------|------------|
| | | 2003 y antes | 2004 | 2005 | 2006 | 2007 | 2008 | 2009 | 2010 | 2011 | 2012 | 2013 |
| TOTAL UNIVERSIDAD | 2.235 | 375 | 145 | 175 | 220 | 317 | 379 | 332 | 132 | 74 | 44 | 42 |
| <i>Porcentaje (%)</i> | <i>100</i> | <i>16,7</i> | <i>6,5</i> | <i>7,8</i> | <i>9,8</i> | <i>14,2</i> | <i>17,0</i> | <i>14,9</i> | <i>5,9</i> | <i>3,3</i> | <i>2,0</i> | <i>1,9</i> |
| ÁREA CIENCIAS NATURALES, BÁSICAS Y APLICADAS | 565 | 93 | 41 | 47 | 61 | 84 | 86 | 83 | 49 | 14 | 6 | 1 |
| CIENCIAS EXACTAS, FÍSICAS Y NATURALES | 294 | 60 | 24 | 18 | 36 | 50 | 46 | 40 | 11 | 6 | 2 | 1 |
| Ingeniero Civil | 71 | 12 | 3 | 6 | 4 | 12 | 12 | 14 | 7 | 0 | 0 | 1 |
| Ingeniero Mecánico Electricista | 8 | 4 | 0 | 1 | 1 | 2 | 0 | 0 | 0 | 0 | 0 | 0 |
| Ingeniero Mecánico | 5 | 1 | 0 | 0 | 3 | 1 | 0 | 0 | 0 | 0 | 0 | 0 |
| Ingeniero Biomédico | 9 | 0 | 0 | 0 | 2 | 3 | 3 | 1 | 0 | 0 | 0 | 0 |
| Ingeniero Aeronáutico | 13 | 4 | 4 | 1 | 0 | 1 | 1 | 1 | 0 | 0 | 1 | 0 |
| Ingeniero Agrimensor | 12 | 2 | 1 | 2 | 2 | 0 | 3 | 1 | 0 | 1 | 0 | 0 |
| Ingeniero Químico | 22 | 3 | 2 | 2 | 4 | 5 | 4 | 2 | 0 | 0 | 0 | 0 |
| Ingeniero Industrial | 34 | 4 | 2 | 2 | 4 | 8 | 9 | 3 | 1 | 1 | 0 | 0 |
| Ciencias Geológicas | 44 | 8 | 4 | 0 | 8 | 6 | 8 | 10 | 0 | 0 | 0 | 0 |
| Ciencias Biológicas | 14 | 1 | 0 | 2 | 1 | 3 | 1 | 6 | 0 | 0 | 0 | 0 |
| Profesor de Ciencias Biológicas | 0 | 0 | 0 | 0 | 0 | 0 | 0 | 0 | 0 | 0 | 0 | 0 |
| Ingeniero Electrónico | 35 | 18 | 5 | 0 | 4 | 5 | 1 | 1 | 1 | 0 | 0 | 0 |
| Ingeniero en Computación | 15 | 2 | 3 | 2 | 3 | 2 | 3 | 0 | 0 | 0 | 0 | 0 |
| Constructor | 4 | 1 | 0 | 0 | 0 | 2 | 0 | 0 | 1 | 0 | 0 | 0 |
| Tec. Mecánico Electricista* | 8 | 0 | 0 | 0 | 0 | 0 | 1 | 1 | 1 | 4 | 1 | 0 |
| CIENCIAS QUÍMICAS | 47 | 5 | 2 | 0 | 5 | 4 | 12 | 9 | 10 | 0 | 0 | 0 |
| Licenciado en Química | 10 | 0 | 0 | 0 | 2 | 2 | 2 | 0 | 4 | 0 | 0 | 0 |
| Licenciado en Química Farmacéutica | 4 | 3 | 1 | 0 | 0 | 0 | 0 | 0 | 0 | 0 | 0 | 0 |
| Farmacéutico | 12 | 0 | 0 | 0 | 1 | 1 | 2 | 4 | 4 | 0 | 0 | 0 |
| Bioquímico | 19 | 0 | 1 | 0 | 2 | 1 | 8 | 5 | 2 | 0 | 0 | 0 |
| Licenciado en Bioquímica Clínica | 2 | 2 | 0 | 0 | 0 | 0 | 0 | 0 | 0 | 0 | 0 | 0 |
| MATEMÁTICA, ASTRONOMÍA Y FÍSICA | 55 | 2 | 1 | 4 | 3 | 8 | 3 | 9 | 14 | 7 | 4 | 0 |
| Licenciado en Matemática | 5 | 0 | 0 | 1 | 0 | 2 | 0 | 1 | 0 | 1 | 0 | 0 |
| Profesor en Matemática | 3 | 0 | 0 | 1 | 0 | 1 | 0 | 1 | 0 | 0 | 0 | 0 |
| Licenciado en Astronomía | 2 | 0 | 0 | 0 | 0 | 0 | 1 | 0 | 1 | 0 | 0 | 0 |
| Licenciado en Física | 12 | 0 | 1 | 0 | 1 | 1 | 1 | 2 | 4 | 2 | 0 | 0 |
| Profesor de Física | 1 | 0 | 0 | 0 | 0 | 0 | 0 | 0 | 1 | 0 | 0 | 0 |
| Licenciado en Computación | 32 | 2 | 0 | 2 | 2 | 4 | 1 | 5 | 8 | 4 | 4 | 0 |
| CIENCIAS AGROPECUARIAS | 169 | 26 | 14 | 25 | 17 | 22 | 25 | 25 | 14 | 1 | 0 | 0 |
| Ingeniero Agrónomo | 169 | 26 | 14 | 25 | 17 | 22 | 25 | 25 | 14 | 1 | 0 | 0 |

* Carreras de Pregrado

Continúa

CUADRO C.6.1 (CONTINUACIÓN)

| ÁREA, FACULTAD Y TÍTULO | TOTAL | AÑO DE INGRESO | | | | | | | | | | |
|--|------------|----------------|-----------|-----------|------------|------------|------------|------------|-----------|-----------|-----------|-----------|
| | | 2003 y antes | 2004 | 2005 | 2006 | 2007 | 2008 | 2009 | 2010 | 2011 | 2012 | 2013 |
| ÁREA CIENCIAS SOCIALES | 974 | 160 | 66 | 94 | 106 | 152 | 190 | 144 | 24 | 13 | 18 | 7 |
| DERECHO Y CIENCIAS SOCIALES | 370 | 45 | 24 | 32 | 31 | 57 | 60 | 71 | 14 | 12 | 18 | 6 |
| Abogado | 242 | 32 | 21 | 22 | 26 | 42 | 47 | 49 | 2 | 1 | 0 | 0 |
| Notariado | 7 | 0 | 0 | 0 | 1 | 1 | 1 | 0 | 1 | 0 | 0 | 3 |
| Licenciado en Trabajo Social | 9 | 2 | 1 | 2 | 0 | 0 | 2 | 1 | 1 | 0 | 0 | 0 |
| Licenciado en Comunicación Social | 72 | 11 | 2 | 8 | 4 | 14 | 9 | 17 | 6 | 1 | 0 | 0 |
| Tec. en Relaciones Públicas* | 12 | 0 | 0 | 0 | 0 | 0 | 0 | 0 | 0 | 2 | 10 | 0 |
| Tec. en Relaciones Públicas* | 12 | 0 | 0 | 0 | 0 | 0 | 0 | 2 | 4 | 4 | 2 | 0 |
| Tec. en Comunicación y Turismo* | 6 | 0 | 0 | 0 | 0 | 0 | 1 | 0 | 0 | 0 | 4 | 1 |
| Tec. en Produc. y Realiz. en Med. Masivos* | 6 | 0 | 0 | 0 | 0 | 0 | 0 | 0 | 0 | 2 | 2 | 2 |
| Tec. en Periodismo Deportivo* | 4 | 0 | 0 | 0 | 0 | 0 | 0 | 2 | 0 | 2 | 0 | 0 |
| CIENCIAS ECONÓMICAS | 271 | 55 | 16 | 26 | 31 | 28 | 47 | 57 | 10 | 1 | 0 | 0 |
| Contador Público | 206 | 48 | 15 | 22 | 24 | 19 | 30 | 42 | 6 | 0 | 0 | 0 |
| Licenciado en Economía | 14 | 1 | 0 | 0 | 3 | 2 | 0 | 5 | 3 | 0 | 0 | 0 |
| Licenciado en Administración | 49 | 6 | 1 | 4 | 4 | 7 | 17 | 8 | 1 | 1 | 0 | 0 |
| Prof. de Enseñanza Media y Sup. en Cs. Econ. | 0 | 0 | 0 | 0 | 0 | 0 | 0 | 0 | 0 | 0 | 0 | 0 |
| Tec. en Gestión Universitaria | 2 | 0 | 0 | 0 | 0 | 0 | 0 | 2 | 0 | 0 | 0 | 0 |
| ARQUITECTURA, URBANISMO Y DISEÑO | 333 | 60 | 26 | 36 | 44 | 67 | 83 | 16 | 0 | 0 | 0 | 1 |
| Arquitecto | 254 | 45 | 16 | 25 | 37 | 60 | 65 | 5 | 0 | 0 | 0 | 1 |
| Diseñador Industrial | 79 | 15 | 10 | 11 | 7 | 7 | 18 | 11 | 0 | 0 | 0 | 0 |
| ÁREA CIENCIAS DE LA SALUD | 555 | 95 | 28 | 25 | 39 | 65 | 82 | 89 | 44 | 42 | 15 | 31 |
| CIENCIAS MÉDICAS | 407 | 64 | 12 | 11 | 20 | 40 | 63 | 71 | 39 | 41 | 15 | 31 |
| Médico Cirujano | 187 | 38 | 8 | 6 | 10 | 32 | 52 | 41 | 0 | 0 | 0 | 0 |
| Técnico en Laboratorio Clínico e Histopatológico | 9 | 2 | 0 | 0 | 0 | 0 | 0 | 1 | 0 | 4 | 2 | 0 |
| Licenciado en Kinesiología y Fisioterapia | 76 | 12 | 1 | 2 | 4 | 4 | 11 | 18 | 24 | 0 | 0 | 0 |
| Licenciado en Fonoaudiología | 5 | 0 | 0 | 1 | 0 | 0 | 0 | 1 | 1 | 2 | 0 | 0 |
| Licenciado en Producción de Bio-imágenes | 69 | 4 | 0 | 0 | 1 | 1 | 0 | 3 | 6 | 23 | 0 | 31 |
| Licenciado en Enfermería | 59 | 7 | 3 | 2 | 5 | 2 | 0 | 7 | 8 | 12 | 13 | 0 |
| Licenciado en Nutrición | 2 | 1 | 0 | 0 | 0 | 1 | 0 | 0 | 0 | 0 | 0 | 0 |
| ODONTOLOGÍA | 67 | 16 | 4 | 6 | 9 | 9 | 4 | 15 | 4 | 0 | 0 | 0 |
| Odontólogo | 67 | 16 | 4 | 6 | 9 | 9 | 4 | 15 | 4 | 0 | 0 | 0 |
| PSICOLOGÍA | 81 | 15 | 12 | 8 | 10 | 16 | 15 | 3 | 1 | 1 | 0 | 0 |
| Licenciado en Psicología | 72 | 14 | 12 | 7 | 9 | 14 | 15 | 1 | 0 | 0 | 0 | 0 |
| Profesor en Psicología | 9 | 1 | 0 | 1 | 1 | 2 | 0 | 2 | 1 | 1 | 0 | 0 |

* Carreras de Pregrado

continúa

CUADRO C.6.2: EGRESADOS POR AÑO DE INGRESO A LA CARRERA SEGÚN ÁREA DE ESTUDIO Y FACULTAD - MUJERES - Año 2014

| ÁREA, FACULTAD Y TÍTULO | TOTAL | AÑO DE INGRESO | | | | | | | | | | |
|---|--------------|----------------|------------|------------|------------|-------------|-------------|-------------|------------|------------|------------|------------|
| | | 2003 y antes | 2004 | 2005 | 2006 | 2007 | 2008 | 2009 | 2010 | 2011 | 2012 | 2013 |
| TOTAL UNIVERSIDAD | 4.411 | 611 | 192 | 294 | 347 | 547 | 774 | 730 | 300 | 257 | 275 | 84 |
| <i>Porcentaje (%)</i> | <i>100</i> | <i>13,9</i> | <i>4,4</i> | <i>6,7</i> | <i>7,9</i> | <i>12,4</i> | <i>17,5</i> | <i>16,5</i> | <i>6,8</i> | <i>5,8</i> | <i>6,2</i> | <i>1,9</i> |
| ÁREA CIENCIAS NATURALES, BÁSICAS Y APLICADAS | 407 | 56 | 14 | 46 | 34 | 56 | 77 | 74 | 44 | 5 | 0 | 1 |
| CIENCIAS EXACTAS, FÍSICAS Y NATURALES | 171 | 27 | 7 | 22 | 13 | 28 | 50 | 19 | 3 | 1 | 0 | 1 |
| Ingeniero Civil | 15 | 0 | 0 | 1 | 3 | 5 | 4 | 2 | 0 | 0 | 0 | 0 |
| Ingeniero Mecánico Electricista | 0 | 0 | 0 | 0 | 0 | 0 | 0 | 0 | 0 | 0 | 0 | 0 |
| Ingeniero Mecánico | 1 | 0 | 1 | 0 | 0 | 0 | 0 | 0 | 0 | 0 | 0 | 0 |
| Ingeniero Biomédico | 6 | 0 | 1 | 0 | 0 | 0 | 4 | 1 | 0 | 0 | 0 | 0 |
| Ingeniero Aeronáutico | 0 | 0 | 0 | 0 | 0 | 0 | 0 | 0 | 0 | 0 | 0 | 0 |
| Ingeniero Agrimensor | 5 | 1 | 1 | 1 | 0 | 1 | 0 | 0 | 0 | 0 | 0 | 1 |
| Ingeniero Químico | 20 | 1 | 1 | 3 | 3 | 5 | 4 | 2 | 1 | 0 | 0 | 0 |
| Ingeniero Industrial | 19 | 0 | 0 | 3 | 3 | 3 | 5 | 3 | 2 | 0 | 0 | 0 |
| Ciencias Geológicas | 40 | 8 | 0 | 4 | 2 | 2 | 20 | 4 | 0 | 0 | 0 | 0 |
| Ciencias Biológicas | 47 | 13 | 2 | 8 | 2 | 7 | 10 | 5 | 0 | 0 | 0 | 0 |
| Profesor de Ciencias Biológicas | 11 | 3 | 0 | 0 | 0 | 3 | 2 | 2 | 0 | 1 | 0 | 0 |
| Ingeniero Electrónico | 1 | 1 | 0 | 0 | 0 | 0 | 0 | 0 | 0 | 0 | 0 | 0 |
| Ingeniero en Computación | 4 | 0 | 1 | 0 | 0 | 2 | 1 | 0 | 0 | 0 | 0 | 0 |
| Constructor | 2 | 0 | 0 | 2 | 0 | 0 | 0 | 0 | 0 | 0 | 0 | 0 |
| Tec. Mecánico Electricista* | 0 | 0 | 0 | 0 | 0 | 0 | 0 | 0 | 0 | 0 | 0 | 0 |
| CIENCIAS QUÍMICAS | 145 | 10 | 7 | 10 | 10 | 18 | 16 | 40 | 33 | 1 | 0 | 0 |
| Licenciado en Química | 8 | 0 | 0 | 0 | 1 | 0 | 0 | 4 | 3 | 0 | 0 | 0 |
| Licenciado en Química Farmacéutica | 15 | 6 | 3 | 3 | 2 | 1 | 0 | 0 | 0 | 0 | 0 | 0 |
| Farmacéutico | 66 | 4 | 0 | 1 | 3 | 11 | 12 | 17 | 18 | 0 | 0 | 0 |
| Bioquímico | 48 | 0 | 0 | 3 | 3 | 6 | 4 | 19 | 12 | 1 | 0 | 0 |
| Licenciado en Bioquímica Clínica | 8 | 0 | 4 | 3 | 1 | 0 | 0 | 0 | 0 | 0 | 0 | 0 |
| MATEMÁTICA, ASTRONOMÍA Y FÍSICA | 23 | 1 | 0 | 2 | 1 | 6 | 1 | 2 | 7 | 3 | 0 | 0 |
| Licenciado en Matemática | 1 | 0 | 0 | 0 | 0 | 0 | 0 | 0 | 1 | 0 | 0 | 0 |
| Profesor en Matemática | 11 | 0 | 0 | 1 | 1 | 2 | 1 | 1 | 3 | 2 | 0 | 0 |
| Licenciado en Astronomía | 4 | 0 | 0 | 0 | 0 | 3 | 0 | 0 | 1 | 0 | 0 | 0 |
| Licenciado en Física | 2 | 0 | 0 | 0 | 0 | 0 | 0 | 1 | 0 | 1 | 0 | 0 |
| Profesor de Física | 2 | 0 | 0 | 0 | 0 | 1 | 0 | 0 | 1 | 0 | 0 | 0 |
| Licenciado en Computación | 3 | 1 | 0 | 1 | 0 | 0 | 0 | 0 | 1 | 0 | 0 | 0 |
| CIENCIAS AGROPECUARIAS | 68 | 18 | 0 | 12 | 10 | 4 | 10 | 13 | 1 | 0 | 0 | 0 |
| Ingeniero Agrónomo | 68 | 18 | 0 | 12 | 10 | 4 | 10 | 13 | 1 | 0 | 0 | 0 |

* Carreras de Pregrado

Continúa

CUADRO C.6.2 (CONTINUACIÓN)

| ÁREA, FACULTAD Y TÍTULO | TOTAL | AÑO DE INGRESO | | | | | | | | | | |
|--|--------------|----------------|-----------|------------|------------|------------|------------|------------|------------|------------|------------|-----------|
| | | 2003 y antes | 2004 | 2005 | 2006 | 2007 | 2008 | 2009 | 2010 | 2011 | 2012 | 2013 |
| ÁREA CIENCIAS SOCIALES | 1.714 | 189 | 80 | 100 | 149 | 229 | 353 | 339 | 75 | 42 | 140 | 18 |
| DERECHO Y CIENCIAS SOCIALES | 904 | 89 | 45 | 57 | 58 | 91 | 149 | 178 | 42 | 38 | 139 | 18 |
| Abogado | 426 | 42 | 31 | 34 | 41 | 54 | 104 | 116 | 4 | 0 | 0 | 0 |
| Notariado | 25 | 0 | 0 | 4 | 0 | 0 | 0 | 1 | 3 | 1 | 6 | 10 |
| Licenciado en Trabajo Social | 146 | 13 | 5 | 4 | 5 | 7 | 13 | 19 | 4 | 3 | 73 | 0 |
| Licenciado en Comunicación Social | 201 | 34 | 9 | 15 | 12 | 28 | 29 | 37 | 24 | 13 | 0 | 0 |
| Tec. en Relaciones Públicas* | 34 | 0 | 0 | 0 | 0 | 0 | 0 | 0 | 0 | 6 | 28 | 0 |
| Tec. en Relaciones Públicas* | 32 | 0 | 0 | 0 | 0 | 2 | 2 | 2 | 6 | 9 | 8 | 3 |
| Tec. en Comunicación y Turismo* | 31 | 0 | 0 | 0 | 0 | 0 | 1 | 1 | 1 | 5 | 19 | 4 |
| Tec. en Produc. y Realiz. en Med. Masivos* | 1 | 0 | 0 | 0 | 0 | 0 | 0 | 0 | 0 | 0 | 1 | 0 |
| Tec. en Periodismo Deportivo* | 8 | 0 | 0 | 0 | 0 | 0 | 0 | 2 | 0 | 1 | 4 | 1 |
| CIENCIAS ECONÓMICAS | 413 | 64 | 13 | 19 | 33 | 44 | 67 | 136 | 33 | 3 | 1 | 0 |
| Contador Público | 320 | 52 | 10 | 14 | 25 | 34 | 55 | 99 | 30 | 0 | 1 | 0 |
| Licenciado en Economía | 9 | 0 | 1 | 0 | 2 | 0 | 2 | 4 | 0 | 0 | 0 | 0 |
| Licenciado en Administración | 53 | 12 | 2 | 5 | 6 | 8 | 10 | 6 | 3 | 1 | 0 | 0 |
| Prof. de Enseñanza Media y Sup. en Cs. Econ. | 4 | 0 | 0 | 0 | 0 | 2 | 0 | 0 | 0 | 2 | 0 | 0 |
| Tec. en Gestión Universitaria | 27 | 0 | 0 | 0 | 0 | 0 | 0 | 27 | 0 | 0 | 0 | 0 |
| ARQUITECTURA, URBANISMO Y DISEÑO | 397 | 36 | 22 | 24 | 58 | 94 | 137 | 25 | 0 | 1 | 0 | 0 |
| Arquitecto | 332 | 32 | 19 | 21 | 46 | 76 | 114 | 23 | 0 | 1 | 0 | 0 |
| Diseñador Industrial | 65 | 4 | 3 | 3 | 12 | 18 | 23 | 2 | 0 | 0 | 0 | 0 |
| ÁREA CIENCIAS DE LA SALUD | 1.922 | 287 | 74 | 115 | 135 | 216 | 294 | 283 | 150 | 181 | 125 | 62 |
| CIENCIAS MÉDICAS | 1.271 | 159 | 31 | 46 | 61 | 105 | 188 | 216 | 99 | 179 | 125 | 62 |
| Médico Cirujano | 349 | 62 | 7 | 13 | 16 | 33 | 116 | 102 | 0 | 0 | 0 | 0 |
| Técnico en Laboratorio Clínico e Histopatológico | 56 | 2 | 0 | 0 | 1 | 1 | 1 | 5 | 7 | 15 | 24 | 0 |
| Licenciado en Kinesiología y Fisioterapia | 166 | 17 | 8 | 7 | 3 | 16 | 20 | 42 | 53 | 0 | 0 | 0 |
| Licenciado en Fonoaudiología | 108 | 23 | 1 | 5 | 5 | 6 | 5 | 6 | 6 | 51 | 0 | 0 |
| Licenciado en Producción de Bio-imágenes | 165 | 3 | 0 | 0 | 11 | 1 | 4 | 6 | 8 | 72 | 0 | 60 |
| Licenciado en Enfermería | 278 | 30 | 7 | 11 | 9 | 13 | 19 | 27 | 18 | 41 | 101 | 2 |
| Licenciado en Nutrición | 149 | 22 | 8 | 10 | 16 | 35 | 23 | 28 | 7 | 0 | 0 | 0 |
| ODONTOLOGÍA | 209 | 16 | 9 | 19 | 14 | 22 | 28 | 58 | 43 | 0 | 0 | 0 |
| Odontólogo | 209 | 16 | 9 | 19 | 14 | 22 | 28 | 58 | 43 | 0 | 0 | 0 |
| PSICOLOGÍA | 442 | 112 | 34 | 50 | 60 | 89 | 78 | 9 | 8 | 2 | 0 | 0 |
| Licenciado en Psicología | 410 | 106 | 31 | 50 | 57 | 87 | 73 | 5 | 1 | 0 | 0 | 0 |
| Profesor en Psicología | 32 | 6 | 3 | 0 | 3 | 2 | 5 | 4 | 7 | 2 | 0 | 0 |

* Carreras de Pregrado

Continúa

CUADRO C.6.2 (CONTINUACIÓN)

| ÁREA, FACULTAD Y TÍTULO | TOTAL | AÑO DE INGRESO | | | | | | | | | | |
|---|------------|----------------|-----------|-----------|-----------|-----------|-----------|-----------|-----------|-----------|-----------|----------|
| | | 2003 y antes | 2004 | 2005 | 2006 | 2007 | 2008 | 2009 | 2010 | 2011 | 2012 | 2013 |
| ÁREA CIENCIAS HUMANAS | 368 | 79 | 24 | 33 | 29 | 46 | 50 | 34 | 31 | 29 | 10 | 3 |
| FILOSOFÍA Y HUMANIDADES | 128 | 25 | 4 | 11 | 10 | 15 | 17 | 7 | 9 | 20 | 8 | 2 |
| Licenciado en Filosofía | 6 | 1 | 0 | 1 | 0 | 4 | 0 | 0 | 0 | 0 | 0 | 0 |
| Profesor en Filosofía | 7 | 0 | 0 | 0 | 0 | 1 | 3 | 0 | 0 | 3 | 0 | 0 |
| Licenciado en Letras Clásicas | 2 | 0 | 0 | 0 | 1 | 1 | 0 | 0 | 0 | 0 | 0 | 0 |
| Profesor en Letras Clásicas | 1 | 0 | 0 | 0 | 0 | 0 | 0 | 1 | 0 | 0 | 0 | 0 |
| Licenciado en Letras Modernas | 24 | 7 | 1 | 5 | 5 | 2 | 2 | 2 | 0 | 0 | 0 | 0 |
| Corrector Literario | 16 | 0 | 0 | 1 | 0 | 1 | 5 | 0 | 2 | 6 | 1 | 0 |
| Profesor en Letras Modernas | 6 | 1 | 0 | 0 | 1 | 1 | 0 | 0 | 1 | 2 | 0 | 0 |
| Licenciado en Historia | 3 | 1 | 0 | 0 | 1 | 1 | 0 | 0 | 0 | 0 | 0 | 0 |
| Profesor en Historia | 0 | 0 | 0 | 0 | 0 | 0 | 0 | 0 | 0 | 0 | 0 | 0 |
| Profesor en Historia | 18 | 1 | 2 | 2 | 0 | 1 | 4 | 0 | 4 | 4 | 0 | 0 |
| Licenciado en Ciencias de la Educación | 9 | 6 | 0 | 0 | 2 | 0 | 1 | 0 | 0 | 0 | 0 | 0 |
| Profesor en Ciencias de la Educación | 7 | 5 | 0 | 1 | 0 | 0 | 0 | 0 | 0 | 0 | 0 | 1 |
| Licenciado en Bibliotecología | 15 | 2 | 0 | 1 | 0 | 0 | 1 | 2 | 1 | 3 | 4 | 1 |
| Licenciado en Archivología | 10 | 1 | 0 | 0 | 0 | 1 | 0 | 2 | 1 | 2 | 3 | 0 |
| Licenciado en Geografía | 4 | 0 | 1 | 0 | 0 | 2 | 1 | 0 | 0 | 0 | 0 | 0 |
| ARTES | 122 | 38 | 9 | 12 | 9 | 15 | 14 | 10 | 10 | 2 | 2 | 1 |
| Profesor en Perfeccionamiento Instrumental | 1 | 0 | 0 | 0 | 1 | 0 | 0 | 0 | 0 | 0 | 0 | 0 |
| Licenciado en Perfeccionamiento Instrumental | 1 | 1 | 0 | 0 | 0 | 0 | 0 | 0 | 0 | 0 | 0 | 0 |
| Profesor en Composición Musical | 1 | 0 | 0 | 1 | 0 | 0 | 0 | 0 | 0 | 0 | 0 | 0 |
| Licenciado en Composición Musical | 0 | 0 | 0 | 0 | 0 | 0 | 0 | 0 | 0 | 0 | 0 | 0 |
| Profesor en Educación Musical | 9 | 0 | 1 | 2 | 0 | 0 | 1 | 4 | 0 | 0 | 1 | 0 |
| Licenciado en Pintura | 19 | 6 | 0 | 2 | 3 | 3 | 5 | 0 | 0 | 0 | 0 | 0 |
| Licenciado en Escultura | 7 | 4 | 0 | 0 | 0 | 2 | 1 | 0 | 0 | 0 | 0 | 0 |
| Profesor Superior de Educación en Artes Plásticas | 8 | 2 | 0 | 0 | 3 | 0 | 1 | 0 | 2 | 0 | 0 | 0 |
| Licenciado en Grabado | 16 | 7 | 1 | 0 | 1 | 3 | 2 | 2 | 0 | 0 | 0 | 0 |
| Licenciado en Teatro | 18 | 2 | 3 | 5 | 1 | 3 | 3 | 1 | 0 | 0 | 0 | 0 |
| Licenciado en Cine y T.V. | 42 | 16 | 4 | 2 | 0 | 4 | 1 | 3 | 8 | 2 | 1 | 1 |
| LENGUAS | 118 | 16 | 11 | 10 | 10 | 16 | 19 | 17 | 12 | 7 | 0 | 0 |
| Licenciado en Lengua y Literatura Castellana | 3 | 1 | 1 | 1 | 0 | 0 | 0 | 0 | 0 | 0 | 0 | 0 |
| Profesor en Lengua y Literatura Castellana | 0 | 0 | 0 | 0 | 0 | 0 | 0 | 0 | 0 | 0 | 0 | 0 |
| Profesor en Español Lengua Materna y Extranjera | 10 | 0 | 0 | 0 | 0 | 2 | 0 | 1 | 1 | 6 | 0 | 0 |
| Licenciado en Español Lengua Materna y Extranjera | 2 | 0 | 0 | 0 | 1 | 1 | 0 | 0 | 0 | 0 | 0 | 0 |
| Licenciado en Lengua y Literatura Inglesas | 4 | 1 | 0 | 1 | 1 | 0 | 0 | 0 | 0 | 1 | 0 | 0 |
| Traductor Público Nacional de Inglés | 51 | 6 | 5 | 4 | 3 | 9 | 13 | 8 | 3 | 0 | 0 | 0 |
| Profesor de Lengua Inglesa | 21 | 5 | 1 | 3 | 3 | 3 | 4 | 2 | 0 | 0 | 0 | 0 |
| Licenciado en Lengua y Literatura Francesas | 2 | 1 | 1 | 0 | 0 | 0 | 0 | 0 | 0 | 0 | 0 | 0 |
| Traductor Público Nacional de Francés | 0 | 0 | 0 | 0 | 0 | 0 | 0 | 0 | 0 | 0 | 0 | 0 |
| Profesor de Lengua Francesa | 2 | 0 | 0 | 0 | 1 | 0 | 0 | 1 | 0 | 0 | 0 | 0 |
| Licenciado en Lengua y Literatura Italianas | 2 | 0 | 1 | 0 | 0 | 0 | 0 | 1 | 0 | 0 | 0 | 0 |
| Traductor Público Nacional de Italiano | 9 | 0 | 2 | 0 | 1 | 1 | 1 | 1 | 3 | 0 | 0 | 0 |
| Profesor de Italiano | 3 | 1 | 0 | 1 | 0 | 0 | 1 | 0 | 0 | 0 | 0 | 0 |
| Licenciado en Lengua y Literatura Alemana | 0 | 0 | 0 | 0 | 0 | 0 | 0 | 0 | 0 | 0 | 0 | 0 |
| Traductor Público Nacional de Alemán | 7 | 1 | 0 | 0 | 0 | 0 | 0 | 3 | 3 | 0 | 0 | 0 |
| Profesor de Alemán | 0 | 0 | 0 | 0 | 0 | 0 | 0 | 0 | 0 | 0 | 0 | 0 |
| Profesor de Portugués | 2 | 0 | 0 | 0 | 0 | 0 | 0 | 0 | 2 | 0 | 0 | 0 |

CUADRO C.7: EGRESADOS POR PROMEDIO GENERAL EN LA CARRERA SEGÚN ÁREA DE ESTUDIO Y FACULTAD - AMBOS SEXOS - Año 2014

| ÁREA Y FACULTAD | TOTAL | PROMEDIO CON APLAZOS | | | | | | | | | |
|---|--------------|----------------------|----------------|----------------|----------------|----------------|----------------|----------------|-----------------|------------|--------------|
| | | 2 a menos de 3 | 3 a menos de 4 | 4 a menos de 5 | 5 a menos de 6 | 6 a menos de 7 | 7 a menos de 8 | 8 a menos de 9 | 9 a menos de 10 | 10 | Sin datos |
| TOTAL UNIVERSIDAD | 6.646 | 2 | 89 | 416 | 990 | 1.467 | 1.511 | 847 | 180 | 2 | 1.142 |
| <i>Porcentaje (%)</i> | <i>100</i> | <i>0,0</i> | <i>1,3</i> | <i>6,3</i> | <i>14,9</i> | <i>22,1</i> | <i>22,7</i> | <i>12,7</i> | <i>2,7</i> | <i>0,0</i> | <i>17,3</i> |
| ÁREA CIENCIAS NATURALES, BÁSICAS Y APLICADAS | 972 | 0 | 10 | 60 | 161 | 260 | 232 | 108 | 23 | 1 | 117 |
| CS. EXACTAS, FÍSICAS Y NATURALES | 465 | 0 | 2 | 7 | 55 | 131 | 128 | 54 | 10 | 0 | 78 |
| CIENCIAS QUÍMICAS | 192 | 0 | 2 | 15 | 42 | 43 | 45 | 33 | 5 | 0 | 7 |
| MATEMÁTICA, ASTRONOMÍA Y FÍSICA | 78 | 0 | 1 | 8 | 5 | 9 | 12 | 12 | 8 | 1 | 22 |
| CIENCIAS AGROPECUARIAS | 237 | 0 | 5 | 30 | 59 | 77 | 47 | 9 | 0 | 0 | 10 |
| ÁREA CIENCIAS SOCIALES | 2.688 | 1 | 56 | 199 | 374 | 485 | 468 | 279 | 73 | 0 | 753 |
| DERECHO Y CIENCIAS SOCIALES | 1.274 | 0 | 0 | 18 | 99 | 209 | 230 | 184 | 61 | 0 | 473 |
| <i>Abogacía</i> | 700 | 0 | 0 | 11 | 62 | 122 | 142 | 126 | 26 | 0 | 211 |
| <i>Trabajo Social</i> | 155 | 0 | 0 | 2 | 12 | 43 | 49 | 32 | 7 | 0 | 10 |
| <i>Ciencias de la Información</i> | 419 | 0 | 0 | 5 | 25 | 44 | 39 | 26 | 28 | 0 | 252 |
| CIENCIAS ECONÓMICAS | 684 | 1 | 45 | 129 | 107 | 80 | 78 | 25 | 2 | 0 | 217 |
| ARQUITECTURA, URBANISMO Y DISEÑO | 730 | 0 | 11 | 52 | 168 | 196 | 160 | 70 | 10 | 0 | 63 |
| ÁREA CIENCIAS DE LA SALUD | 2.477 | 1 | 23 | 139 | 419 | 654 | 690 | 324 | 25 | 0 | 202 |
| CIENCIAS MÉDICAS | 1.678 | 0 | 13 | 85 | 275 | 379 | 492 | 235 | 23 | 0 | 176 |
| <i>Medicina</i> | 536 | 0 | 3 | 6 | 49 | 91 | 213 | 147 | 12 | 0 | 15 |
| <i>Tecnología Médica</i> | 299 | 0 | 1 | 13 | 44 | 84 | 107 | 30 | 2 | 0 | 18 |
| <i>Kinesiología y Fisioterapia</i> | 242 | 0 | 7 | 33 | 52 | 70 | 54 | 13 | 0 | 0 | 13 |
| <i>Fonoaudiología</i> | 113 | 0 | 0 | 2 | 8 | 27 | 40 | 26 | 9 | 0 | 1 |
| <i>Enfermería</i> | 337 | 0 | 2 | 22 | 78 | 64 | 35 | 11 | 0 | 0 | 125 |
| <i>Nutrición</i> | 151 | 0 | 0 | 9 | 44 | 43 | 43 | 8 | 0 | 0 | 4 |
| ODONTOLOGÍA | 276 | 1 | 10 | 34 | 61 | 85 | 47 | 20 | 0 | 0 | 18 |
| PSICOLOGÍA | 523 | 0 | 0 | 20 | 83 | 190 | 151 | 69 | 2 | 0 | 8 |

continúa

CUADRO C.7 (CONTINUACIÓN)

| ÁREA Y FACULTAD | TOTAL | PROMEDIO CON APLAZOS | | | | | | | | | |
|---------------------------------|------------|----------------------|----------------|----------------|----------------|----------------|----------------|----------------|-----------------|----------|-----------|
| | | 2 a menos de 3 | 3 a menos de 4 | 4 a menos de 5 | 5 a menos de 6 | 6 a menos de 7 | 7 a menos de 8 | 8 a menos de 9 | 9 a menos de 10 | 10 | Sin datos |
| ÁREA CIENCIAS HUMANAS | 509 | 0 | 0 | 18 | 36 | 68 | 121 | 136 | 59 | 1 | 70 |
| FILOSOFÍA Y HUMANIDADES | 195 | 0 | 0 | 0 | 3 | 6 | 36 | 71 | 49 | 1 | 29 |
| <i>Filosofía</i> | 32 | 0 | 0 | 0 | 0 | 0 | 3 | 9 | 15 | 0 | 5 |
| <i>Letras</i> | 59 | 0 | 0 | 0 | 0 | 2 | 8 | 27 | 16 | 1 | 5 |
| <i>Historia</i> | 45 | 0 | 0 | 0 | 2 | 2 | 16 | 17 | 6 | 0 | 2 |
| <i>Antropología</i> | 3 | 0 | 0 | 0 | 0 | 0 | 0 | 1 | 2 | 0 | 0 |
| <i>Ciencias de la Educación</i> | 18 | 0 | 0 | 0 | 0 | 2 | 0 | 6 | 1 | 0 | 9 |
| <i>Bibliotecología</i> | 18 | 0 | 0 | 0 | 1 | 0 | 4 | 5 | 6 | 0 | 2 |
| <i>Archivero</i> | 13 | 0 | 0 | 0 | 0 | 0 | 3 | 4 | 3 | 0 | 3 |
| <i>Geografía</i> | 7 | 0 | 0 | 0 | 0 | 0 | 2 | 2 | 0 | 0 | 3 |
| ARTES | 174 | 0 | 0 | 1 | 4 | 31 | 51 | 50 | 8 | 0 | 29 |
| <i>Música</i> | 24 | 0 | 0 | 0 | 0 | 2 | 8 | 11 | 1 | 0 | 2 |
| <i>Plástica</i> | 57 | 0 | 0 | 0 | 2 | 12 | 16 | 16 | 5 | 0 | 6 |
| <i>Teatro</i> | 23 | 0 | 0 | 0 | 0 | 0 | 5 | 15 | 1 | 0 | 2 |
| <i>Cine</i> | 70 | 0 | 0 | 1 | 2 | 17 | 22 | 8 | 1 | 0 | 19 |
| LENGUAS | 140 | 0 | 0 | 17 | 29 | 31 | 34 | 15 | 2 | 0 | 12 |
| <i>Castellano</i> | 17 | 0 | 0 | 0 | 0 | 3 | 5 | 7 | 1 | 0 | 1 |
| <i>Inglés</i> | 92 | 0 | 0 | 17 | 25 | 23 | 14 | 3 | 0 | 0 | 10 |
| <i>Francés</i> | 5 | 0 | 0 | 0 | 1 | 2 | 1 | 0 | 0 | 0 | 1 |
| <i>Italiano</i> | 15 | 0 | 0 | 0 | 3 | 2 | 6 | 3 | 1 | 0 | 0 |
| <i>Alemán</i> | 9 | 0 | 0 | 0 | 0 | 1 | 6 | 2 | 0 | 0 | 0 |
| <i>Portugués</i> | 2 | 0 | 0 | 0 | 0 | 0 | 2 | 0 | 0 | 0 | 0 |

Escala: Mínimo=0, Máximo=10

CUADRO C.7.1: EGRESADOS POR PROMEDIO GENERAL EN LA CARRERA SEGÚN ÁREA DE ESTUDIO Y FACULTAD - VARONES - Año 2014

| ÁREA Y FACULTAD | TOTAL | PROMEDIO CON APLAZOS | | | | | | | | | |
|---|--------------|----------------------|----------------|----------------|----------------|----------------|----------------|----------------|-----------------|------------|-------------|
| | | 2 a menos de 3 | 3 a menos de 4 | 4 a menos de 5 | 5 a menos de 6 | 6 a menos de 7 | 7 a menos de 8 | 8 a menos de 9 | 9 a menos de 10 | 10 | Sin datos |
| TOTAL UNIVERSIDAD | 2.235 | 1 | 46 | 168 | 348 | 484 | 451 | 263 | 60 | 2 | 412 |
| <i>Porcentaje (%)</i> | <i>100</i> | <i>0,0</i> | <i>2,1</i> | <i>7,5</i> | <i>15,6</i> | <i>21,7</i> | <i>20,2</i> | <i>11,8</i> | <i>2,7</i> | <i>0,1</i> | <i>18,3</i> |
| ÁREA CIENCIAS NATURALES, BÁSICAS Y APLICADAS | 565 | 0 | 9 | 36 | 88 | 159 | 125 | 59 | 18 | 1 | 70 |
| CS. EXACTAS, FÍSICAS Y NATURALES | 294 | 0 | 2 | 3 | 37 | 92 | 75 | 33 | 8 | 0 | 44 |
| CIENCIAS QUÍMICAS | 47 | 0 | 2 | 3 | 6 | 10 | 13 | 8 | 3 | 0 | 2 |
| MATEMÁTICA, ASTRONOMÍA Y FÍSICA | 55 | 0 | 1 | 4 | 3 | 3 | 9 | 10 | 7 | 1 | 17 |
| CIENCIAS AGROPECUARIAS | 169 | 0 | 4 | 26 | 42 | 54 | 28 | 8 | 0 | 0 | 7 |
| ÁREA CIENCIAS SOCIALES | 974 | 1 | 24 | 85 | 168 | 186 | 138 | 86 | 18 | 0 | 268 |
| DERECHO Y CIENCIAS SOCIALES | 370 | 0 | 0 | 6 | 41 | 66 | 51 | 49 | 14 | 0 | 143 |
| <i>Abogacía</i> | 249 | 0 | 0 | 5 | 27 | 55 | 44 | 40 | 5 | 0 | 73 |
| <i>Trabajo Social</i> | 9 | 0 | 0 | 0 | 3 | 1 | 1 | 3 | 1 | 0 | 0 |
| <i>Ciencias de la Información</i> | 112 | 0 | 0 | 1 | 11 | 10 | 6 | 6 | 8 | 0 | 70 |
| CIENCIAS ECONÓMICAS | 271 | 1 | 19 | 53 | 48 | 29 | 23 | 4 | 0 | 0 | 94 |
| ARQUITECTURA, URBANISMO Y DISEÑO | 333 | 0 | 5 | 26 | 79 | 91 | 64 | 33 | 4 | 0 | 31 |
| ÁREA CIENCIAS DE LA SALUD | 555 | 0 | 13 | 42 | 86 | 127 | 153 | 78 | 5 | 0 | 51 |
| CIENCIAS MÉDICAS | 407 | 0 | 7 | 22 | 59 | 88 | 121 | 60 | 5 | 0 | 45 |
| <i>Medicina</i> | 187 | 0 | 3 | 4 | 17 | 31 | 76 | 47 | 5 | 0 | 4 |
| <i>Tecnología Médica</i> | 78 | 0 | 1 | 2 | 11 | 23 | 28 | 6 | 0 | 0 | 7 |
| <i>Kinesiología y Fisioterapia</i> | 76 | 0 | 3 | 13 | 16 | 23 | 14 | 3 | 0 | 0 | 4 |
| <i>Fonoaudiología</i> | 5 | 0 | 0 | 0 | 1 | 1 | 1 | 2 | 0 | 0 | 0 |
| <i>Enfermería</i> | 59 | 0 | 0 | 3 | 14 | 9 | 2 | 2 | 0 | 0 | 29 |
| <i>Nutrición</i> | 2 | 0 | 0 | 0 | 0 | 1 | 0 | 0 | 0 | 0 | 1 |
| ODONTOLOGÍA | 67 | 0 | 6 | 17 | 19 | 10 | 8 | 1 | 0 | 0 | 6 |
| PSICOLOGÍA | 81 | 0 | 0 | 3 | 8 | 29 | 24 | 17 | 0 | 0 | 0 |

continúa

CUADRO C.7.1 (CONTINUACIÓN)

| ÁREA Y FACULTAD | TOTAL | PROMEDIO CON APLAZOS | | | | | | | | | |
|---------------------------------|------------|----------------------|----------------|----------------|----------------|----------------|----------------|----------------|-----------|-----------|-----------|
| | | 2 a menos de 3 | 3 a menos de 4 | 4 a menos de 5 | 5 a menos de 6 | 6 a menos de 7 | 7 a menos de 8 | 8 a menos de 9 | 9 a 10 | Sin datos | Sin datos |
| ÁREA CIENCIAS HUMANAS | 141 | 0 | 0 | 5 | 6 | 12 | 35 | 40 | 19 | 1 | 23 |
| FILOSOFÍA Y HUMANIDADES | 67 | 0 | 0 | 0 | 0 | 1 | 12 | 25 | 18 | 1 | 10 |
| <i>Filosofía</i> | 19 | 0 | 0 | 0 | 0 | 0 | 1 | 7 | 7 | 0 | 4 |
| <i>Letras</i> | 10 | 0 | 0 | 0 | 0 | 0 | 1 | 4 | 3 | 1 | 1 |
| <i>Historia</i> | 24 | 0 | 0 | 0 | 0 | 1 | 7 | 12 | 3 | 0 | 1 |
| <i>Antropología</i> | 3 | 0 | 0 | 0 | 0 | 0 | 0 | 1 | 2 | 0 | 0 |
| <i>Ciencias de la Educación</i> | 2 | 0 | 0 | 0 | 0 | 0 | 0 | 0 | 0 | 0 | 2 |
| <i>Bibliotecología</i> | 3 | 0 | 0 | 0 | 0 | 0 | 1 | 0 | 2 | 0 | 0 |
| <i>Archivero</i> | 3 | 0 | 0 | 0 | 0 | 0 | 0 | 1 | 1 | 0 | 1 |
| <i>Geografía</i> | 3 | 0 | 0 | 0 | 0 | 0 | 2 | 0 | 0 | 0 | 1 |
| ARTES | 52 | 0 | 0 | 1 | 1 | 11 | 17 | 12 | 0 | 0 | 10 |
| <i>Música</i> | 12 | 0 | 0 | 0 | 0 | 1 | 4 | 6 | 0 | 0 | 1 |
| <i>Plástica</i> | 7 | 0 | 0 | 0 | 1 | 3 | 3 | 0 | 0 | 0 | 0 |
| <i>Teatro</i> | 5 | 0 | 0 | 0 | 0 | 0 | 1 | 3 | 0 | 0 | 1 |
| <i>Cine</i> | 28 | 0 | 0 | 1 | 0 | 7 | 9 | 3 | 0 | 0 | 8 |
| LENGUAS | 22 | 0 | 0 | 4 | 5 | 0 | 6 | 3 | 1 | 0 | 3 |
| <i>Castellano</i> | 2 | 0 | 0 | 0 | 0 | 0 | 1 | 1 | 0 | 0 | 0 |
| <i>Inglés</i> | 16 | 0 | 0 | 4 | 5 | 0 | 4 | 1 | 0 | 0 | 2 |
| <i>Francés</i> | 1 | 0 | 0 | 0 | 0 | 0 | 0 | 0 | 0 | 0 | 1 |
| <i>Italiano</i> | 1 | 0 | 0 | 0 | 0 | 0 | 0 | 0 | 1 | 0 | 0 |
| <i>Alemán</i> | 2 | 0 | 0 | 0 | 0 | 0 | 1 | 1 | 0 | 0 | 0 |
| <i>Portugués</i> | 0 | 0 | 0 | 0 | 0 | 0 | 0 | 0 | 0 | 0 | 0 |

Escala: Mínimo=0, Máximo=10

CUADRO C.7.2: EGRESADOS POR PROMEDIO GENERAL EN LA CARRERA SEGÚN ÁREA DE ESTUDIO Y FACULTAD - MUJERES - Año 2014

| ÁREA Y FACULTAD | TOTAL | PROMEDIO CON APLAZOS | | | | | | | | | |
|---|--------------|----------------------|----------------|----------------|----------------|----------------|----------------|----------------|-----------------|------------|-------------|
| | | 2 a menos de 3 | 3 a menos de 4 | 4 a menos de 5 | 5 a menos de 6 | 6 a menos de 7 | 7 a menos de 8 | 8 a menos de 9 | 9 a menos de 10 | 10 | Sin datos |
| TOTAL UNIVERSIDAD | 4.411 | 1 | 43 | 248 | 642 | 983 | 1.060 | 584 | 120 | 0 | 730 |
| <i>Porcentaje (%)</i> | <i>100</i> | <i>0,0</i> | <i>1,0</i> | <i>5,6</i> | <i>14,6</i> | <i>22,3</i> | <i>24,0</i> | <i>13,2</i> | <i>2,7</i> | <i>0,0</i> | <i>16,6</i> |
| ÁREA CIENCIAS NATURALES, BÁSICAS Y APLICADAS | 407 | 0 | 1 | 24 | 73 | 101 | 107 | 49 | 5 | 0 | 47 |
| CS. EXACTAS, FÍSICAS Y NATURALES | 171 | 0 | 0 | 4 | 18 | 39 | 53 | 21 | 2 | 0 | 34 |
| CIENCIAS QUÍMICAS | 145 | 0 | 0 | 12 | 36 | 33 | 32 | 25 | 2 | 0 | 5 |
| MATEMÁTICA, ASTRONOMÍA Y FÍSICA | 23 | 0 | 0 | 4 | 2 | 6 | 3 | 2 | 1 | 0 | 5 |
| CIENCIAS AGROPECUARIAS | 68 | 0 | 1 | 4 | 17 | 23 | 19 | 1 | 0 | 0 | 3 |
| ÁREA CIENCIAS SOCIALES | 1.714 | 0 | 32 | 114 | 206 | 299 | 330 | 193 | 55 | 0 | 485 |
| DERECHO Y CIENCIAS SOCIALES | 904 | 0 | 0 | 12 | 58 | 143 | 179 | 135 | 47 | 0 | 330 |
| <i>Abogacía</i> | 451 | 0 | 0 | 6 | 35 | 67 | 98 | 86 | 21 | 0 | 138 |
| <i>Trabajo Social</i> | 146 | 0 | 0 | 2 | 9 | 42 | 48 | 29 | 6 | 0 | 10 |
| <i>Ciencias de la Información</i> | 307 | 0 | 0 | 4 | 14 | 34 | 33 | 20 | 20 | 0 | 182 |
| CIENCIAS ECONÓMICAS | 413 | 0 | 26 | 76 | 59 | 51 | 55 | 21 | 2 | 0 | 123 |
| ARQUITECTURA, URBANISMO Y DISEÑO | 397 | 0 | 6 | 26 | 89 | 105 | 96 | 37 | 6 | 0 | 32 |
| ÁREA CIENCIAS DE LA SALUD | 1.922 | 1 | 10 | 97 | 333 | 527 | 537 | 246 | 20 | 0 | 151 |
| CIENCIAS MÉDICAS | 1.271 | 0 | 6 | 63 | 216 | 291 | 371 | 175 | 18 | 0 | 131 |
| <i>Medicina</i> | 349 | 0 | 0 | 2 | 32 | 60 | 137 | 100 | 7 | 0 | 11 |
| <i>Tecnología Médica</i> | 221 | 0 | 0 | 11 | 33 | 61 | 79 | 24 | 2 | 0 | 11 |
| <i>Kinesiología y Fisioterapia</i> | 166 | 0 | 4 | 20 | 36 | 47 | 40 | 10 | 0 | 0 | 9 |
| <i>Fonoaudiología</i> | 108 | 0 | 0 | 2 | 7 | 26 | 39 | 24 | 9 | 0 | 1 |
| <i>Enfermería</i> | 278 | 0 | 2 | 19 | 64 | 55 | 33 | 9 | 0 | 0 | 96 |
| <i>Nutrición</i> | 149 | 0 | 0 | 9 | 44 | 42 | 43 | 8 | 0 | 0 | 3 |
| ODONTOLOGÍA | 209 | 1 | 4 | 17 | 42 | 75 | 39 | 19 | 0 | 0 | 12 |
| PSICOLOGÍA | 442 | 0 | 0 | 17 | 75 | 161 | 127 | 52 | 2 | 0 | 8 |

continúa

CUADRO C.7.2 (CONTINUACIÓN)

| ÁREA Y FACULTAD | TOTAL | PROMEDIO CON APLAZOS | | | | | | | | | |
|---------------------------------|------------|----------------------|----------------|----------------|----------------|----------------|----------------|----------------|-----------------|-----------------|-----------|
| | | 2 a menos de 3 | 3 a menos de 4 | 4 a menos de 5 | 5 a menos de 6 | 6 a menos de 7 | 7 a menos de 8 | 8 a menos de 9 | 9 a menos de 10 | 9 a menos de 10 | Sin datos |
| ÁREA CIENCIAS HUMANAS | 368 | 0 | 0 | 13 | 30 | 56 | 86 | 96 | 40 | 0 | 47 |
| FILOSOFÍA Y HUMANIDADES | 128 | 0 | 0 | 0 | 3 | 5 | 24 | 46 | 31 | 0 | 19 |
| <i>Filosofía</i> | 13 | 0 | 0 | 0 | 0 | 0 | 2 | 2 | 8 | 0 | 1 |
| <i>Letras</i> | 49 | 0 | 0 | 0 | 0 | 2 | 7 | 23 | 13 | 0 | 4 |
| <i>Historia</i> | 21 | 0 | 0 | 0 | 2 | 1 | 9 | 5 | 3 | 0 | 1 |
| <i>Antropología</i> | 0 | 0 | 0 | 0 | 0 | 0 | 0 | 0 | 0 | 0 | 0 |
| <i>Ciencias de la Educación</i> | 16 | 0 | 0 | 0 | 0 | 2 | 0 | 6 | 1 | 0 | 7 |
| <i>Bibliotecología</i> | 15 | 0 | 0 | 0 | 1 | 0 | 3 | 5 | 4 | 0 | 2 |
| <i>Archivero</i> | 10 | 0 | 0 | 0 | 0 | 0 | 3 | 3 | 2 | 0 | 2 |
| <i>Geografía</i> | 4 | 0 | 0 | 0 | 0 | 0 | 0 | 2 | 0 | 0 | 2 |
| ARTES | 122 | 0 | 0 | 0 | 3 | 20 | 34 | 38 | 8 | 0 | 19 |
| <i>Música</i> | 12 | 0 | 0 | 0 | 0 | 1 | 4 | 5 | 1 | 0 | 1 |
| <i>Plástica</i> | 50 | 0 | 0 | 0 | 1 | 9 | 13 | 16 | 5 | 0 | 6 |
| <i>Teatro</i> | 18 | 0 | 0 | 0 | 0 | 0 | 4 | 12 | 1 | 0 | 1 |
| <i>Cine</i> | 42 | 0 | 0 | 0 | 2 | 10 | 13 | 5 | 1 | 0 | 11 |
| LENGUAS | 118 | 0 | 0 | 13 | 24 | 31 | 28 | 12 | 1 | 0 | 9 |
| <i>Castellano</i> | 15 | 0 | 0 | 0 | 0 | 3 | 4 | 6 | 1 | 0 | 1 |
| <i>Inglés</i> | 76 | 0 | 0 | 13 | 20 | 23 | 10 | 2 | 0 | 0 | 8 |
| <i>Francés</i> | 4 | 0 | 0 | 0 | 1 | 2 | 1 | 0 | 0 | 0 | 0 |
| <i>Italiano</i> | 14 | 0 | 0 | 0 | 3 | 2 | 6 | 3 | 0 | 0 | 0 |
| <i>Alemán</i> | 7 | 0 | 0 | 0 | 0 | 1 | 5 | 1 | 0 | 0 | 0 |
| <i>Portugués</i> | 2 | 0 | 0 | 0 | 0 | 0 | 2 | 0 | 0 | 0 | 0 |

Escala: Mínimo=0, Máximo=10

CUADRO C.8: EVALUACIÓN DE LA CARRERA POR PARTE DE LOS EGRESADOS - Año 2014

| ASPECTOS | TOTAL | Evaluación de la carrera | | | | | | No contesta | Sin datos |
|-------------------------------|------------|--------------------------|-------------|-------------|-------------|------------|------------|-------------|-----------|
| | | Excelente | Muy Bueno | Bueno | Regular | Malo | Muy Malo | | |
| Contenidos teóricos | 6.646 | 710 | 3.035 | 1.400 | 241 | 13 | 13 | 59 | 1.175 |
| Porcentaje | 100 | 13,1 | 56,1 | 25,9 | 4,5 | 0,2 | 0,2 | | |
| Experiencias y prácticas | 6.646 | 552 | 1.946 | 1.660 | 886 | 254 | 95 | 78 | 1.175 |
| Porcentaje | 100 | 10,2 | 36,1 | 30,8 | 16,4 | 4,7 | 1,8 | | |
| Nivel del cuerpo docente | 6.646 | 716 | 2.929 | 1.479 | 250 | 17 | 18 | 62 | 1.175 |
| Porcentaje | 100 | 13,2 | 54,3 | 27,3 | 4,6 | 0,3 | 0,3 | | |
| Funcionamiento administrativo | 6.646 | 449 | 1.935 | 1.968 | 775 | 168 | 84 | 92 | 1.175 |
| Porcentaje | 100 | 8,3 | 36,0 | 36,6 | 14,4 | 3,1 | 1,6 | | |
| Evaluación General | 6.646 | 0 | 413 | 3.063 | 1.767 | 217 | 11 | 0 | 1.175 |
| Porcentaje | 100 | 0,0 | 7,5 | 56,0 | 32,3 | 4,0 | 0,2 | | |

CUADRO C.9: EGRESADOS POR EXPECTATIVAS DE TRABAJO SEGÚN ÁREA DE ESTUDIO Y FACULTAD - Año 2014

| ÁREA Y FACULTAD | TOTAL | EXPECTATIVAS DE TRABAJO (%) | | | | | Sin datos |
|---|--------------|-----------------------------|-------------|-------------|------------|-------------|-------------|
| | | Muchas | Suficientes | Escasas | Nulas | No Contesta | |
| TOTAL UNIVERSIDAD | 6.646 | | | | | | |
| <i>Porcentaje (%)</i> | <i>100</i> | <i>19,9</i> | <i>40,8</i> | <i>15,8</i> | <i>0,3</i> | <i>5,6</i> | <i>17,6</i> |
| ÁREA CIENCIAS NATURALES, BÁSICAS Y APLICADAS | 972 | 21,2 | 43,5 | 15,6 | 0,1 | 7,3 | 12,2 |
| CS. EXACTAS, FÍSICAS Y NATURALES | 465 | 24,9 | 40,9 | 12,3 | 0,0 | 4,9 | 17,0 |
| CIENCIAS QUÍMICAS | 192 | 12,0 | 52,1 | 20,3 | 0,5 | 11,5 | 3,6 |
| MATEMÁTICA, ASTRONOMÍA Y FÍSICA | 78 | 29,5 | 32,1 | 9,0 | 0,0 | 1,3 | 28,2 |
| CIENCIAS AGROPECUARIAS | 237 | 18,6 | 45,6 | 20,7 | 0,0 | 10,5 | 4,6 |
| ÁREA CIENCIAS SOCIALES | 2.688 | 16,7 | 34,7 | 15,2 | 0,2 | 4,3 | 28,9 |
| DERECHO Y CIENCIAS SOCIALES | 1.274 | 13,7 | 28,1 | 15,9 | 0,3 | 4,6 | 37,4 |
| <i>Abogacía</i> | 700 | 17,3 | 33,9 | 12,7 | 0,4 | 5,0 | 30,7 |
| <i>Trabajo Social</i> | 155 | 20,0 | 34,2 | 33,5 | 0,0 | 5,8 | 6,5 |
| <i>Ciencias de la Información</i> | 419 | 5,3 | 16,2 | 14,8 | 0,2 | 3,3 | 60,1 |
| CIENCIAS ECONOMICAS | 684 | 20,8 | 35,7 | 7,2 | 0,0 | 1,9 | 34,5 |
| ARQUITECTURA, URBANISMO Y DISEÑO | 730 | 18,1 | 45,5 | 21,5 | 0,3 | 6,0 | 8,6 |
| ÁREA CIENCIAS MÉDICAS | 2.477 | 23,3 | 47,0 | 14,5 | 0,4 | 6,4 | 8,5 |
| CIENCIAS MÉDICAS | 1.678 | 26,6 | 46,2 | 10,3 | 0,2 | 5,8 | 11,0 |
| <i>Medicina</i> | 536 | 27,2 | 57,5 | 7,1 | 0,2 | 4,5 | 3,5 |
| <i>Tecnología Médica</i> | 299 | 11,4 | 53,5 | 18,7 | 0,3 | 9,0 | 7,0 |
| <i>Kinesiología y Fisioterapia</i> | 242 | 31,0 | 43,4 | 10,7 | 0,4 | 9,1 | 5,4 |
| <i>Fonoaudiología</i> | 113 | 47,8 | 45,1 | 0,9 | 0,0 | 5,3 | 0,9 |
| <i>Enfermería</i> | 337 | 35,3 | 24,3 | 0,6 | 0,0 | 2,4 | 37,4 |
| <i>Nutrición</i> | 151 | 12,6 | 45,7 | 32,5 | 0,0 | 6,6 | 2,6 |
| ODONTOLOGÍA | 276 | 14,1 | 46,4 | 23,2 | 1,4 | 8,3 | 6,5 |
| PSICOLOGÍA | 523 | 17,4 | 50,1 | 23,3 | 0,4 | 7,3 | 1,5 |

continúa

CUADRO C.9: (CONTINUACIÓN)

| ÁREA Y FACULTAD | TOTAL | EXPECTATIVAS DE TRABAJO (%) | | | | | Sin datos |
|------------------------------|------------|-----------------------------|-------------|-------------|------------|-------------|-------------|
| | | Muchas | Suficientes | Escasas | Nulas | No Contesta | |
| ÁREA CIENCIAS HUMANAS | 509 | 17,9 | 36,9 | 25,3 | 0,4 | 5,7 | 13,8 |
| FILOSOFÍA Y HUMANIDADES | 195 | 12,3 | 43,6 | 22,1 | 0,0 | 7,2 | 14,9 |
| <i>Filosofía</i> | 32 | 6,3 | 37,5 | 37,5 | 0,0 | 3,1 | 15,6 |
| <i>Letras</i> | 59 | 11,9 | 37,3 | 32,2 | 0,0 | 10,2 | 8,5 |
| <i>Historia</i> | 45 | 13,3 | 57,8 | 11,1 | 0,0 | 13,3 | 4,4 |
| <i>Antropología</i> | 3 | 33,3 | 66,7 | 0,0 | 0,0 | 0,0 | 0,0 |
| <i>Cs. de la Educación</i> | 18 | 22,2 | 22,2 | 5,6 | 0,0 | 0,0 | 50,0 |
| <i>Bibliotecología</i> | 18 | 11,1 | 66,7 | 5,6 | 0,0 | 5,6 | 11,1 |
| <i>Archivero</i> | 13 | 15,4 | 30,8 | 30,8 | 0,0 | 0,0 | 23,1 |
| <i>Geografía</i> | 7 | 0,0 | 42,9 | 14,3 | 0,0 | 0,0 | 42,9 |
| ARTES | 174 | 17,8 | 22,4 | 37,4 | 1,1 | 4,6 | 16,7 |
| <i>Música</i> | 24 | 50,0 | 29,2 | 12,5 | 0,0 | 0,0 | 8,3 |
| <i>Plástica</i> | 57 | 17,5 | 24,6 | 40,4 | 1,8 | 5,3 | 10,5 |
| <i>Teatro</i> | 23 | 13,0 | 8,7 | 56,5 | 4,3 | 8,7 | 8,7 |
| <i>Cine y T.V.</i> | 70 | 8,6 | 22,9 | 37,1 | 0,0 | 4,3 | 27,1 |
| LENGUAS | 140 | 25,7 | 45,7 | 15,0 | 0,0 | 5,0 | 8,6 |
| <i>Castellano</i> | 17 | 23,5 | 64,7 | 5,9 | 0,0 | 0,0 | 5,9 |
| <i>Inglés</i> | 92 | 28,3 | 39,1 | 17,4 | 0,0 | 4,3 | 10,9 |
| <i>Francés</i> | 5 | 0,0 | 60,0 | 0,0 | 0,0 | 20,0 | 20,0 |
| <i>Italiano</i> | 15 | 20,0 | 60,0 | 6,7 | 0,0 | 13,3 | 0,0 |
| <i>Alemán</i> | 9 | 33,3 | 55,6 | 11,1 | 0,0 | 0,0 | 0,0 |
| <i>Portugués</i> | 2 | 0,0 | 0,0 | 100,0 | 0,0 | 0,0 | 0,0 |

CUADRO C.10: EGRESADOS POR LUGAR DONDE PROYECTA RADICARSE SEGÚN ÁREA DE ESTUDIO Y FACULTAD - Año 2014

| ÁREA Y FACULTAD | TOTAL | PROYECTA RADICARSE EN. . . | | | | | Ns/nc |
|---|--------------|----------------------------|--------------|------------|-------------|------------|--------------|
| | | Córdoba | | | Otras | Extranjero | |
| | | Total | Capital | Interior | Provincias | | |
| TOTAL UNIVERSIDAD | 6.646 | 4.124 | 3.317 | 807 | 913 | 55 | 1.554 |
| <i>Porcentaje (%)</i> | <i>100</i> | <i>62,1</i> | | | <i>13,7</i> | <i>0,8</i> | <i>23,4</i> |
| ÁREA CIENCIAS NATURALES, BÁSICAS Y APLICADAS | 972 | 605 | 423 | 182 | 103 | 7 | 257 |
| CS. EXACTAS, FÍSICAS Y NATURALES | 465 | 269 | 230 | 39 | 50 | 5 | 141 |
| CIENCIAS QUÍMICAS | 192 | 134 | 100 | 34 | 23 | 0 | 35 |
| MATEMÁTICA, ASTRONOMÍA Y FÍSICA | 78 | 50 | 44 | 6 | 2 | 1 | 25 |
| CIENCIAS AGROPECUARIAS | 237 | 152 | 49 | 103 | 28 | 1 | 56 |
| ÁREA CIENCIAS SOCIALES | 2.688 | 1.516 | 1.241 | 275 | 301 | 15 | 856 |
| DERECHO Y CIENCIAS SOCIALES | 1.274 | 607 | 519 | 88 | 168 | 2 | 497 |
| <i>Abogacía</i> | 700 | 413 | 365 | 48 | 61 | 2 | 224 |
| <i>Trabajo Social</i> | 155 | 52 | 41 | 11 | 86 | 0 | 17 |
| <i>Ciencias de la Información</i> | 419 | 142 | 113 | 29 | 21 | 0 | 256 |
| CIENCIAS ECONÓMICAS | 684 | 393 | 331 | 62 | 36 | 3 | 252 |
| ARQUITECTURA, URBANISMO Y DISEÑO | 730 | 516 | 391 | 125 | 97 | 10 | 107 |
| ÁREA CIENCIAS DE LA SALUD | 2.477 | 1.643 | 1.354 | 289 | 460 | 17 | 357 |
| CIENCIAS MÉDICAS | 1.678 | 1.044 | 872 | 172 | 332 | 10 | 292 |
| <i>Medicina</i> | 536 | 380 | 320 | 60 | 85 | 7 | 64 |
| <i>Tecnología Médica</i> | 299 | 139 | 118 | 21 | 118 | 1 | 41 |
| <i>Kinesiología y Fisioterapia</i> | 242 | 151 | 131 | 20 | 55 | 1 | 35 |
| <i>Fonoaudiología</i> | 113 | 87 | 63 | 24 | 23 | 0 | 3 |
| <i>Enfermería</i> | 337 | 181 | 160 | 21 | 18 | 1 | 137 |
| <i>Nutrición</i> | 151 | 106 | 80 | 26 | 33 | 0 | 12 |
| ODONTOLOGÍA | 276 | 175 | 137 | 38 | 64 | 3 | 34 |
| PSICOLOGÍA | 523 | 424 | 345 | 79 | 64 | 4 | 31 |

continúa

CUADRO C.10 (CONTINUACIÓN)

| ÁREA Y FACULTAD | TOTAL | PROYECTA RADICARSE EN. . . | | | | | Ns/nc |
|---------------------------------|------------|----------------------------|------------|-----------|------------------|------------|-----------|
| | | Córdoba | | | Otras Provincias | Extranjero | |
| | | Total | Capital | Interior | | | |
| ÁREA CIENCIAS HUMANAS | 509 | 360 | 299 | 61 | 49 | 16 | 84 |
| FILOSOFÍA Y HUMANIDADES | 195 | 141 | 119 | 22 | 14 | 7 | 33 |
| <i>Filosofía</i> | 32 | 23 | 22 | 1 | 0 | 1 | 8 |
| <i>Letras</i> | 59 | 41 | 35 | 6 | 7 | 5 | 6 |
| <i>Historia</i> | 45 | 42 | 32 | 10 | 2 | 1 | 0 |
| <i>Antropología</i> | 3 | 3 | 3 | 0 | 0 | 0 | 0 |
| <i>Ciencias de la Educación</i> | 18 | 8 | 5 | 3 | 1 | 0 | 9 |
| <i>Biblotecología</i> | 18 | 13 | 13 | 0 | 1 | 0 | 4 |
| <i>Archivero</i> | 13 | 9 | 8 | 1 | 1 | 0 | 3 |
| <i>Geografía</i> | 7 | 2 | 1 | 1 | 2 | 0 | 3 |
| ARTES | 174 | 111 | 97 | 14 | 25 | 7 | 31 |
| <i>Música</i> | 24 | 19 | 17 | 2 | 1 | 2 | 2 |
| <i>Plástica</i> | 57 | 46 | 37 | 9 | 4 | 1 | 6 |
| <i>Teatro</i> | 23 | 15 | 15 | 0 | 2 | 3 | 3 |
| <i>Cine y T.V.</i> | 70 | 31 | 28 | 3 | 18 | 1 | 20 |
| LENGUAS | 140 | 108 | 83 | 25 | 10 | 2 | 20 |
| <i>Castellano</i> | 17 | 16 | 10 | 6 | 0 | 0 | 1 |
| <i>Inglés</i> | 92 | 67 | 51 | 16 | 8 | 2 | 15 |
| <i>Francés</i> | 5 | 2 | 2 | 0 | 2 | 0 | 1 |
| <i>Italiano</i> | 15 | 13 | 12 | 1 | 0 | 0 | 2 |
| <i>Alemán</i> | 9 | 8 | 6 | 2 | 0 | 0 | 1 |
| <i>Portugués</i> | 2 | 2 | 2 | 0 | 0 | 0 | 0 |

CUADRO C.11: EGRESADOS POR INTENCIÓN DE CONTINUAR ESTUDIANDO SEGÚN ÁREA DE ESTUDIO Y FACULTAD - Año 2014

| ÁREA Y FACULTAD | TOTAL | NO PIENSA CONTINUAR | PIENSA CONTINUAR SUS ESTUDIOS | | | | No sabe | Sin datos |
|---|--------------|---------------------|-------------------------------|---------------------------|------------------------------------|------------------|--------------|--------------|
| | | | En la UNC | En otras Univ. Nacionales | En Instituciones privadas del país | En el Extranjero | | |
| TOTAL UNIVERSIDAD | 6.646 | 265 | 2.495 | 297 | 370 | 192 | 1.852 | 1.175 |
| <i>Porcentaje (%)</i> | <i>100</i> | <i>4,0</i> | <i>37,5</i> | <i>4,5</i> | <i>5,6</i> | <i>2,9</i> | <i>27,9</i> | <i>17,6</i> |
| ÁREA CIENCIAS NATURALES, BÁSICAS Y APLICADAS | 972 | 62 | 281 | 38 | 26 | 32 | 414 | 119 |
| CS. EXACTAS, FÍSICAS Y NATURALES | 465 | 32 | 112 | 21 | 6 | 20 | 195 | 79 |
| CIENCIAS QUÍMICAS | 192 | 9 | 67 | 9 | 5 | 4 | 91 | 7 |
| MATEMÁTICA, ASTRONOMÍA Y FÍSICA | 78 | 3 | 33 | 0 | 1 | 3 | 16 | 22 |
| CIENCIAS AGROPECUARIAS | 237 | 18 | 69 | 8 | 14 | 5 | 112 | 11 |
| ÁREA CIENCIAS SOCIALES | 2.688 | 96 | 827 | 122 | 92 | 86 | 689 | 776 |
| DERECHO Y CIENCIAS SOCIALES | 1.274 | 35 | 404 | 69 | 33 | 24 | 232 | 477 |
| <i>Abogacía</i> | 700 | 14 | 282 | 28 | 16 | 19 | 126 | 215 |
| <i>Trabajo Social</i> | 155 | 14 | 43 | 26 | 6 | 3 | 53 | 10 |
| <i>Ciencias de la Información</i> | 419 | 7 | 79 | 15 | 11 | 2 | 53 | 252 |
| CIENCIAS ECONOMICAS | 684 | 14 | 195 | 22 | 32 | 13 | 172 | 236 |
| ARQUITECTURA, URBANISMO Y DISEÑO | 730 | 47 | 228 | 31 | 27 | 49 | 285 | 63 |
| ÁREA CIENCIAS DE LA SALUD | 2.477 | 90 | 1.148 | 123 | 240 | 47 | 619 | 210 |
| CIENCIAS MÉDICAS | 1.678 | 79 | 734 | 84 | 131 | 29 | 437 | 184 |
| <i>Medicina</i> | 536 | 6 | 242 | 29 | 52 | 22 | 166 | 19 |
| <i>Tecnología Médica</i> | 299 | 9 | 128 | 21 | 25 | 0 | 95 | 21 |
| <i>Kinesiología y Fisioterapia</i> | 242 | 8 | 73 | 6 | 31 | 6 | 105 | 13 |
| <i>Fonoaudiología</i> | 113 | 36 | 65 | 4 | 1 | 0 | 6 | 1 |
| <i>Enfermería</i> | 337 | 14 | 168 | 11 | 2 | 0 | 16 | 126 |
| <i>Nutrición</i> | 151 | 6 | 58 | 13 | 20 | 1 | 49 | 4 |
| ODONTOLOGÍA | 276 | 3 | 124 | 14 | 58 | 7 | 52 | 18 |
| PSICOLOGÍA | 523 | 8 | 290 | 25 | 51 | 11 | 130 | 8 |

continúa

CUADRO C.11 (CONTINUACIÓN)

| ÁREA Y FACULTAD | TOTAL | NO PIENSA CONTINUAR | PIENSA CONTINUAR SUS ESTUDIOS | | | | No sabe | Sin datos |
|---------------------------------|------------|---------------------|-------------------------------|---------------------------|------------------------------------|------------------|------------|-----------|
| | | | En la UNC | En otras Univ. Nacionales | En Instituciones privadas del país | En el extranjero | | |
| ÁREA CIENCIAS HUMANAS | 509 | 17 | 239 | 14 | 12 | 27 | 130 | 70 |
| FILOSOFÍA Y HUMANIDADES | 195 | 4 | 123 | 4 | 1 | 5 | 29 | 29 |
| <i>Filosofía</i> | 32 | 0 | 18 | 3 | 0 | 1 | 5 | 5 |
| <i>Letras</i> | 59 | 1 | 32 | 0 | 1 | 4 | 16 | 5 |
| <i>Historia</i> | 45 | 1 | 39 | 0 | 0 | 0 | 3 | 2 |
| <i>Antropología</i> | 3 | 0 | 3 | 0 | 0 | 0 | 0 | 0 |
| <i>Ciencias de la Educación</i> | 18 | 2 | 7 | 0 | 0 | 0 | 0 | 9 |
| <i>Bibilotecología</i> | 18 | 0 | 15 | 0 | 0 | 0 | 1 | 2 |
| <i>Archivero</i> | 13 | 0 | 7 | 0 | 0 | 0 | 3 | 3 |
| <i>Geografía</i> | 7 | 0 | 2 | 1 | 0 | 0 | 1 | 3 |
| ARTES | 174 | 8 | 56 | 6 | 8 | 12 | 55 | 29 |
| <i>Música</i> | 24 | 1 | 9 | 1 | 1 | 3 | 7 | 2 |
| <i>Plástica</i> | 57 | 0 | 31 | 0 | 0 | 5 | 15 | 6 |
| <i>Teatro</i> | 23 | 0 | 8 | 0 | 0 | 2 | 11 | 2 |
| <i>Cine y T.V.</i> | 70 | 7 | 8 | 5 | 7 | 2 | 22 | 19 |
| LENGUAS | 140 | 5 | 60 | 4 | 3 | 10 | 46 | 12 |
| <i>Castellano</i> | 17 | 0 | 12 | 0 | 0 | 0 | 4 | 1 |
| <i>Inglés</i> | 92 | 4 | 34 | 3 | 2 | 6 | 33 | 10 |
| <i>Francés</i> | 5 | 0 | 2 | 0 | 0 | 1 | 1 | 1 |
| <i>Italiano</i> | 15 | 0 | 9 | 1 | 0 | 2 | 3 | 0 |
| <i>Alemán</i> | 9 | 1 | 3 | 0 | 1 | 1 | 3 | 0 |
| <i>Portugués</i> | 2 | 0 | 0 | 0 | 0 | 0 | 2 | 0 |

CUADRO C.12: EGRESADOS POR GRUPO DE CONVIVENCIA SEGÚN ÁREA DE ESTUDIO Y FACULTAD - Año 2014

| ÁREA Y FACULTAD | TOTAL | GRUPO DE CONVIVENCIA | | | | Sin datos |
|---|--------------|----------------------|--------------------|----------------------|------------|--------------|
| | | Solo | Con familia propia | Con familia parental | Otra | |
| TOTAL UNIVERSIDAD | 5.674 | 1.196 | 1.004 | 1.900 | 458 | 1.116 |
| <i>Porcentaje (%)</i> | <i>100</i> | <i>21,1</i> | <i>17,7</i> | <i>33,5</i> | <i>8,1</i> | <i>19,6</i> |
| ÁREA CIENCIAS NATURALES, BÁSICAS Y APLICADAS | 801 | 162 | 106 | 294 | 56 | 183 |
| CIENCIAS EXACTAS, FÍSICAS Y NATURALES | 360 | 83 | 46 | 116 | 27 | 88 |
| CIENCIAS QUÍMICAS | 167 | 36 | 25 | 53 | 14 | 39 |
| MATEMÁTICA, ASTRONOMÍA Y FÍSICA | 53 | 9 | 4 | 20 | 3 | 17 |
| CIENCIAS AGROPECUARIAS | 221 | 34 | 31 | 105 | 12 | 39 |
| AREA CIENCIAS SOCIALES | 2.437 | 519 | 421 | 821 | 175 | 501 |
| DERECHO Y CIENCIAS SOCIALES | 1.144 | 261 | 184 | 403 | 90 | 206 |
| <i>Derecho</i> | 587 | 139 | 56 | 216 | 30 | 146 |
| <i>Trabajo Social</i> | 79 | 15 | 21 | 24 | 8 | 11 |
| <i>Ciencias de la Información</i> | 478 | 107 | 107 | 163 | 52 | 49 |
| CIENCIAS ECONÓMICAS | 663 | 128 | 135 | 238 | 39 | 123 |
| ARQUITECTURA, URBANISMO Y DISEÑO | 630 | 130 | 102 | 180 | 46 | 172 |
| ÁREA CIENCIAS DE LA SALUD | 2.015 | 419 | 387 | 671 | 183 | 355 |
| CIENCIAS MÉDICAS | 1.238 | 260 | 255 | 410 | 88 | 225 |
| <i>Medicina</i> | 498 | 118 | 64 | 177 | 54 | 85 |
| <i>Tecnología Médica</i> | 87 | 14 | 14 | 34 | 2 | 23 |
| <i>Kinesiología y Fisioterapia</i> | 171 | 44 | 23 | 42 | 14 | 48 |
| <i>Fonoaudiología</i> | 22 | 7 | 5 | 6 | 0 | 4 |
| <i>Enfermería</i> | 333 | 43 | 120 | 110 | 14 | 46 |
| <i>Nutrición</i> | 127 | 34 | 29 | 41 | 4 | 19 |
| ODONTOLOGÍA | 272 | 65 | 37 | 107 | 17 | 46 |
| PSICOLOGÍA | 505 | 94 | 95 | 154 | 78 | 84 |
| AREA CIENCIAS HUMANAS | 421 | 96 | 90 | 114 | 44 | 77 |
| FILOSOFÍA Y HUMANIDADES | 148 | 28 | 44 | 42 | 11 | 23 |
| ARTES | 139 | 36 | 22 | 33 | 21 | 27 |
| LENGUAS | 134 | 32 | 24 | 39 | 12 | 27 |

Datos provenientes de la encuesta Siu-Kolla realizada a recién egresados.

CUADRO C.13: EGRESADOS POR CANTIDAD DE HIJOS SEGÚN ÁREA DE ESTUDIO Y FACULTAD - Año 2014

| ÁREA Y FACULTAD | TOTAL | CANTIDAD DE HIJOS | | | No tiene |
|---|--------------|-------------------|------------|------------|--------------|
| | | Uno | Dos | Tres o más | |
| TOTAL UNIVERSIDAD | 5.674 | 404 | 198 | 110 | 4.962 |
| <i>Porcentaje (%)</i> | <i>100</i> | <i>7,1</i> | <i>3,5</i> | <i>1,9</i> | <i>87,5</i> |
| ÁREA CIENCIAS NATURALES, BÁSICAS Y APLICADAS | 801 | 39 | 21 | 5 | 736 |
| CIENCIAS EXACTAS, FÍSICAS Y NATURALES | 360 | 19 | 9 | 1 | 331 |
| CIENCIAS QUÍMICAS | 167 | 7 | 6 | 3 | 151 |
| MATEMÁTICA, ASTRONOMÍA Y FÍSICA | 53 | 2 | 0 | 0 | 51 |
| CIENCIAS AGROPECUARIAS | 221 | 11 | 6 | 1 | 203 |
| AREA CIENCIAS SOCIALES | 2.437 | 149 | 69 | 43 | 2.176 |
| DERECHO Y CIENCIAS SOCIALES | 1.144 | 82 | 31 | 20 | 1.011 |
| <i>Derecho</i> | 587 | 21 | 6 | 2 | 558 |
| <i>Trabajo Social</i> | 79 | 14 | 2 | 2 | 61 |
| <i>Ciencias de la Información</i> | 478 | 47 | 23 | 16 | 392 |
| CIENCIAS ECONÓMICAS | 663 | 37 | 29 | 18 | 579 |
| ARQUITECTURA, URBANISMO Y DISEÑO | 630 | 30 | 9 | 5 | 586 |
| ÁREA CIENCIAS DE LA SALUD | 2.015 | 193 | 86 | 51 | 1.685 |
| CIENCIAS MÉDICAS | 1.238 | 135 | 60 | 39 | 1.004 |
| <i>Medicina</i> | 498 | 35 | 15 | 3 | 445 |
| <i>Tecnología Médica</i> | 87 | 5 | 1 | 1 | 80 |
| <i>Kinesiología y Fisioterapia</i> | 171 | 11 | 8 | 2 | 150 |
| <i>Fonoaudiología</i> | 22 | 1 | 1 | 0 | 20 |
| <i>Enfermería</i> | 333 | 69 | 31 | 31 | 202 |
| <i>Nutrición</i> | 127 | 14 | 4 | 2 | 107 |
| ODONTOLOGÍA | 272 | 12 | 4 | 0 | 256 |
| PSICOLOGÍA | 505 | 46 | 22 | 12 | 425 |
| AREA CIENCIAS HUMANAS | 421 | 23 | 22 | 11 | 365 |
| FILOSOFÍA Y HUMANIDADES | 148 | 12 | 8 | 7 | 121 |
| ARTES | 139 | 4 | 6 | 3 | 126 |
| LENGUAS | 134 | 7 | 8 | 1 | 118 |

Datos provenientes de la encuesta Siu-Kolla realizada a recién egresados.

CUADRO C.14: EGRESADOS POR NIVEL DE ESTUDIOS DEL PADRE SEGÚN ÁREA DE ESTUDIO Y FACULTAD - Año 2014

| ÁREA Y FACULTAD | TOTAL | ESTUDIOS DEL PADRE | | | | | | | | Sin datos |
|---|--------------|------------------------------------|-------------------|-----------------------|---------------------|----------------------|--------------------|--------------------------|------------------------|------------|
| | | Primario incompleto / Sin estudios | Primario completo | Secundario incompleto | Secundario completo | Terciario incompleto | Terciario completo | Universitario incompleto | Universitario completo | |
| TOTAL UNIVERSIDAD | 5.674 | 213 | 513 | 623 | 1.080 | 60 | 421 | 666 | 1.752 | 346 |
| <i>Porcentaje (%)</i> | <i>100</i> | <i>3,8</i> | <i>9,0</i> | <i>11,0</i> | <i>19,0</i> | <i>1,1</i> | <i>7,4</i> | <i>11,7</i> | <i>30,9</i> | <i>6,1</i> |
| ÁREA CIENCIAS NATURALES, BÁSICAS Y APLICADAS | 801 | 20 | 68 | 78 | 159 | 6 | 52 | 98 | 261 | 59 |
| CIENCIAS EXACTAS, FÍSICAS Y NATURALES | 360 | 7 | 12 | 30 | 57 | 2 | 23 | 52 | 149 | 28 |
| CIENCIAS QUÍMICAS | 167 | 5 | 12 | 25 | 35 | 1 | 16 | 19 | 36 | 18 |
| MATEMÁTICA, ASTRONOMÍA Y FÍSICA | 53 | 1 | 6 | 3 | 10 | 1 | 3 | 7 | 15 | 7 |
| CIENCIAS AGROPECUARIAS | 221 | 7 | 38 | 20 | 57 | 2 | 10 | 20 | 61 | 6 |
| AREA CIENCIAS SOCIALES | 2.437 | 67 | 203 | 245 | 455 | 26 | 164 | 315 | 812 | 150 |
| DERECHO Y CIENCIAS SOCIALES | 1.144 | 33 | 74 | 125 | 221 | 14 | 87 | 143 | 378 | 69 |
| <i>Derecho</i> | 587 | 12 | 28 | 48 | 111 | 7 | 40 | 71 | 223 | 47 |
| <i>Trabajo Social</i> | 79 | 3 | 4 | 13 | 16 | 1 | 7 | 11 | 18 | 6 |
| <i>Ciencias de la Información</i> | 478 | 18 | 42 | 64 | 94 | 6 | 40 | 61 | 137 | 16 |
| CIENCIAS ECONÓMICAS | 663 | 25 | 75 | 66 | 132 | 5 | 37 | 96 | 199 | 28 |
| ARQUITECTURA, URBANISMO Y DISEÑO | 630 | 9 | 54 | 54 | 102 | 7 | 40 | 76 | 235 | 53 |
| ÁREA CIENCIAS DE LA SALUD | 2.015 | 110 | 213 | 253 | 396 | 25 | 175 | 196 | 534 | 113 |
| CIENCIAS MÉDICAS | 1.238 | 83 | 150 | 166 | 239 | 17 | 109 | 116 | 274 | 84 |
| <i>Medicina</i> | 498 | 14 | 34 | 42 | 84 | 8 | 52 | 60 | 188 | 16 |
| <i>Tecnología Médica</i> | 87 | 5 | 12 | 23 | 22 | 1 | 8 | 5 | 3 | 8 |
| <i>Kinesiología y Fisioterapia</i> | 171 | 8 | 21 | 21 | 33 | 3 | 19 | 18 | 35 | 13 |
| <i>Fonoaudiología</i> | 22 | 0 | 0 | 2 | 8 | 0 | 1 | 4 | 6 | 1 |
| <i>Enfermería</i> | 333 | 49 | 70 | 59 | 63 | 4 | 17 | 16 | 16 | 39 |
| <i>Nutrición</i> | 127 | 7 | 13 | 19 | 29 | 1 | 12 | 13 | 26 | 7 |
| ODONTOLOGÍA | 272 | 8 | 14 | 26 | 67 | 1 | 26 | 19 | 99 | 12 |
| PSICOLOGÍA | 505 | 19 | 49 | 61 | 90 | 7 | 40 | 61 | 161 | 17 |
| AREA CIENCIAS HUMANAS | 421 | 16 | 29 | 47 | 70 | 3 | 30 | 57 | 145 | 24 |
| FILOSOFÍA Y HUMANIDADES | 148 | 6 | 10 | 20 | 20 | 1 | 11 | 24 | 43 | 13 |
| ARTES | 139 | 5 | 8 | 8 | 27 | 0 | 10 | 18 | 56 | 7 |
| LENGUAS | 134 | 5 | 11 | 19 | 23 | 2 | 9 | 15 | 46 | 4 |

Datos provenientes de la encuesta Siu-Kolla realizada a recién egresados.

CUADRO C.15: EGRESADOS POR NIVEL DE ESTUDIOS DE LA MADRE SEGÚN ÁREA DE ESTUDIO Y FACULTAD - Año 2014

| ÁREA Y FACULTAD | TOTAL | ESTUDIOS DE LA MADRE | | | | | | | | Sin datos |
|---|--------------|------------------------------------|-------------------|-----------------------|---------------------|----------------------|--------------------|--------------------------|------------------------|------------|
| | | Primario incompleto / Sin estudios | Primario completo | Secundario incompleto | Secundario completo | Terciario incompleto | Terciario completo | Universitario incompleto | Universitario completo | |
| TOTAL UNIVERSIDAD | 5.674 | 141 | 438 | 469 | 937 | 109 | 1.074 | 431 | 1.786 | 289 |
| <i>Porcentaje (%)</i> | <i>100</i> | <i>2,5</i> | <i>7,7</i> | <i>8,3</i> | <i>16,5</i> | <i>1,9</i> | <i>18,9</i> | <i>7,6</i> | <i>31,5</i> | <i>5,1</i> |
| ÁREA CIENCIAS NATURALES, BÁSICAS Y APLICADAS | 801 | 15 | 58 | 39 | 133 | 18 | 178 | 52 | 261 | 47 |
| CIENCIAS EXACTAS, FÍSICAS Y NATURALES | 360 | 3 | 17 | 16 | 55 | 10 | 82 | 24 | 131 | 22 |
| CIENCIAS QUÍMICAS | 167 | 4 | 9 | 8 | 30 | 3 | 37 | 11 | 52 | 13 |
| MATEMÁTICA, ASTRONOMÍA Y FÍSICA | 53 | 2 | 4 | 3 | 9 | 0 | 7 | 7 | 15 | 6 |
| CIENCIAS AGROPECUARIAS | 221 | 6 | 28 | 12 | 39 | 5 | 52 | 10 | 63 | 6 |
| AREA CIENCIAS SOCIALES | 2.437 | 40 | 169 | 202 | 375 | 48 | 438 | 205 | 838 | 122 |
| DERECHO Y CIENCIAS SOCIALES | 1.144 | 21 | 78 | 102 | 180 | 15 | 205 | 100 | 389 | 54 |
| <i>Derecho</i> | 587 | 6 | 26 | 46 | 84 | 4 | 97 | 44 | 241 | 39 |
| <i>Trabajo Social</i> | 79 | 3 | 6 | 11 | 13 | 0 | 19 | 5 | 19 | 3 |
| <i>Ciencias de la Información</i> | 478 | 12 | 46 | 45 | 83 | 11 | 89 | 51 | 129 | 12 |
| CIENCIAS ECONÓMICAS | 663 | 13 | 56 | 51 | 112 | 18 | 133 | 52 | 206 | 22 |
| ARQUITECTURA, URBANISMO Y DISEÑO | 630 | 6 | 35 | 49 | 83 | 15 | 100 | 53 | 243 | 46 |
| ÁREA CIENCIAS DE LA SALUD | 2.015 | 81 | 181 | 196 | 357 | 35 | 396 | 140 | 532 | 97 |
| CIENCIAS MÉDICAS | 1.238 | 61 | 134 | 134 | 221 | 20 | 246 | 74 | 277 | 71 |
| <i>Medicina</i> | 498 | 6 | 24 | 31 | 81 | 9 | 120 | 41 | 171 | 15 |
| <i>Tecnología Médica</i> | 87 | 3 | 8 | 16 | 21 | 1 | 13 | 6 | 12 | 7 |
| <i>Kinesiología y Fisioterapia</i> | 171 | 3 | 19 | 14 | 36 | 3 | 37 | 10 | 36 | 13 |
| <i>Fonoaudiología</i> | 22 | 0 | 0 | 2 | 7 | 1 | 3 | 1 | 7 | 1 |
| <i>Enfermería</i> | 333 | 45 | 74 | 60 | 51 | 4 | 34 | 11 | 24 | 30 |
| <i>Nutrición</i> | 127 | 4 | 9 | 11 | 25 | 2 | 39 | 5 | 27 | 5 |
| ODONTOLOGÍA | 272 | 7 | 9 | 17 | 54 | 5 | 57 | 20 | 90 | 13 |
| PSICOLOGÍA | 505 | 13 | 38 | 45 | 82 | 10 | 93 | 46 | 165 | 13 |
| AREA CIENCIAS HUMANAS | 421 | 5 | 30 | 32 | 72 | 8 | 62 | 34 | 155 | 23 |
| FILOSOFÍA Y HUMANIDADES | 148 | 3 | 15 | 13 | 18 | 3 | 18 | 12 | 55 | 11 |
| ARTES | 139 | 1 | 4 | 5 | 28 | 2 | 18 | 11 | 60 | 10 |
| LENGUAS | 134 | 1 | 11 | 14 | 26 | 3 | 26 | 11 | 40 | 2 |

Datos provenientes de la encuesta Siu-Kolla realizada a recién egresados.

CUADRO C.16: EGRESADOS POR SITUACIÓN LABORAL SEGÚN ÁREA DE ESTUDIO Y FACULTAD - Año 2014

| ÁREA Y FACULTAD | TOTAL | NO TRABAJA | TRABAJA | | Sin datos |
|---|--------------|--------------|-------------------------------|----------------------------------|------------|
| | | | Tiene relación con la carrera | No tiene relación con la carrera | |
| TOTAL UNIVERSIDAD | 5.674 | 2.064 | 2.392 | 929 | 289 |
| <i>Porcentaje (%)</i> | 100 | 36,4 | 42,2 | 16,4 | 5,0 |
| ÁREA CIENCIAS NATURALES, BÁSICAS Y APLICADAS | 801 | 286 | 402 | 59 | 54 |
| CIENCIAS EXACTAS, FÍSICAS Y NATURALES | 360 | 92 | 217 | 28 | 23 |
| CIENCIAS QUÍMICAS | 167 | 72 | 71 | 8 | 16 |
| MATEMÁTICA, ASTRONOMÍA Y FÍSICA | 53 | 19 | 28 | 1 | 5 |
| CIENCIAS AGROPECUARIAS | 221 | 103 | 86 | 22 | 10 |
| AREA CIENCIAS SOCIALES | 2.437 | 648 | 1.225 | 456 | 108 |
| DERECHO Y CIENCIAS SOCIALES | 1.144 | 309 | 507 | 278 | 50 |
| <i>Derecho</i> | 587 | 165 | 323 | 64 | 35 |
| <i>Trabajo Social</i> | 79 | 24 | 24 | 29 | 2 |
| <i>Ciencias de la Información</i> | 478 | 120 | 160 | 185 | 13 |
| CIENCIAS ECONÓMICAS | 663 | 115 | 446 | 84 | 18 |
| ARQUITECTURA, URBANISMO Y DISEÑO | 630 | 224 | 272 | 94 | 40 |
| ÁREA CIENCIAS DE LA SALUD | 2.015 | 1.034 | 536 | 332 | 113 |
| CIENCIAS MÉDICAS | 1.238 | 677 | 352 | 135 | 74 |
| <i>Medicina</i> | 498 | 389 | 39 | 46 | 24 |
| <i>Tecnología Médica</i> | 87 | 61 | 6 | 16 | 4 |
| <i>Kinesiología y Fisioterapia</i> | 171 | 73 | 61 | 23 | 14 |
| <i>Fonoaudiología</i> | 22 | 14 | 2 | 4 | 2 |
| <i>Enfermería</i> | 333 | 93 | 195 | 22 | 23 |
| <i>Nutrición</i> | 127 | 47 | 49 | 24 | 7 |
| ODONTOLOGÍA | 272 | 185 | 31 | 41 | 15 |
| PSICOLOGÍA | 505 | 172 | 153 | 156 | 24 |
| AREA CIENCIAS HUMANAS | 421 | 96 | 229 | 82 | 14 |
| FILOSOFÍA Y HUMANIDADES | 148 | 49 | 62 | 30 | 7 |
| ARTES | 139 | 28 | 71 | 36 | 4 |
| LENGUAS | 134 | 19 | 96 | 16 | 3 |

Datos provenientes de la encuesta Siu-Kolla realizada a recién egresados.

CUADRO C.17: EGRESADOS POR TIPO DE ENTIDAD EN LA QUE TRABAJA SEGÚN ÁREA DE ESTUDIO Y FACULTAD - Año 2014

| ÁREA Y FACULTAD | TOTAL | TIPO DE ENTIDAD EN LA QUE TRABAJA | | | NO TRABAJA | Sin datos |
|---|--------------|-----------------------------------|-------------|------------|--------------|-------------|
| | | Privada | Pública | Ambas | | |
| TOTAL UNIVERSIDAD | 5.674 | 2.263 | 644 | 138 | 2.064 | 565 |
| <i>Porcentaje (%)</i> | 100 | 39,8 | 11,4 | 2,4 | 36,4 | 10,0 |
| ÁREA CIENCIAS NATURALES, BÁSICAS Y APLICADAS | 515 | 316 | 103 | 16 | 286 | 80 |
| CIENCIAS EXACTAS, FÍSICAS Y NATURALES | 360 | 175 | 44 | 9 | 92 | 40 |
| CIENCIAS QUÍMICAS | 167 | 45 | 29 | 3 | 72 | 18 |
| MATEMÁTICA, ASTRONOMÍA Y FÍSICA | 53 | 17 | 10 | 1 | 19 | 6 |
| CIENCIAS AGROPECUARIAS | 221 | 79 | 20 | 3 | 103 | 16 |
| AREA CIENCIAS SOCIALES | 2.437 | 1.152 | 329 | 53 | 648 | 255 |
| DERECHO Y CIENCIAS SOCIALES | 1.144 | 476 | 211 | 33 | 309 | 115 |
| <i>Derecho</i> | 587 | 232 | 114 | 8 | 165 | 68 |
| <i>Trabajo Social</i> | 79 | 25 | 23 | 3 | 24 | 4 |
| <i>Ciencias de la Información</i> | 478 | 219 | 74 | 22 | 120 | 43 |
| CIENCIAS ECONÓMICAS | 663 | 408 | 90 | 9 | 115 | 41 |
| ARQUITECTURA, URBANISMO Y DISEÑO | 630 | 268 | 28 | 11 | 224 | 99 |
| ÁREA CIENCIAS DE LA SALUD | 2.015 | 609 | 145 | 42 | 1.034 | 185 |
| CIENCIAS MÉDICAS | 1.238 | 348 | 82 | 16 | 677 | 115 |
| <i>Medicina</i> | 498 | 46 | 28 | 1 | 389 | 34 |
| <i>Tecnología Médica</i> | 87 | 15 | 1 | 2 | 61 | 8 |
| <i>Kinesiología y Fisioterapia</i> | 171 | 61 | 5 | 5 | 73 | 27 |
| <i>Fonoaudiología</i> | 22 | 5 | 0 | 0 | 14 | 3 |
| <i>Enfermería</i> | 333 | 169 | 37 | 3 | 93 | 31 |
| <i>Nutrición</i> | 127 | 52 | 11 | 5 | 47 | 12 |
| ODONTOLOGÍA | 272 | 56 | 7 | 1 | 185 | 23 |
| PSICOLOGÍA | 505 | 205 | 56 | 25 | 172 | 47 |
| AREA CIENCIAS HUMANAS | 421 | 186 | 67 | 27 | 96 | 45 |
| FILOSOFÍA Y HUMANIDADES | 148 | 47 | 32 | 9 | 49 | 11 |
| ARTES | 139 | 58 | 23 | 8 | 28 | 22 |
| LENGUAS | 134 | 81 | 12 | 10 | 19 | 12 |

Datos provenientes de la encuesta Siu-Kolla realizada a recién egresados.

CUADRO C.18: EGRESADOS CON RELACIÓN A SU TRABAJO ACTUAL SEGÚN ÁREA DE ESTUDIO Y FACULTAD - Año 2014

| ÁREA Y FACULTAD | TOTAL | En relación a su trabajo actual y por el hecho de haberse recibido. . . | | | NO TRABAJA | No sabe | Sin datos |
|---|--------------|---|-----------------------|-------------|--------------|------------|------------|
| | | Deberá dejarlo | Mejorará su situación | No cambiará | | | |
| TOTAL UNIVERSIDAD | 5.674 | 183 | 1.906 | 731 | 2.064 | 273 | 517 |
| <i>Porcentaje (%)</i> | <i>100</i> | <i>3,2</i> | <i>33,6</i> | <i>12,9</i> | <i>36,4</i> | <i>4,8</i> | <i>9,1</i> |
| ÁREA CIENCIAS NATURALES, BÁSICAS Y APLICADAS | 801 | 26 | 270 | 93 | 286 | 35 | 91 |
| CIENCIAS EXACTAS, FÍSICAS Y NATURALES | 360 | 9 | 138 | 61 | 92 | 20 | 40 |
| CIENCIAS QUÍMICAS | 167 | 4 | 58 | 6 | 72 | 5 | 22 |
| MATEMÁTICA, ASTRONOMÍA Y FÍSICA | 53 | 1 | 16 | 7 | 19 | 1 | 9 |
| CIENCIAS AGROPECUARIAS | 221 | 12 | 58 | 19 | 103 | 9 | 20 |
| AREA CIENCIAS SOCIALES | 2.437 | 66 | 949 | 422 | 648 | 130 | 222 |
| DERECHO Y CIENCIAS SOCIALES | 1.144 | 38 | 446 | 186 | 309 | 70 | 95 |
| <i>Derecho</i> | 587 | 17 | 271 | 49 | 165 | 27 | 58 |
| <i>Trabajo Social</i> | 79 | 2 | 31 | 10 | 24 | 9 | 3 |
| <i>Ciencias de la Información</i> | 478 | 19 | 144 | 127 | 120 | 34 | 34 |
| CIENCIAS ECONÓMICAS | 663 | 16 | 297 | 162 | 115 | 28 | 45 |
| ARQUITECTURA, URBANISMO Y DISEÑO | 630 | 12 | 206 | 74 | 224 | 32 | 82 |
| ÁREA CIENCIAS DE LA SALUD | 2.015 | 81 | 520 | 138 | 1.034 | 73 | 169 |
| CIENCIAS MÉDICAS | 1.238 | 46 | 314 | 55 | 677 | 35 | 111 |
| <i>Medicina</i> | 498 | 26 | 45 | 6 | 389 | 5 | 27 |
| <i>Tecnología Médica</i> | 87 | 4 | 9 | 3 | 61 | 3 | 7 |
| <i>Kinesiología y Fisioterapia</i> | 171 | 4 | 50 | 9 | 73 | 12 | 23 |
| <i>Fonoaudiología</i> | 22 | 0 | 2 | 1 | 14 | 2 | 3 |
| <i>Enfermería</i> | 333 | 6 | 167 | 25 | 93 | 7 | 35 |
| <i>Nutrición</i> | 127 | 6 | 41 | 11 | 47 | 6 | 16 |
| ODONTOLOGÍA | 272 | 10 | 40 | 6 | 185 | 8 | 23 |
| PSICOLOGÍA | 505 | 25 | 166 | 77 | 172 | 30 | 35 |
| AREA CIENCIAS HUMANAS | 421 | 10 | 167 | 78 | 96 | 35 | 35 |
| FILOSOFÍA Y HUMANIDADES | 148 | 2 | 56 | 19 | 49 | 10 | 12 |
| ARTES | 139 | 5 | 49 | 31 | 28 | 13 | 13 |
| LENGUAS | 134 | 3 | 62 | 28 | 19 | 12 | 10 |

Datos provenientes de la encuesta Siu-Kolla realizada a recién egresados.

CUADRO C.19: EGRESADOS POR EXPECTATIVAS LABORALES SEGÚN ÁREA DE ESTUDIO Y FACULTAD - Año 2014

| ÁREA Y FACULTAD | TOTAL | Expectativas laborales en los próximos 6 meses | | | | | | | Sin datos |
|---|--------------|--|--|---|-------------------------------|---|---|-----------------------|------------|
| | | Busco y creo que encontraré trabajo | Busco y no creo que encontraré trabajo | Encontraré un trabajo mejor que el actual | Seguiré con mi trabajo actual | Seguiré estudiando y capacitándome sin trabajar | No voy a estudiar ni trabajar por ahora | No sé que voy a hacer | |
| TOTAL UNIVERSIDAD | 5.674 | 1.978 | 75 | 1.315 | 1.458 | 283 | 11 | 105 | 449 |
| <i>Porcentaje (%)</i> | <i>100</i> | <i>34,8</i> | <i>1,3</i> | <i>23,2</i> | <i>25,7</i> | <i>5,0</i> | <i>0,2</i> | <i>1,9</i> | <i>7,9</i> |
| ÁREA CIENCIAS NATURALES, BÁSICAS Y APLICADAS | 801 | 279 | 12 | 138 | 239 | 30 | 2 | 17 | 84 |
| CIENCIAS EXACTAS, FÍSICAS Y NATURALES | 360 | 85 | 8 | 83 | 130 | 11 | 2 | 6 | 35 |
| CIENCIAS QUÍMICAS | 167 | 76 | 0 | 15 | 48 | 8 | 0 | 4 | 16 |
| MATEMÁTICA, ASTRONOMÍA Y FÍSICA | 53 | 7 | 1 | 5 | 20 | 8 | 0 | 1 | 11 |
| CIENCIAS AGROPECUARIAS | 221 | 111 | 3 | 35 | 41 | 3 | 0 | 6 | 22 |
| AREA CIENCIAS SOCIALES | 2.437 | 677 | 32 | 657 | 788 | 59 | 5 | 42 | 177 |
| DERECHO Y CIENCIAS SOCIALES | 1.144 | 312 | 18 | 295 | 377 | 30 | 1 | 24 | 87 |
| <i>Derecho</i> | 587 | 161 | 4 | 131 | 209 | 10 | 1 | 10 | 61 |
| <i>Trabajo Social</i> | 79 | 30 | 4 | 22 | 16 | 2 | 0 | 0 | 5 |
| <i>Ciencias de la Información</i> | 478 | 121 | 10 | 142 | 152 | 18 | 0 | 14 | 21 |
| CIENCIAS ECONÓMICAS | 663 | 125 | 4 | 186 | 291 | 11 | 3 | 8 | 35 |
| ARQUITECTURA, URBANISMO Y DISEÑO | 630 | 240 | 10 | 176 | 120 | 18 | 1 | 10 | 55 |
| ÁREA CIENCIAS DE LA SALUD | 2.015 | 914 | 23 | 406 | 292 | 174 | 2 | 39 | 165 |
| CIENCIAS MÉDICAS | 1.238 | 537 | 7 | 242 | 176 | 125 | 2 | 24 | 125 |
| <i>Medicina</i> | 498 | 274 | 6 | 50 | 17 | 71 | 2 | 20 | 58 |
| <i>Tecnología Médica</i> | 87 | 54 | 1 | 10 | 6 | 13 | 0 | 0 | 3 |
| <i>Kinesiología y Fisioterapia</i> | 171 | 67 | 0 | 50 | 23 | 12 | 0 | 2 | 17 |
| <i>Fonoaudiología</i> | 22 | 8 | 0 | 4 | 1 | 6 | 0 | 1 | 2 |
| <i>Enfermería</i> | 333 | 80 | 0 | 98 | 104 | 16 | 0 | 0 | 35 |
| <i>Nutrición</i> | 127 | 54 | 0 | 30 | 25 | 7 | 0 | 1 | 10 |
| ODONTOLOGÍA | 272 | 169 | 3 | 28 | 20 | 31 | 0 | 9 | 12 |
| PSICOLOGÍA | 505 | 208 | 13 | 136 | 96 | 18 | 0 | 6 | 28 |
| AREA CIENCIAS HUMANAS | 421 | 108 | 8 | 114 | 139 | 20 | 2 | 7 | 23 |
| FILOSOFÍA Y HUMANIDADES | 148 | 50 | 4 | 30 | 40 | 11 | 1 | 2 | 10 |
| ARTES | 139 | 32 | 2 | 44 | 42 | 6 | 0 | 3 | 10 |
| LENGUAS | 134 | 26 | 2 | 40 | 57 | 3 | 1 | 2 | 3 |

Datos provenientes de la encuesta Siu-Kolla realizada a recién egresados.

CUADRO C.20: EGRESADOS POR NIVEL DE EXIGENCIA DE LA CARRERA SEGÚN ÁREA DE ESTUDIO Y FACULTAD - Año 2014

| ÁREA Y FACULTAD | TOTAL | NIVEL DE EXIGENCIA | | | | Sin datos |
|---|--------------|--------------------|--------------|--------------------|------------------------|------------|
| | | Totalmente elevado | Elevado | Ni elevado ni bajo | Bajo / Totalmente bajo | |
| TOTAL UNIVERSIDAD | 5.674 | 465 | 3.146 | 1.706 | 131 | 226 |
| <i>Porcentaje (%)</i> | <i>100</i> | <i>8,2</i> | <i>55,4</i> | <i>30,1</i> | <i>2,3</i> | <i>4,0</i> |
| ÁREA CIENCIAS NATURALES, BÁSICAS Y APLICADAS | 801 | 119 | 483 | 158 | 12 | 29 |
| CIENCIAS EXACTAS, FÍSICAS Y NATURALES | 360 | 41 | 238 | 57 | 6 | 18 |
| CIENCIAS QUÍMICAS | 167 | 44 | 113 | 5 | 1 | 4 |
| MATEMÁTICA, ASTRONOMÍA Y FÍSICA | 53 | 24 | 25 | 2 | 0 | 2 |
| CIENCIAS AGROPECUARIAS | 221 | 10 | 107 | 94 | 5 | 5 |
| AREA CIENCIAS SOCIALES | 2.437 | 172 | 1.378 | 738 | 62 | 87 |
| DERECHO Y CIENCIAS SOCIALES | 1.144 | 53 | 547 | 459 | 42 | 43 |
| <i>Derecho</i> | 587 | 36 | 312 | 187 | 21 | 31 |
| <i>Trabajo Social</i> | 79 | 4 | 49 | 23 | 1 | 2 |
| <i>Ciencias de la Información</i> | 478 | 13 | 186 | 249 | 20 | 10 |
| CIENCIAS ECONÓMICAS | 663 | 73 | 481 | 90 | 4 | 15 |
| ARQUITECTURA, URBANISMO Y DISEÑO | 630 | 46 | 350 | 189 | 16 | 29 |
| ÁREA CIENCIAS DE LA SALUD | 2.015 | 111 | 1.092 | 673 | 46 | 93 |
| CIENCIAS MÉDICAS | 1.238 | 59 | 661 | 424 | 26 | 68 |
| <i>Medicina</i> | 498 | 16 | 267 | 188 | 12 | 15 |
| <i>Tecnología Médica</i> | 87 | 1 | 36 | 43 | 2 | 5 |
| <i>Kinesiología y Fisioterapia</i> | 171 | 4 | 60 | 87 | 8 | 12 |
| <i>Fonoaudiología</i> | 22 | 1 | 9 | 11 | 0 | 1 |
| <i>Enfermería</i> | 333 | 30 | 209 | 60 | 2 | 32 |
| <i>Nutrición</i> | 127 | 7 | 80 | 35 | 2 | 3 |
| ODONTOLOGÍA | 272 | 36 | 174 | 50 | 2 | 10 |
| PSICOLOGÍA | 505 | 16 | 257 | 199 | 18 | 15 |
| AREA CIENCIAS HUMANAS | 421 | 63 | 193 | 137 | 11 | 17 |
| FILOSOFÍA Y HUMANIDADES | 148 | 12 | 83 | 42 | 1 | 10 |
| ARTES | 139 | 3 | 45 | 78 | 8 | 5 |
| LENGUAS | 134 | 48 | 65 | 17 | 2 | 2 |

Datos provenientes de la encuesta Siu-Kolla realizada a recién egresados.

CUADRO C.21: EGRESADOS POR OPINIÓN SOBRE CÓMO DEBIERA SER EL PLAN DE ESTUDIOS SEGÚN ÁREA DE ESTUDIO Y FACULTAD - Año 2014


| ÁREA Y FACULTAD | TOTAL | MÁS CORTO | | Sin datos | Total | MÁS TÉCNICO | | Sin datos |
|---|--------------|-------------|--------------|------------|--------------|--------------|--------------|-------------|
| | | Sí | No | | | Sí | No | |
| TOTAL UNIVERSIDAD | 5.674 | 790 | 4.510 | 374 | 5.674 | 3.174 | 1.845 | 655 |
| <i>Porcentaje</i> | <i>100</i> | <i>13,9</i> | <i>79,5</i> | <i>6,6</i> | <i>100</i> | <i>56,0</i> | <i>32,5</i> | <i>11,5</i> |
| ÁREA CIENCIAS NATURALES, BÁSICAS Y APLICADAS | 801 | 84 | 653 | 64 | 801 | 470 | 224 | 107 |
| CIENCIAS EXACTAS, FÍSICAS Y NATURALES | 360 | 49 | 280 | 31 | 360 | 193 | 114 | 53 |
| CIENCIAS QUÍMICAS | 167 | 16 | 137 | 14 | 167 | 84 | 57 | 26 |
| MATEMÁTICA, ASTRONOMÍA Y FÍSICA | 53 | 4 | 41 | 8 | 53 | 22 | 21 | 10 |
| CIENCIAS AGROPECUARIAS | 221 | 15 | 195 | 11 | 221 | 171 | 32 | 18 |
| AREA CIENCIAS SOCIALES | 2.437 | 506 | 1.781 | 150 | 2.437 | 1.592 | 656 | 189 |
| DERECHO Y CIENCIAS SOCIALES | 1.144 | 246 | 831 | 67 | 1.144 | 683 | 368 | 93 |
| <i>Derecho</i> | 587 | 173 | 374 | 40 | 587 | 357 | 173 | 57 |
| <i>Trabajo Social</i> | 79 | 10 | 63 | 6 | 79 | 18 | 52 | 9 |
| <i>Ciencias de la Información</i> | 478 | 63 | 394 | 21 | 478 | 308 | 143 | 27 |
| CIENCIAS ECONÓMICAS | 663 | 128 | 500 | 35 | 663 | 460 | 170 | 33 |
| ARQUITECTURA, URBANISMO Y DISEÑO | 630 | 132 | 450 | 48 | 630 | 449 | 118 | 63 |
| ÁREA CIENCIAS DE LA SALUD | 2.015 | 127 | 1.757 | 131 | 2.015 | 923 | 793 | 299 |
| CIENCIAS MÉDICAS | 1.238 | 67 | 1.077 | 94 | 1.238 | 545 | 478 | 215 |
| <i>Medicina</i> | 498 | 41 | 435 | 22 | 498 | 156 | 261 | 81 |
| <i>Tecnología Médica</i> | 87 | 1 | 80 | 6 | 87 | 40 | 29 | 18 |
| <i>Kinesiología y Fisioterapia</i> | 171 | 0 | 156 | 15 | 171 | 85 | 47 | 39 |
| <i>Fonoaudiología</i> | 22 | 0 | 17 | 5 | 22 | 11 | 7 | 4 |
| <i>Enfermería</i> | 333 | 15 | 282 | 36 | 333 | 183 | 96 | 54 |
| <i>Nutrición</i> | 127 | 10 | 107 | 10 | 127 | 70 | 38 | 19 |
| ODONTOLOGÍA | 272 | 9 | 255 | 8 | 272 | 131 | 108 | 33 |
| PSICOLOGÍA | 505 | 51 | 425 | 29 | 505 | 247 | 207 | 51 |
| AREA CIENCIAS HUMANAS | 421 | 73 | 319 | 29 | 421 | 189 | 172 | 60 |
| FILOSOFÍA Y HUMANIDADES | 148 | 15 | 119 | 14 | 148 | 46 | 77 | 25 |
| ARTES | 139 | 25 | 100 | 14 | 139 | 69 | 49 | 21 |
| LENGUAS | 134 | 33 | 100 | 1 | 134 | 74 | 46 | 14 |

Datos provenientes de la encuesta Siu-Kolla realizada a recién egresados.

SECCIÓN 4

Inscriptos en niveles secundario y superior de colegios universitarios

(Colegio Nacional de Monserrat | Escuela Superior de Comercio Manuel Belgrano)



CUADRO D.1: ESTUDIANTES DE NIVEL SECUNDARIO POR ESTABLECIMIENTO Y SEXO - Período 2004 - 2014

| Año | TOTAL DE ESTUDIANTES | | | Colegio Nacional de Monserrat | | | Escuela Sup. de Comercio Manuel Belgrano | | |
|------|----------------------|---------|---------|-------------------------------|---------|---------|--|---------|---------|
| | TOTAL | Varones | Mujeres | Total | Varones | Mujeres | Total | Varones | Mujeres |
| 2004 | 3.489 | 2.052 | 1.437 | 1.572 | 983 | 589 | 1.917 | 1.069 | 848 |
| 2005 | 3.490 | 1.943 | 1.547 | 1.555 | 884 | 671 | 1.935 | 1.059 | 876 |
| 2006 | 3.493 | 1.925 | 1.568 | 1.562 | 865 | 697 | 1.931 | 1.060 | 871 |
| 2007 | 3.491 | 1.860 | 1.631 | 1.576 | 825 | 751 | 1.915 | 1.035 | 880 |
| 2008 | 3.499 | 1.798 | 1.701 | 1.576 | 787 | 789 | 1.923 | 1.011 | 912 |
| 2009 | 3.503 | 1.761 | 1.742 | 1.582 | 753 | 829 | 1.921 | 1.008 | 913 |
| 2010 | 3.539 | 1.764 | 1.775 | 1.603 | 753 | 850 | 1.936 | 1.011 | 925 |
| 2011 | 3.565 | 1.751 | 1.814 | 1.628 | 745 | 883 | 1.937 | 1.006 | 931 |
| 2012 | 3.620 | 1.737 | 1.883 | 1.673 | 764 | 909 | 1.947 | 973 | 974 |
| 2013 | 3.642 | 1.724 | 1.918 | 1.697 | 728 | 969 | 1.945 | 996 | 949 |
| 2014 | 3.685 | 1.766 | 1.919 | 1.713 | 770 | 943 | 1.972 | 996 | 976 |

CUADRO D.2: INGRESANTES DE NIVEL SECUNDARIO POR ESTABLECIMIENTO Y SEXO - Período 2004 - 2014

| Año | TOTAL DE INGRESANTES | | | Colegio Nacional de Monserrat | | | Escuela Sup. de Comercio Manuel Belgrano | | |
|------|----------------------|---------|---------|-------------------------------|---------|---------|--|---------|---------|
| | TOTAL | Varones | Mujeres | Total | Varones | Mujeres | Total | Varones | Mujeres |
| 2004 | 501 | 296 | 205 | 243 | 144 | 99 | 258 | 152 | 106 |
| 2005 | 496 | 258 | 238 | 239 | 118 | 121 | 257 | 140 | 117 |
| 2006 | 508 | 283 | 225 | 247 | 134 | 113 | 261 | 149 | 112 |
| 2007 | 506 | 230 | 276 | 248 | 102 | 146 | 258 | 128 | 130 |
| 2008 | 506 | 227 | 279 | 249 | 113 | 136 | 257 | 114 | 143 |
| 2009 | 502 | 234 | 268 | 245 | 102 | 143 | 257 | 132 | 125 |
| 2010 | 515 | 266 | 249 | 255 | 125 | 130 | 260 | 141 | 119 |
| 2011 | 516 | 251 | 265 | 255 | 118 | 137 | 261 | 133 | 128 |
| 2012 | 514 | 242 | 272 | 255 | 118 | 137 | 259 | 124 | 135 |
| 2013 | 515 | 232 | 283 | 255 | 91 | 164 | 260 | 141 | 119 |
| 2014 | 509 | 247 | 262 | 243 | 119 | 124 | 266 | 128 | 138 |

CUADRO D.3: EGRESADOS DE NIVEL SECUNDARIO POR ESTABLECIMIENTO Y SEXO - Período 2004 - 2014

| Año | TOTAL DE EGRESADOS | | | Colegio Nacional de Monserrat | | | Escuela Sup. de Comercio Manuel Belgrano | | |
|------|--------------------|---------|---------|-------------------------------|---------|---------|--|---------|---------|
| | TOTAL | Varones | Mujeres | Total | Varones | Mujeres | Total | Varones | Mujeres |
| 2004 | 383 | 255 | 128 | 184 | 151 | 33 | 199 | 104 | 95 |
| 2005 | 400 | 244 | 156 | 206 | 144 | 62 | 194 | 100 | 94 |
| 2006 | 399 | 228 | 171 | 191 | 117 | 74 | 208 | 111 | 97 |
| 2007 | 306 | 173 | 133 | 183 | 111 | 72 | 123 | 62 | 61 |
| 2008 | 371 | 180 | 191 | 185 | 90 | 95 | 186 | 90 | 96 |
| 2009 | 331 | 168 | 163 | 154 | 77 | 77 | 177 | 91 | 86 |
| 2010 | 346 | 192 | 154 | 186 | 103 | 83 | 160 | 89 | 71 |
| 2011 | 347 | 182 | 165 | 179 | 91 | 88 | 168 | 91 | 77 |
| 2012 | 365 | 168 | 197 | 180 | 88 | 92 | 185 | 80 | 105 |
| 2013 | 362 | 176 | 186 | 195 | 86 | 109 | 167 | 90 | 77 |
| 2014 | 371 | 155 | 216 | 182 | 70 | 112 | 189 | 85 | 104 |

CUADRO D.4: ESTUDIANTES DE NIVEL SUPERIOR POR CARRERA Y SEXO - Período 2004 - 2014

| ESTABLECIMIENTO Y CARRERA | 2004 | 2005 | 2006 | 2007 | 2008 | 2009 | 2010 | 2011 | 2012 | 2013 | 2014 |
|---|--------------|--------------|--------------|--------------|--------------|--------------|--------------|--------------|--------------|--------------|--------------|
| TOTAL NIVEL SUPERIOR | 1.247 | 1.350 | 1.083 | 1.162 | 1.290 | 1.336 | 1.425 | 1.356 | 1.489 | 1.539 | 1.767 |
| COLEGIO NACIONAL DE MONSERRAT | 430 | 442 | 402 | 459 | 545 | 556 | 590 | 574 | 598 | 627 | 610 |
| Comunicador visual | 134 | 127 | 101 | 110 | 120 | 128 | 149 | 169 | 164 | 179 | 173 |
| Técnico Superior en Bromatología | 85 | 109 | 115 | 116 | 158 | 173 | 186 | 165 | 194 | 194 | 213 |
| Martillero y Corredor Público | 211 | 206 | 186 | 233 | 267 | 255 | 255 | 240 | 240 | 254 | 224 |
| ESC. SUP. DE COMERCIO MANUEL BELGRANO | 817 | 908 | 681 | 703 | 745 | 780 | 835 | 782 | 891 | 912 | 1.157 |
| Analista Universitario de Sistemas de Informática | 279 | 320 | 195 | 220 | 212 | 209 | 220 | 216 | 205 | 223 | 252 |
| Técnico Superior Universitario en Gestión Financiera | 191 | 212 | 153 | 161 | 183 | 198 | 207 | 175 | 242 | 222 | 208 |
| Técnico Superior Universitario en Recursos Humanos | 204 | 238 | 214 | 202 | 213 | 223 | 236 | 225 | 257 | 257 | 318 |
| Técnico Superior Universitario en Administración de Cooperativas y Mutuales | 52 | 44 | 33 | 39 | 50 | 69 | 80 | 80 | 79 | 56 | 208 |
| Técnico Superior Universitario en Comercialización | 91 | 94 | 86 | 81 | 87 | 81 | 92 | 86 | 108 | 154 | 171 |
| TOTAL NIVEL SUPERIOR - VARONES | 547 | 599 | 479 | 467 | 495 | 519 | 559 | 547 | 581 | 623 | 693 |
| COLEGIO NACIONAL DE MONSERRAT | 204 | 195 | 174 | 168 | 194 | 195 | 208 | 199 | 213 | 236 | 210 |
| Comunicador visual | 69 | 56 | 47 | 51 | 52 | 53 | 60 | 70 | 69 | 81 | 63 |
| Técnico Superior en Bromatología | 30 | 31 | 30 | 24 | 23 | 30 | 31 | 23 | 41 | 37 | 44 |
| Martillero y Corredor Público | 105 | 108 | 97 | 93 | 119 | 112 | 117 | 106 | 103 | 118 | 103 |
| ESC. SUP. DE COMERCIO MANUEL BELGRANO | 343 | 404 | 305 | 299 | 301 | 324 | 351 | 348 | 368 | 387 | 483 |
| Analista Universitario de Sistemas de Informática | 173 | 207 | 130 | 147 | 143 | 147 | 168 | 165 | 160 | 173 | 202 |
| Técnico Superior Universitario en Gestión Financiera | 56 | 61 | 47 | 51 | 50 | 54 | 58 | 51 | 56 | 58 | 65 |
| Técnico Superior Universitario en Recursos Humanos | 46 | 60 | 62 | 46 | 48 | 57 | 54 | 51 | 59 | 59 | 82 |
| Técnico Superior Universitario en Administración de Cooperativas y Mutuales | 21 | 21 | 15 | 14 | 15 | 25 | 25 | 24 | 29 | 22 | 45 |
| Técnico Superior Universitario en Comercialización | 47 | 55 | 51 | 41 | 45 | 41 | 46 | 57 | 64 | 75 | 89 |
| TOTAL NIVEL SUPERIOR - MUJERES | 700 | 751 | 604 | 695 | 795 | 817 | 866 | 809 | 908 | 916 | 1.074 |
| COLEGIO NACIONAL DE MONSERRAT | 226 | 247 | 228 | 291 | 351 | 361 | 382 | 375 | 385 | 391 | 400 |
| Comunicador visual | 65 | 71 | 54 | 59 | 68 | 75 | 89 | 99 | 95 | 98 | 110 |
| Técnico Superior en Bromatología | 55 | 78 | 85 | 92 | 135 | 143 | 155 | 142 | 153 | 157 | 169 |
| Martillero y Corredor Público | 106 | 98 | 89 | 140 | 148 | 143 | 138 | 134 | 137 | 136 | 121 |
| ESC. SUP. DE COMERCIO MANUEL BELGRANO | 474 | 504 | 376 | 404 | 444 | 456 | 484 | 434 | 523 | 525 | 674 |
| Analista Universitario de Sistemas de Informática | 106 | 113 | 65 | 73 | 69 | 62 | 52 | 51 | 45 | 50 | 50 |
| Técnico Superior Universitario en Gestión Financiera | 135 | 151 | 106 | 110 | 133 | 144 | 149 | 124 | 186 | 164 | 143 |
| Técnico Superior Universitario en Recursos Humanos | 158 | 178 | 152 | 156 | 165 | 166 | 182 | 174 | 198 | 198 | 236 |
| Técnico Superior Universitario en Administración de Cooperativas y Mutuales | 31 | 23 | 18 | 25 | 35 | 44 | 55 | 56 | 50 | 34 | 163 |
| Técnico Superior Universitario en Comercialización | 44 | 39 | 35 | 40 | 42 | 40 | 46 | 29 | 44 | 79 | 82 |

CUADRO D.5: INGRESANTES DE NIVEL SUPERIOR POR CARRERA Y SEXO - Período 2004 - 2014


| ESTABLECIMIENTO Y CARRERA | 2004 | 2005 | 2006 | 2007 | 2008 | 2009 | 2010 | 2011 | 2012 | 2013 | 2014 |
|---|------------|------------|------------|------------|------------|------------|------------|------------|------------|------------|------------|
| TOTAL NIVEL SUPERIOR | 544 | 532 | 467 | 526 | 543 | 521 | 547 | 573 | 627 | 618 | 681 |
| COLEGIO NACIONAL DE MONSERRAT | 219 | 212 | 185 | 199 | 209 | 184 | 196 | 208 | 226 | 205 | 225 |
| Comunicador visual | 63 | 66 | 45 | 54 | 50 | 60 | 59 | 77 | 74 | 73 | 72 |
| Técnico Superior en Bromatología | 65 | 59 | 56 | 58 | 71 | 60 | 61 | 54 | 65 | 61 | 67 |
| Martillero y Corredor Público | 91 | 87 | 84 | 87 | 88 | 64 | 76 | 77 | 87 | 71 | 86 |
| ESC. SUP. DE COMERCIO MANUEL BELGRANO | 325 | 320 | 282 | 327 | 334 | 337 | 351 | 365 | 401 | 413 | 456 |
| Analista Universitario de Sistemas de Informática | 88 | 79 | 72 | 93 | 75 | 66 | 83 | 93 | 76 | 101 | 102 |
| Técnico Superior Universitario en Gestión Financiera | 79 | 84 | 65 | 84 | 87 | 85 | 85 | 84 | 130 | 102 | 113 |
| Técnico Superior Universitario en Recursos Humanos | 92 | 86 | 84 | 87 | 94 | 97 | 94 | 102 | 105 | 126 | 130 |
| Técnico Superior Universitario en Administración de Cooperativas y Mutuales | 20 | 26 | 18 | 26 | 32 | 47 | 44 | 43 | 40 | 27 | 48 |
| Técnico Superior Universitario en Comercialización | 46 | 45 | 43 | 37 | 46 | 42 | 45 | 43 | 50 | 57 | 63 |
| TOTAL NIVEL SUPERIOR - VARONES | 245 | 237 | 197 | 215 | 208 | 205 | 224 | 246 | 247 | 270 | 279 |
| COLEGIO NACIONAL DE MONSERRAT | 103 | 96 | 77 | 75 | 71 | 77 | 70 | 77 | 93 | 84 | 76 |
| Comunicador visual | 33 | 34 | 22 | 25 | 20 | 28 | 28 | 34 | 35 | 39 | 21 |
| Técnico Superior en Bromatología | 18 | 19 | 13 | 9 | 9 | 17 | 7 | 6 | 17 | 9 | 14 |
| Martillero y Corredor Público | 52 | 43 | 42 | 41 | 42 | 32 | 35 | 37 | 41 | 36 | 41 |
| ESC. SUP. DE COMERCIO MANUEL BELGRANO | 142 | 141 | 120 | 140 | 137 | 128 | 154 | 169 | 154 | 186 | 203 |
| Analista Universitario de Sistemas de Informática | 60 | 49 | 50 | 63 | 52 | 48 | 73 | 79 | 58 | 78 | 84 |
| Técnico Superior Universitario en Gestión Financiera | 26 | 27 | 18 | 28 | 27 | 25 | 25 | 24 | 28 | 35 | 37 |
| Técnico Superior Universitario en Recursos Humanos | 18 | 29 | 20 | 20 | 25 | 20 | 19 | 25 | 23 | 28 | 37 |
| Técnico Superior Universitario en Administración de Cooperativas y Mutuales | 10 | 9 | 7 | 8 | 8 | 15 | 15 | 11 | 15 | 13 | 14 |
| Técnico Superior Universitario en Comercialización | 28 | 27 | 25 | 21 | 25 | 20 | 22 | 30 | 30 | 32 | 31 |
| TOTAL NIVEL SUPERIOR - MUJERES | 299 | 295 | 270 | 311 | 335 | 316 | 323 | 327 | 380 | 348 | 402 |
| COLEGIO NACIONAL DE MONSERRAT | 116 | 116 | 108 | 124 | 138 | 107 | 126 | 131 | 133 | 121 | 149 |
| Comunicador visual | 30 | 32 | 23 | 29 | 30 | 32 | 31 | 43 | 39 | 34 | 51 |
| Técnico Superior en Bromatología | 47 | 40 | 43 | 49 | 62 | 43 | 54 | 48 | 48 | 52 | 53 |
| Martillero y Corredor Público | 39 | 44 | 42 | 46 | 46 | 32 | 41 | 40 | 46 | 35 | 45 |
| ESC. SUP. DE COMERCIO MANUEL BELGRANO | 183 | 179 | 162 | 187 | 197 | 209 | 197 | 196 | 247 | 227 | 253 |
| Analista Universitario de Sistemas de Informática | 28 | 30 | 22 | 30 | 23 | 18 | 10 | 14 | 18 | 23 | 18 |
| Técnico Superior Universitario en Gestión Financiera | 53 | 57 | 47 | 56 | 60 | 60 | 60 | 60 | 102 | 67 | 76 |
| Técnico Superior Universitario en Recursos Humanos | 74 | 57 | 64 | 67 | 69 | 77 | 75 | 77 | 82 | 98 | 93 |
| Técnico Superior Universitario en Administración de Cooperativas y Mutuales | 10 | 17 | 11 | 18 | 24 | 32 | 29 | 32 | 25 | 14 | 34 |
| Técnico Superior Universitario en Comercialización | 18 | 18 | 18 | 16 | 21 | 22 | 23 | 13 | 20 | 25 | 32 |

CUADRO D.6: EGRESADOS DE NIVEL SUPERIOR POR CARRERA Y SEXO - Período 2004 - 2014

| ESTABLECIMIENTO Y CARRERA | 2004 | 2005 | 2006 | 2007 | 2008 | 2009 | 2010 | 2011 | 2012 | 2013 | 2014 |
|---|------------|------------|------------|------------|------------|------------|------------|------------|------------|------------|------------|
| TOTAL NIVEL SUPERIOR | 343 | 283 | 189 | 126 | 177 | 195 | 254 | 241 | 196 | 229 | 226 |
| COLEGIO NACIONAL DE MONSERRAT | 147 | 144 | 81 | 39 | 89 | 91 | 133 | 121 | 95 | 111 | 129 |
| Comunicador visual | 33 | 36 | 11 | 12 | 16 | 8 | 29 | 33 | 24 | 32 | 31 |
| Técnico Superior en Bromatología | 42 | 34 | 43 | 3 | 25 | 34 | 45 | 36 | 35 | 39 | 39 |
| Martillero y Corredor Público | 72 | 74 | 27 | 24 | 48 | 49 | 59 | 52 | 36 | 40 | 59 |
| ESC. SUP. DE COMERCIO MANUEL BELGRANO | 196 | 139 | 108 | 87 | 88 | 104 | 121 | 120 | 101 | 118 | 97 |
| Analista Universitario de Sistemas de Informática | 32 | 23 | 15 | 11 | 6 | 11 | 26 | 15 | 9 | 21 | 8 |
| Técnico Superior Universitario en Gestión Financiera | 26 | 23 | 26 | 16 | 15 | 22 | 33 | 32 | 29 | 39 | 17 |
| Técnico Superior Universitario en Recursos Humanos | 63 | 63 | 39 | 48 | 51 | 49 | 44 | 53 | 43 | 45 | 52 |
| Técnico Superior Universitario en Administración de Cooperativas y Mutuales | 35 | 9 | 4 | 5 | 6 | 8 | 9 | 9 | 10 | 5 | 7 |
| Técnico Superior Universitario en Comercialización | 40 | 21 | 24 | 7 | 10 | 14 | 9 | 11 | 10 | 8 | 13 |
| TOTAL NIVEL SUPERIOR - VARONES | 133 | 101 | 57 | 34 | 42 | 53 | 91 | 75 | 71 | 67 | 67 |
| COLEGIO NACIONAL DE MONSERRAT | 58 | 57 | 24 | 16 | 26 | 20 | 48 | 37 | 33 | 30 | 42 |
| Comunicador visual | 21 | 11 | 3 | 4 | 5 | 1 | 10 | 10 | 11 | 9 | 13 |
| Técnico Superior en Bromatología | 8 | 9 | 8 | 0 | 3 | 3 | 8 | 6 | 7 | 7 | 5 |
| Martillero y Corredor Público | 29 | 37 | 13 | 12 | 18 | 16 | 30 | 21 | 15 | 14 | 24 |
| ESC. SUP. DE COMERCIO MANUEL BELGRANO | 75 | 44 | 33 | 18 | 16 | 33 | 43 | 38 | 38 | 37 | 25 |
| Analista Universitario de Sistemas de Informática | 18 | 14 | 8 | 3 | 4 | 7 | 14 | 11 | 8 | 14 | 7 |
| Técnico Superior Universitario en Gestión Financiera | 13 | 3 | 2 | 6 | 3 | 6 | 7 | 5 | 8 | 5 | 3 |
| Técnico Superior Universitario en Recursos Humanos | 17 | 11 | 5 | 5 | 5 | 11 | 11 | 14 | 11 | 9 | 10 |
| Técnico Superior Universitario en Administración de Cooperativas y Mutuales | 15 | 6 | 3 | 1 | 1 | 2 | 3 | 3 | 6 | 4 | 0 |
| Técnico Superior Universitario en Comercialización | 12 | 10 | 15 | 3 | 3 | 7 | 8 | 5 | 5 | 5 | 5 |
| TOTAL NIVEL SUPERIOR - MUJERES | 210 | 182 | 132 | 92 | 135 | 142 | 163 | 166 | 125 | 162 | 159 |
| COLEGIO NACIONAL DE MONSERRAT | 89 | 87 | 57 | 23 | 63 | 71 | 85 | 84 | 62 | 81 | 87 |
| Comunicador visual | 12 | 25 | 8 | 8 | 11 | 7 | 19 | 23 | 13 | 23 | 18 |
| Técnico Superior en Bromatología | 34 | 25 | 35 | 3 | 22 | 31 | 37 | 30 | 28 | 32 | 34 |
| Martillero y Corredor Público | 43 | 37 | 14 | 12 | 30 | 33 | 29 | 31 | 21 | 26 | 35 |
| ESC. SUP. DE COMERCIO MANUEL BELGRANO | 121 | 95 | 75 | 69 | 72 | 71 | 78 | 82 | 63 | 81 | 72 |
| Analista Universitario de Sistemas de Informática | 14 | 9 | 7 | 8 | 2 | 4 | 12 | 4 | 1 | 7 | 1 |
| Técnico Superior Universitario en Gestión Financiera | 13 | 20 | 24 | 10 | 12 | 16 | 26 | 27 | 21 | 34 | 14 |
| Técnico Superior Universitario en Recursos Humanos | 46 | 52 | 34 | 43 | 46 | 38 | 33 | 39 | 32 | 36 | 42 |
| Técnico Superior Universitario en Administración de Cooperativas y Mutuales | 20 | 3 | 1 | 4 | 5 | 6 | 6 | 6 | 4 | 1 | 7 |
| Técnico Superior Universitario en Comercialización | 28 | 11 | 9 | 4 | 7 | 7 | 1 | 6 | 5 | 3 | 8 |

SECCIÓN 5

Total de estudiantes, nuevos inscriptos y egresados de carreras de posgrado



CUADRO E.1: ESTUDIANTES Y NUEVOS INSCRIPTOS DE POSGRADO SEGÚN ÁREA, DEPENDENCIA Y CARRERA - Año 2014

| ÁREA, DEPENDENCIA Y CARRERA | ESTUDIANTES | | | NUEVOS INSCRIPTOS | | |
|--|--------------|--------------|--------------|-------------------|--------------|--------------|
| | Total | Varones | Mujeres | Total | Varones | Mujeres |
| TOTAL UNIVERSIDAD | 9.798 | 3.917 | 5.881 | 3.001 | 1.052 | 1.949 |
| <i>Porcentaje</i> | <i>100</i> | <i>40,0</i> | <i>60,0</i> | <i>100</i> | <i>35,1</i> | <i>64,9</i> |
| ÁREA CIENCIAS NATURALES, BÁSICAS Y APLICADAS | 1.901 | 1.055 | 846 | 544 | 228 | 245 |
| CIENCIAS EXACTAS, FÍSICAS Y NATURALES | 611 | 300 | 311 | 135 | 61 | 74 |
| Doctorado | | | | | | |
| Ciencias Biológicas | 272 | 83 | 189 | 56 | 15 | 41 |
| Ciencias Geológicas | 21 | 10 | 11 | 9 | 5 | 4 |
| Ciencias de la Ingeniería | 106 | 77 | 29 | 13 | 10 | 3 |
| Maestría | | | | | | |
| Ciencias de la Ingeniería Mención Aeroespacial | 10 | 10 | 0 | 0 | 0 | 0 |
| Ciencias de la Ingeniería Mención Administración | 46 | 35 | 11 | 21 | 18 | 3 |
| Ciencias de la Ingeniería Mención Ambiente | 9 | 5 | 4 | 0 | 0 | 0 |
| Ciencias de la Ingeniería Mención en Estructuras y Geotecnia | 10 | 7 | 3 | 2 | 0 | 2 |
| Ciencias de la Ingeniería Mención Recursos Hídricos | 16 | 12 | 4 | 6 | 3 | 3 |
| Ciencias de la Ingeniería Mención Telecomunicaciones | 4 | 3 | 1 | 0 | 0 | 0 |
| Ciencias de la Ingeniería Mención Transporte | 20 | 13 | 7 | 5 | 3 | 2 |
| Educación en Ciencias Experimentales y Tecnología | 33 | 11 | 22 | 3 | 1 | 2 |
| Manejo de Vida Silvestre | 26 | 8 | 18 | 18 | 5 | 13 |
| Especialización | | | | | | |
| Hidráulica | 4 | 3 | 1 | 2 | 1 | 1 |
| Productividad Organizacional | 22 | 12 | 10 | 0 | 0 | 0 |
| Telecomunicaciones Telefónicas | 12 | 11 | 1 | 0 | 0 | 0 |
| CIENCIAS QUÍMICAS | 433 | 131 | 302 | 128 | 24 | 104 |
| Doctorado | | | | | | |
| Ciencias Químicas | 269 | 94 | 175 | 53 | 13 | 40 |
| Neurociencias | 17 | 1 | 16 | 3 | 1 | 2 |
| Maestría | | | | | | |
| Ciencias Químicas | 2 | 0 | 2 | 0 | 0 | 0 |
| Ciencias y Tecnologías de los Alimentos | 32 | 4 | 28 | 32 | 4 | 28 |
| Especialización | | | | | | |
| Bioquímica Clínica en Bacteriología | 22 | 8 | 14 | 9 | 1 | 8 |
| Bioquímica Clínica en Bromatología | 1 | 0 | 1 | 0 | 0 | 0 |
| Bioquímica Clínica en Endocrinología | 6 | 4 | 2 | 1 | 0 | 1 |
| Bioquímica Clínica en Hematología | 1 | 0 | 1 | 1 | 0 | 1 |
| Bioquímica Clínica en Inmunología | 8 | 0 | 8 | 2 | 0 | 2 |
| Bioquímica Clínica en Parasitología | 2 | 0 | 2 | 1 | 0 | 1 |
| Bioquímica Clínica en Toxicología y Bioquímica Legal | 5 | 2 | 3 | 1 | 0 | 1 |
| Bioquímica Clínica en Virología | 8 | 3 | 5 | 2 | 1 | 1 |
| Esterilización | 11 | 2 | 9 | 0 | 0 | 0 |
| Farmacia Hospitalaria | 4 | 0 | 4 | 0 | 0 | 0 |
| Hematología | 28 | 5 | 23 | 23 | 4 | 19 |
| Inmunología | 0 | 0 | 0 | 0 | 0 | 0 |
| Química Clínica | 17 | 8 | 9 | 0 | 0 | 0 |

continúa

CUADRO E.1 (CONTINUACIÓN)

| ÁREA, DEPENDENCIA Y CARRERA | ESTUDIANTES | | | NUEVOS INSCRIPTOS | | |
|---|--------------|--------------|--------------|-------------------|------------|------------|
| | Total | Varones | Mujeres | Total | Varones | Mujeres |
| MATEMÁTICA, ASTRONOMÍA Y FÍSICA | 312 | 187 | 125 | 87 | 38 | 49 |
| Doctorado | | | | | | |
| Astronomía | 42 | 22 | 20 | 7 | 3 | 4 |
| Ciencias de la Computación | 31 | 25 | 6 | 5 | 4 | 1 |
| Física | 93 | 65 | 28 | 15 | 12 | 3 |
| Matemática | 46 | 27 | 19 | 7 | 1 | 6 |
| Maestría | | | | | | |
| Análisis y Procesamiento de Imágenes | 6 | 4 | 2 | 0 | 0 | 0 |
| Aplicaciones Espaciales de Alerta y Respuesta Temprana a Emergencias | | | | 0 | | |
| Sistemas de Radar e Instrumentación | 12 | 9 | 3 | 0 | 0 | 0 |
| Especialización | | | | | | |
| Comunicación Pública de la Ciencia y el Periodismo Científico | 16 | 7 | 9 | 0 | 0 | 0 |
| Servicios y Sistemas Distribuidos | 0 | 0 | 0 | 0 | 0 | 0 |
| Sistemas de Radar e Instrumentación | 13 | 10 | 3 | 0 | 0 | 0 |
| Criminalística y Actividades Periciales con Mención en Ciencias Exactas | 10 | 7 | 3 | 10 | 7 | 3 |
| Criminalística y Actividades Periciales con Mención en Ciencias Naturales | 43 | 11 | 32 | 43 | 11 | 32 |
| CIENCIAS AGROPECUARIAS | 545 | 437 | 108 | 123 | 105 | 18 |
| Doctorado | | | | | | |
| Ciencias Agropecuarias | 62 | 27 | 35 | 1 | 0 | 1 |
| Maestría | | | | | | |
| Ciencias Agropecuarias - Mención: Tec. de Semillas | 26 | 20 | 6 | 5 | 5 | 0 |
| Reproducción Bovina | 11 | 10 | 1 | 9 | 9 | 0 |
| Especialización | | | | | | |
| Alimentación de Bovinos | 34 | 27 | 7 | 29 | 23 | 6 |
| Producción de Cultivos Extensivos | 24 | 15 | 9 | 22 | 13 | 9 |
| Reproducción Bovina | 388 | 338 | 50 | 57 | 55 | 2 |
| Tecnologías Multimedia para Desarrollos Educativos | 0 | 0 | 0 | 0 | 0 | 0 |
| ÁREA CIENCIAS SOCIALES | 4.242 | 1.757 | 2.485 | 1.038 | 406 | 632 |
| DERECHO Y CIENCIAS SOCIALES | 1.543 | 747 | 796 | 350 | 163 | 187 |
| Doctorado | | | | | | |
| Derecho y Ciencias Sociales | 316 | 155 | 161 | 42 | 19 | 23 |
| Maestría | | | | | | |
| Derecho y Argumentación | 187 | 94 | 93 | 61 | 34 | 27 |
| Especialización | | | | | | |
| Derecho de Familia | 32 | 3 | 29 | 0 | 0 | 0 |
| Derecho de los Negocios | 95 | 52 | 43 | 25 | 14 | 11 |
| Derecho Penal | 375 | 172 | 203 | 0 | 0 | 0 |
| Derecho Laboral | 193 | 84 | 109 | 193 | 84 | 109 |
| Derecho Procesal | 238 | 133 | 105 | 29 | 12 | 17 |
| Derecho Público | 10 | 3 | 7 | 0 | 0 | 0 |
| Derecho Tributario | 97 | 51 | 46 | 0 | 0 | 0 |

continúa

CUADRO E.1 (CONTINUACIÓN)

| ÁREA, DEPENDENCIA Y CARRERA | ESTUDIANTES | | | NUEVOS INSCRIPTOS | | |
|---|-------------|------------|------------|-------------------|-----------|-----------|
| | Total | Varones | Mujeres | Total | Varones | Mujeres |
| ESCUELA DE TRABAJO SOCIAL | 123 | 18 | 105 | 68 | 6 | 62 |
| Maestría | | | | | | |
| Ciencias Sociales con Mención en Metodología de la Investigación Social | 9 | 3 | 6 | 0 | 0 | 0 |
| Ciencias Sociales con mención en Políticas Sociales | 23 | 7 | 16 | 0 | 0 | 0 |
| Trabajo Social con mención en Intervención Social | 23 | 2 | 21 | 0 | 0 | 0 |
| Especialización | | | | | | |
| Intervención Social en Niñez y Adolescencia | 68 | 6 | 62 | 68 | 6 | 62 |
| ESCUELA DE CIENCIAS DE LA INFORMACIÓN | 92 | 32 | 60 | 31 | 8 | 23 |
| Doctorado | | | | | | |
| Comunicación Social | 92 | 32 | 60 | 31 | 8 | 23 |
| CIENCIAS ECONÓMICAS | 694 | 335 | 359 | 694 | 78 | 87 |
| Doctorado | | | | | | |
| Ciencias Económicas con Mención en Contabilidad | 14 | 10 | 4 | 0 | 0 | 0 |
| Ciencias Económicas con Mención Economía | 12 | 5 | 7 | 1 | 1 | 0 |
| Ciencias Económicas con Mención Ciencias Empresariales | 8 | 6 | 2 | 8 | 6 | 2 |
| Ciencias Económicas con Mención Administración | 17 | 12 | 5 | 0 | 0 | 0 |
| Demografía | 48 | 23 | 25 | 11 | 8 | 3 |
| Maestría | 0 | | | 0 | | |
| Comercio Internacional | 75 | 39 | 36 | 18 | 8 | 10 |
| Dirección de Negocios | 189 | 105 | 84 | 40 | 22 | 18 |
| Estadística Aplicada | 64 | 25 | 39 | 30 | 14 | 16 |
| Especialización | 0 | | | 0 | | |
| Contabilidad Superior y Auditoría | 85 | 32 | 53 | 21 | 8 | 13 |
| Gestión de la Innovación y Vinculación Tecnológica | 3 | 3 | 0 | 0 | 0 | 0 |
| Gestión de Tecnologías Innovadoras | 26 | 16 | 10 | 0 | 0 | 0 |
| Tributación | 153 | 59 | 94 | 36 | 11 | 25 |
| ARQUITECTURA, URBANISMO Y DISEÑO | 301 | 112 | 189 | 71 | 26 | 45 |
| Doctorado | | | | | | |
| Arquitectura | 24 | 9 | 15 | 2 | 1 | 1 |
| Estudios Urbanos Regionales | 6 | 3 | 3 | 0 | 0 | 0 |
| Maestría | 0 | | | 0 | | |
| Conservación y Rehabilitación del Patrimonio Arquitectónico | 19 | 4 | 15 | 0 | 0 | 0 |
| Diseño Arquitectónico y Urbano | 20 | 8 | 12 | 2 | 1 | 1 |
| Gestión Ambiental del Desarrollo Urbano | 67 | 23 | 44 | 16 | 3 | 13 |
| Gestión y Desarrollo Habitacional | 70 | 28 | 42 | 13 | 5 | 8 |
| Especialización | | | | | | |
| Enseñanza Universitaria de la Arquitectura y el Diseño | 10 | 4 | 6 | 0 | 0 | 0 |
| Planificación y Diseño del Paisaje | 31 | 5 | 26 | 14 | 3 | 11 |
| Tecnología Arquitectónica | 54 | 28 | 26 | 24 | 13 | 11 |

continúa

CUADRO E.1 (CONTINUACIÓN)

| ÁREA, DEPENDENCIA Y CARRERA | ESTUDIANTES | | | NUEVOS INSCRIPTOS | | |
|--|--------------|------------|--------------|-------------------|------------|------------|
| | Total | Varones | Mujeres | Total | Varones | Mujeres |
| INSTITUTO DE INV. Y FORMACIÓN EN ADMINISTRACIÓN PÚBLICA | 112 | 49 | 63 | 24 | 13 | 11 |
| Doctorado | | | | | | |
| Administración y Política Pública | 55 | 26 | 29 | 24 | 13 | 11 |
| Maestría | | | | | | |
| Administración Pública | 57 | 23 | 34 | 0 | 0 | 0 |
| Especialización | | | | | | |
| Administración Pública Provincial y Municipal | 0 | 0 | 0 | 0 | 0 | 0 |
| CENTRO DE ESTUDIOS AVANZADOS | 1.377 | 464 | 913 | 329 | 112 | 217 |
| Doctorado | | | | | | |
| Ciencia Política | 110 | 52 | 58 | 36 | 20 | 16 |
| Estudios de Género | 115 | 19 | 96 | 73 | 12 | 61 |
| Estudios Sociales Agrarios | 61 | 31 | 30 | 0 | 0 | 0 |
| Estudios Sociales de América Latina | 227 | 72 | 155 | 39 | 17 | 22 |
| Semiótica | 76 | 29 | 47 | 0 | 0 | 0 |
| Maestría | | | | | | |
| Comunicación y Cultura Contemporánea | 67 | 21 | 46 | 0 | 0 | 0 |
| Demografía | 33 | 11 | 22 | 1 | 0 | 1 |
| Gestión para la Integración Regional | 48 | 6 | 42 | 0 | 0 | 0 |
| Investigación Educativa Mención Socioantropológica | 40 | 17 | 23 | 2 | 1 | 1 |
| Partidos Políticos | 333 | 98 | 235 | 95 | 30 | 65 |
| Procesos Educativos Mediados por Tecnología | 100 | 42 | 58 | 44 | 18 | 26 |
| Relaciones Internacionales | 59 | 22 | 37 | 0 | 0 | 0 |
| Sociología | 0 | 0 | 0 | 0 | 0 | 0 |
| Especialización | | | | | | |
| Comunicación, Medios y Prácticas Educativas | 1 | 0 | 1 | 0 | 0 | 0 |
| Estudios de Asia Oriental con Orientación en China, Corea, Japón | 2 | 1 | 1 | 0 | 0 | 0 |
| Gestión y Producción de Medios Audiovisuales | 24 | 14 | 10 | 0 | 0 | 0 |
| Investigación de la Comunicación | 4 | 2 | 2 | 0 | 0 | 0 |
| Producción y Análisis de Información para Políticas Públicas | 65 | 21 | 44 | 39 | 14 | 25 |
| Turismo Alternativo | 12 | 6 | 6 | 0 | 0 | 0 |
| ÁREA CIENCIAS DE LA SALUD | 2.124 | 737 | 1.387 | 1.064 | 319 | 745 |
| CIENCIAS MÉDICAS | 1.490 | 500 | 990 | 781 | 241 | 540 |
| Doctorado | | | | | | |
| Ciencias de la Salud | 45 | 13 | 32 | 20 | 5 | 15 |
| Medicina y Cirugía | 47 | 33 | 14 | 15 | 9 | 6 |

continúa

CUADRO E.1 (CONTINUACIÓN)

| ÁREA, DEPENDENCIA Y CARRERA | ESTUDIANTES | | | NUEVOS INSCRIPTOS | | |
|--|-------------|---------|---------|-------------------|---------|---------|
| | Total | Varones | Mujeres | Total | Varones | Mujeres |
| Maestría | | | | | | |
| Bioética | 7 | 0 | 7 | 3 | 0 | 3 |
| Drogadependencia | 5 | 2 | 3 | 0 | 0 | 0 |
| Gerencia y Administración en Servicios de la Salud | 176 | 51 | 125 | 114 | 36 | 78 |
| Gerontología | 20 | 3 | 17 | 17 | 3 | 14 |
| Microbiología con orientación en Investigación en Salud Humana | 0 | 0 | 0 | 0 | 0 | 0 |
| Salud Materno Infantil | 82 | 8 | 74 | 49 | 8 | 41 |
| Salud Mental | 47 | 13 | 34 | 47 | 13 | 34 |
| Salud Pública | 102 | 40 | 62 | 43 | 18 | 25 |
| Salud Sexual y Reproductiva | 55 | 8 | 47 | 55 | 8 | 47 |
| Especialización | | | | | | |
| Administración y Gestión en Enfermería | 47 | 7 | 40 | 43 | 7 | 36 |
| Alergia e Inmunología | 7 | 1 | 6 | 2 | 0 | 2 |
| Cardiología | 26 | 17 | 9 | 11 | 8 | 3 |
| Cirugía de Tórax | 1 | 1 | 0 | 0 | 0 | 0 |
| Cirugía Pediátrica | 5 | 3 | 2 | 4 | 2 | 2 |
| Cirugía Plástica | 7 | 7 | 0 | 3 | 3 | 0 |
| Clínica Dermatológica | 12 | 2 | 10 | 6 | 1 | 5 |
| Clínica Médica | 60 | 17 | 43 | 27 | 10 | 17 |
| Clínica Pediátrica | 70 | 9 | 61 | 29 | 3 | 26 |
| Clínica Quirúrgica | 58 | 39 | 19 | 27 | 17 | 10 |
| Diabetología | 4 | 1 | 3 | 1 | 0 | 1 |
| Endocrinología | 14 | 0 | 14 | 6 | 0 | 6 |
| Enfermería en el Cuidado del Paciente Crítico | 49 | 9 | 40 | 49 | 9 | 40 |
| Enfermería Familiar y Comunitaria | 10 | 1 | 9 | 10 | 1 | 9 |
| Farmacología Clínica | 3 | 2 | 1 | 0 | 0 | 0 |
| Flebología y Linfología | 8 | 5 | 3 | 1 | 1 | 0 |
| Gastroenterología | 10 | 3 | 7 | 4 | 2 | 2 |
| Geriatría | 20 | 7 | 13 | 2 | 0 | 2 |
| Infectología | 8 | 3 | 5 | 5 | 2 | 3 |
| Medicina del Deporte | 8 | 6 | 2 | 7 | 5 | 2 |
| Medicina del Trabajo | 79 | 50 | 29 | 25 | 15 | 10 |
| Medicina Familiar y General | 69 | 12 | 57 | 21 | 5 | 16 |
| Medicina Legal | 92 | 44 | 48 | 54 | 22 | 32 |
| Medicina Transfusional | 18 | 5 | 13 | 0 | 0 | 0 |
| Nefrología | 12 | 3 | 9 | 5 | 1 | 4 |
| Neonatología | 1 | 0 | 1 | 1 | 0 | 1 |
| Neumonología | 2 | 0 | 2 | 0 | 0 | 0 |
| Neurocirugía | 4 | 3 | 1 | 0 | 0 | 0 |
| Neurología | 15 | 6 | 9 | 3 | 0 | 3 |
| Oftalmología | 20 | 9 | 11 | 5 | 3 | 2 |
| Oncología Clínica | 5 | 1 | 4 | 1 | 0 | 1 |

continúa

CUADRO E.1 (CONTINUACIÓN)

| ÁREA, DEPENDENCIA Y CARRERA | ESTUDIANTES | | | NUEVOS INSCRIPTOS | | |
|--|-------------|------------|------------|-------------------|-----------|------------|
| | Total | Varones | Mujeres | Total | Varones | Mujeres |
| Ortopedia y Traumatología | 11 | 8 | 3 | 6 | 4 | 2 |
| Otorrinolaringología | 5 | 1 | 4 | 3 | 0 | 3 |
| Patología | 11 | 3 | 8 | 4 | 0 | 4 |
| Psiquiatría | 21 | 5 | 16 | 7 | 1 | 6 |
| Radiología y Diagnóstico por Imágenes | 20 | 12 | 8 | 15 | 11 | 4 |
| Radioterapia Oncológica | 1 | 1 | 0 | 1 | 1 | 0 |
| Reumatología | 7 | 0 | 7 | 5 | 0 | 5 |
| Salud Social y Comunitaria | 36 | 10 | 26 | 2 | 0 | 2 |
| Terapia Intensiva | 17 | 6 | 11 | 11 | 4 | 7 |
| Tocoginecología | 25 | 6 | 19 | 8 | 1 | 7 |
| Urología | 6 | 4 | 2 | 4 | 2 | 2 |
| ODONTOLOGÍA | 263 | 159 | 104 | 45 | 25 | 20 |
| Doctorado | | | | | | |
| Odontología | 103 | 54 | 49 | 28 | 13 | 15 |
| Especialización | | | | | | |
| Cirugía Buco-Máxilo-Facial | 19 | 16 | 3 | 0 | 0 | 0 |
| Endodoncia | 10 | 3 | 7 | 0 | 0 | 0 |
| Ortodoncia y Ortopedia Dento-Máxilo-Facial | 29 | 8 | 21 | 0 | 0 | 0 |
| Prótesis Fija, Removible e Implantología | 102 | 78 | 24 | 17 | 12 | 5 |
| PSICOLOGÍA | 371 | 78 | 293 | 238 | 53 | 185 |
| Doctorado | | | | | | |
| Psicología | 89 | 30 | 59 | 60 | 17 | 43 |
| Maestría | | | | | | |
| Intervención e Investigación Psicosocial | 69 | 9 | 60 | 29 | 6 | 23 |
| Teoría Psicoanalítica Lacaniana | 75 | 17 | 58 | 75 | 17 | 58 |
| Especialización | | | | | | |
| Psicología Clínica | 58 | 4 | 54 | 26 | 1 | 25 |
| Psicología del Trabajo y de las Organizaciones | 47 | 12 | 35 | 31 | 9 | 22 |
| Psicología Educacional | 33 | 6 | 27 | 17 | 3 | 14 |

continúa

CUADRO E.1 (CONTINUACIÓN)

| ÁREA, DEPENDENCIA Y CARRERA | ESTUDIANTES | | | NUEVOS INSCRIPTOS | | |
|---|--------------|------------|--------------|-------------------|-----------|------------|
| | Total | Varones | Mujeres | Total | Varones | Mujeres |
| ÁREA CIENCIAS HUMANAS | 1.531 | 368 | 1.163 | 426 | 99 | 327 |
| FILOSOFÍA Y CIENCIAS HUMANAS | 960 | 264 | 696 | 259 | 62 | 197 |
| Doctorado | | | | | | |
| Ciencias Antropológicas | 80 | 28 | 52 | 20 | 12 | 8 |
| Ciencias de la Educación | 77 | 12 | 65 | 13 | 6 | 7 |
| Filosofía | 82 | 49 | 33 | 12 | 6 | 6 |
| Historia | 69 | 35 | 34 | 12 | 5 | 7 |
| Letras | 73 | 26 | 47 | 10 | 4 | 6 |
| Maestría | | | | | | |
| Antropología Social | 157 | 41 | 116 | 31 | 5 | 26 |
| Patrimonio Cultural Material, Administración, Conservación y Legislación | 5 | 1 | 4 | 0 | 0 | 0 |
| Pedagogía | 162 | 31 | 131 | 63 | 13 | 50 |
| Especialización | | | | | | |
| Adolescencia con Mención en Educación | 23 | 3 | 20 | 1 | 0 | 1 |
| Adolescencia con Mención en Psicología del Desarrollo | 11 | 2 | 9 | 11 | 2 | 9 |
| Antropología Social | 16 | 4 | 12 | 5 | 2 | 3 |
| Asesoramiento y Gestión Pedagógica | 40 | 3 | 37 | 40 | 3 | 37 |
| Enseñanza de la Lengua y la Literatura | 100 | 14 | 86 | 40 | 4 | 36 |
| Enseñanza de las Ciencias Sociales con mención en Formación Ética y Ciudadana | 15 | 1 | 14 | 0 | 0 | 0 |
| Enseñanza de las Ciencias Sociales con mención en Geografía | 10 | 2 | 8 | 0 | 0 | 0 |
| Enseñanza de las Ciencias Sociales con mención en Historia | 40 | 12 | 28 | 1 | 0 | 1 |
| Sociopsicogénesis del Entendimiento Escolar | 0 | | 0 | 0 | | |
| ARTES | 152 | 44 | 108 | 39 | 15 | 24 |
| Doctorado | | | | | | |
| Artes | 152 | 44 | 108 | 39 | 15 | 24 |
| LENGUAS | 419 | 60 | 359 | 128 | 22 | 106 |
| Doctorado | | | | | | |
| Ciencias del Lenguaje con Mención en Traductología | 0 | 0 | 0 | 0 | 0 | 0 |
| Ciencias del Lenguaje con Mención en Culturas y Literatura Comparadas | 6 | 1 | 5 | 1 | 1 | 0 |
| Ciencias del Lenguaje con Mención en Lingüística Aplicada | 18 | 5 | 13 | 5 | 1 | 4 |
| Maestría | | | | | | |
| Culturas y Literaturas Comparadas | 64 | 17 | 47 | 16 | 5 | 11 |
| Enseñanza de Español como Lengua Extranjera | 47 | 8 | 39 | 7 | 2 | 5 |
| Inglés con Orientación en Lingüística Aplicada | 56 | 8 | 48 | 22 | 3 | 19 |
| Inglés con Orientación en Literatura Angloamericana | 26 | 3 | 23 | 7 | 1 | 6 |
| Lenguajes e Interculturalidad | 47 | 4 | 43 | 0 | 0 | 0 |
| Lengua y Cultura Italianas en Perspectiva Intercultural | 1 | 0 | 1 | 0 | 0 | 0 |
| Traductología | 27 | 3 | 24 | 0 | 0 | 0 |
| Especialización | | | | | | |
| Didáctica de las Lenguas Extranjeras | 36 | 7 | 29 | 36 | 7 | 29 |
| Interpretación | 6 | 2 | 4 | 5 | 2 | 3 |
| Procesos y Prácticas de la Lectura y la Escritura | 26 | 2 | 24 | 0 | 0 | 0 |
| Traducción Científica y Técnica | 31 | 0 | 31 | 15 | 0 | 15 |
| Traducción Jurídica y Económica | 28 | 0 | 28 | 14 | 0 | 14 |

CUADRO E.2: EGRESADOS DE POSGRADO SEGÚN ÁREA, TIPO DE TÍTULO Y CARRERA - Período 2004-2014

| ÁREA, TIPO DE TÍTULO Y CARRERA | 2004 | 2005 | 2006 | 2007 | 2008 | 2009 | 2010 | 2011 | 2012 | 2013 | 2014 |
|--|------------|------------|------------|------------|------------|------------|------------|------------|------------|--------------|--------------|
| TOTAL UNIVERSIDAD | 544 | 738 | 853 | 911 | 761 | 922 | 975 | 884 | 910 | 1.043 | 1.031 |
| ÁREA CIENCIAS APLICADAS | 70 | 74 | 95 | 70 | 65 | 97 | 95 | 86 | 106 | 174 | 154 |
| Doctorados | | | | | | | | | | | |
| Ciencias Agropecuarias | 3 | 1 | 5 | 5 | 12 | 3 | 9 | 6 | 10 | 12 | 9 |
| Ciencias de la Ingeniería | 3 | 2 | 2 | 3 | 7 | 2 | 7 | 4 | 7 | 16 | 6 |
| Ciencias Geológicas | 6 | 0 | 2 | 7 | 2 | 3 | 3 | 3 | 0 | 0 | 7 |
| Ciencias del Diseño | 0 | 0 | 0 | 0 | 0 | 1 | 1 | 0 | 0 | 0 | 0 |
| Ciencias de la Computación | 0 | 0 | 0 | 0 | 0 | 0 | 1 | 1 | 3 | 3 | 2 |
| Maestrías | | | | | | | | | | | |
| Análisis y Procesamiento de Imágenes | 0 | 0 | 0 | 0 | 0 | 0 | 0 | 0 | 0 | 0 | 1 |
| Ciencias Agropecuarias | 11 | 9 | 4 | 5 | 13 | 8 | 12 | 11 | 6 | 1 | 2 |
| Ciencias de la Ingeniería (Mención Aeroespacial) | 0 | 0 | 0 | 0 | 0 | 0 | 0 | 0 | 1 | 1 | 3 |
| Ciencias de la Ingeniería (Mención Ambiente) | 0 | 0 | 0 | 0 | 0 | 0 | 2 | 3 | 1 | 1 | 1 |
| Ciencias de la Ingeniería (Mención Administración) | 0 | 1 | 0 | 1 | 2 | 0 | 1 | 2 | 3 | 0 | 2 |
| Ciencias de la Ingeniería (Mención Estructuras y Geotecnia) | 0 | 1 | 5 | 0 | 4 | 0 | 0 | 0 | 0 | 4 | 3 |
| Ciencias de la Ingeniería (Mención en Recursos Hídricos) | 0 | 0 | 1 | 2 | 1 | 2 | 4 | 2 | 1 | 4 | 3 |
| Ciencias de la Ingeniería (Mención en Telecomunicaciones) | 0 | 0 | 2 | 0 | 1 | 2 | 1 | 2 | 0 | 0 | 1 |
| Ciencias de la Ingeniería (Mención Transportes) | 0 | 0 | 1 | 0 | 1 | 2 | 3 | 2 | 1 | 1 | 1 |
| Ciencias y Tecnología de los Alimentos | 0 | 0 | 0 | 0 | 0 | 0 | 0 | 0 | 0 | 0 | 3 |
| Conservación y Rehabilitación del Patrimonio Arquitectónico | 0 | 0 | 0 | 0 | 1 | 0 | 3 | 0 | 3 | 8 | 3 |
| Desarrollo Urbano | 0 | 0 | 1 | 1 | 0 | 2 | 0 | 0 | 0 | 0 | 0 |
| Diseño Arquitectónico y Urbano | 0 | 0 | 0 | 0 | 1 | 0 | 2 | 2 | 0 | 1 | 1 |
| Educación de las Ciencias Experimentales y Tecnología | 0 | 0 | 0 | 0 | 0 | 0 | 0 | 0 | 11 | 10 | 9 |
| Estadística Aplicada | 5 | 9 | 0 | 4 | 4 | 0 | 9 | 2 | 0 | 5 | 0 |
| Gestión Ambiental Agropecuaria | 0 | 0 | 0 | 1 | 1 | 2 | 0 | 0 | 0 | 0 | 0 |
| Gestión Ambiental del Desarrollo Urbano | 3 | 1 | 3 | 0 | 0 | 0 | 1 | 3 | 1 | 1 | 3 |
| Gestión y Desarrollo Habitacional | 0 | 0 | 0 | 1 | 0 | 1 | 2 | 2 | 5 | 8 | 3 |
| Manejo de Vida Silvestre | 2 | 3 | 11 | 5 | 2 | 2 | 3 | 5 | 3 | 4 | 6 |
| Reproducción Bovina | 0 | 0 | 0 | 0 | 0 | 0 | 0 | 0 | 0 | 1 | 2 |
| Sistemas de Radar e Instrumentación | 0 | 0 | 0 | 0 | 0 | 0 | 0 | 0 | 0 | 0 | 1 |
| Especializaciones | | | | | | | | | | | |
| Alimentación de Bovinos | 0 | 0 | 0 | 0 | 0 | 0 | 0 | 0 | 6 | 12 | 9 |
| Aplicaciones Espaciales de Alerta y Respuesta Temprana a Emergencias | 0 | 0 | 0 | 0 | 0 | 0 | 0 | 0 | 0 | 6 | 0 |
| Bioquímica Clínica en Bacteriología | 3 | 2 | 4 | 6 | 3 | 2 | 4 | 4 | 1 | 3 | 2 |
| Bioquímica Clínica en Bromatología | 0 | 2 | 0 | 1 | 0 | 2 | 1 | 0 | 0 | 1 | 1 |
| Bioquímica Clínica en Endocrinología | 0 | 0 | 0 | 1 | 0 | 0 | 1 | 0 | 0 | 1 | 0 |
| Bioquímica Clínica en Hematología | 0 | 0 | 0 | 0 | 0 | 1 | 0 | 0 | 0 | 11 | 0 |
| Bioquímica Clínica en Inmunología | 0 | 0 | 0 | 2 | 0 | 1 | 3 | 1 | 2 | 1 | 0 |
| Bioquímica Clínica en Parasitología | 0 | 0 | 0 | 1 | 1 | 0 | 0 | 0 | 0 | 0 | 1 |
| Bioquímica Clínica en Toxicología y Bioquímica Legal | 1 | 0 | 1 | 1 | 0 | 1 | 3 | 0 | 0 | 0 | 2 |
| Bioquímica Clínica en Virología | 3 | 1 | 5 | 1 | 0 | 3 | 0 | 2 | 0 | 2 | 3 |
| Enseñanza de la Arquitectura y el Diseño Industrial | 0 | 0 | 0 | 0 | 0 | 2 | 1 | 4 | 2 | 2 | 0 |
| Esterilización | 0 | 0 | 0 | 0 | 0 | 0 | 0 | 0 | 0 | 2 | 5 |
| Farmacia Hospitalaria | 0 | 0 | 0 | 0 | 0 | 0 | 0 | 0 | 0 | 14 | 3 |
| Farmacología | 0 | 0 | 0 | 1 | 0 | 0 | 0 | 0 | 0 | 0 | 0 |
| Farmacología Clínica | 0 | 0 | 2 | 0 | 0 | 0 | 1 | 0 | 0 | 1 | 3 |
| Hidráulica | 0 | 0 | 0 | 0 | 0 | 0 | 0 | 0 | 0 | 1 | 2 |
| Planificación y Diseño del Paisaje | 0 | 0 | 2 | 0 | 2 | 3 | 2 | 3 | 2 | 0 | 1 |
| Producción de Cultivos Extensivos | 0 | 0 | 0 | 0 | 0 | 0 | 0 | 1 | 2 | 1 | 1 |
| Productividad Organizacional | 0 | 0 | 0 | 0 | 0 | 0 | 0 | 0 | 0 | 0 | 6 |
| Química Clínica | 0 | 0 | 0 | 0 | 0 | 0 | 0 | 0 | 0 | 1 | 0 |
| Reproducción Bovina | 30 | 40 | 43 | 21 | 7 | 52 | 14 | 18 | 21 | 26 | 41 |
| Servicios y Sistemas Distribuidos | 0 | 0 | 0 | 0 | 0 | 0 | 1 | 0 | 7 | 2 | 0 |
| Sistemas de Radar e Instrumentación | 0 | 0 | 0 | 0 | 0 | 0 | 0 | 0 | 0 | 4 | 0 |
| Tecnologías Multimedia para Desarrollos Educativos | 0 | 0 | 0 | 0 | 0 | 0 | 0 | 1 | 2 | 2 | 0 |
| Telecomunicaciones Telefónicas | 0 | 2 | 1 | 0 | 0 | 0 | 0 | 2 | 5 | 0 | 2 |

continúa

CUADRO E.2 (CONTINUACIÓN)

| ÁREA, TIPO DE TÍTULO Y CARRERA | 2004 | 2005 | 2006 | 2007 | 2008 | 2009 | 2010 | 2011 | 2012 | 2013 | 2014 |
|---|-----------|-----------|-----------|-----------|-----------|-----------|-----------|------------|------------|------------|------------|
| ÁREA CIENCIAS BÁSICAS | 70 | 59 | 56 | 74 | 49 | 70 | 94 | 114 | 102 | 104 | 110 |
| Doctorados | | | | | | | | | | | |
| Astronomía | 1 | 3 | 1 | 4 | 4 | 11 | 4 | 4 | 2 | 8 | 4 |
| Ciencias Biológicas | 29 | 17 | 16 | 19 | 25 | 11 | 28 | 48 | 45 | 21 | 46 |
| Ciencias Químicas | 28 | 32 | 30 | 32 | 15 | 41 | 49 | 45 | 39 | 52 | 48 |
| Física | 4 | 2 | 4 | 7 | 1 | 3 | 8 | 10 | 11 | 9 | 5 |
| Físico Química | 0 | 0 | 0 | 0 | 1 | 0 | 0 | 0 | 0 | 0 | 0 |
| Matemática | 2 | 2 | 1 | 6 | 2 | 2 | 2 | 3 | 3 | 13 | 7 |
| Maestrías | | | | | | | | | | | |
| Ciencias Químicas | 6 | 3 | 4 | 6 | 1 | 2 | 3 | 4 | 2 | 1 | 0 |
| ÁREA CIENCIAS HUMANAS | 29 | 29 | 22 | 15 | 28 | 43 | 95 | 33 | 70 | 76 | 91 |
| Doctorados | | | | | | | | | | | |
| Artes | 0 | 0 | 0 | 0 | 0 | 0 | 1 | 0 | 1 | 0 | 1 |
| Ciencias Antropológicas | 0 | 0 | 0 | 0 | 0 | 0 | 0 | 0 | 2 | 2 | 1 |
| Ciencias de la Educación | 1 | 1 | 1 | 1 | 0 | 3 | 3 | 5 | 4 | 5 | 10 |
| Ciencias del Lenguaje (Mención en Culturas y Literaturas Comparadas) | 0 | 0 | 0 | 0 | 1 | 0 | 1 | 1 | 1 | 2 | 1 |
| Ciencias del Lenguaje (Mención Traductología) | 0 | 0 | 0 | 0 | 0 | 1 | 0 | 0 | 0 | 0 | 0 |
| Ciencias del Lenguaje (Mención Lingüística Aplicada) | 0 | 0 | 0 | 0 | 0 | 2 | 1 | 2 | 2 | 1 | 2 |
| Filosofía | 4 | 4 | 4 | 2 | 4 | 4 | 4 | 6 | 7 | 5 | 13 |
| Historia | 1 | 2 | 2 | 1 | 2 | 5 | 4 | 5 | 5 | 9 | 3 |
| Letras | 0 | 3 | 0 | 0 | 5 | 4 | 1 | 4 | 10 | 11 | 7 |
| Letras Clásicas | 1 | 0 | 0 | 1 | 0 | 1 | 0 | 0 | 0 | 0 | 0 |
| Letras Modernas | 7 | 4 | 3 | 5 | 2 | 0 | 0 | 0 | 0 | 0 | 0 |
| Psicología | 2 | 0 | 3 | 1 | 4 | 5 | 5 | 3 | 9 | 6 | 10 |
| Maestrías | | | | | | | | | | | |
| Culturas y Literaturas Comparadas | 0 | 0 | 0 | 0 | 0 | 0 | 0 | 0 | 2 | 4 | 5 |
| Enseñanza de Español como Lengua Extranjera | 0 | 0 | 0 | 0 | 0 | 0 | 0 | 0 | 1 | 5 | 6 |
| Inglés con Orientación en Literatura Angloamericana | 0 | 0 | 2 | 0 | 1 | 0 | 0 | 0 | 1 | 1 | 5 |
| Inglés con Orientación en Lingüística Aplicada | 0 | 2 | 1 | 1 | 2 | 0 | 4 | 5 | 4 | 5 | 3 |
| Investigación Educativa (Mención Socioantropológica) | 3 | 2 | 1 | 2 | 4 | 3 | 1 | 1 | 5 | 3 | 1 |
| Lengua y Cultura Italiana en Perspectiva Intercultural | 2 | 1 | 2 | 0 | 0 | 0 | 1 | 0 | 0 | 1 | 1 |
| Lingüística Aplicada a la Enseñanza de Lengua (Materna o Extranjera) | 2 | 4 | 0 | 0 | 0 | 3 | 0 | 0 | 0 | 0 | 0 |
| Literaturas Latinoamericanas | 2 | 0 | 0 | 0 | 0 | 0 | 0 | 0 | 0 | 0 | 0 |
| Neuropsicología | 0 | 0 | 0 | 0 | 0 | 0 | 7 | 0 | 0 | 0 | 0 |
| Patrimonio Cultural Material - Administración, Conservación y Legislación | 0 | 0 | 0 | 0 | 0 | 0 | 1 | 0 | 0 | 0 | 2 |
| Pedagogía | 0 | 0 | 0 | 0 | 0 | 0 | 1 | 0 | 0 | 2 | 2 |
| Traductología | 0 | 0 | 0 | 0 | 0 | 0 | 0 | 0 | 1 | 1 | 2 |
| Especializaciones | | | | | | | | | | | |
| Adolescencia | 0 | 0 | 0 | 0 | 0 | 0 | 9 | 0 | 6 | 3 | 3 |
| Antropología Social | 0 | 0 | 0 | 0 | 0 | 0 | 0 | 0 | 5 | 0 | 0 |
| Asesoramiento y Gestión Pedagógica | 0 | 2 | 1 | 1 | 2 | 0 | 1 | 0 | 2 | 0 | 1 |
| Enseñanza de la Lengua y la Literatura | 4 | 4 | 2 | 0 | 1 | 0 | 1 | 1 | 2 | 2 | 2 |
| Interpretación | 0 | 0 | 0 | 0 | 0 | 0 | 0 | 0 | 0 | 6 | 0 |
| Pedagogía de la Formación | 0 | 0 | 0 | 0 | 0 | 12 | 49 | 0 | 0 | 0 | 0 |
| Traducción Científica y Técnica | 0 | 0 | 0 | 0 | 0 | 0 | 0 | 0 | 0 | 1 | 5 |
| Traducción Jurídica y Económica | 0 | 0 | 0 | 0 | 0 | 0 | 0 | 0 | 0 | 1 | 5 |

continúa

CUADRO E.2 (CONTINUACIÓN)

| ÁREA, TIPO DE TÍTULO Y CARRERA | 2004 | 2005 | 2006 | 2007 | 2008 | 2009 | 2010 | 2011 | 2012 | 2013 | 2014 |
|---|------------|------------|------------|------------|------------|------------|------------|------------|------------|------------|------------|
| ÁREA CIENCIAS DE LA SALUD | 309 | 491 | 462 | 602 | 488 | 610 | 541 | 487 | 474 | 416 | 394 |
| Doctorados | | | | | | | | | | | |
| Ciencias de la Salud | 3 | 2 | 7 | 8 | 4 | 8 | 6 | 0 | 14 | 0 | 10 |
| Medicina y Cirugía | 4 | 10 | 16 | 18 | 21 | 22 | 13 | 0 | 7 | 0 | 9 |
| Odontología | 11 | 7 | 15 | 7 | 12 | 20 | 22 | 18 | 7 | 13 | 14 |
| Maestrías | | | | | | | | | | | |
| Bioética | 0 | 0 | 0 | 0 | 0 | 0 | 4 | 0 | 2 | 0 | 3 |
| Drogadependencia | 0 | 0 | 1 | 3 | 3 | 8 | 4 | 0 | 15 | 0 | 5 |
| Gerencia y Administración en Servicios de Salud | 0 | 0 | 0 | 0 | 0 | 0 | 0 | 0 | 11 | 0 | 13 |
| Gerontología | 0 | 3 | 1 | 2 | 3 | 1 | 3 | 0 | 1 | 0 | 3 |
| Neuropsicología | 3 | 9 | 10 | 3 | 8 | 8 | 7 | 0 | 0 | 0 | 0 |
| Salud Materno Infantil | 3 | 3 | 2 | 3 | 11 | 5 | 10 | 0 | 2 | 0 | 11 |
| Salud Pública | 0 | 7 | 12 | 6 | 6 | 11 | 10 | 0 | 7 | 0 | 11 |
| Salud Sexual y Reproductiva | 0 | 0 | 0 | 0 | 0 | 1 | 0 | 0 | 4 | 0 | 0 |
| Especializaciones | | | | | | | | | | | |
| Administración y Gestión en enfermería | 0 | 0 | 0 | 0 | 0 | 0 | 0 | 0 | 0 | 0 | 3 |
| Alergia e Inmunología | 3 | 4 | 5 | 5 | 6 | 6 | 11 | 5 | 1 | 7 | 4 |
| Anestesiología | 2 | 6 | 8 | 11 | 9 | 8 | 9 | 11 | 5 | 0 | 0 |
| Cardiología | 8 | 9 | 16 | 23 | 15 | 22 | 22 | 19 | 12 | 16 | 0 |
| Cirugía | 0 | 5 | 2 | 0 | 1 | 0 | 0 | 0 | 0 | 0 | 0 |
| Cirugía de Tórax | 0 | 0 | 2 | 2 | 1 | 0 | 0 | 0 | 1 | 0 | 0 |
| Cirugía Pediátrica | 0 | 2 | 5 | 4 | 4 | 2 | 2 | 2 | 2 | 2 | 0 |
| Cirugía Plástica | 0 | 3 | 3 | 4 | 6 | 7 | 12 | 5 | 9 | 5 | 2 |
| Citopatología | 0 | 2 | 1 | 0 | 1 | 1 | 2 | 0 | 0 | 0 | 0 |
| Clínica Dermatológica | 0 | 1 | 3 | 4 | 0 | 4 | 2 | 2 | 7 | 0 | 0 |
| Clínica Médica | 7 | 16 | 16 | 15 | 12 | 11 | 25 | 17 | 14 | 15 | 26 |
| Clínica Pediátrica | 2 | 20 | 34 | 35 | 28 | 26 | 25 | 48 | 29 | 26 | 34 |
| Clinica Quirúrgica | 6 | 14 | 18 | 17 | 29 | 32 | 18 | 32 | 28 | 22 | 24 |
| Dermatología | 0 | 0 | 2 | 0 | 1 | 0 | 0 | 0 | 0 | 0 | 0 |
| Daibetología | 0 | 0 | 0 | 0 | 0 | 25 | 1 | 1 | 4 | 4 | 3 |
| Endocrinología | 0 | 7 | 6 | 5 | 5 | 8 | 9 | 6 | 7 | 7 | 7 |
| Endodoncia | 2 | 7 | 25 | 2 | 8 | 7 | 0 | 0 | 0 | 0 | 0 |
| Enfermería Familiar y Comunitaria | 0 | 0 | 0 | 0 | 1 | 4 | 0 | 0 | 4 | 30 | 0 |
| Flebología y Linfología | 3 | 4 | 4 | 10 | 1 | 0 | 5 | 1 | 4 | 0 | 6 |
| Gastroenterología | 0 | 2 | 6 | 4 | 4 | 5 | 3 | 4 | 5 | 3 | 4 |
| Geriatría | 0 | 70 | 8 | 45 | 38 | 18 | 34 | 31 | 20 | 30 | 18 |
| Hematología | 0 | 0 | 1 | 0 | 0 | 0 | 0 | 0 | 0 | 11 | 4 |

continúa

CUADRO E.2 (CONTINUACIÓN)

| ÁREA, TIPO DE TÍTULO Y CARRERA | 2004 | 2005 | 2006 | 2007 | 2008 | 2009 | 2010 | 2011 | 2012 | 2013 | 2014 |
|---------------------------------------|-----------|-----------|------------|------------|------------|------------|------------|------------|------------|------------|------------|
| Infectología | 1 | 5 | 4 | 2 | 2 | 1 | 1 | 0 | 5 | 2 | 1 |
| Inmunología | 3 | 4 | 4 | 2 | 0 | 0 | 0 | 0 | 0 | 1 | 0 |
| Medicina del Deporte | 1 | 10 | 3 | 13 | 2 | 6 | 5 | 0 | 2 | 1 | 1 |
| Medicina del Trabajo | 34 | 61 | 29 | 68 | 66 | 62 | 52 | 43 | 55 | 46 | 54 |
| Medicina Familiar y General | 16 | 44 | 40 | 25 | 18 | 47 | 27 | 10 | 14 | 15 | 12 |
| Medicina Generalista | 0 | 0 | 0 | 0 | 0 | 0 | 0 | 0 | 0 | 0 | 0 |
| Medicina Legal | 15 | 58 | 44 | 88 | 52 | 46 | 44 | 37 | 34 | 42 | 34 |
| Medicina Transfusional | 1 | 2 | 6 | 9 | 2 | 3 | 3 | 2 | 0 | 2 | 2 |
| Nefrología | 1 | 4 | 1 | 8 | 3 | 8 | 5 | 1 | 6 | 4 | 6 |
| Nefrología Pediátrica | 1 | 0 | 0 | 2 | 0 | 0 | 0 | 0 | 0 | 0 | 0 |
| Neonatología | 2 | 3 | 5 | 5 | 2 | 2 | 2 | 0 | 1 | 1 | 0 |
| Neumonología | 0 | 1 | 0 | 3 | 7 | 2 | 3 | 3 | 1 | 3 | 2 |
| Neurocirugía | 3 | 0 | 2 | 2 | 1 | 0 | 0 | 3 | 1 | 0 | 0 |
| Neurología | 3 | 1 | 2 | 7 | 2 | 5 | 2 | 7 | 1 | 4 | 6 |
| Oftalmología | 0 | 7 | 12 | 18 | 9 | 10 | 13 | 8 | 9 | 5 | 10 |
| Oncología Clínica | 1 | 3 | 1 | 6 | 3 | 16 | 3 | 5 | 7 | 6 | 3 |
| Ortodoncia | 0 | 3 | 0 | 0 | 0 | 0 | 0 | 0 | 0 | 0 | 0 |
| Ortopedia y Traumatología | 5 | 10 | 8 | 20 | 9 | 22 | 14 | 13 | 21 | 12 | 4 |
| Ortopediatria | 0 | 1 | 0 | 0 | 0 | 0 | 0 | 0 | 0 | 0 | 0 |
| Otorrinolaringología | 0 | 4 | 3 | 4 | 1 | 4 | 3 | 5 | 2 | 4 | 2 |
| Patología | 3 | 5 | 0 | 6 | 10 | 4 | 3 | 3 | 6 | 2 | 6 |
| Periodoncia | 0 | 0 | 0 | 0 | 0 | 1 | 0 | 0 | 0 | 0 | 0 |
| Protesis Fija Removible e Implantes | 0 | 3 | 2 | 1 | 22 | 14 | 27 | 0 | 0 | 33 | 7 |
| Psiquiatría | 2 | 9 | 8 | 13 | 7 | 16 | 13 | 7 | 3 | 8 | 7 |
| Radiología y Diagnóstico por Imágenes | 8 | 9 | 20 | 18 | 3 | 5 | 7 | 6 | 5 | 10 | 4 |
| Radioterapia Oncológica | 0 | 0 | 7 | 3 | 2 | 4 | 4 | 1 | 0 | 1 | 0 |
| Reumatología | 2 | 4 | 5 | 4 | 4 | 3 | 6 | 2 | 2 | 6 | 2 |
| Salud Social y Comunitaria | 0 | 0 | 0 | 0 | 0 | 10 | 0 | 100 | 51 | 0 | 0 |
| Terapia Intensiva | 2 | 1 | 4 | 7 | 4 | 5 | 4 | 2 | 3 | 2 | 0 |
| Tocoginecología | 3 | 22 | 19 | 27 | 15 | 35 | 21 | 25 | 20 | 13 | 16 |
| Urología | 145 | 4 | 4 | 5 | 4 | 9 | 20 | 2 | 3 | 2 | 1 |
| ÁREA CIENCIAS SOCIALES | 66 | 85 | 218 | 150 | 131 | 102 | 150 | 164 | 158 | 273 | 282 |
| Doctorados | | | | | | | | | | | |
| Ciencias Económicas | 0 | 2 | 3 | 0 | 3 | 2 | 3 | 0 | 0 | 4 | 3 |
| Ciencias Políticas | 0 | 0 | 0 | 0 | 0 | 1 | 6 | 6 | 2 | 7 | 12 |
| Comunicación Social | 0 | 0 | 0 | 0 | 0 | 0 | 0 | 0 | 0 | 0 | 1 |
| Demografía | 0 | 2 | 1 | 3 | 4 | 1 | 4 | 4 | 2 | 2 | 10 |
| Derecho y Ciencias Sociales | 8 | 7 | 10 | 9 | 6 | 8 | 17 | 14 | 9 | 16 | 15 |
| Estudios Sociales Agrarios | 0 | 0 | 0 | 0 | 0 | 0 | 0 | 0 | 8 | 4 | 2 |
| Estudios Sociales de América Latina | 0 | 0 | 0 | 0 | 0 | 0 | 1 | 1 | 3 | 4 | 9 |
| Semiótica | 0 | 0 | 0 | 0 | 1 | 2 | 3 | 1 | 3 | 2 | 4 |


continúa

CUADRO E.2 (CONTINUACIÓN)

| ÁREA, TIPO DE TÍTULO Y CARRERA | 2004 | 2005 | 2006 | 2007 | 2008 | 2009 | 2010 | 2011 | 2012 | 2013 | 2014 |
|--|------|------|------|------|------|------|------|------|------|------|------|
| Maestrías | | | | | | | | | | | |
| Administración Pública | 0 | 25 | 0 | 0 | 12 | 0 | 5 | 2 | 0 | 4 | 1 |
| Antropología | 2 | 1 | 6 | 3 | 6 | 5 | 3 | 4 | 4 | 0 | 1 |
| Ciencias Sociales (Mención Políticas Sociales y en Metod. de la Inv. Social) | 1 | 2 | 2 | 1 | 0 | 1 | 3 | 5 | 2 | 2 | 3 |
| Comercio Internacional | 0 | 0 | 0 | 0 | 0 | 0 | 2 | 2 | 0 | 0 | 1 |
| Comunicación y Cultura Contemporánea | 3 | 5 | 5 | 3 | 1 | 9 | 1 | 2 | 0 | 5 | 3 |
| Demografía | 2 | 3 | 4 | 2 | 0 | 2 | 3 | 8 | 3 | 2 | 2 |
| Derecho y Argumentación | 0 | 0 | 0 | 0 | 0 | 0 | 1 | 0 | 7 | 8 | 6 |
| Derecho Internacional Público | 1 | 0 | 1 | 0 | 0 | 0 | 0 | 0 | 0 | 0 | 0 |
| Dirección de Negocios | 7 | 4 | 7 | 12 | 15 | 8 | 17 | 18 | 21 | 90 | 85 |
| Formulación y Desarrollo de Estrategias Públicas y Privadas | 0 | 0 | 0 | 0 | 0 | 0 | 2 | 0 | 0 | 0 | 0 |
| Gerencia y Administración de Servicios de Salud | 2 | 6 | 11 | 17 | 6 | 4 | 9 | 0 | 0 | 0 | 0 |
| Gestión para la Integración Regional | 0 | 0 | 0 | 2 | 1 | 1 | 0 | 0 | 0 | 2 | 0 |
| Partidos Políticos | 2 | 2 | 1 | 1 | 1 | 2 | 4 | 3 | 1 | 0 | 3 |
| Procesos Educativos Mediados por Tecnologías | 0 | 0 | 0 | 0 | 0 | 0 | 0 | 3 | 6 | 4 | 27 |
| Políticas y Gestión del Desarrollo Local | 0 | 0 | 0 | 0 | 0 | 1 | 0 | 0 | 0 | 0 | 0 |
| Relaciones Internacionales | 3 | 3 | 7 | 2 | 7 | 1 | 4 | 3 | 1 | 2 | 5 |
| Sociología | 0 | 0 | 0 | 2 | 0 | 1 | 4 | 4 | 3 | 3 | 2 |
| Sociosemiótica | 0 | 1 | 3 | 0 | 2 | 2 | 1 | 1 | 0 | 2 | 0 |
| Trabajo Social (mención en Intervención Social) | 0 | 0 | 0 | 0 | 0 | 0 | 0 | 1 | 0 | 2 | 2 |
| Especializaciones | | | | | | | | | | | |
| Asia Oriental | 0 | 0 | 0 | 0 | 0 | 3 | 1 | 1 | 0 | 2 | 1 |
| Comunicación, Medios y Prácticas Educativas | 0 | 0 | 0 | 1 | 8 | 4 | 0 | 0 | 1 | 0 | 0 |
| Comunicación Pública de la Ciencia y Periodismo Científico | 0 | 0 | 0 | 0 | 0 | 0 | 0 | 0 | 0 | 3 | 1 |
| Contabilidad Superior y Auditoría | 0 | 0 | 0 | 0 | 0 | 8 | 14 | 18 | 5 | 18 | 23 |
| Derecho de Familia | 0 | 0 | 0 | 0 | 22 | 1 | 0 | 0 | 0 | 0 | 0 |
| Derecho Laboral | 0 | 0 | 0 | 0 | 0 | 0 | 0 | 14 | 5 | 27 | 22 |
| Derecho de los Negocios | 1 | 0 | 20 | 2 | 1 | 4 | 9 | 19 | 8 | 5 | 2 |
| Derecho de Seguros | 2 | 0 | 0 | 0 | 0 | 0 | 0 | 0 | 0 | 0 | 0 |
| Derecho Penal | 0 | 0 | 89 | 35 | 2 | 0 | 1 | 0 | 0 | 0 | 0 |
| Derecho Procesal | 7 | 6 | 11 | 12 | 4 | 8 | 10 | 6 | 16 | 3 | 8 |
| Derecho Público | 2 | 1 | 9 | 15 | 10 | 12 | 8 | 6 | 4 | 6 | 0 |
| Derecho Tributario | 0 | 0 | 0 | 0 | 0 | 0 | 0 | 0 | 2 | 15 | 4 |
| Derecho y Argumentación | 0 | 0 | 0 | 0 | 0 | 0 | 0 | 1 | 0 | 0 | 0 |
| Diseño de Encuestas y Análisis de Datos para la Planificación Social | 0 | 0 | 0 | 0 | 3 | 2 | 0 | 0 | 0 | 0 | 0 |
| Enseñanza de las Ciencias Sociales | 0 | 0 | 3 | 1 | 1 | 0 | 1 | 0 | 0 | 11 | 1 |
| Gestión de la Innovación y la Vinculación Tecnológica | 0 | 0 | 0 | 0 | 0 | 0 | 1 | 5 | 3 | 3 | 2 |
| Gestión de Tecnologías Innovadoras | 0 | 0 | 0 | 0 | 0 | 0 | 0 | 0 | 0 | 2 | 4 |
| Investigación de la Comunicación | 0 | 0 | 3 | 6 | 5 | 1 | 2 | 1 | 1 | 1 | 0 |
| Mercosur: Aspectos Jurídicos y Económicos | 1 | 1 | 0 | 0 | 1 | 0 | 0 | 0 | 0 | 0 | 0 |
| Régimen Jurídico del Comercio Exterior | 0 | 2 | 1 | 1 | 1 | 0 | 0 | 0 | 0 | 0 | 0 |
| Sindicatura Concursal | 8 | 1 | 12 | 15 | 1 | 0 | 1 | 0 | 24 | 0 | 0 |
| Turismo Alternativo | 0 | 0 | 0 | 0 | 0 | 0 | 0 | 0 | 2 | 0 | 2 |
| Tributación | 14 | 11 | 9 | 5 | 7 | 8 | 9 | 11 | 12 | 12 | 15 |

SECCIÓN 6

Recursos Humanos



CUADRO G.1: CARGOS DOCENTES POR DEDICACIÓN SEGÚN DENOMINACIÓN

Año 2014

| DENOMINACIÓN | DEDICACIÓN | | | TOTAL |
|----------------------------|--------------|---------------|--------------|--------------|
| | EXCLUSIVA | SEMIEXCLUSIVA | SIMPLE | |
| TOTAL | 1.361 | 3.092 | 5.047 | 9.500 |
| <i>Porcentaje (%)</i> | 14,3 | 32,5 | 53,2 | 100 |
| AUTORIDAD RECTORADO | 7 | 0 | 0 | 7 |
| AUTORIDAD UNID. ACADÉMICA | 49 | 57 | 0 | 106 |
| PROFESOR TITULAR | 378 | 511 | 324 | 1.213 |
| PROFESOR ASOCIADO | 141 | 51 | 50 | 242 |
| PROFESOR ADJUNTO | 398 | 752 | 683 | 1.833 |
| PROFESOR ASISTENTE | 246 | 1.570 | 2239 | 4.055 |
| AYUDANTES | 70 | 144 | 1435 | 1.649 |
| DOCENTES PREUNIVERSITARIOS | 72 | 7 | 316 | 395 |

CUADRO G.2: CARGOS NO DOCENTES POR AGRUPAMIENTO SEGÚN CATEGORÍA

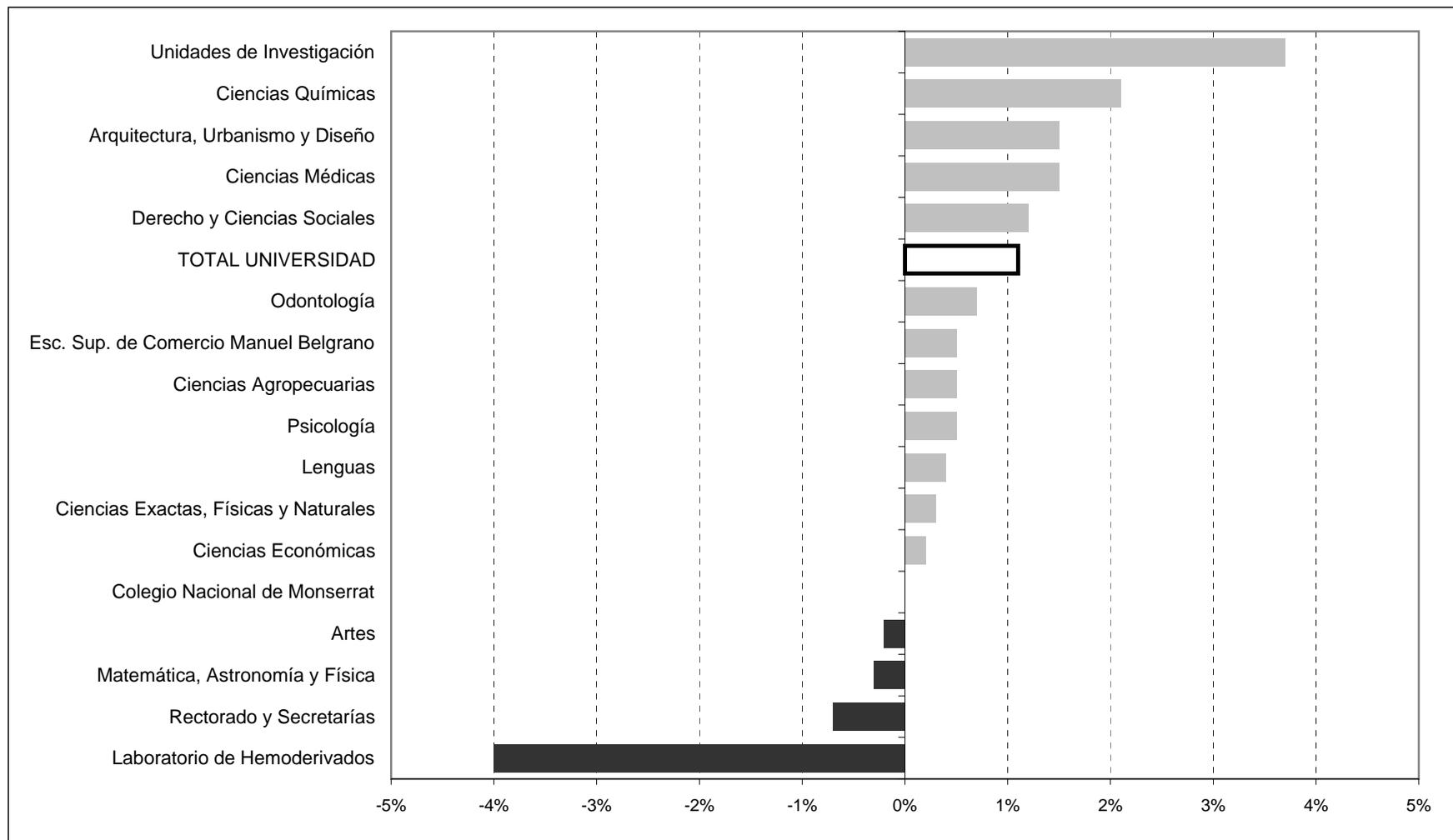
Año 2014

| CATEGORÍA | AGRUPAMIENTO | | | | | TOTAL |
|-----------------------|----------------|---------------------------------|-------------|------------|--------------|--------------|
| | Administración | Mantenimiento y Serv. Generales | Profesional | Técnico | Asistencial | |
| TOTAL | 901 | 278 | 69 | 225 | 1.460 | 2.933 |
| <i>Porcentaje (%)</i> | 30,7 | 9,5 | 2,4 | 7,7 | 49,7 | 100 |
| 1 | 24 | 0 | 0 | 0 | 15 | 39 |
| 2 | 162 | 10 | 14 | 14 | 103 | 303 |
| 3 | 187 | 55 | 19 | 63 | 307 | 631 |
| 4 | 117 | 70 | 6 | 62 | 418 | 673 |
| 5 | 122 | 52 | 30 | 48 | 308 | 560 |
| 6 | 59 | 33 | 0 | 21 | 138 | 251 |
| 7 | 230 | 58 | 0 | 17 | 171 | 476 |

CUADRO G.3: CARGOS DOCENTES SEGÚN DEPENDENCIA. Período 2004-2014

| DEPENDENCIA | 2004 | 2005 | 2006 | 2007 | 2008 | 2009 | 2010 | 2011 | 2012 | 2013 | 2014 |
|---|--------------|--------------|--------------|--------------|--------------|--------------|--------------|--------------|--------------|--------------|--------------|
| TOTAL UNIVERSIDAD | 8.285 | 8.358 | 8.415 | 8.326 | 8.480 | 8.722 | 8.933 | 9.156 | 9.347 | 9.324 | 9.500 |
| FAC. DE CIENCIAS EXACTAS, FÍSICAS Y NATURALES | 1.151 | 1.134 | 1.119 | 1.157 | 1.159 | 1.139 | 1.159 | 1.178 | 1.182 | 1.168 | 1.175 |
| FAC. DE CIENCIAS QUÍMICAS | 474 | 484 | 490 | 497 | 510 | 579 | 591 | 595 | 599 | 587 | 612 |
| FAC. DE CIENCIAS AGROPECUARIAS | 324 | 339 | 341 | 348 | 359 | 361 | 388 | 402 | 401 | 415 | 419 |
| FAC. DE MATEMÁTICA, ASTRONOMÍA Y FÍSICA | 232 | 257 | 253 | 256 | 268 | 270 | 290 | 301 | 299 | 302 | 300 |
| FAC. DE DERECHO Y CIENCIAS SOCIALES | 1.060 | 1.092 | 1.134 | 1.124 | 1.146 | 1.178 | 1.207 | 1.215 | 1.224 | 1.268 | 1.298 |
| FAC. DE CIENCIAS ECONÓMICAS | 640 | 633 | 629 | 620 | 645 | 693 | 698 | 708 | 733 | 741 | 744 |
| FAC. DE ARQUITECTURA, URBANISMO Y DISEÑO | 579 | 596 | 601 | 586 | 600 | 628 | 666 | 689 | 702 | 704 | 725 |
| FAC. DE CIENCIAS MÉDICAS | 1.635 | 1.627 | 1.610 | 1.544 | 1.549 | 1.558 | 1.565 | 1.630 | 1.732 | 1.638 | 1.686 |
| FAC. DE ODONTOLOGÍA | 453 | 453 | 472 | 467 | 467 | 466 | 465 | 471 | 490 | 492 | 499 |
| FAC. DE PSICOLOGÍA | 205 | 200 | 198 | 223 | 251 | 271 | 270 | 269 | 283 | 291 | 294 |
| FAC. DE FILOSOFÍA Y HUMANIDADES | 685 | 688 | 714 | 668 | 691 | 701 | 734 | 753 | 514 | 530 | 550 |
| FAC. DE ARTES | ... | ... | ... | ... | ... | ... | ... | ... | 274 | 294 | 293 |
| FAC. DE LENGUAS | 260 | 277 | 276 | 275 | 273 | 295 | 303 | 322 | 333 | 334 | 337 |
| LABORATORIO DE HEMODERIVADOS | 48 | 45 | 42 | 49 | 46 | 59 | 60 | 71 | 40 | 38 | 35 |
| UNIDADES DE INVESTIGACIÓN | 107 | 121 | 124 | 127 | 132 | 136 | 128 | 140 | 133 | 132 | 142 |
| RECTORADO Y SUS SECRETARÍAS | 95 | 84 | 90 | 74 | 65 | 66 | 82 | 81 | 83 | 71 | 70 |
| ESCUELA SUPERIOR DE COMERCIO MANUEL BELGRANO | 215 | 210 | 203 | 193 | 195 | 191 | 200 | 199 | 192 | 189 | 191 |
| COLEGIO NACIONAL DE MONSERRAT | 120 | 117 | 118 | 116 | 122 | 129 | 125 | 130 | 132 | 129 | 129 |
| OTRAS DEPENDENCIAS | 2 | 1 | 1 | 2 | 2 | 2 | 2 | 2 | 1 | 1 | 1 |

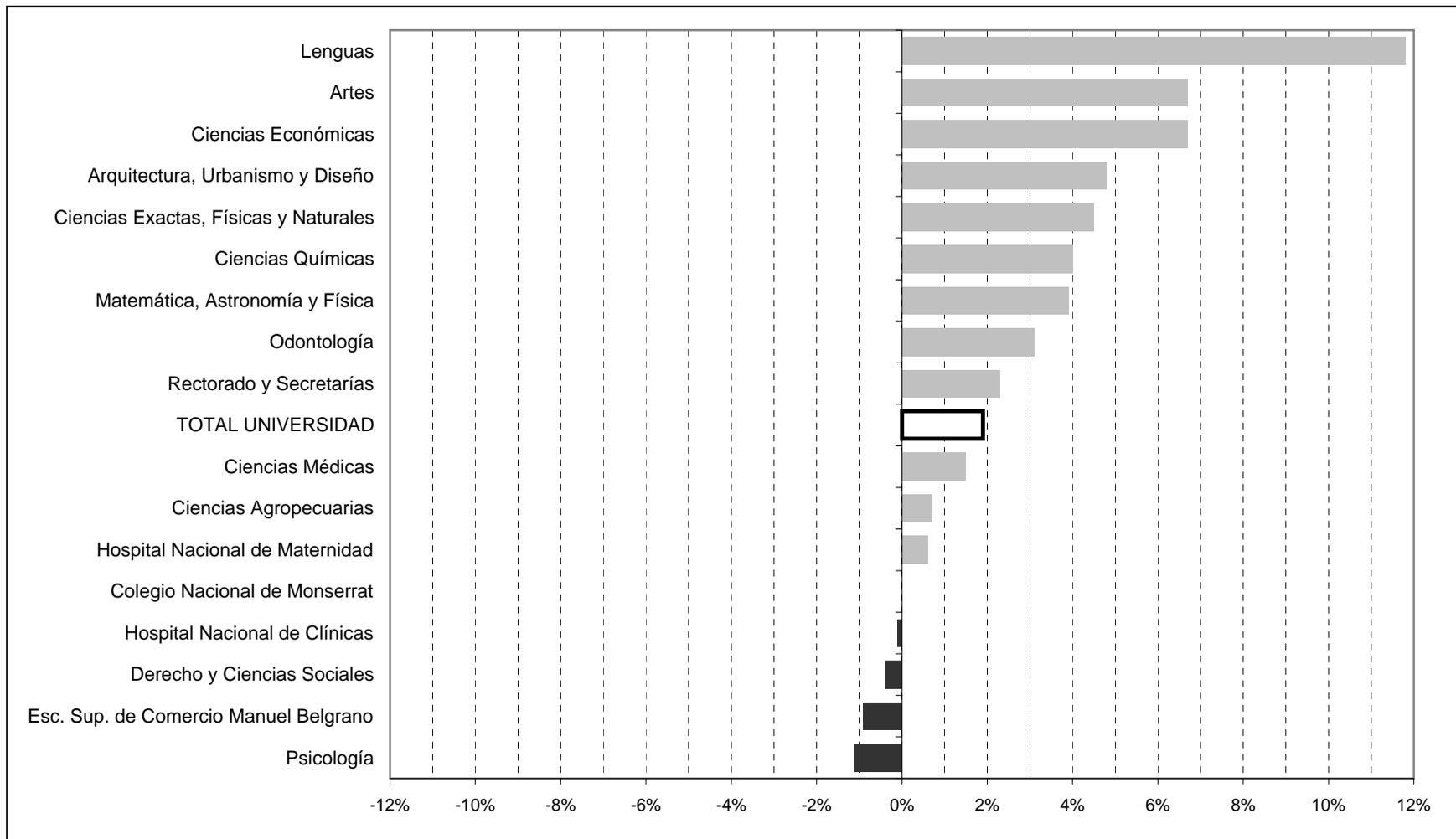
Gráfico 6: Tasa de crecimiento anual de Cargos Docentes de la UNC
2013-2014



CUADRO G.4: CARGOS NO DOCENTES SEGÚN DEPENDENCIA. Período 2004-2014

| DEPENDENCIA | 2004 | 2005 | 2006 | 2007 | 2008 | 2009 | 2010 | 2011 | 2012 | 2013 | 2014 |
|---|--------------|--------------|--------------|--------------|--------------|--------------|--------------|--------------|--------------|--------------|--------------|
| TOTAL UNIVERSIDAD | 2.645 | 2.663 | 2.730 | 2.875 | 2.797 | 2.805 | 2.834 | 2.768 | 2.847 | 2.823 | 2.933 |
| FAC. DE CIENCIAS EXACTAS, FÍSICAS Y NATURALES | 117 | 125 | 122 | 129 | 123 | 121 | 122 | 128 | 132 | 131 | 143 |
| FAC. DE CIENCIAS QUÍMICAS | 71 | 71 | 83 | 86 | 83 | 80 | 83 | 87 | 87 | 85 | 92 |
| FAC. DE MATEMÁTICA, ASTRONOMÍA Y FÍSICA | 46 | 46 | 45 | 48 | 63 | 49 | 45 | 67 | 49 | 50 | 54 |
| FAC. DE CIENCIAS AGROPECUARIAS | 63 | 62 | 59 | 63 | 48 | 63 | 67 | 53 | 71 | 72 | 73 |
| FAC. DE DERECHO Y CIENCIAS SOCIALES | 135 | 137 | 140 | 146 | 140 | 139 | 136 | 142 | 144 | 142 | 141 |
| FAC. DE CIENCIAS ECONÓMICAS | 70 | 70 | 71 | 71 | 66 | 66 | 64 | 61 | 70 | 72 | 82 |
| FAC. DE ARQUITECTURA, URBANISMO Y DISEÑO | 86 | 85 | 87 | 88 | 87 | 88 | 86 | 90 | 86 | 81 | 89 |
| FAC. DE CIENCIAS MÉDICAS | 408 | 396 | 394 | 397 | 402 | 407 | 398 | 404 | 414 | 396 | 408 |
| FAC. DE ODONTOLOGÍA | 131 | 130 | 139 | 149 | 146 | 144 | 143 | 144 | 142 | 143 | 152 |
| FAC. DE PSICOLOGÍA | 26 | 29 | 26 | 26 | 30 | 30 | 41 | 41 | 43 | 46 | 45 |
| FAC. DE FILOSOFÍA Y HUMANIDADES | 80 | 89 | 90 | 96 | 101 | 97 | 101 | 106 | 76 | 77 | 82 |
| FAC. DE ARTES | ... | ... | ... | ... | ... | ... | ... | ... | 33 | 36 | 41 |
| FAC. DE LENGUAS | 22 | 23 | 28 | 28 | 26 | 27 | 33 | 34 | 33 | 32 | 40 |
| HOSPITAL NACIONAL DE CLÍNICAS | 460 | 449 | 457 | 478 | 467 | 468 | 462 | 451 | 490 | 487 | 486 |
| HOSPITAL NACIONAL DE MATERNIDAD | 275 | 275 | 266 | 269 | 259 | 258 | 264 | 252 | 255 | 244 | 247 |
| RECTORADO Y SUS SECRETARÍAS | 477 | 464 | 501 | 521 | 493 | 477 | 504 | 518 | 527 | 536 | 561 |
| ESCUELA SUPERIOR DE COMERCIO MANUEL BELGRANO | 51 | 49 | 49 | 55 | 38 | 49 | 48 | 49 | 47 | 53 | 52 |
| COLEGIO NACIONAL DE MONSERRAT | 32 | 33 | 33 | 38 | 49 | 33 | 32 | 33 | 32 | 30 | 30 |
| OTRAS DEPENDENCIAS | 95 | 130 | 140 | 187 | 176 | 209 | 205 | 108 | 116 | 110 | 115 |

Gráfico 7: Tasa de crecimiento anual de Cargos No Docentes de la UNC
2013-2014



CUADRO G.5: CARGOS DOCENTES POR DEDICACIÓN Y HORAS CÁTEDRA SEGÚN DEPENDENCIA - Año 2014

| DEPENDENCIA | TOTAL | DEDICACIÓN | | | CARGOS HORAS CÁTEDRA | |
|---|--------------|--------------|---------------|--------------|----------------------|--------------|
| | | EXCLUSIVA | SEMIEXCLUSIVA | SIMPLE | Cargos | Horas |
| TOTAL UNIVERSIDAD | 9.500 | 1.361 | 3.092 | 5.047 | 1.282 | 7.015 |
| FAC. DE CIENCIAS EXACTAS, FÍSICAS Y NATURALES | 1.175 | 229 | 283 | 663 | 0 | 0 |
| FAC. DE CIENCIAS QUÍMICAS | 612 | 158 | 45 | 409 | 33 | 646 |
| FAC. DE CIENCIAS AGROPECUARIAS | 419 | 170 | 87 | 162 | 0 | 0 |
| FAC. DE MATEMÁTICA, ASTRONOMÍA Y FÍSICA | 300 | 113 | 16 | 171 | 0 | 0 |
| FAC. DE DERECHO | 887 | 45 | 212 | 630 | 0 | 0 |
| <i>Esc.uela de Trabajo Social</i> | 126 | 23 | 55 | 48 | 0 | 0 |
| <i>Esc.uela de Ciencias de la Información</i> | 285 | 18 | 191 | 76 | 1 | 15 |
| FAC. DE CIENCIAS ECONÓMICAS | 744 | 39 | 126 | 579 | 6 | 50 |
| FAC. DE ARQUITECTURA, DISEÑO Y URBANISMO | 725 | 46 | 488 | 191 | 0 | 0 |
| FAC. DE CIENCIAS MÉDICAS | 1.686 | 207 | 569 | 910 | 0 | 0 |
| FAC. DE ODONTOLOGÍA | 499 | 31 | 200 | 268 | 0 | 0 |
| FAC. DE PSICOLOGÍA | 294 | 31 | 199 | 64 | 0 | 0 |
| FAC. DE FILOSOFÍA Y HUMANIDADES | 550 | 74 | 247 | 229 | 0 | 0 |
| FAC. DE ARTES | 293 | 24 | 128 | 141 | 2 | 30 |
| FAC. DE LENGUAS | 337 | 27 | 159 | 151 | 31 | 224 |
| LABORATORIO DE HEMODERIVADOS | 35 | 18 | 11 | 6 | 0 | 0 |
| UNIDADES DE INVESTIGACIÓN | 142 | 24 | 55 | 63 | 0 | 0 |
| RECTORADO Y SUS SECRETARÍAS | 70 | 12 | 13 | 45 | 2 | 16 |
| ESCUELA MANUEL BELGRANO | 191 | 67 | 6 | 118 | 654 | 3.514 |
| COLEGIO NACIONAL DE MONSERRAT | 129 | 5 | 1 | 123 | 553 | 2.520 |
| OTRAS DEPENDENCIAS | 1 | 0 | 1 | 0 | 0 | 0 |

CUADRO G.7: CARGOS NO DOCENTES POR CATEGORÍA SEGÚN DEPENDENCIA - Año 2014

| DEPENDENCIA | TOTAL | CATEGORÍA | | | | | | |
|---|--------------|------------|-------------|-------------|-------------|-------------|------------|-------------|
| | | 1 | 2 | 3 | 4 | 5 | 6 | 7 |
| TOTAL UNIVERSIDAD | 2.933 | 39 | 303 | 631 | 673 | 560 | 251 | 476 |
| Porcentaje (%) | 100 | 1,3 | 10,3 | 21,5 | 23,0 | 19,1 | 8,6 | 16,2 |
| FAC. DE CIENCIAS EXACTAS, FÍSICAS Y NATURALES | 143 | 1 | 14 | 14 | 33 | 37 | 7 | 37 |
| FAC. DE CIENCIAS QUÍMICAS | 92 | 2 | 10 | 24 | 29 | 7 | 4 | 16 |
| FAC. DE CIENCIAS AGROPECUARIAS | 73 | 2 | 9 | 18 | 10 | 12 | 13 | 9 |
| FAC. DE MATEMÁTICA, ASTRONOMÍA Y FÍSICA | 54 | 1 | 8 | 14 | 7 | 7 | 5 | 12 |
| FAC. DE DERECHO | 92 | 3 | 13 | 28 | 21 | 11 | 12 | 4 |
| <i>Escuela de Trabajo Social</i> | 29 | 0 | 6 | 5 | 4 | 5 | 0 | 9 |
| <i>Escuela de Ciencias de la Información</i> | 20 | 0 | 0 | 7 | 4 | 1 | 0 | 8 |
| FAC. DE CIENCIAS ECONÓMICAS | 82 | 0 | 6 | 13 | 14 | 18 | 6 | 25 |
| FAC. DE ARQUITECTURA, DISEÑO Y URBANISMO | 89 | 0 | 11 | 20 | 25 | 17 | 5 | 11 |
| FAC. DE CIENCIAS MÉDICAS | 408 | 7 | 28 | 66 | 103 | 102 | 54 | 48 |
| FAC. DE ODONTOLOGÍA | 152 | 0 | 13 | 45 | 47 | 28 | 4 | 15 |
| FAC. DE PSICOLOGÍA | 45 | 0 | 3 | 17 | 9 | 0 | 2 | 14 |
| FAC. DE FILOSOFÍA Y HUMANIDADES | 82 | 1 | 9 | 27 | 16 | 9 | 11 | 9 |
| FAC. DE ARTES | 41 | 0 | 4 | 6 | 9 | 10 | 6 | 6 |
| FAC. DE LENGUAS | 40 | 2 | 3 | 8 | 2 | 3 | 5 | 17 |
| LABORATORIO DE HEMODERIVADOS | 41 | 0 | 4 | 12 | 12 | 5 | 8 | 0 |
| BIBLIOTECA MAYOR | 21 | 0 | 1 | 5 | 6 | 5 | 1 | 3 |
| HOSPITAL NACIONAL DE CLÍNICAS | 486 | 6 | 30 | 99 | 131 | 105 | 29 | 86 |
| HOSPITAL NACIONAL DE MATERNIDAD | 247 | 2 | 14 | 48 | 77 | 43 | 30 | 33 |
| UNIDADES DE INVESTIGACIÓN | 12 | 0 | 0 | 5 | 4 | 1 | 0 | 2 |
| RECTORADO Y SUS SECRETARÍAS | 561 | 11 | 95 | 112 | 84 | 119 | 37 | 103 |
| ESCUELA SUPERIOR DE COMERCIO MANUEL BELGRANO | 52 | 1 | 12 | 17 | 9 | 10 | 3 | 0 |
| COLEGIO NACIONAL DE MONSERRAT | 30 | 0 | 2 | 10 | 10 | 0 | 6 | 2 |
| OTRAS DEPENDENCIAS | 41 | 0 | 8 | 11 | 7 | 5 | 3 | 7 |

CUADRO G.8: CARGOS NO DOCENTES POR AGRUPAMIENTO SEGÚN DEPENDENCIA - Año 2014

| DEPENDENCIA | TOTAL | AGRUPAMIENTO | | | | |
|---|--------------|----------------|---|---------------|------------|---------------|
| | | Administración | Mantenimiento, Producción y Serv. Generales | Profesionales | Técnicos | Asistenciales |
| TOTAL UNIVERSIDAD | 2.933 | 901 | 278 | 69 | 225 | 1.460 |
| Porcentaje (%) | 100 | 30,6 | 9,5 | 2,4 | 7,7 | 49,8 |
| FAC. DE CIENCIAS EXACTAS, FÍSICAS Y NATURALES | 143 | 82 | 30 | 7 | 20 | 4 |
| FAC. DE CIENCIAS QUÍMICAS | 92 | 51 | 16 | 1 | 21 | 3 |
| FAC. DE CIENCIAS AGROPECUARIAS | 73 | 38 | 22 | 0 | 9 | 4 |
| FAC. DE MATEMÁTICA, ASTRONOMÍA Y FÍSICA | 54 | 26 | 6 | 0 | 22 | 0 |
| FAC. DE DERECHO | 92 | 68 | 8 | 1 | 11 | 4 |
| <i>Escuela de Trabajo Social</i> | 29 | 22 | 6 | 0 | 1 | 0 |
| <i>Escuela de Ciencias de la Información</i> | 20 | 15 | 4 | 0 | 0 | 1 |
| FAC. DE CIENCIAS ECONÓMICAS | 82 | 49 | 15 | 0 | 17 | 1 |
| FAC. DE ARQUITECTURA, DISEÑO Y URBANISMO | 89 | 48 | 16 | 0 | 25 | 0 |
| FAC. DE CIENCIAS MÉDICAS | 408 | 13 | 0 | 1 | 0 | 394 |
| FAC. DE ODONTOLOGÍA | 152 | 11 | 0 | 0 | 0 | 141 |
| FAC. DE PSICOLOGÍA | 45 | 36 | 6 | 0 | 1 | 2 |
| FAC. DE FILOSOFÍA Y HUMANIDADES | 82 | 41 | 15 | 3 | 21 | 2 |
| FAC. DE ARTES | 41 | 18 | 12 | 0 | 11 | 0 |
| FAC. DE LENGUAS | 40 | 27 | 4 | 1 | 4 | 4 |
| LABORATORIO DE HEMODERIVADOS | 41 | 0 | 0 | 0 | 0 | 41 |
| BIBLIOTECA MAYOR | 21 | 4 | 2 | 2 | 12 | 1 |
| HOSPITAL NACIONAL DE CLÍNICAS | 486 | 12 | 0 | 0 | 0 | 474 |
| HOSPITAL NACIONAL DE MATERNIDAD | 247 | 1 | 0 | 0 | 0 | 246 |
| UNIDADES DE INVESTIGACIÓN | 12 | 10 | 1 | 0 | 1 | 0 |
| RECTORADO Y SUS SECRETARÍAS | 561 | 275 | 76 | 52 | 30 | 128 |
| ESCUELA SUPERIOR DE COMERCIO MANUEL BELGRANO | 52 | 22 | 11 | 0 | 10 | 9 |
| COLEGIO NACIONAL DE MONSERRAT | 30 | 16 | 14 | 0 | 0 | 0 |
| OTRAS DEPENDENCIAS | 41 | 16 | 14 | 1 | 9 | 1 |

CUADRO G.9: CARGOS DOCENTES, HORAS CÁTEDRA Y CARGOS NO DOCENTES POR SEXO SEGÚN DEPENDENCIA - Año 2014

| DEPENDENCIA | DOCENTE | | | | | | NO DOCENTE | | |
|---|--------------|--------------|--------------|---------------|------------|------------|--------------|--------------|--------------|
| | CARGOS | | | HORAS CÁTEDRA | | | CARGOS | | |
| | Total | Mujeres | Varones | Total | Mujeres | Varones | Total | Mujeres | Varones |
| TOTAL DE LA UNIVERSIDAD | 9.500 | 4.667 | 4.833 | 1.282 | 669 | 613 | 2.933 | 1.718 | 1.215 |
| FAC. DE CIENCIAS EXACTAS, FÍSICAS Y NATURALES | 1.175 | 338 | 837 | 0 | 0 | 0 | 143 | 75 | 68 |
| FAC. DE CIENCIAS QUÍMICAS | 612 | 376 | 236 | 33 | 15 | 18 | 92 | 61 | 31 |
| FAC. DE CIENCIAS AGROPECUARIAS | 419 | 186 | 233 | 0 | 0 | 0 | 73 | 35 | 38 |
| FAC. DE MATEMÁTICA, ASTRONOMÍA Y FÍSICA | 300 | 75 | 225 | 0 | 0 | 0 | 54 | 22 | 32 |
| FAC. DE DERECHO | 887 | 404 | 483 | 0 | 0 | 0 | 92 | 59 | 33 |
| <i>Escuela de Trabajo Social</i> | 126 | 93 | 33 | 0 | 0 | 0 | 29 | 15 | 14 |
| <i>Escuela de Ciencias de la Información</i> | 285 | 157 | 128 | 1 | 1 | 0 | 20 | 12 | 8 |
| FAC. DE CIENCIAS ECONÓMICAS | 744 | 337 | 407 | 6 | 5 | 1 | 82 | 48 | 34 |
| FAC. DE ARQUITECTURA, DISEÑO Y URBANISMO | 725 | 326 | 399 | 0 | 0 | 0 | 89 | 55 | 34 |
| FAC. DE CIENCIAS MÉDICAS | 1.686 | 880 | 806 | 0 | 0 | 0 | 408 | 271 | 137 |
| FAC. DE ODONTOLOGÍA | 499 | 265 | 234 | 0 | 0 | 0 | 152 | 92 | 60 |
| FAC. DE PSICOLOGÍA | 294 | 187 | 107 | 0 | 0 | 0 | 45 | 24 | 21 |
| FAC. DE FILOSOFÍA Y HUMANIDADES | 550 | 359 | 191 | 0 | 0 | 0 | 82 | 48 | 34 |
| FAC. DE ARTES | 293 | 148 | 145 | 2 | 1 | 1 | 41 | 20 | 21 |
| FAC. DE LENGUAS | 337 | 278 | 59 | 31 | 26 | 5 | 40 | 24 | 16 |
| LABORATORIO DE HEMODERIVADOS | 35 | 26 | 9 | 0 | 0 | 0 | 41 | 25 | 16 |
| BIBLIOTECA MAYOR | 0 | 0 | 0 | 0 | 0 | 0 | 21 | 12 | 9 |
| HOSPITAL NACIONAL DE CLÍNICAS | 0 | 0 | 0 | 0 | 0 | 0 | 486 | 325 | 161 |
| HOSPITAL NACIONAL DE MATERNIDAD | 1 | 0 | 1 | 0 | 0 | 0 | 247 | 187 | 60 |
| UNIDADES DE INVESTIGACIÓN | 142 | 60 | 82 | 0 | 0 | 0 | 12 | 4 | 8 |
| RECTORADO Y SUS SECRETARÍAS | 70 | 18 | 52 | 2 | 1 | 1 | 561 | 252 | 309 |
| ESCUELA SUPERIOR DE COMERCIO MANUEL BELGRANO | 191 | 121 | 70 | 654 | 430 | 224 | 52 | 31 | 21 |
| COLEGIO NACIONAL DE MONSERRAT | 129 | 33 | 96 | 553 | 190 | 363 | 30 | 9 | 21 |
| OTRAS DEPENDENCIAS | 0 | 0 | 0 | 0 | 0 | 0 | 41 | 12 | 29 |

CUADRO G.10: CARGOS DOCENTES POR GRUPOS DE EDAD SEGÚN CATEGORÍA - Año 2014

| CATEGORÍA | TOTAL | EDAD (en años) | | | | | | | | | | |
|--------------------------|--------------|----------------|------------|------------|-------------|--------------|--------------|--------------|--------------|--------------|------------|------------|
| | | Hasta 20 | 21-25 | 26-30 | 31-35 | 36-40 | 41-45 | 46-50 | 51-55 | 56-60 | 61-65 | Más de 65 |
| TOTAL UNIVERSIDAD | 9.500 | 13 | 312 | 635 | 983 | 1.282 | 1.220 | 1.353 | 1.261 | 1.095 | 819 | 527 |
| <i>Porcentaje (%)</i> | <i>100</i> | <i>0,1</i> | <i>3,3</i> | <i>6,7</i> | <i>10,3</i> | <i>13,5</i> | <i>12,8</i> | <i>14,3</i> | <i>13,3</i> | <i>11,5</i> | <i>8,6</i> | <i>5,6</i> |
| AUTORIDAD | 113 | 0 | 1 | 5 | 6 | 6 | 9 | 17 | 20 | 17 | 26 | 6 |
| PROFESOR TITULAR | 1.213 | 0 | 1 | 2 | 24 | 35 | 87 | 130 | 199 | 228 | 275 | 232 |
| PROFESOR ASOCIADO | 242 | 0 | 0 | 0 | 3 | 11 | 23 | 37 | 54 | 56 | 38 | 20 |
| PROFESOR ADJUNTO | 1.833 | 0 | 0 | 44 | 83 | 198 | 257 | 346 | 326 | 283 | 194 | 102 |
| PROFESOR ASISTENTE | 4.055 | 0 | 18 | 274 | 568 | 726 | 602 | 613 | 491 | 399 | 233 | 131 |
| AYUDANTES DOCENTES | 1.649 | 12 | 280 | 280 | 266 | 263 | 183 | 138 | 120 | 57 | 27 | 23 |
| PREUNIVERSITARIO | 395 | 1 | 12 | 30 | 33 | 43 | 59 | 72 | 51 | 55 | 26 | 13 |

CUADRO G.11: CARGOS DOCENTES POR GRUPOS DE EDAD SEGÚN DEDICACIÓN - Año 2014

| DEDICACIÓN | TOTAL | EDAD (en años) | | | | | | | | | | |
|--------------------------|--------------|----------------|------------|------------|-------------|--------------|--------------|--------------|--------------|--------------|------------|------------|
| | | Hasta 20 | 21-25 | 26-30 | 31-35 | 36-40 | 41-45 | 46-50 | 51-55 | 56-60 | 61-65 | Más de 65 |
| TOTAL UNIVERSIDAD | 9.500 | 13 | 312 | 635 | 983 | 1.282 | 1.220 | 1.353 | 1.261 | 1.095 | 819 | 527 |
| <i>Porcentaje (%)</i> | <i>100</i> | <i>0,1</i> | <i>3,3</i> | <i>6,7</i> | <i>10,3</i> | <i>13,5</i> | <i>12,8</i> | <i>14,3</i> | <i>13,3</i> | <i>11,5</i> | <i>8,6</i> | <i>5,6</i> |
| EXCLUSIVA | 1.361 | 0 | 7 | 86 | 92 | 99 | 103 | 192 | 234 | 246 | 198 | 104 |
| SEMIEXCLUSIVA | 3.092 | 0 | 11 | 81 | 218 | 383 | 435 | 515 | 473 | 407 | 330 | 239 |
| SIMPLE | 5.047 | 13 | 294 | 468 | 673 | 800 | 682 | 646 | 554 | 442 | 291 | 184 |

CUADRO G.12: HORAS CATEDRA POR GRUPOS DE EDAD - Año 2014

| | TOTAL | EDAD (en años) | | | | | | | | | | |
|----------------------|--------------|----------------|-----------|-----------|-----------|------------|------------|------------|------------|------------|------------|-----------|
| | | Hasta 20 | 21-25 | 26-30 | 31-35 | 36-40 | 41-45 | 46-50 | 51-55 | 56-60 | 61-65 | Más de 65 |
| HORAS CÁTEDRA | 1.282 | 0 | 17 | 92 | 92 | 113 | 136 | 237 | 219 | 188 | 129 | 59 |

CUADRO G.13: CARGOS NO DOCENTES POR GRUPOS DE EDAD SEGÚN AGRUPAMIENTO - Año 2014

| AGRUPAMIENTO | TOTAL | EDAD (en años) | | | | | | | | | | |
|--|--------------|----------------|------------|------------|-------------|-------------|-------------|-------------|-------------|-------------|-------------|------------|
| | | Hasta 20 | 21-25 | 26-30 | 31-35 | 36-40 | 41-45 | 46-50 | 51-55 | 56-60 | 61-65 | Más de 65 |
| TOTAL UNIVERSIDAD | 2.933 | 0 | 14 | 131 | 310 | 376 | 342 | 357 | 460 | 477 | 355 | 111 |
| <i>Porcentaje (%)</i> | <i>100</i> | <i>0,0</i> | <i>0,5</i> | <i>4,5</i> | <i>10,6</i> | <i>12,7</i> | <i>11,7</i> | <i>12,2</i> | <i>15,6</i> | <i>16,3</i> | <i>12,1</i> | <i>3,8</i> |
| ADMINISTRATIVO | 901 | 0 | 5 | 62 | 141 | 153 | 92 | 111 | 128 | 108 | 74 | 27 |
| MANTENIMIENTO Y SERVICIOS GENERALES | 278 | 0 | 3 | 14 | 26 | 26 | 25 | 26 | 27 | 54 | 63 | 14 |
| PROFESIONAL | 69 | 0 | 0 | 3 | 6 | 22 | 5 | 12 | 3 | 12 | 6 | 0 |
| TÉCNICO | 225 | 0 | 2 | 12 | 24 | 25 | 31 | 31 | 39 | 31 | 18 | 12 |
| ASISTENCIAL | 1.460 | 0 | 4 | 40 | 113 | 150 | 189 | 177 | 263 | 272 | 194 | 58 |

CUADRO G.14: CARGOS NO DOCENTES POR GRUPOS DE EDAD SEGÚN CATEGORÍA - Año 2014

| CATEGORÍA | TOTAL | EDAD (en años) | | | | | | | | | | |
|--------------------------|--------------|----------------|------------|------------|-------------|-------------|-------------|-------------|-------------|-------------|-------------|------------|
| | | Hasta 20 | 21-25 | 26-30 | 31-35 | 36-40 | 41-45 | 46-50 | 51-55 | 56-60 | 61-65 | Más de 65 |
| TOTAL UNIVERSIDAD | 2.933 | 0 | 14 | 131 | 310 | 376 | 342 | 357 | 460 | 477 | 355 | 111 |
| <i>Porcentaje (%)</i> | <i>100</i> | <i>0,0</i> | <i>0,5</i> | <i>4,5</i> | <i>10,6</i> | <i>12,7</i> | <i>11,7</i> | <i>12,2</i> | <i>15,6</i> | <i>16,3</i> | <i>12,1</i> | <i>3,8</i> |
| 1 | 39 | 0 | 0 | 0 | 1 | 1 | 1 | 5 | 7 | 9 | 11 | 4 |
| 2 | 303 | 0 | 0 | 2 | 5 | 17 | 20 | 46 | 58 | 68 | 64 | 23 |
| 3 | 631 | 0 | 0 | 3 | 17 | 54 | 66 | 89 | 136 | 146 | 93 | 27 |
| 4 | 673 | 0 | 0 | 9 | 51 | 65 | 77 | 83 | 107 | 147 | 101 | 33 |
| 5 | 560 | 0 | 5 | 21 | 61 | 88 | 87 | 70 | 74 | 73 | 63 | 18 |
| 6 | 251 | 0 | 1 | 21 | 44 | 40 | 36 | 30 | 43 | 19 | 12 | 5 |
| 7 | 476 | 0 | 8 | 75 | 131 | 111 | 55 | 34 | 35 | 15 | 11 | 1 |

CUADRO G.15: CARGOS DOCENTES POR ESTADO CIVIL SEGÚN CATEGORÍA - Año 2014

| CATEGORÍA | TOTAL | ESTADO CIVIL | | | | Sin datos |
|--------------------------|--------------|--------------|-------------------------|-----------------------|------------|------------|
| | | SOLTERO | CASADO / UNIÓN DE HECHO | DIVORCIADO / SEPARADO | VIUDO | |
| TOTAL UNIVERSIDAD | 9.500 | 4.236 | 4.635 | 387 | 48 | 194 |
| Porcentaje (%) | 100 | 44,6 | 48,8 | 4,1 | 0,5 | 2,0 |
| AUTORIDAD | 113 | 39 | 68 | 5 | 0 | 1 |
| PROFESOR TITULAR | 1.213 | 299 | 795 | 83 | 17 | 19 |
| PROFESOR ASOCIADO | 242 | 65 | 168 | 8 | 0 | 1 |
| PROFESOR ADJUNTO | 1.833 | 670 | 1051 | 76 | 10 | 26 |
| PROFESOR ASISTENTE | 4.055 | 1901 | 1860 | 155 | 18 | 121 |
| AYUDANTES DOCENTES | 1.649 | 1089 | 499 | 36 | 0 | 25 |
| PREUNIVERSITARIO | 395 | 173 | 194 | 24 | 3 | 1 |

CUADRO G.16: CARGOS DOCENTES POR ESTADO CIVIL SEGÚN DEDICACIÓN - Año 2014

| DEDICACIÓN | TOTAL | ESTADO CIVIL | | | | Sin datos |
|--------------------------|--------------|--------------|-------------------------|-----------------------|------------|------------|
| | | SOLTERO | CASADO / UNIÓN DE HECHO | DIVORCIADO / SEPARADO | VIUDO | |
| TOTAL UNIVERSIDAD | 9.500 | 4.236 | 4.635 | 387 | 48 | 194 |
| Porcentaje (%) | 100 | 44,6 | 48,8 | 4,1 | 0,5 | 2,0 |
| EXCLUSIVA | 1.361 | 471 | 806 | 67 | 11 | 6 |
| SEMIEXCLUSIVA | 3.092 | 1210 | 1642 | 158 | 22 | 60 |
| SIMPLE | 5.047 | 2555 | 2187 | 162 | 15 | 128 |

CUADRO G.17: HORAS CÁTEDRA POR ESTADO CIVIL - Año 2014

| | TOTAL | ESTADO CIVIL | | | | Sin datos |
|----------------------|--------------|--------------|-------------------------|-----------------------|----------|-----------|
| | | SOLTERO | CASADO / UNIÓN DE HECHO | DIVORCIADO / SEPARADO | VIUDO | |
| HORAS CÁTEDRA | 1.282 | 509 | 664 | 96 | 9 | 4 |

CUADRO G.18: CARGOS NO DOCENTES POR ESTADO CIVIL SEGÚN AGRUPAMIENTO - Año 2014

| AGRUPAMIENTO | TOTAL | ESTADO CIVIL | | | | Sin datos |
|-------------------------------------|--------------|--------------|-------------------------|-----------------------|------------|------------|
| | | SOLTERO | CASADO / UNIÓN DE HECHO | DIVORCIADO / SEPARADO | VIUDO | |
| TOTAL UNIVERSIDAD | 2.933 | 1.175 | 1.502 | 176 | 36 | 44 |
| <i>Porcentaje (%)</i> | <i>100</i> | <i>40,1</i> | <i>51,2</i> | <i>6,0</i> | <i>1,2</i> | <i>1,5</i> |
| ADMINISTRATIVO | 901 | 426 | 389 | 54 | 8 | 24 |
| MANTENIMIENTO Y SERVICIOS GENERALES | 278 | 78 | 172 | 17 | 1 | 10 |
| PROFESIONAL | 69 | 31 | 32 | 6 | 0 | 0 |
| TÉCNICO | 225 | 98 | 112 | 11 | 2 | 2 |
| ASISTENCIAL | 1.460 | 542 | 797 | 88 | 25 | 8 |

CUADRO G.19: CARGOS NO DOCENTES POR ESTADO CIVIL SEGÚN CATEGORÍA - Año 2014

| CATEGORÍA | TOTAL | ESTADO CIVIL | | | | Sin datos |
|--------------------------|--------------|--------------|-------------------------|-----------------------|------------|------------|
| | | SOLTERO | CASADO / UNIÓN DE HECHO | DIVORCIADO / SEPARADO | VIUDO | |
| TOTAL UNIVERSIDAD | 2.933 | 1.175 | 1.502 | 176 | 36 | 44 |
| <i>Porcentaje (%)</i> | <i>100</i> | <i>40,1</i> | <i>51,2</i> | <i>6,0</i> | <i>1,2</i> | <i>1,5</i> |
| 1 | 39 | 8 | 27 | 4 | 0 | 0 |
| 2 | 303 | 93 | 183 | 22 | 4 | 1 |
| 3 | 631 | 205 | 382 | 37 | 6 | 1 |
| 4 | 673 | 233 | 382 | 46 | 11 | 1 |
| 5 | 560 | 243 | 264 | 39 | 7 | 7 |
| 6 | 251 | 132 | 101 | 9 | 4 | 5 |
| 7 | 476 | 261 | 163 | 19 | 4 | 29 |

CUADRO G.20: CARGOS DOCENTES POR MÁXIMO NIVEL DE INSTRUCCIÓN ALCANZADO SEGÚN CATEGORÍA - Año 2014

| CATEGORÍA | TOTAL | MÁXIMO NIVEL DE INSTRUCCIÓN ALCANZADO | | | | Sin datos |
|--------------------------|--------------|---------------------------------------|--------------------|------------------------|--------------|--------------|
| | | Secundario Completo | Terciario Completo | Universitario Completo | Posgrado | |
| TOTAL UNIVERSIDAD | 9.500 | 453 | 114 | 3.757 | 2.815 | 2.361 |
| AUTORIDAD | 113 | 6 | 0 | 41 | 48 | 18 |
| PROFESOR TITULAR | 1.213 | 4 | 14 | 427 | 635 | 133 |
| PROFESOR ASOCIADO | 242 | 0 | 0 | 52 | 180 | 10 |
| PROFESOR ADJUNTO | 1.833 | 0 | 21 | 764 | 814 | 234 |
| PROFESOR ASISTENTE | 4.055 | 36 | 45 | 1796 | 944 | 1.234 |
| AYUDANTES DOCENTES | 1.649 | 393 | 6 | 622 | 188 | 440 |
| PREUNIVERSITARIO | 395 | 14 | 28 | 55 | 6 | 292 |

CUADRO G.21: CARGOS DOCENTES POR MÁXIMO NIVEL DE INSTRUCCIÓN ALCANZADO SEGUN DEDICACION - Año 2014

| DEDICACIÓN | TOTAL | MÁXIMO NIVEL DE INSTRUCCIÓN ALCANZADO | | | | Sin datos |
|--------------------------|--------------|---------------------------------------|--------------------|------------------------|--------------|--------------|
| | | Secundario Completo | Terciario Completo | Universitario Completo | Posgrado | |
| TOTAL UNIVERSIDAD | 9.500 | 453 | 114 | 3.757 | 2.815 | 2.361 |
| EXCLUSIVA | 1.361 | 4 | 6 | 372 | 816 | 163 |
| SEMIEXCLUSIVA | 3.092 | 20 | 46 | 1.363 | 1.004 | 659 |
| SIMPLE | 5.047 | 429 | 62 | 2.022 | 995 | 1.539 |

CUADRO G.22: CARGOS DOCENTES POR MÁXIMO NIVEL DE INSTRUCCIÓN ALCANZADO SEGÚN DEPENDENCIA - Año 2014

| DEPENDENCIA | TOTAL | MÁXIMO NIVEL DE INSTRUCCIÓN ALCANZADO | | | | Sin datos |
|---|--------------|---------------------------------------|--------------------|------------------------|--------------|--------------|
| | | Secundario Completo | Terciario Completo | Universitario Completo | Posgrado | |
| TOTAL UNIVERSIDAD | 9.500 | 455 | 114 | 3.758 | 2.815 | 2.358 |
| FAC. DE CS. EXACTAS, FÍSICAS y NATURALES | 1.175 | 52 | 5 | 559 | 422 | 137 |
| FAC. DE CIENCIAS QUÍMICAS | 612 | 121 | 0 | 86 | 296 | 109 |
| FAC. DE CS. AGROPECUARIAS | 419 | 74 | 1 | 91 | 126 | 127 |
| FAC. DE MATEMÁTICA, ASTRONOMÍA Y FÍSICA | 300 | 49 | 2 | 18 | 182 | 49 |
| FAC. DE DERECHO | 887 | 2 | 1 | 646 | 214 | 24 |
| <i>Esc. de Trabajo Social</i> | 126 | 2 | 0 | 16 | 43 | 65 |
| <i>Esc. de Ciencias de la Información</i> | 285 | 0 | 1 | 100 | 84 | 100 |
| FAC. DE CIENCIAS ECONÓMICAS | 744 | 7 | 0 | 299 | 160 | 278 |
| FAC. DE ARQUITECTURA, URBANISMO y DISEÑO | 725 | 17 | 3 | 349 | 133 | 223 |
| FAC. DE CIENCIAS MÉDICAS | 1.686 | 98 | 22 | 797 | 420 | 349 |
| FAC. DE ODONTOLOGÍA | 499 | 3 | 0 | 228 | 167 | 101 |
| FAC. DE PSICOLOGÍA | 294 | 0 | 0 | 116 | 87 | 91 |
| FAC. DE FILOSOFÍA Y HUMANIDADES | 550 | 4 | 4 | 162 | 228 | 152 |
| FAC. DE ARTES | 293 | 2 | 7 | 120 | 34 | 130 |
| FAC. DE LENGUAS | 337 | 2 | 33 | 62 | 122 | 118 |
| LAB. DE HEMODERIVADOS | 35 | 3 | 1 | 12 | 11 | 8 |
| UNIDADES DE INVESTIGACIÓN | 142 | 5 | 2 | 39 | 73 | 23 |
| RECTORADO Y SUS SECRETARÍAS | 70 | 3 | 18 | 20 | 7 | 22 |
| ESCUELA SUP. DE COMERCIO MANUEL BELGRANO | 191 | 9 | 7 | 9 | 3 | 163 |
| COLEGIO NACIONAL DE MONSERRAT | 129 | 2 | 7 | 29 | 2 | 89 |
| OTRAS DEPENDENCIAS | 1 | 0 | 0 | 0 | 1 | 0 |

CUADRO G.23: HORAS CÁTEDRA POR MÁXIMO NIVEL DE INSTRUCCIÓN ALCANZADO SEGÚN DEPENDENCIA - Año 2014

| DEPENDENCIA | TOTAL | MÁXIMO NIVEL DE INSTRUCCIÓN ALCANZADO | | | | Sin datos |
|--|--------------|---------------------------------------|--------------------|------------------------|-----------|------------|
| | | Secundario Completo | Terciario Completo | Universitario Completo | Posgrado | |
| TOTAL UNIVERSIDAD | 1.282 | 10 | 100 | 301 | 52 | 819 |
| FAC. DE CIENCIAS QUÍMICAS | 33 | 8 | 0 | 8 | 6 | 11 |
| ESC. DE CIENCIAS DE LA INFORMACIÓN | 1 | 1 | 0 | 0 | 0 | 0 |
| FAC. DE CIENCIAS ECONÓMICAS | 6 | 0 | 0 | 5 | 0 | 1 |
| FAC. DE ARTES | 2 | 0 | 0 | 2 | 0 | 0 |
| FAC. DE LENGUAS | 31 | 0 | 11 | 15 | 0 | 5 |
| ESCUELA SUP. DE COMERCIO MANUEL BELGRANO | 654 | 0 | 7 | 62 | 17 | 568 |
| COLEGIO NACIONAL DE MONSERRAT | 553 | 1 | 82 | 207 | 29 | 234 |
| RECTORADO Y SUS SECRETARÍAS | 2 | 0 | 0 | 2 | 0 | 0 |

CUADRO G.24: CARGOS NO DOCENTES POR MÁXIMO NIVEL DE INSTRUCCIÓN ALCANZADO SEGÚN AGRUPAMIENTO - Año 2014

| AGRUPAMIENTO | TOTAL | | | | | Sin datos |
|-------------------------------|--------------|---------------------|--------------------|------------------------|------------|------------|
| | | Secundario Completo | Terciario Completo | Universitario Completo | Posgrado | |
| TOTAL UNIVERSIDAD | 2.933 | 1.053 | 261 | 913 | 139 | 567 |
| ADMINISTRATIVO | 901 | 399 | 54 | 372 | 20 | 56 |
| MANTENIMIENTO Y SERV. GRALES. | 278 | 91 | 2 | 6 | 0 | 179 |
| PROFESIONAL | 69 | 1 | 0 | 62 | 6 | 0 |
| TÉCNICO | 225 | 82 | 15 | 102 | 3 | 23 |
| ASISTENCIAL | 1.460 | 480 | 190 | 371 | 110 | 309 |

CUADRO G.25: CARGOS NO DOCENTES POR MÁXIMO NIVEL DE INSTRUCCIÓN ALCANZADO SEGÚN CATEGORÍA - Año 2014


| CATEGORÍA | TOTAL | | | | | Sin datos |
|--------------------------|--------------|---------------------|--------------------|------------------------|------------|------------|
| | | Secundario Completo | Terciario Completo | Universitario Completo | Posgrado | |
| TOTAL UNIVERSIDAD | 2.933 | 1.053 | 261 | 913 | 139 | 567 |
| 1 | 39 | 10 | 2 | 20 | 5 | 2 |
| 2 | 303 | 86 | 27 | 135 | 30 | 25 |
| 3 | 631 | 177 | 64 | 226 | 46 | 118 |
| 4 | 673 | 231 | 80 | 167 | 15 | 180 |
| 5 | 560 | 189 | 45 | 174 | 31 | 121 |
| 6 | 251 | 116 | 24 | 49 | 6 | 56 |
| 7 | 476 | 244 | 19 | 142 | 6 | 65 |

CUADRO G.26: CARGOS NO DOCENTES POR MÁXIMO NIVEL DE INSTRUCCIÓN ALCANZADO SEGÚN DEPENDENCIA - Año 2014

| DEPENDENCIA | TOTAL | | | | | Sin datos |
|---|--------------|---------------------|--------------------|------------------------|------------|------------|
| | | Secundario Completo | Terciario Completo | Universitario Completo | Posgrado | |
| TOTAL UNIVERSIDAD | 2.933 | 1.053 | 261 | 913 | 139 | 567 |
| FAC. DE CIENCIAS EXACTAS, FÍSICAS Y NATURALES | 143 | 65 | 4 | 41 | 0 | 33 |
| FAC. DE CIENCIAS QUÍMICAS | 92 | 42 | 4 | 32 | 0 | 14 |
| FAC. DE CIENCIAS AGROPECUARIAS | 73 | 36 | 3 | 12 | 0 | 22 |
| FAC. DE MATEMÁTICA, ASTRONOMÍA Y FÍSICA | 54 | 29 | 3 | 17 | 0 | 5 |
| FAC. DE DERECHO | 92 | 33 | 2 | 41 | 1 | 15 |
| <i>Esc. de Trabajo Social</i> | 29 | 15 | 1 | 9 | 1 | 3 |
| <i>Esc. de Ciencias de la Información</i> | 20 | 7 | 0 | 9 | 0 | 4 |
| FAC. DE CIENCIAS ECONÓMICAS | 82 | 28 | 3 | 35 | 1 | 15 |
| FAC. DE ARQUITECTURA, URBANISMO Y DISEÑO | 89 | 30 | 4 | 43 | 0 | 12 |
| FAC. DE CIENCIAS MÉDICAS | 408 | 179 | 23 | 105 | 25 | 76 |
| FAC. DE ODONTOLOGÍA | 152 | 57 | 19 | 44 | 5 | 27 |
| FAC. DE PSICOLOGÍA | 45 | 21 | 1 | 21 | 1 | 1 |
| FAC. DE FILOSOFÍA | 82 | 30 | 1 | 41 | 1 | 9 |
| FAC. DE ARTES | 41 | 16 | 2 | 17 | 2 | 4 |
| FAC. DE LENGUAS | 40 | 17 | 2 | 13 | 1 | 7 |
| LABORATORIO DE HEMODERIVADOS | 41 | 9 | 8 | 10 | 7 | 7 |
| BIBLIOTECA MAYOR | 21 | 9 | 0 | 10 | 0 | 2 |
| HOSPITAL NACIONAL DE CLÍNICAS | 486 | 111 | 108 | 117 | 42 | 108 |
| HOSPITAL NACIONAL DE MATERNIDAD | 247 | 73 | 31 | 63 | 29 | 51 |
| UNIDADES DE INVESTIGACIÓN | 12 | 1 | 1 | 7 | 1 | 2 |
| RECTORADO Y SUS SECRETARÍAS | 561 | 195 | 31 | 205 | 18 | 112 |
| ESCUELA MANUEL BELGRANO | 52 | 24 | 7 | 10 | 3 | 8 |
| COLEGIO NACIONAL DE MONSERRAT | 30 | 9 | 1 | 4 | 1 | 15 |
| OTRAS DEPENDENCIAS | 41 | 17 | 2 | 7 | 0 | 15 |

SECCIÓN 7

Estadísticas financieras



CUADRO H.1: PRESUPUESTO POR FUENTE DE FINANCIAMIENTO Y OBJETO DE GASTO - TOTAL UNC - Año 2014

| FUENTE | Personal | Bienes de consumo | Servicios no personales | Bienes de uso | Transferencias | TOTAL |
|----------------------------------|----------------------|-------------------|-------------------------|-------------------|--------------------|----------------------|
| Tesoro Nacional | 1.865.278.605 | 3.805.923 | 98.752.797 | 14.122.668 | 31.947.303 | 2.013.907.297 |
| Recursos propios | 93.136.510 | 5.073.812 | 106.135.616 | 2.096.890 | 4.041.867 | 210.484.696 |
| Remanentes ejercicios anteriores | 57.431.201 | 10.882.035 | 80.927.287 | 40.440.476 | 111.339.222 | 301.020.221 |
| Transferencias Internas | 4.134.807 | 400.270 | 2.717.121 | 281.969 | 714.800 | 8.248.966 |
| Crédito Interno | 236.814.847 | | | | | 236.814.847 |
| Transferencias Externas | | 32.988 | 772.346 | 78.751 | 138.141 | 1.022.226 |
| Crédito Externo | 366.268 | 14.427 | 13.179.806 | 24.106 | 1.315.139 | 14.899.746 |
| TOTAL | 2.257.162.237 | 20.209.456 | 302.484.973 | 57.044.861 | 149.496.473 | 2.786.397.999 |

CUADRO H.2: PRESUPUESTO POR OBJETO DE GASTO SEGÚN DEPENDENCIA Y FUENTE DE FINANCIAMIENTO - Año 2014
FACULTADES Y ESCUELAS

| DEPENDENCIAS / FUENTE DE FINANCIAMIENTO | Personal | Bienes de consumo | Servicios no personales | Bienes de uso | Transferencias | TOTAL |
|---|-------------|-------------------|-------------------------|---------------|----------------|--------------------|
| Fac. de Arquitectura, Urbanismo y Diseño | | | | | | |
| Tesoro nacional | 66.149.204 | 570 | 54.301 | 12.042 | 843.483 | 67.059.600 |
| Recursos propios | 134.545 | 213.179 | 1.091.372 | | 115.408 | 1.554.504 |
| Crédito interno | 8.707.408 | | | | | 8.707.408 |
| Remanentes ejercicios anteriores | 222.907 | 13.191 | 779.969 | 207.658 | 3.021.062 | 4.244.787 |
| Fac. de Cs. Exactas, Físicas y Naturales | | | | | | |
| Tesoro nacional | 106.046.900 | 242.601 | 856.187 | 33.179 | 651.921 | 107.830.790 |
| Recursos propios | 1.114.170 | 354.788 | 6.878.873 | 271.231 | 693.561 | 9.312.622 |
| Crédito interno | 13.278.215 | | | | | 13.278.215 |
| Remanentes ejercicios anteriores | 1.137.116 | 1.122.098 | 4.849.821 | 1.399.661 | 1.204.861 | 9.713.557 |
| Transferencias externas | | | 317.902 | 6.249 | 79.200 | 403.351 |
| Fac. de Ciencias Químicas | | | | | | |
| Tesoro nacional | 58.315.431 | 1.400 | 125.342 | 15.721 | 68.233 | 58.526.127 |
| Recursos propios | 628.698 | 71.281 | 988.185 | 22.336 | 477.799 | 2.188.299 |
| Crédito interno | 7.874.326 | | | | | 7.874.326 |
| Remanentes ejercicios anteriores | 1.005.209 | 498.488 | 5.222.018 | 523.341 | 257.048 | 7.506.105 |
| Fac. de Matemática, Astronomía y Física | | | | | | |
| Tesoro nacional | 36.300.759 | 1.000 | 36.435 | 9.408 | 335.321 | 36.682.923 |
| Recursos propios | 319.168 | 182 | 340.662 | | 19.931 | 679.944 |
| Crédito interno | 4.674.116 | | | | | 4.674.116 |
| Remanentes ejercicios anteriores | 316.616 | 663.473 | 1.958.286 | 485.430 | 355.726 | 3.779.530 |
| Fac. de Ciencias Agropecuarias | | | | | | |
| Tesoro nacional | 51.247.049 | 3.331 | 1.525.980 | 76.102 | 77.079 | 52.929.542 |
| Recursos propios | 222.815 | 48.087 | 1.776.495 | 128.354 | 559.603 | 2.735.354 |
| Transferencias internas | 97.870 | | 165.696 | | | 263.566 |
| Crédito interno | 6.314.613 | | | | | 6.314.613 |
| Remanentes ejercicios anteriores | 858.287 | 54.557 | 2.688.520 | 433.245 | 230.985 | 4.265.594 |
| Crédito externo | | | | 1.773 | | 1.773 |
| Fac. de Derecho y Ciencias Sociales | | | | | | |
| Tesoro nacional | 62.571.491 | | 294.790 | 23.039 | 371.480 | 63.260.799 |
| Recursos propios | 2.615.654 | 36.619 | 2.124.718 | 221.035 | 271.800 | 5.269.827 |
| Transferencias internas | | | | | 5.000 | 5.000 |
| Crédito interno | 8.231.716 | | | | | 8.231.716 |
| Remanentes ejercicios anteriores | 372.843 | 115.281 | 1.103.580 | 227.506 | 2.146.339 | 3.965.549 |
| Esc. de Ciencias de la Información | | | | | | |
| Tesoro nacional | 22.905.964 | | 234.689 | 5.738 | | 23.146.391 |
| Recursos propios | 728.769 | 60.294 | 957.464 | 19.643 | | 1.766.171 |
| Transferencias internas | | | | 62.364 | | 62.364 |
| Crédito interno | 2.992.257 | | | | | 2.992.257 |
| Remanentes ejercicios anteriores | 667.594 | 14.000 | 759.664 | 48.837 | | 1.490.096 |
| Esc. de Trabajo Social | | | | | | |
| Tesoro nacional | 15.553.447 | 13.152 | 112.663 | 46.179 | | 15.725.441 |
| Recursos propios | 311.925 | 4.401 | 364.427 | | | 680.752 |
| Transferencias internas | | | 1.589 | | | 1.589 |
| Crédito interno | 2.048.127 | | | | | 2.048.127 |
| Remanentes ejercicios anteriores | 158.131 | 91.625 | 497.706 | 40.118 | | 787.580 |

continúa

CUADRO H.2 (CONTINUACIÓN)

| FUENTE | Personal | Bienes de consumo | Servicios no personales | Bienes de uso | Transferencias | TOTAL |
|--|-------------|-------------------|-------------------------|---------------|----------------|--------------------|
| Fac. de Ciencias Económicas | | | | | | |
| Tesoro nacional | 48.017.987 | 796 | 157.565 | 38.842 | 302.500 | 48.517.690 |
| Recursos propios | 2.555.133 | 136.433 | 3.296.560 | 63.413 | 827.864 | 6.879.404 |
| Transferencias internas | | | 60.000 | | | 60.000 |
| Crédito interno | 6.273.619 | | | | | 6.273.619 |
| Remanentes ejercicios anteriores | 1.297.249 | 1.119.819 | 5.370.491 | 1.037.528 | 690.587 | 9.515.674 |
| Crédito externo | | | 65.557 | | | 65.557 |
| Fac. de Ciencias Médicas | | | | | | |
| Tesoro nacional | 182.380.373 | 90.689 | 4.049.855 | 205.840 | | 186.726.757 |
| Recursos propios | 5.242.448 | 328.570 | 10.331.719 | 237.040 | 104.000 | 16.243.778 |
| Transferencias internas | | | 4.634 | | | 4.634 |
| Crédito interno | 25.178.101 | | | | | 25.178.101 |
| Remanentes ejercicios anteriores | 1.200.822 | 145.239 | 11.998.488 | 10.808.227 | 969.236 | 25.122.011 |
| Transferencias externas | | 11.660 | 7.515 | | | 19.174 |
| Crédito externo | | 13.099 | 1.162.461 | 10.080 | | 1.185.640 |
| Fac. de Odontología | | | | | | |
| Tesoro nacional | 63.811.529 | 343.771 | 725.372 | 35.959 | | 64.916.632 |
| Recursos propios | 1.647.174 | 430.181 | 2.794.371 | 51.397 | 2.400 | 4.925.523 |
| Crédito interno | 8.765.918 | | | | | 8.765.918 |
| Remanentes ejercicios anteriores | 634.917 | 1.637.284 | 2.101.738 | 352.216 | 22.800 | 4.748.956 |
| Fac. de Filosofía y Humanidades | | | | | | |
| Tesoro nacional | 56.143.390 | 124.435 | 477.685 | 41.558 | 57.660 | 56.844.727 |
| Recursos propios | 548.357 | 127.022 | 1.040.105 | 11.282 | | 1.726.768 |
| Crédito interno | 7.260.403 | | | | | 7.260.403 |
| Remanentes ejercicios anteriores | 1.420.529 | 638.681 | 1.703.264 | 238.495 | 183.394 | 4.184.364 |
| Transferencias externas | | 21.312 | 16.054 | | | 37.366 |
| Fac. de Psicología | | | | | | |
| Tesoro nacional | 30.160.625 | 144.401 | 364.399 | 53.642 | 26.177 | 30.749.245 |
| Recursos propios | 322.611 | 164.654 | 4.720.359 | 12.886 | 10.300 | 5.230.811 |
| Crédito interno | 3.955.471 | | | | | 3.955.471 |
| Remanentes ejercicios anteriores | 1.105.363 | 373.022 | 1.625.109 | 167.117 | 86.251 | 3.356.862 |
| Transferencias externas | | | | 16.606 | | 16.606 |
| Fac. de Lenguas | | | | | | |
| Tesoro nacional | 31.895.053 | 2.336 | 1.537.034 | 821.664 | 94.000 | 34.350.087 |
| Recursos propios | 6.943.063 | 1.300.356 | 5.197.363 | 466.951 | 289.218 | 14.196.951 |
| Crédito interno | 4.339.295 | | | | | 4.339.295 |
| Remanentes ejercicios anteriores | 1.013.617 | 134.636 | 1.895.590 | 208.506 | 34.118 | 3.286.467 |
| Fac. de Artes | | | | | | |
| Tesoro nacional | 26.374.710 | 42.324 | 408.876 | 154.721 | | 26.980.632 |
| Recursos propios | 198.719 | 12.777 | 983.151 | 500 | | 1.195.146 |
| Crédito interno | 3.398.545 | | | | | 3.398.545 |
| Remanentes ejercicios anteriores | 472.716 | 379.556 | 803.169 | 523.206 | 294.209 | 2.472.856 |

CUADRO H.3: PRESUPUESTO POR OBJETO DE GASTO SEGÚN DEPENDENCIA Y FUENTE DE FINANCIAMIENTO - Año 2014
COLEGIOS DE NIVEL SECUNDARIO Y SUPERIOR

| FUENTE | Personal | Bienes de consumo | Servicios no personales | Bienes de uso | Transferencias | TOTAL |
|--|------------|-------------------|-------------------------|---------------|----------------|-------------------|
| Colegio Nacional Monserrat | | | | | | |
| Tesoro Nacional | 31.751.750 | 45.459 | 141.617 | 27.402 | 52.918 | 32.019.146 |
| Recursos propios | 526.383 | 167 | 699.033 | 22.239 | 170.124 | 1.417.945 |
| Crédito interno | 4.414.980 | | | | | 4.414.980 |
| Remanentes ejercicios anteriores | 77.420 | 30.951 | 659.069 | 169.637 | 66.793 | 1.003.869 |
| Esc. Sup. de Comercio Manuel Belgrano | | | | | | |
| Tesoro Nacional | 51.673.982 | 10.148 | 380.456 | 1.048.082 | | 53.112.668 |
| Recursos propios | 1.140.735 | 113.377 | 938.538 | 14.055 | 69.120 | 2.275.826 |
| Crédito interno | 6.871.113 | | | | | 6.871.113 |
| Remanentes ejercicios anteriores | 378.075 | 128.653 | 469.505 | 162.445 | | 1.138.679 |

CUADRO H.4: PRESUPUESTO POR OBJETO DE GASTO SEGÚN DEPENDENCIA Y FUENTE DE FINANCIAMIENTO- Año 2014
UNIDADES DE INVESTIGACIÓN

| FUENTE | Personal | Bienes de consumo | Servicios no personales | Bienes de uso | Transferencias | TOTAL |
|---|-----------------|--------------------------|--------------------------------|----------------------|-----------------------|------------------|
| Biblioteca Mayor | | | | | | |
| Tesoro nacional | 3.898.968 | 27.463 | 314.294 | 28.407 | | 4.269.132 |
| Recursos propios | | 11.750 | 56.698 | | | 68.448 |
| Crédito interno | 542.687 | | | | | 542.687 |
| Remanentes ejercicios anteriores | | 65.898 | 54.018 | 38.195 | | 158.111 |
| Centro de Estudios Avanzados | | | | | | |
| Tesoro nacional | 6.041.410 | 603 | 74.815 | 11.660 | | 6.128.489 |
| Recursos propios | 270.207 | 160.322 | 2.095.803 | 58.298 | | 2.584.631 |
| Recursos de afectación específica | | | 84.159 | 4.632 | | 88.791 |
| Crédito interno | 814.366 | | | | | 814.366 |
| Remanentes ejercicios anteriores | 52.808 | 276 | 1.158.861 | 47.894 | | 1.259.839 |
| Inst. Invest. y Formación Admin. Pública | | | | | | |
| Tesoro nacional | 2.338.671 | | 140.184 | 59.402 | | 2.538.257 |
| Recursos propios | 15.295 | | 215.124 | | | 230.419 |
| Crédito interno | 18.421 | | | | | 18.421 |
| Remanentes ejercicios anteriores | | 7.684 | 90.886 | 27.110 | | 125.680 |
| Transferencias externas | | 17 | | | | 17 |
| Taller General de Imprenta | | | | | | |
| Tesoro nacional | 2.889.665 | 211.033 | 36.482 | | | 3.137.181 |
| Recursos propios | 250.841 | 101.017 | 218.353 | 3.750 | | 573.962 |
| Crédito interno | 446.466 | | | | | 446.466 |
| Remanentes ejercicios anteriores | 98.474 | 56.740 | 107.733 | | | 262.946 |

CUADRO H.5: PRESUPUESTO POR OBJETO DE GASTO SEGÚN DEPENDENCIA Y FUENTE DE FINANCIAMIENTO - Año 2014

OTRAS DEPENDENCIAS UNIVERSITARIAS

| FUENTE | Personal | Bienes de consumo | Servicios no personales | Bienes de uso | Transferencias | TOTAL |
|---|-------------|-------------------|-------------------------|---------------|----------------|-------------|
| Hosp. Nacional de Clínicas | | | | | | |
| Tesoro nacional | 108.501.903 | 20.309 | 9.429.964 | 12.124 | | 117.964.300 |
| Recursos propios | 19.419.360 | 63.483 | 43.687.193 | 301.707 | | 63.471.742 |
| Crédito interno | 4.830.872 | | | | | 4.830.872 |
| Remanentes ejercicios anteriores | 2.733.814 | 493.955 | 18.089.772 | 88.077 | | 21.405.618 |
| Hosp. Univer. Maternidad y Neonatología | | | | | | |
| Tesoro nacional | 59.007.499 | 196.717 | 2.208.813 | 21.332 | | 61.434.361 |
| Recursos propios | 7.033.127 | 402.864 | 1.285.530 | 15.823 | | 8.737.344 |
| Crédito interno | 2.572.428 | | | | | 2.572.428 |
| Remanentes ejercicios anteriores | 459.574 | 83.906 | 3.044.344 | 41.228 | | 3.629.052 |
| Defensoría de la Comunidad Universitaria | | | | | | |
| Tesoro nacional | | | 40.000 | | | 40.000 |
| Instituto de Hematología y Hemoterapia | | | | | | |
| Tesoro nacional | 7.197.133 | 706.923 | 261.008 | 81.652 | | 8.246.716 |
| Recursos propios | 744.761 | 409.274 | 2.884.219 | 13.650 | | 4.051.904 |
| Crédito interno | 1.038.482 | | | | | 1.038.482 |
| Remanentes ejercicios anteriores | 132.372 | 426.378 | 210.028 | | | 768.778 |
| Laboratorio de Hemoderivados | | | | | | |
| Tesoro nacional | 245.000 | | 92.965 | | | 337.965 |
| Recursos propios | 32.000.212 | | | | | 32.000.212 |
| Remanentes ejercicios anteriores | 36.313.743 | 1.942.334 | 3.374.098 | 14.966.380 | 83.661.578 | 140.258.133 |
| Observatorio Astronómico | | | | | | |
| Tesoro nacional | 11.046.219 | 3.317 | 228.789 | 47.092 | | 11.325.417 |
| Recursos propios | | 20.330 | 123.880 | 19.572 | 60.260 | 224.041 |
| Crédito interno | 206.498 | | | | | 206.498 |
| Remanentes ejercicios anteriores | 5.482 | 65.238 | 189.176 | 5.980 | 6.450 | 272.326 |
| Servicios Públicos Centrales | | | | | | |
| Tesoro nacional | 595.157.709 | 147.721 | 45.426.255 | 10.631.091 | 11.542.605 | 662.905.381 |
| Recursos propios | | | 153.796 | | | 153.796 |
| Transferencias internas | | | 2.203.652 | | | 2.203.652 |
| Crédito interno | 88.545.007 | | | | | 88.545.007 |
| Remanentes ejercicios anteriores | 256.486 | 39.000 | 3.237.665 | 6.289.249 | 6.366.189 | 16.188.589 |
| Transferencias externas | | | 1.027 | | | 1.027 |
| Crédito externo | | | | | 8.968 | 8.968 |
| Servicios Públicos Salud | | | | | | |
| Tesoro nacional | | | 2.643.221 | | | 2.643.221 |
| Remanentes ejercicios anteriores | | | 260.498 | | | 260.498 |
| Cuenta General de Recursos Propios | | | | | | |
| Recursos propios | | | 4.781.293 | | | 4.781.293 |
| Remanentes ejercicios anteriores | | | 18.750 | | | 18.750 |

CUADRO H.6: PRESUPUESTO POR OBJETO DE GASTO SEGÚN DEPENDENCIA Y FUENTE DE FINANCIAMIENTO - Año 2014
SECRETARÍAS Y PROSECRETARÍAS RECTORALES

| FUENTE | Personal | Bienes de consumo | Servicios no personales | Bienes de uso | Transferencias | TOTAL |
|--|------------|-------------------|-------------------------|---------------|----------------|-------------------|
| Sec. General | | | | | | |
| Tesoro nacional | 31.214.475 | 498.151 | 3.230.202 | 156.273 | 258.231 | 35.357.332 |
| Recursos propios | 4.043.822 | 379.402 | 569.272 | 20.589 | | 5.013.084 |
| Transferencias internas | | 399.530 | 104.006 | 175.964 | | 679.500 |
| Crédito interno | 4.549.913 | | | | | 4.549.913 |
| Remanentes ejercicios anteriores | 793.361 | 156.981 | 679.274 | | | 1.629.616 |
| Sec. Planificación y G. Institucional | | | | | | |
| Tesoro nacional | 23.650.441 | 307.623 | 315.071 | 32.711 | | 24.305.846 |
| Recursos propios | | 20.254 | 1.315 | 912 | | 22.481 |
| Crédito interno | 3.599.675 | | | | | 3.599.675 |
| Remanentes ejercicios anteriores | 198.013 | 198.717 | 463.513 | 301.772 | | 1.162.014 |
| Sec. de Asuntos Académicos | | | | | | |
| Tesoro nacional | 5.395.067 | 267 | 7.423.554 | 37.366 | | 12.856.254 |
| Crédito interno | 848.948 | | | | | 848.948 |
| Remanentes ejercicios anteriores | 301.929 | | 2.207.617 | 359.338 | 874.386 | 3.743.270 |
| Transferencias externas | | | 184.629 | 16.929 | | 201.558 |
| Sec. de Asuntos Estudiantiles | | | | | | |
| Tesoro nacional | 29.516.228 | 469.815 | 9.121.175 | 68.769 | 1.370.968 | 40.546.955 |
| Recursos propios | 3.550.257 | 2.626 | 1.726.533 | 14.836 | | 5.294.251 |
| Transferencias internas | 4.036.937 | | | | | 4.036.937 |
| Remanentes ejercicios anteriores | 818.835 | 26.281 | 1.350.532 | 175.881 | 1.431.783 | 3.803.313 |
| Sec. de Ciencia y Tecnología | | | | | | |
| Tesoro nacional | 6.805.460 | | 172.570 | 68.802 | 13.133.970 | 20.180.802 |
| Recursos propios | 201.399 | 10.457 | 546.041 | 59.225 | | 817.122 |
| Transferencias internas | | | | 43.641 | 709.800 | 753.441 |
| Crédito interno | 699 | | | | | 699 |
| Remanentes ejercicios anteriores | 345.994 | 21.077 | 882.787 | 846.930 | 8.087.205 | 10.183.994 |
| Credito externo | 366.268 | | 11.622.615 | 12.253 | 1.315.139 | 13.316.274 |


continúa

CUADRO H.6 (CONTINUACIÓN)

| FUENTE | Personal | Bienes de consumo | Servicios no personales | Bienes de uso | Transferencias | TOTAL |
|--|------------|-------------------|-------------------------|---------------|----------------|-------------------|
| Prosec. de Relaciones Internacionales | | | | | | |
| Tesoro nacional | 2.629.880 | | 184.856 | 20.357 | 172.080 | 3.007.173 |
| Recursos propios | 112.863 | | 315.845 | | 111.517 | 540.225 |
| Crédito interno | 413.349 | | | | | 413.349 |
| Remanentes ejercicios anteriores | 1.258.178 | 2.550 | 737.328 | 20.117 | 1.168.720 | 3.186.893 |
| Transferencias externas | | | 245.219 | 38.967 | 58.941 | 343.127 |
| Sec. Extensión Universitaria | | | | | | |
| Tesoro nacional | 7.802.578 | 31.347 | 2.585.859 | 44.977 | 2.378.135 | 12.842.897 |
| Recursos propios | 164.044 | 59.447 | 1.656.462 | 16.098 | 112.500 | 2.008.552 |
| Transferencias internas | | 740 | 177.544 | | | 178.284 |
| Crédito interno | 1.166.679 | | | | | 1.166.679 |
| Remanentes ejercicios anteriores | 1.088.112 | 26.167 | 716.082 | 26.435 | 385.979 | 2.242.774 |
| Credito externo | | 1.329 | 329.173 | | | 330.502 |
| Prosecretaría de Informática | | | | | | |
| Tesoro nacional | 1.651.514 | 115.778 | 1.767.707 | 151.535 | 55.745 | 3.742.278 |
| Recursos propios | | | 210.072 | | | 210.072 |
| Crédito interno | 3.729 | | | | | 3.729 |
| Remanentes ejercicios anteriores | 716.627 | 78.837 | 855.476 | 574.668 | 24.509 | 2.250.118 |
| Departamento Universitario de Informática | | | | | | |
| Tesoro nacional | 545.288 | | | | 154.799 | 700.087 |
| Recursos propios | | 10.783 | 74.669 | | | 85.452 |
| Crédito interno | 71.313 | | | | | 71.313 |
| Remanentes ejercicios anteriores | 216.761 | 34.689 | 109.263 | | | 360.713 |
| Subsec. de Planeamiento Físico | | | | | | |
| Tesoro nacional | 15.539.264 | 2.443 | 1.571.763 | | | 17.113.470 |
| Recursos propios | 129.956 | 19.436 | 1.010.121 | 30.068 | 146.462 | 1.336.042 |
| Crédito interno | 2.162.005 | | | | | 2.162.005 |
| Remanentes ejercicios anteriores | 70.553 | 39.304 | 1.268.744 | 29.520 | | 1.408.120 |
| Unidad de Auditoría Interna | | | | | | |
| Tesoro nacional | 2.904.587 | | | | | 2.904.587 |
| Crédito interno | 405.086 | | | | | 405.086 |
| Remanentes ejercicios anteriores | 88.958 | 10.027 | 23.374 | | | 122.358 |

SECCIÓN 8

Indicadores de la función universitaria

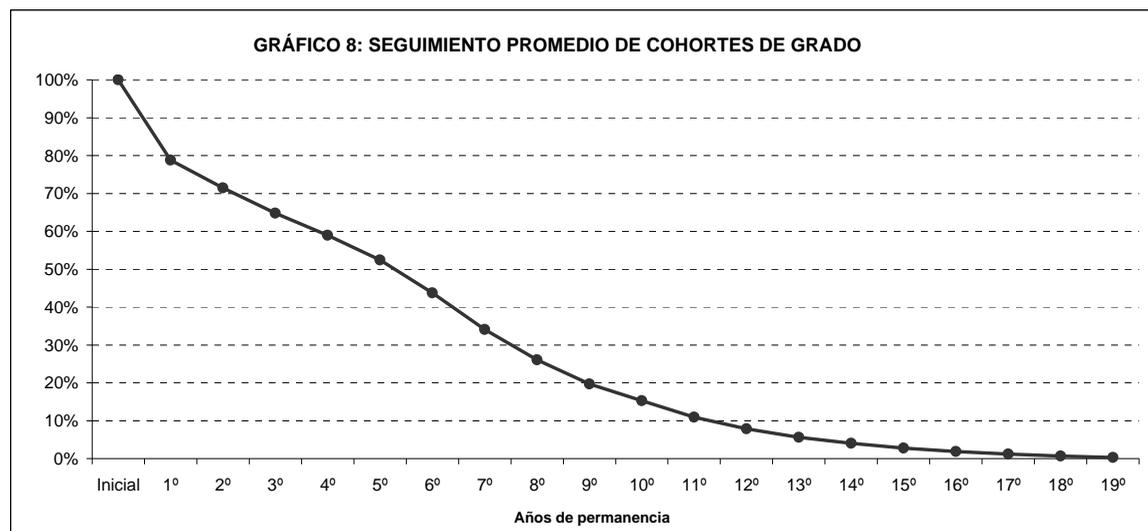


CUADRO I.1: TAMAÑO Y COMPOSICIÓN POR SEXO DE LA POBLACIÓN ESTUDIANTIL Y DEL PERSONAL SEGÚN ÁREA DE ESTUDIO Y DEPENDENCIA - Año 2014

| ÁREA Y DEPENDENCIA | GRADO Y PREGRADO | | | | | | PERSONAL (cargos) | | | |
|--|----------------------|---------------|-------------------|---------------|--------------|--------------|-------------------|--------------|--------------|--------------|
| | TOTAL DE ESTUDIANTES | | NUEVOS INSCRIPTOS | | EGRESADOS | | DOCENTES | | NO DOCENTES | |
| | Total | Mujeres | Total | Mujeres | Total | Mujeres | Total | Mujeres | Total | Mujeres |
| TOTAL UNIVERSIDAD (%) | 100 | 62,4 | 100 | 62,1 | 100 | 66,4 | 100 | 49,2 | 100 | 56,7 |
| ÁREA CS. NATURALES, BÁSICAS Y APLICADAS | 14,2 | 39,0 | 15,2 | 39,4 | 14,6 | 41,9 | 27,3 | 38,9 | 12,6 | 53,9 |
| CS. EXACTAS, FÍSICAS Y NATURALES | 7,7 | 32,1 | 9,0 | 31,6 | 7,0 | 36,8 | 12,8 | 28,8 | 5,0 | 52,4 |
| CIENCIAS QUÍMICAS | 2,4 | 74,5 | 2,5 | 74,1 | 2,9 | 75,5 | 6,7 | 61,4 | 3,2 | 66,3 |
| MATEMÁTICA, ASTRONOMÍA Y FÍSICA | 1,5 | 33,3 | 2,1 | 35,9 | 1,2 | 29,5 | 3,3 | 25,0 | 1,9 | 40,7 |
| CIENCIAS AGROPECUARIAS | 2,5 | 29,5 | 1,5 | 31,9 | 3,6 | 28,7 | 4,6 | 44,4 | 2,5 | 50,7 |
| ÁREA CIENCIAS SOCIALES | 40,8 | 59,4 | 34,7 | 59,1 | 40,4 | 63,8 | 30,1 | 47,6 | 10,8 | 42,9 |
| DERECHO Y CIENCIAS SOCIALES | 19,2 | 64,4 | 18,0 | 63,9 | 19,2 | 71,0 | 14,1 | 50,4 | 4,9 | 61,0 |
| CIENCIAS ECONÓMICAS | 12,6 | 57,5 | 9,9 | 55,2 | 10,3 | 60,4 | 8,1 | 45,3 | 2,8 | 58,5 |
| ARQUITECTURA, URBANISMO Y DISEÑO | 9,0 | 51,1 | 6,8 | 52,3 | 11,0 | 54,4 | 7,9 | 45,0 | 3,1 | 61,8 |
| ÁREA CIENCIAS DE LA SALUD | 17,4 | 75,2 | 17,4 | 73,6 | 17,4 | 77,6 | 27,0 | 53,7 | 21,0 | 64,0 |
| CIENCIAS MÉDICAS | 13,1 | 72,4 | 14,2 | 72,6 | 25,2 | 75,7 | 18,4 | 52,2 | 14,2 | 66,4 |
| ODONTOLOGÍA | 3,3 | 73,4 | 2,9 | 71,9 | 4,2 | 75,7 | 5,4 | 53,1 | 5,3 | 60,5 |
| PSICOLOGÍA | 11,4 | 79,0 | 11,8 | 75,2 | 7,9 | 84,5 | 3,2 | 63,6 | 1,6 | 53,3 |
| ÁREA CIENCIAS HUMANAS | 17,2 | 68,4 | 21,3 | 67,3 | 7,7 | 72,3 | 12,9 | 66,5 | 5,7 | 56,4 |
| FILOSOFÍA Y HUMANIDADES | 7,1 | 65,9 | 9,2 | 70,4 | 2,9 | 65,6 | 6,0 | 65,3 | 2,8 | 58,5 |
| ARTES | 4,8 | 56,2 | 6,0 | 54,0 | 2,6 | 70,1 | 3,2 | 50,5 | 1,4 | 48,8 |
| LENGUAS | 5,3 | 82,7 | 6,1 | 75,6 | 2,1 | 84,3 | 3,7 | 82,5 | 1,4 | 60,0 |
| OTRAS DEPENDENCIAS | - | - | - | - | - | - | 6,8 | 41,9 | 49,9 | 57,4 |
| | | | | | | | 2,7 | 41,9 | | 826 |
| TOTAL UNIVERSIDAD - CANTIDADES | 110.990 | 69.292 | 23.900 | 14.832 | 6.646 | 4.411 | 9.500 | 4.513 | 2.933 | 1.634 |

CUADRO I.2: DESGRANAMIENTO DE COHORTES DE GRADO POR AL MENOS DIEZ AÑOS PROMEDIO. TOTAL UNIVERSIDAD

| Cohorte | Nuevos inscriptos | Años de permanencia | | | | | | | | | | | | | | | | | | | |
|-----------------|-------------------|---------------------|---------------|---------------|---------------|---------------|---------------|--------------|--------------|--------------|--------------|--------------|--------------|--------------|-------------|-------------|-------------|-----------|-----------|-----------|-----------|
| | | Inicial | 1º | 2º | 3º | 4º | 5º | 6º | 7º | 8º | 9º | 10º | 11º | 12º | 13º | 14º | 15º | 16º | 17º | 18º | 19º |
| 1995 | 18.669 | 18.669 100% | 13.661 73% | 12.169 65% | 10.951 59% | 10.962 59% | 9.658 52% | 8.545 46% | 6.512 35% | 5.289 28% | 4.066 22% | 2.961 16% | 2.273 12% | 1.874 10% | 1.381 7% | 1.070 6% | 1.007 5% | 854 5% | 711 4% | 712 4% | 516 3% |
| 1996 | 17.515 | 17.515 100% | 13.096 75% | 12.180 70% | 11.289 64% | 9.991 57% | 9.522 54% | 7.867 45% | 6.461 37% | 4.902 28% | 3.532 20% | 2.690 15% | 2.215 13% | 1.822 10% | 1.375 8% | 1.225 7% | 1.004 6% | 859 5% | 661 4% | 519 3% | |
| 1997 | 19.237 | 19.237 100% | 15.507 81% | 14.206 74% | 12.864 67% | 12.209 63% | 10.960 57% | 9.716 51% | 7.590 39% | 5.471 28% | 4.127 21% | 3.370 18% | 2.278 12% | 1.640 9% | 1.505 8% | 1.236 6% | 995 5% | 904 5% | 761 4% | | |
| 1998 | 18.831 | 18.831 100% | 14.997 80% | 13.512 72% | 12.515 66% | 11.455 61% | 10.711 57% | 8.876 47% | 6.383 34% | 4.932 26% | 3.831 20% | 3030 16% | 2200 12% | 1979 11% | 1.563 8% | 1.276 7% | 1.000 5% | 791 4% | | | |
| 1999 | 18.709 | 18.709 100% | 15.065 81% | 13.718 73% | 12.568 67% | 12.057 64% | 10.539 56% | 8.369 45% | 6.456 35% | 5.025 27% | 3.568 19% | 2.538 14% | 2.230 12% | 1.736 9% | 1.403 7% | 1.200 6% | 960 5% | | | | |
| 2000 | 19.819 | 19.819 100% | 15.032 76% | 13.757 69% | 13.038 66% | 11.272 57% | 9.874 50% | 7.926 40% | 6.265 32% | 4.624 23% | 3.574 18% | 2.895 15% | 2.274 11% | 1.825 9% | 1.569 8% | 1.272 6% | | | | | |
| 2001 | 16.392 | 16.392 100% | 13.294 81% | 12.640 77% | 10.874 66% | 10.111 62% | 8.651 53% | 7.203 44% | 5.805 35% | 4.424 27% | 3.326 20% | 2.580 16% | 2.116 13% | 1.653 10% | 1.337 8% | | | | | | |
| 2002 | 16.450 | 16.450 100% | 14.402 88% | 12.156 74% | 10.940 67% | 9.300 57% | 8.166 50% | 6.598 40% | 5.193 32% | 4.013 24% | 3.078 19% | 2.426 15% | 1.999 12% | 1.620 10% | | | | | | | |
| 2003 | 17.832 | 17.832 100% | 13.951 78% | 13.189 74% | 10.891 61% | 9.263 52% | 7.878 44% | 6.719 38% | 5.294 30% | 3.988 22% | 3.103 17% | 2.470 14% | 2.012 11% | | | | | | | | |
| 2004 | 16.329 | 16.329 100% | 12.720 78% | 10.975 67% | 10.500 64% | 9.408 58% | 8.312 51% | 6.858 42% | 5.332 33% | 4.138 25% | 3.189 20% | 2.505 15% | | | | | | | | | |
| Promedio | | 100% | 79% | 71% | 65% | 59% | 52% | 44% | 34% | 26% | 20% | 15% | 11% | 8% | 6% | 4% | 3% | 2% | 1% | 1% | 0% |



La cohorte promedio tiene un desgranamiento definido: al año siguiente del ingreso, un 79% de los estudiantes se reinscriben en la carrera inicial. Hasta el 5º año el porcentaje de resinscriptos baja en promedio un 6% por año. Entre el 6º y el 9º año las caídas de las inscripciones se encuentran entre 7 y 10% anuales, ya que en éstos años se suman los máximos egresos.

CUADRO I.3: RETENCIÓN EN LA INSTITUCIÓN DURANTE EL PRIMER AÑO SEGÚN DEPENDENCIA (en %)

| DEPENDENCIA | Retención según año de ingreso / año reinscripto | | | | Retención Promedio |
|---|--|-----------|-----------|-----------|--------------------|
| | 2010/2011 | 2011/2012 | 2012/2013 | 2013/2014 | |
| TOTAL UNIVERSIDAD | 64 | 70 | 68 | 64 | 67 |
| Fac. de Ciencias Exactas, Físicas y Naturales | 53 | 66 | 69 | 70 | 65 |
| Fac. de Ciencias Químicas | 47 | 57 | 53 | 47 | 51 |
| Fac. Matemática, Astronomía y Física | 46 | 56 | 59 | 57 | 54 |
| Fac. de Ciencias Agropecuarias | 76 | 100 | 85 | 84 | 86 |
| Fac. de Derecho y Ciencias Sociales | 61 | 66 | 66 | 65 | 64 |
| Fac. de Ciencias Económicas | 67 | 79 | 67 | 50 | 66 |
| Fac. de Arquitectura, Urbanismo y Diseño | 81 | 83 | 77 | 80 | 80 |
| Medicina | 93 | 90 | 94 | 95 | 93 |
| Escuelas de Medicina | 59 | 67 | 69 | 69 | 66 |
| Fac. de Odontología | 70 | 74 | 67 | 66 | 69 |
| Fac. de Psicología | 78 | 61 | 60 | 59 | 64 |
| Fac. de Filosofía | 62 | 75 | 71 | 66 | 68 |
| Fac. de Artes | | 61 | 99 | 72 | 77 |
| Fac. de Lenguas | 51 | 60 | 57 | 52 | 55 |

* Porcentaje de nuevos inscriptos en una dependencia que se reinscriben al año siguiente en esa o en otra dependencia de la UNC.

El cálculo del porcentaje se realizó teniendo en cuenta el número de documento del estudiante, es decir con seguimiento a nivel de personas.

De cada 10 estudiantes que ingresan en un año, se espera que 7 se vuelvan a inscribir al año siguiente en la UNC. Este indicador tiene una importante variación según dependencia en la que fue un nuevo inscripto.

CUADRO I.4: RETENCIÓN EN EL PRIMER AÑO DE LA CARRERA. Año 2014

| ÁREA, FACULTAD Y CARRERA | NI 2013 | R 2014 | Retención en primer año (%)* | ÁREA, FACULTAD Y CARRERA | NI 2013 | R 2014 | Retención en primer año (%)* |
|---|--------------|--------------|------------------------------|---|--------------|--------------|------------------------------|
| ÁREA CIENCIAS NATURALES, BÁSICAS Y APLICADAS | 3.263 | 2.121 | 65,0 | ÁREA CIENCIAS HUMANAS | 4.176 | 2.531 | 60,6 |
| FAC. DE C. EXACTAS, FÍSICAS Y NATURALES | 1.762 | 1.239 | 70,3 | FAC. DE FILOSOFÍA Y HUMANIDADES | 1.477 | 969 | 65,6 |
| Ing. Civil | 263 | 196 | 74,5 | Lic./Prof. en Filosofía | 187 | 117 | 62,6 |
| Ing. Mecánica Electricista | 78 | 60 | 76,9 | Lic./Prof. en Letras Clásicas | 27 | 13 | 48,1 |
| Ing. Mecánica | 83 | 61 | 73,5 | Lic./Prof. en Letras Modernas/corrector literario | 304 | 211 | 69,4 |
| Ing. Biomédica | 139 | 99 | 71,2 | Lic./Prof. en Historia | 330 | 242 | 73,3 |
| Ing. Aeronáutica | 76 | 57 | 75,0 | Lic./Prof. en Ciencias de la Educación | 282 | 169 | 59,9 |
| Ing. Agrimensur | 54 | 35 | 64,8 | Lic. en Antropología | 190 | 100 | 52,6 |
| Ing. Químico | 137 | 107 | 78,1 | Lic. en Bibliotecología y Documentación | 50 | 40 | 80,0 |
| Programa de Intercambio Académico Jurídico UnB/STF MERCOSUR | 135 | 98 | 72,6 | Archivología | 39 | 34 | 87,2 |
| Ciencias Geológicas | 84 | 63 | 75,0 | Lic. en Geografía | 68 | 43 | 63,2 |
| Ciencias Biológicas | 211 | 141 | 66,8 | | | | |
| Prof. en Ciencias Biológicas | 81 | 51 | 63,0 | FAC. DE ARTE | 1.240 | 847 | 68,3 |
| Ing. Electrónica | 114 | 80 | 70,2 | Lic./Prof. en Perfeccionamiento Instrumental | 19 | 13 | 68,4 |
| Ing. en Computación | 181 | 126 | 69,6 | Lic./Prof. en Composición Musical | 148 | 106 | 71,6 |
| Constructor | 32 | 19 | 59,4 | Prof. en Educación Musical/Lic. en Dir. Coral | 111 | 77 | 69,4 |
| Tec. Mecánico Electricista | 94 | 46 | 48,9 | Ciclo Básico/ Lic. en Plástica | 217 | 141 | 65,0 |
| | | | | Ciclo Básico/ Lic. en Teatro | 171 | 120 | 70,2 |
| FAC. DE CIENCIAS QUÍMICAS | 655 | 319 | 48,7 | Cine y T.V. | 574 | 390 | 67,9 |
| FAC. DE MATEMÁTICA, ASTRONOMÍA Y FÍSICA | 495 | 275 | 55,6 | FAC. DE LENGUAS | 1.459 | 715 | 49,0 |
| Lic. en Matemática | 58 | 33 | 56,9 | Lic./ Prof. Español Lengua Materna y Extranjera | 109 | 52 | 47,7 |
| Prof. en Matemática | 123 | 60 | 48,8 | Lic. en Lengua y Lit. Inglesas | 111 | 64 | 57,7 |
| Lic. en Astronomía | 41 | 16 | 39,0 | Traductorado de Inglés | 639 | 327 | 51,2 |
| Lic. en Física | 77 | 49 | 63,6 | Prof. de Inglés | 327 | 143 | 43,7 |
| Prof. en Física | 18 | 6 | 33,3 | Lic./ Prof./Trad. otros idiomas | 273 | 129 | 47,3 |
| Lic. en Ciencias de la Computación | 178 | 111 | 62,4 | | | | |
| FAC. DE CIENCIAS AGROPECUARIAS | 351 | 288 | 82,1 | ÁREA CIENCIAS DE LA SALUD | 6.552 | 4.372 | 66,7 |
| Ing. Agronómica | 351 | 288 | 82,1 | FAC. DE CIENCIAS MÉDICAS | 3.195 | 2.388 | 74,7 |
| | | | | Medicina | 681 | 654 | 96,0 |
| ÁREA CIENCIAS SOCIALES | 8.024 | 5.041 | 62,8 | Técnico en Laboratorio Clínico | 110 | 78 | 70,9 |
| FAC. DE DERECHO Y CIENCIAS SOCIALES | 3.785 | 2.477 | 65,4 | Lic. en Producción de Bio-Imágenes | 385 | 339 | 88,1 |
| Firmados 2014 | 1.742 | 1.413 | 81,1 | Lic. en Kinesología y Fisioterapia | 366 | 327 | 89,3 |
| Lic. en Trabajo Social | 687 | 437 | 63,6 | Lic. en Fonoaudiología | 170 | 149 | 87,6 |
| Lic. en Comunicación Social | 741 | 400 | 54,0 | Lic. en Enfermería | 1.282 | 670 | 52,3 |
| Tecnicaturas | 615 | 227 | 36,9 | Lic. en Nutrición | 201 | 171 | 85,1 |
| FAC. DE CIENCIAS ECONÓMICAS | 2.735 | 1.376 | 50,3 | FAC. DE ODONTOLOGÍA | 688 | 458 | 66,6 |
| FAC. DE ARQUITECTURA, URB. Y DISEÑO | 1.504 | 1.188 | 79,0 | Odontología | 688 | 458 | 66,6 |
| Arquitectura | 1.160 | 922 | 79,5 | FAC. DE PSICOLOGÍA | 2.669 | 1.526 | 57,2 |
| Diseño Industrial | 344 | 266 | 77,3 | Lic. en Psicología | 2.349 | 1.318 | 56,1 |
| | | | | Prof. en Psicología | 320 | 208 | 65,0 |

*El cálculo de porcentaje representa el cociente entre los totales de reinscriptos 2014 con año de ingreso 2013 y los nuevos inscriptos 2013 en la misma carrera.

Nota: para el cálculo de este indicador se toman los valores de NI 2013, consolidados al año siguiente y se excluyen los alumnos de los Ciclos de Complementación Curricular.

CUADRO I.5: SITUACIÓN DE LOS ESTUDIANTES DE LA COHORTE 2004 EN EL AÑO 2014. PROYECCIÓN DE DESERCIÓN

| ÁREA Y FACULTAD | Nuevos Inscriptos Cohorte 2004 | Situación en el año 2014 | | | | Proyección | |
|---|--------------------------------|---|---------------------------------------|--|------------------------------------|-------------------------------|--------------|
| | | Matriculados en la misma Unidad Académica | Matriculados en otra Unidad Académica | Egresados en la misma Unidad Académica | Egresados en otra Unidad Académica | Egresados después de 10 años* | Deserción** |
| TOTAL UNIVERSIDAD | 16.053 | 12,5% | 3,4% | 27,4% | 2,7% | 1,9% | 68,0% |
| ÁREA CIENCIAS NATURALES, BÁSICAS Y APLICADAS | 2.352 | 9,7% | 5,2% | 24,3% | 4,1% | 1,8% | 69,8% |
| CIENCIAS EXACTAS, FÍSICAS Y NATURALES | 1.151 | 11,2% | 5,6% | 16,3% | 4,4% | 2,0% | 77,2% |
| CIENCIAS QUÍMICAS | 383 | 5,0% | 4,4% | 59,0% | 6,0% | 1,1% | 33,9% |
| MATEMÁTICA, ASTRONOMÍA Y FÍSICA | 358 | 3,4% | 7,5% | 12,0% | 3,9% | 1,3% | 82,8% |
| CIENCIAS AGROPECUARIAS | 460 | 14,8% | 2,8% | 25,0% | 1,7% | 2,1% | 71,1% |
| ÁREA CIENCIAS SOCIALES | 7.492 | 13,6% | 3,2% | 22,6% | 1,8% | 2,0% | 73,6% |
| DERECHO Y CIENCIAS SOCIALES | 4.172 | 12,3% | 3,6% | 20,5% | 2,1% | 1,9% | 75,6% |
| <i>Derecho</i> | 2.096 | 17,0% | 3,1% | 25,3% | 1,3% | 2,4% | 70,9% |
| <i>Escuela de Trabajo Social</i> | 498 | 7,4% | 3,0% | 15,5% | 2,8% | 1,3% | 80,5% |
| <i>Escuela de Cs. de la Información</i> | 1.578 | 7,5% | 4,5% | 15,6% | 2,8% | 1,4% | 80,2% |
| CIENCIAS ECONÓMICAS | 2.161 | 15,6% | 3,0% | 22,4% | 1,5% | 2,2% | 73,9% |
| ARQUITECTURA, URBANISMO Y DISEÑO | 1.159 | 14,8% | 2,2% | 30,5% | 1,2% | 2,0% | 66,3% |
| ÁREA CIENCIAS DE LA SALUD | 4.435 | 9,8% | 2,7% | 42,1% | 2,7% | 1,5% | 53,8% |
| FAC. DE CIENCIAS MÉDICAS | 2.198 | 5,3% | 3,1% | 53,1% | 3,0% | 1,0% | 42,9% |
| <i>Medicina</i> | 547 | 8,8% | 1,6% | 69,7% | 1,8% | 1,3% | 27,3% |
| <i>Otras Escuelas de Medicina</i> | 1.651 | 4,1% | 3,6% | 47,6% | 3,3% | 0,9% | 48,1% |
| ODONTOLOGÍA | 721 | 10,1% | 1,4% | 37,6% | 2,9% | 1,4% | 58,1% |
| PSICOLOGÍA | 1.516 | 16,2% | 2,6% | 28,2% | 2,1% | 2,3% | 67,4% |
| ÁREA CIENCIAS HUMANAS | 1.774 | 18,4% | 3,8% | 15,4% | 4,8% | 2,7% | 77,1% |
| FILOSOFÍA Y HUMANIDADES | 819 | 18,7% | 4,6% | 15,1% | 5,6% | 2,8% | 76,4% |
| ARTES | 611 | 17,0% | 2,8% | 15,2% | 3,9% | 2,4% | 78,5% |
| LENGUAS | 344 | 20,3% | 3,8% | 16,6% | 4,4% | 2,9% | 76,2% |

* Proyección obtenida promediando los porcentajes de egresados con más de diez años desde el ingreso de diez bases de datos históricos.

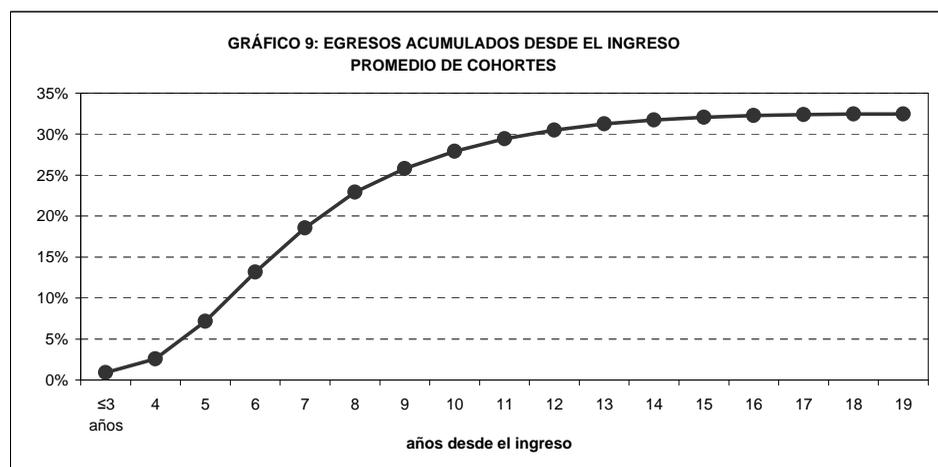
** Deserción: 100 menos la sumatoria del porcentaje de egresados

CUADRO I.6: EGRESADOS POR AÑO DESDE EL INGRESO PARA COHORTES DE INGRESANTES Y PROMEDIO*

TOTAL UNIVERSIDAD

| Cohorte | Nuevos inscriptos | Total de egresados al 2013 | AÑOS ENTRE INGRESO Y EGRESO | | | | | | | | | | | | | | | | |
|-----------------|-------------------|----------------------------|-----------------------------|-------------|-------------|-------------|-------------|-------------|-------------|-------------|-------------|-------------|-------------|-------------|-------------|-------------|-------------|-------------|-------------|
| | | | ≤3 años | 4 | 5 | 6 | 7 | 8 | 9 | 10 | 11 | 12 | 13 | 14 | 15 | 16 | 17 | 18 | 19 |
| 1995 | 18.669 | 6.768 36% | 155 1% | 299 2% | 995 5% | 1.280 7% | 1.164 6% | 790 4% | 550 3% | 384 2% | 270 1% | 248 1% | 139 1% | 127 1% | 113 1% | 98 1% | 70 0% | 58 0% | 28 0% |
| 1996 | 17.515 | 6.703 38% | 272 2% | 423 2% | 960 5% | 1.310 7% | 1.064 6% | 774 4% | 482 3% | 337 2% | 231 1% | 211 1% | 180 1% | 138 1% | 115 1% | 98 1% | 75 0% | 33 0% | |
| 1997 | 19.237 | 6.803 35% | 246 1% | 374 2% | 935 5% | 1.412 7% | 782 4% | 814 4% | 553 3% | 460 2% | 310 2% | 315 2% | 206 1% | 119 1% | 138 1% | 94 0% | 45 0% | | |
| 1998 | 18.831 | 6.000 32% | 139 1% | 351 2% | 975 5% | 874 5% | 927 5% | 779 4% | 326 2% | 435 2% | 352 2% | 303 2% | 216 1% | 178 1% | 91 0% | 54 0% | | | |
| 1999 | 18.709 | 6.485 35% | 180 1% | 365 2% | 934 5% | 1.139 6% | 1.016 5% | 880 5% | 619 3% | 409 2% | 281 2% | 251 1% | 212 1% | 125 1% | 74 0% | | | | |
| 2000 | 19.819 | 6.349 32% | 180 1% | 365 2% | 934 5% | 1.139 6% | 1.016 5% | 880 4% | 619 3% | 409 2% | 309 2% | 228 1% | 160 1% | 110 1% | | | | | |
| 2001 | 16.392 | 4.475 27% | 82 1% | 113 1% | 301 2% | 647 4% | 990 6% | 836 5% | 560 3% | 382 2% | 283 2% | 154 1% | 127 1% | | | | | | |
| 2002 | 16.450 | 4.437 27% | 70 0% | 119 1% | 630 4% | 979 6% | 893 5% | 689 4% | 481 3% | 360 2% | 214 1% | 160% 0% | | | | | | | |
| 2003 | 17.832 | 5.029 28% | 136 1% | 379 2% | 815 5% | 1.019 6% | 938 5% | 720 4% | 478 3% | 310 2% | 234 1% | | | | | | | | |
| 2004 | 16.329 | 4.978 30% | 65 0% | 425 3% | 892 5% | 1.123 7% | 892 5% | 819 5% | 425 3% | 337 2% | | | | | | | | | |
| Promedio | | 33,0% | 0,9% | 1,7% | 4,6% | 6,0% | 5,4% | 4,4% | 2,9% | 2,1% | 1,5% | 1,0% | 0,8% | 0,5% | 0,3% | 0,2% | 0,1% | 0,1% | 0,0% |

*Se consideran cohortes con al menos diez años desde el ingreso



CUADRO I.7: RELACIÓN* ENTRE EGRESADOS Y NUEVOS INSCRIPTOS DE GRADO Y POSGRADO. Período 2004-2014

| AÑO | GRADO | | | POSGRADO | | |
|---------------------|-------------------|--------------|--------------|-------------------|------------|--------------|
| | Nuevos inscriptos | Egresados | RELACIÓN (%) | Nuevos inscriptos | Egresados | RELACIÓN (%) |
| 2004 | 16.329 | 6.616 | 40,5 | 1.038 | 544 | 52,4 |
| 2005 | 18.061 | 6.028 | 33,4 | 1.161 | 738 | 63,6 |
| 2006 | 18.422 | 5.732 | 31,1 | 2.092 | 853 | 40,8 |
| 2007 | 16.456 | 6.298 | 38,3 | 1.691 | 911 | 53,9 |
| 2008 | 16.936 | 6.278 | 37,1 | 1.840 | 761 | 41,4 |
| 2009 | 19.052 | 6.560 | 34,4 | 2.114 | 922 | 43,6 |
| 2010 | 20.124 | 6.498 | 32,3 | 2.132 | 975 | 45,7 |
| 2011 | 21.311 | 6.022 | 28,3 | 2.854 | 884 | 31,0 |
| 2012 | 21.066 | 6.802 | 32,3 | 2.336 | 903 | 38,7 |
| 2013 | 22.318 | 6.410 | 28,7 | 2.572 | 1.086 | 42,2 |
| 2014 | 23.900 | 6.646 | 27,8 | 3.001 | 1.031 | 34,4 |
| PROMEDIO UNC | 19.452 | 6.354 | 33,1 | 2.076 | 873 | 44,3 |

*Cantidad de egresados por cada 100 nuevos inscriptos.

El promedio en el nivel de grado es de 33,1%, con una tendencia decreciente en los últimos años que podría deberse a un crecimiento importante en la cantidad de nuevos inscriptos que aún no se manifiesta en la población de egresados. En el posgrado el logro académico es mayor, 44,3%. Variaciones de este indicador se presentan en el Cuadro I.8 para las carreras de pregrado de colegios universitarios, en el cuadro I.9 para el nivel de grado por facultad y áreas de estudio y, en el cuadro I.10 para el posgrado por facultad y área de estudio.

I.8: RELACIÓN ENTRE EGRESADOS Y NUEVOS INSCRIPTOS DE PREGRADO SEGÚN CARRERA. Año 2014
COLEGIO NACIONAL DE MONSERRAT - ESCUELA SUPERIOR DE COMERCIO MANUEL BELGRANO

| CARRERAS | NUEVOS INSCRIPTOS | EGRESADOS | RELACIÓN (%) |
|---|-------------------|------------|--------------|
| TOTAL NIVEL PREGRADO | 681 | 226 | 33,2 |
| COLEGIO NACIONAL DE MONSERRAT | 225 | 129 | 57,3 |
| Comunicador visual | 72 | 31 | 43,1 |
| Técnico Superior en Bromatología | 67 | 39 | 58,2 |
| Martillero y Corredor Público | 86 | 59 | 68,6 |
| ESCUELA SUPERIOR DE COMERCIO MANUEL BELGRANO | 456 | 97 | 21,3 |
| Analista de Sistemas de Informática | 102 | 8 | 7,8 |
| Técnico Superior en Gestión Financiera | 113 | 17 | 15,0 |
| Técnico Superior en Recursos Humanos | 130 | 52 | 40,0 |
| Técnico Superior en Administración Cooperativa y Mutual | 48 | 7 | 14,6 |
| Técnico Superior en Comercialización | 63 | 13 | 20,6 |

CUADRO I.9: RELACIÓN ENTRE EGRESADOS Y NUEVOS INSCRIPTOS EN EL NIVEL DE GRADO SEGÚN ÁREA Y FACULTAD - Año 2014

| ÁREA Y FACULTAD | NUEVOS INSCRIPTOS | EGRESADOS | RELACIÓN (%) |
|--|-------------------|--------------|--------------|
| TOTAL UNIVERSIDAD | 23.900 | 6.646 | 27,8 |
| <i>ÁREA CIENCIAS NATURALES, BÁSICAS Y APLICADAS</i> | 3.622 | 972 | 26,8 |
| CIENCIAS EXACTAS FÍSICAS Y NATURALES | 2.146 | 465 | 21,7 |
| CIENCIAS QUÍMICAS | 609 | 192 | 31,5 |
| MATEMÁTICA, ASTRONOMÍA Y FÍSICA | 510 | 78 | 15,3 |
| CIENCIAS AGROPECUARIAS | 357 | 237 | 66,4 |
| <i>ÁREA DE CIENCIAS SOCIALES</i> | 8.291 | 2.688 | 32,4 |
| DERECHO Y CIENCIAS SOCIALES | 4.304 | 1.274 | 29,6 |
| CIENCIAS ECONÓMICAS | 2.362 | 684 | 29,0 |
| ARQUITECTURA, URBANISMO Y DISEÑO | 1.625 | 730 | 44,9 |
| <i>ÁREA CIENCIAS DE LA SALUD</i> | 6.907 | 2.477 | 35,9 |
| CIENCIAS MÉDICAS | 3.392 | 1.678 | 49,5 |
| ODONTOLOGÍA | 686 | 276 | 40,2 |
| PSICOLOGÍA | 2.829 | 523 | 18,5 |
| <i>ÁREA DE CIENCIAS HUMANAS</i> | 5.080 | 509 | 10,0 |
| FILOSOFÍA Y HUMANIDADES | 2.191 | 195 | 8,9 |
| ARTES | 1.424 | 174 | 12,2 |
| LENGUAS | 1.465 | 140 | 9,6 |

CUADRO I.10: RELACIÓN ENTRE EGRESADOS Y NUEVOS INSCRIPTOS EN EL NIVEL DE POSGRADO SEGÚN ÁREA Y DEPENDENCIA - Año 2014

| ÁREA Y DEPENDENCIA | NUEVOS INSCRIPTOS | EGRESADOS | RELACIÓN (%) |
|--|-------------------|--------------|--------------|
| TOTAL UNIVERSIDAD | 3.001 | 1.031 | 34,4 |
| <i>ÁREA CIENCIAS NATURALES, BÁSICAS Y APLICADAS</i> | 473 | 255 | 53,9 |
| CIENCIAS EXACTAS, FÍSICAS Y NATURALES | 135 | 98 | 72,6 |
| CIENCIAS QUÍMICAS | 128 | 72 | 56,3 |
| MATEMÁTICA, ASTRONOMÍA Y FÍSICA | 87 | 21 | 24,1 |
| CIENCIAS AGROPECUARIAS | 123 | 64 | 52,0 |
| <i>ÁREA CIENCIAS SOCIALES</i> | 1.038 | 291 | 28,0 |
| DERECHO Y CIENCIAS SOCIALES | 449 | 63 | 14,0 |
| CIENCIAS ECONÓMICAS | 165 | 143 | 86,7 |
| ARQUITECTURA, URBANISMO Y DISEÑO | 71 | 11 | 15,5 |
| CENTRO DE ESTUDIOS AVANZADOS | 329 | 73 | 22,2 |
| INST. DE INV. Y FORMACIÓN EN ADMIN. PÚBLICA | 24 | 1 | 4,2 |
| <i>ÁREA CIENCIAS DE LA SALUD</i> | 1.064 | 403 | 37,9 |
| CIENCIAS MÉDICAS | 781 | 372 | 47,6 |
| ODONTOLOGÍA | 45 | 21 | 46,7 |
| PSICOLOGÍA | 238 | 10 | 4,2 |
| <i>ÁREA CIENCIAS HUMANAS</i> | 426 | 82 | 19,2 |
| FILOSOFÍA Y CIENCIAS HUMANAS | 259 | 46 | 17,8 |
| ARTES | 39 | 1 | ... |
| LENGUAS | 128 | 35 | 27,3 |

CUADRO I.11. INDICADORES DE CONTEXTO SEGÚN ÁREA DE ESTUDIO Y FACULTAD. Año 2014

| ÁREA Y FACULTAD | Estudiantes UNC | | Cantidad de estudiantes cada 100.000 habitantes | | Relación porcentual entre estudiantes y población entre 18 a 23 años | |
|---|-----------------|---------------|---|--------------|--|-------------|
| | Total Córdoba | Cba Capital | Total Córdoba | Capital | Total Córdoba (%) | Capital (%) |
| TOTAL UNIVERSIDAD | 80.388 | 53.811 | 2.310 | 3.918 | 23,4 | 36,2 |
| ÁREA CIENCIAS NATURALES, BÁSICAS Y APLICADAS | 10.833 | 6.308 | 311 | 459 | 3,1 | 4,2 |
| CS. EXACTAS, FÍSICAS Y NATURALES | 5.498 | 3.448 | 158 | 251 | 1,6 | 2,3 |
| CIENCIAS QUÍMICAS | 1.798 | 943 | 52 | 69 | 0,5 | 0,6 |
| MATEMÁTICA, ASTRONOMÍA Y FÍSICA | 1.261 | 900 | 36 | 66 | 0,4 | 0,6 |
| CIENCIAS AGROPECUARIAS | 2.276 | 1.017 | 65 | 74 | 0,7 | 0,7 |
| ÁREA CIENCIAS SOCIALES | 34.855 | 23.446 | 1.001 | 1.707 | 10,1 | 15,8 |
| DERECHO Y CIENCIAS SOCIALES | 16.182 | 11.079 | 465 | 807 | 4,7 | 7,4 |
| CIENCIAS ECONÓMICAS | 11.451 | 7.828 | 329 | 570 | 3,3 | 5,3 |
| ARQUITECTURA, URBANISMO Y DISEÑO | 7.222 | 4.539 | 208 | 331 | 2,1 | 3,0 |
| ÁREA CIENCIAS DE LA SALUD | 20.157 | 13.654 | 579 | 994 | 5,9 | 9,2 |
| CIENCIAS MÉDICAS | 9.059 | 6.166 | 260 | 449 | 2,6 | 4,1 |
| ODONTOLOGÍA | 2.038 | 1.499 | 59 | 109 | 0,6 | 1,0 |
| PSICOLOGÍA | 9.060 | 5.989 | 260 | 436 | 2,6 | 4,0 |
| ÁREA CIENCIAS HUMANAS | 14.543 | 10.403 | 418 | 758 | 4,2 | 7,0 |
| FILOSOFÍA Y HUMANIDADES | 7051 | 5127 | 203 | 373 | 2,0 | 3,4 |
| ARTES | 3084 | 2207 | 89 | 161 | 0,9 | 1,5 |
| LENGUAS | 4408 | 3069 | 127 | 223 | 1,3 | 2,1 |

Nota: Fuente de datos poblacionales del Censo Nacional de Población 2010.

I.12: CARACTERÍSTICAS DE ASPIRANTES A LOS COLEGIOS PREUNIVERSITARIOS PARA EL NIVEL SECUNDARIO*
 COLEGIO NACIONAL DE MONSERRAT Y ESCUELA SUPERIOR DE COMERCIO MANUEL BELGRANO

Porcentajes

| CARACTERÍSTICAS | MODALIDAD | AÑO DEL CICLO DE NIVELACIÓN | | | | | | | |
|---|------------------------------------|-----------------------------|-------|-------|-------|-------|-------|-------|-------|
| | | 2008 | 2009 | 2010 | 2011 | 2012 | 2013 | 2014 | 2015 |
| | | n=784 | n=780 | n=899 | n=859 | n=808 | n=905 | n=940 | n=820 |
| Sexo | Masculino | 51 | 53 | 52 | 48 | 48 | 47 | 48 | 49 |
| | Femenino | 49 | 47 | 48 | 52 | 52 | 53 | 52 | 51 |
| En el año del ciclo de nivelación, el aspirante cursó | 5º grado | 70 | 63 | 64 | 60 | 61 | 61 | 56 | 54 |
| | 6º grado | 30 | 37 | 36 | 40 | 39 | 39 | 44 | 46 |
| Procedencia | Córdoba Capital | 93 | 95 | 95 | 93 | 93 | 96 | 93 | 93 |
| | Interior | 7 | 5 | 5 | 7 | 7 | 4 | 7 | 7 |
| Tipo de escuela de origen | Pública | 83 | 57 | 52 | 54 | 53 | 52 | 53 | 58 |
| | Privada | 17 | 43 | 48 | 46 | 47 | 48 | 47 | 42 |
| Tiene hermanos en la institución | No | 63 | 60 | 64 | 63 | 60 | 64 | 67 | 69 |
| | Sí | 27 | 26 | 23 | 24 | 29 | 26 | 24 | 24 |
| | No tiene hermanos | 10 | 14 | 13 | 13 | 11 | 10 | 9 | 7 |
| Es la primera vez que intenta ingresar | Sí | 85 | 98 | 88 | 84 | 83 | 87 | 83 | 86 |
| | No | 15 | 2 | 12 | 16 | 17 | 13 | 17 | 14 |
| Máximo nivel de estudios alcanzado por el padre | Hasta primario completo | 21 | 14 | 19 | 18 | 17 | 18 | 19 | 20 |
| | Hasta secundario completo | 48 | 51 | 43 | 47 | 46 | 44 | 53 | 47 |
| | Terciario/Univ Completo / Posgrado | 31 | 35 | 38 | 35 | 37 | 38 | 28 | 33 |
| Máximo nivel de estudios alcanzado por la madre | Hasta primario completo | 16 | 10 | 12 | 11 | 11 | 10 | 8 | 9 |
| | Hasta secundario completo | 42 | 42 | 43 | 42 | 40 | 46 | 58 | 47 |
| | Terciario/Univ Completo / Posgrado | 42 | 48 | 45 | 47 | 49 | 44 | 34 | 44 |
| Aspectos que influyeron en la elección de la escuela (mención principal) | Propuesta Pedagógica | 48 | 46 | 41 | 32 | 29 | 28 | 31 | 31 |
| | Prestigio académico | 12 | 11 | 13 | 30 | 32 | 30 | 30 | 30 |
| | Relación con la UNC | 22 | 25 | 23 | 14 | 14 | 14 | 14 | 17 |
| | Orientaciones que tiene | 13 | 14 | 10 | 12 | 11 | 12 | 14 | 10 |
| | Aspectos disciplinarios | 2 | 1 | 7 | 10 | 10 | 11 | 7 | 7 |
| | Otros | 3 | 3 | 6 | 2 | 4 | 5 | 4 | 5 |

* Datos Encuesta PEU - SAA - UNC realizadas en el mes de Diciembre. n= cantidad de encuestas analizadas.

CUADRO I.13: RETENCIÓN EN LA INSTITUCIÓN DURANTE EL PRIMER AÑO SEGÚN DEPENDENCIA. Año 2014

| FACULTAD | ASPIRANTES | | NUEVOS INSCRIPTOS | RELACIÓN NI/ASPIRANTES |
|---------------------------------------|---------------|-------------|-------------------|------------------------|
| | Cantidad | % | | |
| TOTAL UNIVERSIDAD | 32.461 | 100% | 22.984 | 71% |
| Ciencias Exactas, Físicas y Naturales | 2.343 | 7% | 2.146 | 92% |
| Ciencias Químicas | 626 | 2% | 609 | 97% |
| Matemática, Astronomía y Física | 659 | 2% | 510 | 77% |
| Ciencias Agropecuarias | 552 | 2% | 357 | 65% |
| Abogacía | 3.826 | 12% | 1.948 | 51% |
| Trabajo Social | 750 | 2% | 697 | 93% |
| Ciencias de la Información | 1.656 | 5% | 1.546 | 93% |
| Ciencias Económicas | 2.865 | 9% | 2.362 | 82% |
| Arquitectura, Urbanismo y Diseño | 2.373 | 7% | 1.625 | 68% |
| Medicina | 2.721 | 8% | 643 | 24% |
| Esc. de Medicina | 5.214 | 16% | 2.749 | 53% |
| Odontología | 830 | 3% | 686 | 83% |
| Psicología | 2.879 | 9% | 2.829 | 98% |
| Filosofía y Humanidades | 1.698 | 5% | 1.388 | 82% |
| Artes | 2.109 | 6% | 1.424 | 68% |
| Lenguas | 1.360 | 4% | 1.465 | 108% |

Nota: para la Facultad de Ciencias Químicas se tomó solamente los Nuevos Inscriptos en Ciclo Básico de Ciencias Químicas.

El número de nuevos inscriptos de la Facultad de Lenguas, es superior que de aspirantes debido a que incluyen los cambios de carrera.

La relación entre aspirantes al ingreso en la universidad y los nuevos inscriptos es de 71%. El indicador varía considerablemente por facultad.

I.14: CARACTERÍSTICAS DE ASPIRANTES AL INGRESO UNIVERSITARIO - Año 2015

| CARACTERÍSTICAS | MODALIDAD | Porcentaje de Aspirantes |
|--|--|--------------------------|
| | | (n=8662) |
| Año que terminó el secundario | 2014 | 44 |
| | 2013 o antes | 56 |
| Aprobaron todas las materias del secundario | Si, todas | 91 |
| | Le quedan materias previas | 9 |
| Inscripciones anteriores en la UNC | Sí, en otra carrera | 23 |
| | Sí, en la misma carrera | 8 |
| | No | 70 |
| Principales motivos de la elección de la carrera (pregunta de respuestas múltiples) | Porque me gusta lo que hacen los profesionales de la carrera | 77 |
| | Porque me interesan las materias | 49 |
| | Para tener un título universitario | 33 |
| | Porque tiene una buena salida laboral | 23 |
| | Porque me dijeron que soy bueno para esto | 13 |
| | Porque me parece resultará fácil | 8 |
| | No lo sé | 1 |
| Principales motivos de la elección de la UNC (pregunta de respuestas múltiples) | Prestigio | 62 |
| | Costo | 38 |
| | Recomendación familiares/amigos | 34 |
| | Recomendación de estudiantes | 26 |
| | Cercanía | 19 |
| | Recomendación de graduados | 15 |
| | Unica opción para la carrera | 9 |
| | Sistema de ingreso | 6 |
| Tiempo que estudiaba en el secundario | Más de 5 horas por día | 4 |
| | Entre 3 y 5 horas por día | 20 |
| | Entre 1 y 3 horas por día | 53 |
| | Menos de una hora | 19 |
| | No estudiaba | 3 |
| Tiempo que piensa estudiar en la universidad | Más de 5 horas | 41 |
| | Entre 3 y 5 horas | 41 |
| | Entre 1 y 3 horas | 13 |
| | Menos de una hora | 0 |
| | No lo sé | 5 |
| Padres sin estudios superiores | Padre | 56 |
| | Madre | 53 |

Datos Encuesta PEU - SAA - UNC realizada en el mes de Diciembre de 2014.

CUADRO I.15: PROMEDIO Y MEDIANA DE LA DURACIÓN REAL DE CARRERAS DE GRADO.
RELACIÓN CON LA DURACIÓN TEÓRICA DEL PLAN DE ESTUDIO VIGENTE - Año 2014

| FACULTAD Y CARRERA | DURACIÓN (años) | | | | | | Mediana 2014 | DR/DT(1) | DR/DT(2) |
|--|-----------------|---------|---------|---------|---------|---------|-----------------|----------|----------|
| | TEÓRICA | DR 2010 | DR 2011 | DR 2012 | DR 2013 | DR 2014 | | | |
| CIENCIAS EXACTAS, FÍSICAS Y NATURALES | | | | | | | | | |
| Ing. Civil | 5 | 10,4 | 9,1 | 7,0 | 8,0 | 8,8 | 8,0 | 1,7 | 1,6 |
| Ing. Mecánica Electricista | 5 | 11,1 | 10,3 | 6,4 | 9,2 | 11,0 | 11,0 | 1,8 | 2,2 |
| Ing. Mecánica | 5 | 8,0 | 9,8 | 8,5 | 8,2 | 10,0 | 9,0 | 1,7 | 1,8 |
| Ing. Biomédica | 5 | 6,2 | 6,9 | 5,4 | 8,0 | 7,6 | 7,0 | 1,3 | 1,4 |
| Ing. Aeronáutica | 5 | 9,7 | 10,5 | 7,0 | 10,3 | 11,2 | 11,0 | 1,9 | 2,2 |
| Ing. Agrimensura | 5 | 6,0 | 6,2 | 6,8 | 7,8 | 8,7 | 9,0 | 1,3 | 1,8 |
| Ing. Química | 5 | 8,1 | 7,8 | 7,5 | 8,4 | 8,7 | 8,0 | 1,6 | 1,6 |
| Ing. Industrial | 5 | 7,8 | 8,1 | 6,8 | 8,7 | 8,1 | 8,0 | 1,6 | 1,6 |
| Ciencias Geológicas | 5 | 9,0 | 8,0 | 7,0 | 9,7 | 8,9 | 7,5 | 1,7 | 1,5 |
| Ciencias Biológicas | 5 | 8,1 | 7,7 | 6,9 | 9,7 | 9,3 | 8,0 | 1,6 | 1,6 |
| Prof. en Ciencias Biológicas | 4 | 6,7 | 6,0 | 6,0 | 12,3 | 9,3 | 8,0 | 1,9 | 2,0 |
| Ing. Electrónica | 5 | 9,0 | 9,9 | 11,3 | 10,1 | 11,8 | 12,0 | 2,0 | 2,4 |
| Ing. en Computación | 5 | 7,9 | 8,2 | 7,5 | 8,8 | 9,4 | 9,0 | 1,6 | 1,8 |
| Constructor | 4 | 11,0 | 5,8 | 5,5 | 7,0 | 12,5 | 9,0 | 1,8 | 2,3 |
| CIENCIAS QUÍMICAS | | | | | | | | | |
| Lic. en Química | 5 | 6,5 | 7,3 | 4,6 | 5,7 | 6,4 | 6,0 | 1,2 | 1,2 |
| Lic. en Química-Farmacéutica | 5 | 8,2 | 8,8 | 7,7 | 12,4 | 13,2 | 11,0 | 1,9 | 2,2 |
| Lic. en Bioquímica-Clinica/Bioquímica | 5 | 8,0 | 7,9 | 6,4 | 10,7 | 11,4 | 11,0 | 1,7 | 2,2 |
| MATEMÁTICA, ASTRONOMÍA Y FÍSICA | | | | | | | | | |
| Lic. en Matemática | 5 | 5,7 | 6,8 | 3,8 | 7,2 | 6,8 | 7,0 | 1,2 | 1,4 |
| Prof. en Matemática | 4 | 4,9 | 7,3 | 4,1 | 6,6 | 6,8 | 6,5 | 1,4 | 1,6 |
| Lic. en Astronomía | 5 | 7,6 | 9,3 | 5,0 | 7,6 | 6,8 | 7,5 | 1,5 | 1,5 |
| Lic. en Física | 5 | 6,8 | 5,8 | 4,6 | 5,7 | 6,1 | 5,5 | 1,1 | 1,1 |
| Prof. en Física | | | | 2,8 | 4,5 | 6,0 | 5,0 | | |
| Lic. en Ciencias de la Computación | 5 | 8,5 | 6,1 | 4,5 | 7,8 | 6,6 | 6,0 | 1,3 | 1,2 |
| CIENCIAS AGROPECUARIAS | | | | | | | | | |
| Ing. Agronómica | 5 | 8,8 | 9,4 | 6,6 | 9,5 | 9,4 | 9,0 | 1,7 | 1,8 |

continúa

CUADRO I.15 (CONTINUACIÓN)

| FACULTAD Y CARRERA | DURACIÓN (años) | | | | | | Mediana 2014 | DR/DT(1) | DR/DT(2) |
|--|-----------------|---------|---------|---------|---------|---------|-----------------|----------|----------|
| | TEÓRICA | DR 2010 | DR 2011 | DR 2012 | DR 2013 | DR 2014 | | | |
| DERECHO Y CIENCIAS SOCIALES | | | | | | | | | |
| Abogacía | 6 | 10,0 | 11,7 | 9,7 | 13,4 | 8,4 | 8,0 | 1,9 | 1,3 |
| Lic. en Trabajo Social | 5 | 7,0 | 8,9 | 8,1 | 9,0 | 9,2 | 7,0 | 1,6 | 1,4 |
| Lic. en Comunicación Social | 5 | 9,3 | 10,2 | 7,7 | 9,2 | 8,4 | 8,0 | 1,8 | 1,6 |
| CIENCIAS ECONÓMICAS | | | | | | | | | |
| Contador Público | 5 | 9,6 | 10,1 | 8,1 | 9,3 | 9,1 | 7,5 | 1,9 | 1,5 |
| Lic. en Economía | 5 | 7,9 | 8,1 | 4,9 | 6,1 | 7,3 | 6,0 | 1,4 | 1,2 |
| Lic. en Administración | 5 | 8,6 | 9,4 | 7,0 | 8,3 | 8,9 | 8,0 | 1,7 | 1,6 |
| ARQUITECTURA, URBANISMO Y DISEÑO | | | | | | | | | |
| Arquitectura | 6 | 9,8 | 10,1 | 8,0 | 9,4 | 9,0 | 8,0 | 1,6 | 1,3 |
| Diseño Industrial | 5 | 9,3 | 10,2 | 7,1 | 8,9 | 9,0 | 8,0 | 1,8 | 1,6 |
| FILOSOFÍA Y HUMANIDADES | | | | | | | | | |
| Lic. en Filosofía | 5 | 10,0 | 11,8 | 9,7 | 9,0 | 9,6 | 8,0 | 2,0 | 1,6 |
| Prof. de Filosofía | 5 | 8,3 | 14,0 | 7,7 | 5,4 | 5,8 | 6,0 | 1,8 | 1,2 |
| Lic. en Letras Clásicas | 6 | 13,0 | 14,0 | ... | 11,0 | 12,0 | 9,0 | 2,1 | 1,5 |
| Prof. en Letras Clásicas | | | | | 8,3 | 6,0 | 6,0 | | |
| Lic. en Letras Modernas | 6 | 10,1 | 8,9 | 8,3 | 10,1 | 11,1 | 9,0 | 1,6 | 1,5 |
| Prof. de Letras Modernas | 4 | 10,5 | 6,6 | 7,9 | 6,5 | 6,0 | 6,0 | 2,0 | 1,5 |
| Lic. en Historia | 5 | 9,0 | 11,5 | 8,1 | 10,2 | 11,4 | 9,0 | 1,9 | 1,8 |
| Prof. de Historia | 5 | 8,3 | 6,4 | 9,0 | 6,8 | 7,4 | 7,0 | 1,5 | 1,4 |
| Lic. en Ciencias de la Educación | 6 | 10,4 | 9,8 | 8,5 | 14,3 | 13,0 | 12,0 | 1,8 | 2,0 |
| Prof. de Ciencias de la Educación | 4 | 7,1 | 4,9 | ... | 5,8 | 11,4 | 13,0 | 1,5 | 3,3 |
| Lic. en Bibliotecología | 5 | 12,0 | 9,1 | 10,8 | 12,8 | 5,9 | 4,0 | 2,2 | 0,8 |
| Archivología | 5 | 10,7 | 6,1 | 5,3 | 6,1 | 5,9 | 4,0 | 1,4 | 0,8 |
| Lic. en Geografía | 5 | ... | 7,1 | 6,0 | 7,9 | 8,7 | 8,0 | 1,4 | 1,6 |
| ARTES | | | | | | | | | |
| Lic. en Perfeccionamiento Instrumental | 5 | ... | 9,0 | ... | 9,0 | 18,5 | 18,5 | 1,8 | 3,7 |
| Prof. en Composición Musical | 5 | 11,9 | 10,9 | 5,9 | 9,0 | 7,0 | 7,0 | 1,9 | 1,4 |
| Lic. en Composición Musical | 6 | 10,8 | 11,8 | 5,9 | 10,8 | 10,0 | 10,0 | 1,6 | 1,7 |
| Prof. en Educación Musical | 5 | 16,2 | 15,5 | 9,2 | 13,5 | 8,2 | 6,0 | 2,7 | 1,2 |
| Lic. en Pintura | 6 | 11,0 | 11,2 | 7,3 | 11,4 | 10,1 | 9,0 | 1,7 | 1,5 |
| Lic. en Escultura | 6 | 11,5 | 11,8 | 10,1 | 10,9 | 12,3 | 12,0 | 1,8 | 2,0 |
| Prof. Superior de Educación en Artes Plásticas | 5 | 12,1 | 10,6 | 10,5 | 8,8 | 7,6 | 7,0 | 2,1 | 1,4 |
| Lic. en Grabado | 6 | 13,6 | 9,3 | 7,6 | 11,6 | 11,3 | 10,0 | 1,8 | 1,7 |
| Lic. en Teatro | 6 | 10,2 | 10,0 | 7,9 | 9,7 | 9,3 | 9,0 | 1,6 | 1,5 |
| Lic. en Cine y T.V. | 6 | 11,0 | 6,1 | 7,6 | 7,7 | 9,3 | 10,0 | 1,4 | 1,7 |

continúa

CUADRO I.15 (CONTINUACIÓN)

| FACULTAD Y CARRERA | DURACIÓN (años) | | | | | | Mediana 2014 | DR/DT(1) | DR/DT(2) |
|--|-----------------|---------|---------|---------|---------|---------|-----------------|----------|----------|
| | TEÓRICA | DR 2010 | DR 2011 | DR 2012 | DR 2013 | DR 2014 | | | |
| CIENCIAS MÉDICAS | | | | | | | | | |
| Medicina | 6 | 10,3 | 12,5 | 8,2 | 11,3 | 9,3 | 7,0 | 1,7 | 1,2 |
| Técnico en Laboratorio Clínico | 3 | 5,7 | 5,5 | 2,9 | 4,8 | 5,2 | 4,0 | 1,6 | 1,3 |
| Lic. en Kinesiología y Fisioterapia | 5 | 8,0 | 8,0 | 5,8 | 7,2 | 7,6 | 6,0 | 1,4 | 1,2 |
| Lic. en Fonoaudiología | 5 | 9,2 | 6,8 | 5,1 | 8,0 | 7,3 | 5,0 | 1,4 | 1,0 |
| Lic. en Producción de Bio-Imágenes | 4 | 4,4 | 5,4 | 4,8 | 5,1 | 5,3 | 4,0 | 1,2 | 1,0 |
| Lic. en Enfermería | 5 | 8,4 | 7,6 | 6,1 | 6,9 | 6,4 | 5,0 | 1,5 | 1,0 |
| Lic. en Nutrición | 5 | 8,1 | 8,4 | 7,0 | 8,4 | 8,6 | 8,0 | 1,6 | 1,6 |
| ODONTOLOGÍA | | | | | | | | | |
| Odontólogo | 5 | 9,3 | 9,2 | 7,0 | 8,7 | 8,3 | 7,0 | 1,7 | 1,4 |
| PSICOLOGÍA | | | | | | | | | |
| Lic. en Psicología | 5 | 9,5 | 9,9 | 7,9 | 9,8 | 10,2 | 9,0 | 1,8 | 1,8 |
| Prof. en Psicología | 4 | 10,9 | 7,7 | 5,3 | 8,1 | 8,7 | 7,0 | 2,0 | 1,8 |
| LENGUAS | | | | | | | | | |
| Prof. de Portugués | 5 | ... | 6,5 | 10,0 | 6,3 | 5,0 | 5,0 | 1,7 | 1,0 |
| Lic. en Español Lengua Materna y Extranjera | 5 | 9,8 | 12,3 | 5,4 | ... | 13,0 | 12,0 | 1,8 | ... |
| Prof. en Español Lengua Materna y Extranjera | 5 | 11,4 | 11,3 | 6,5 | 5,9 | 5,2 | 4,0 | 2,0 | 0,8 |
| Lic. en Español Lengua Materna y Lengua Extranjera | | | | | | 8,5 | 8,5 | | |
| Lic. en Lengua y Literatura Inglesas | 5 | 6,0 | 11,5 | 8,5 | 12,3 | 12,4 | 10,0 | 1,7 | 2,0 |
| Traductorado de Inglés | 5 | 10,6 | 8,6 | 7,4 | 8,6 | 8,4 | 8,0 | 1,8 | 1,6 |
| Prof. de Inglés | 5 | 9,5 | 10,0 | 8,9 | 9,5 | 10,3 | 9,0 | 1,9 | 1,8 |
| Lic. en Lengua y Literatura Francesas | | | | | | 11,5 | 11,5 | | |
| Traductorado de Francés | 5 | 7,0 | 15,5 | 6,6 | 7,0 | 6,0 | 6,0 | 1,9 | 1,2 |
| Prof. de Francés | 5 | ... | 12,0 | 15,0 | 7,0 | 7,5 | 7,5 | 2,7 | 1,5 |
| Lic. en Lengua y Literatura Italianas | 5 | ... | 10,0 | 4,5 | 3,0 | 8,5 | 8,5 | 1,5 | 1,7 |
| Traductor Público Nacional de Italiano | 5 | 9,7 | 7,8 | 5,4 | 6,0 | 7,4 | 7,0 | 1,5 | 1,4 |
| Prof. de Italiano | 5 | 8,8 | 7,0 | 6,0 | 8,6 | 9,8 | 8,5 | 1,5 | 1,7 |
| Traductorado de Alemán | 5 | 7,5 | 8,0 | 8,5 | 8,8 | 7,0 | 6,0 | 1,6 | 1,2 |
| Prof. de Alemán | 5 | 9,0 | 9,0 | 8,3 | 5,0 | 5,0 | 5,0 | 1,8 | 1,0 |

DR/DT(1): Relación entre la duración real promedio de los últimos 4 años y la duración teórica

DR/DT(2): Relación entre la duración real mediana del último año y la duración teórica

CUADRO I.16: REINSCRIPTOS SEGÚN PROMEDIO DE EXÁMENES RENDIDOS Y MATERIAS APROBADAS EN EL AÑO ANTERIOR
ÍNDICE DE APROBACIÓN DE LAS MATERIAS* - Año 2014

| ÁREA Y FACULTAD | Reinscritos | Promedio de exámenes rendidos | Promedio de materias aprobadas | ÍNDICE DE APROBACIÓN |
|---|---------------|-------------------------------|--------------------------------|----------------------|
| TOTAL UNIVERSIDAD | 87.090 | 4,5 | 4,0 | 87,8 |
| ÁREA CIENCIAS NATURALES, BÁSICAS Y APLICADAS | 12.109 | 7,1 | 5,7 | 80,2 |
| CIENCIAS EXACTAS FÍSICAS Y NATURALES | 6.444 | 3,8 | 3,1 | 80,9 |
| CIENCIAS QUÍMICAS | 2.074 | 6,8 | 5,9 | 87,2 |
| MATEMÁTICA, ASTRONOMÍA Y FÍSICA | 1.159 | 1,8 | 1,4 | 77,6 |
| CIENCIAS AGROPECUARIAS | 2.432 | 4,5 | 3,4 | 75,8 |
| ÁREA DE CIENCIAS SOCIALES | 37.007 | 4,0 | 3,0 | 75,3 |
| DERECHO | 11.486 | 3,1 | 2,5 | 81,6 |
| <i>Trabajo Social</i> | 1.762 | 1,9 | 1,6 | 84,5 |
| <i>Ciencias de la Información</i> | 3.783 | 2,6 | 2,2 | 86,2 |
| CIENCIAS ECONÓMICAS | 11.593 | 5,6 | 3,8 | 67,9 |
| ARQUITECTURA, URBANISMO Y DISEÑO | 8.383 | 4,2 | 3,3 | 78,4 |
| ÁREA CIENCIAS DE LA SALUD | 23.966 | 3,2 | 2,7 | 85,1 |
| MEDICINA | 4.386 | 5,4 | 4,8 | 89,7 |
| <i>Tecnología Médica</i> | 1.245 | 2,4 | 2,1 | 86,5 |
| <i>Kinesiología y Fisioterapia</i> | 1.642 | 3,4 | 2,8 | 80,8 |
| <i>Fonoaudiología</i> | 787 | 3,3 | 2,8 | 85,2 |
| <i>Enfermería</i> | 1.838 | 3,2 | 2,8 | 87,1 |
| <i>Nutrición</i> | 1.299 | 4,4 | 3,3 | 74,9 |
| ODONTOLOGÍA | 2.979 | 3,5 | 2,9 | 81,8 |
| PSICOLOGÍA | 9.790 | 2,1 | 1,7 | 84,7 |
| ÁREA DE CIENCIAS HUMANAS | 14.008 | 1,9 | 1,6 | 85,6 |
| FILOSOFÍA Y HUMANIDADES | 5.665 | 1,5 | 1,5 | 96,5 |
| ARTES | 3.938 | 2,1 | 1,7 | 84,7 |
| LENGUAS | 4.405 | 2,2 | 1,7 | 76,8 |

* Índice: promedio de materias aprobadas por cada 100 exámenes rendidos.

El índice de aprobación es de 87,8%, de cada 10 exámenes rendidos, se aprueban casi 9 en promedio. Se rinden entre 4 y 5 exámenes por año en promedio.

CUADRO I.17: PROMEDIOS (CON APLAZOS) SEGÚN FACULTAD Y CARRERA ÚLTIMOS DIEZ AÑOS

| FACULTAD | CARRERA | | | | | | | | | | | PROMEDIO 10 AÑOS |
|--|-----------------------------------|------|------|------|------|------|------|------|------|------|------|---------------------|
| | | 2005 | 2006 | 2007 | 2008 | 2009 | 2010 | 2011 | 2012 | 2013 | 2014 | |
| DERECHO Y CIENCIAS SOCIALES | Abogacía | 6,42 | 6,09 | 6,18 | 6,41 | 6,35 | 6,67 | 6,37 | 6,18 | 6,18 | 7,28 | 6,41 |
| | Lic. en Trabajo Social | 6,94 | 7,37 | 6,90 | 7,26 | 7,20 | 7,36 | 6,85 | 6,77 | 7,15 | 7,38 | 7,12 |
| | Lic. en Comunicación Social | 6,77 | 7,04 | 7,10 | 7,08 | 7,16 | 7,08 | 6,97 | 6,89 | 7,01 | 6,79 | 6,99 |
| CIENCIAS ECONÓMICAS | Contador | 5,24 | 5,25 | 5,39 | 5,30 | 5,35 | 5,27 | 5,20 | 5,25 | 5,26 | 5,53 | 5,30 |
| | Lic. en Economía | 6,49 | 6,61 | 6,59 | 6,79 | 6,64 | 6,51 | 6,13 | 6,87 | 6,81 | 6,37 | 6,58 |
| | Lic. en Administración | 5,79 | 5,55 | 5,51 | 5,51 | 5,52 | 5,52 | 5,54 | 5,62 | 5,68 | 5,35 | 5,56 |
| ARQUITECTURA, URBANISMO Y DISEÑO | Arquitectura | 6,05 | 5,86 | 6,33 | 6,49 | 6,45 | 6,48 | 6,49 | 6,36 | 6,50 | 6,48 | 6,35 |
| | Diseño Industrial | 6,53 | 6,28 | 6,57 | 6,20 | 6,59 | 6,61 | 6,56 | 6,69 | 6,82 | 6,84 | 6,57 |
| CIENCIAS MÉDICAS | Medicina | 6,87 | 6,83 | 6,79 | 6,90 | 6,90 | 6,96 | 6,61 | 7,19 | 7,06 | 7,38 | 6,95 |
| | Tec. Lab. Clínico e Hispatológico | 5,87 | 6,23 | 6,50 | 6,36 | 6,35 | 6,10 | 6,41 | 6,50 | 6,68 | 6,74 | 6,37 |
| | Lic. en Kinesiología | 5,89 | 6,36 | 5,77 | 5,81 | 6,00 | 5,90 | 5,85 | 5,92 | 6,23 | 6,21 | 5,99 |
| | Lic. en Fonoaudiología | 7,73 | 7,60 | 6,64 | 7,26 | 7,04 | 7,31 | 6,56 | 7,11 | 6,97 | 7,44 | 7,17 |
| | Lic. en Bio-imágenes | 6,13 | 6,31 | 6,65 | 6,64 | 6,78 | 6,93 | 6,43 | 6,86 | 6,82 | 6,73 | 6,63 |
| | Lic. en Enfermería | 7,25 | 7,47 | 6,93 | 6,76 | 6,66 | 7,00 | 6,79 | 6,74 | 6,39 | 6,10 | 6,81 |
| | Lic. en Nutrición | 6,69 | 7,04 | 6,85 | 6,85 | 6,65 | 6,69 | 6,69 | 6,44 | 6,60 | 6,48 | 6,70 |
| ODONTOLOGÍA | Odontología | 5,72 | 5,91 | 6,02 | 6,13 | 6,15 | 5,93 | 6,09 | 6,15 | 6,22 | 6,21 | 6,05 |
| PSICOLOGÍA | Lic. en Psicología | 7,01 | 7,13 | 7,00 | 6,90 | 7,01 | 7,10 | 6,86 | 6,92 | 6,83 | 6,86 | 6,96 |
| | Prof. en Psicología | 7,22 | 7,37 | 6,50 | 6,92 | 6,98 | 7,34 | 7,21 | 6,95 | 6,91 | 6,51 | 6,99 |
| CIENCIAS EXACTAS, FÍSICAS Y NATURALES | Ing. Civil | 6,43 | 5,79 | 6,62 | 6,41 | 6,67 | 6,71 | 6,85 | 6,84 | 6,89 | 6,88 | 6,61 |
| | Ing. Mec. Electricista | 6,08 | 6,27 | 6,60 | 6,39 | 6,93 | 7,12 | 7,00 | 7,29 | 7,28 | 6,56 | 6,75 |
| | Ing. Mecánica | N/C | N/C | N/C | 6,60 | 7,20 | 7,43 | 6,98 | 6,36 | 7,61 | 7,36 | 7,08 |
| | Ing. Biomédica | N/C | N/C | N/C | 8,00 | 9,35 | 7,90 | 7,48 | 7,60 | 7,15 | 7,10 | 7,80 |
| | Ing. Aeronáutica | 6,64 | 7,12 | 7,21 | 6,88 | 6,99 | 7,05 | 6,74 | 7,11 | 7,05 | 7,19 | 7,00 |
| | Ing. Agrimensura | 3,77 | 5,20 | 7,80 | 6,38 | 7,81 | 6,22 | 6,97 | 7,10 | 6,84 | 6,13 | 6,42 |
| | Ing. Química | 6,60 | 6,89 | 6,94 | 6,54 | 7,11 | 7,25 | 7,10 | 6,81 | 7,24 | 7,24 | 6,97 |
| | Ing. Industrial | 7,10 | 7,63 | 7,56 | 6,70 | 7,31 | 7,03 | 7,43 | 7,03 | 6,90 | 7,15 | 7,18 |
| | Ciencias Geológicas | 6,81 | 6,77 | 6,58 | 6,71 | 7,17 | 7,37 | 7,43 | 7,15 | 6,54 | 7,41 | 6,99 |
| | Ciencias Biológicas | 7,10 | 7,45 | 7,29 | 7,47 | 7,21 | 7,20 | 7,08 | 7,06 | 7,04 | 7,00 | 7,19 |
| | Prof. de Ciencias Biológicas | 6,63 | 7,06 | 7,32 | 6,77 | 6,99 | 6,89 | 7,03 | 6,12 | 5,76 | 6,64 | 6,72 |
| | Ing. Electrónica | 6,90 | 6,90 | 6,85 | 6,05 | 7,10 | 7,01 | 7,06 | 6,61 | 7,29 | 6,81 | 6,86 |
| | Ing. en Computación | N/C | N/C | 7,95 | S/D | 8,44 | 7,62 | 7,66 | 6,94 | 7,38 | 7,05 | 7,58 |
| | Constructor | 5,67 | 6,13 | 5,63 | 4,69 | 6,93 | 8,35 | 6,76 | 5,86 | 4,74 | 5,05 | 5,98 |
| | Tec. Mec. Electricista | 5,33 | 5,49 | S/D | S/D | 5,77 | 6,00 | 5,90 | 6,02 | 5,84 | 6,42 | 5,85 |
| CIENCIAS QUÍMICAS | Lic. en Químicas | 7,60 | 7,23 | 7,42 | 7,79 | 7,75 | 7,44 | 7,19 | 7,47 | 7,51 | 7,56 | 7,50 |
| | Lic. en Química Farmacéutica | 5,68 | 4,97 | 6,05 | 6,00 | 6,08 | 6,18 | 6,35 | 6,06 | 5,79 | 4,77 | 5,79 |
| | Lic. en Bioquímica / Bioquímico | 6,15 | 5,73 | 6,21 | 6,22 | 6,15 | 6,11 | 6,33 | 6,16 | 5,35 | 7,56 | 6,20 |

continúa

CUADRO I.17 (CONTINUACIÓN)

| FACULTAD | CARRERA | 2005 | 2006 | 2007 | 2008 | 2009 | 2010 | 2011 | 2012 | 2013 | 2014 | PROMEDIO 10 AÑOS |
|--|--|------|------|------|------|------|------|------|------|------|------|---------------------|
| | | | | | | | | | | | | |
| MATEMÁTICA, ASTRONOMÍA Y FÍSICA | Lic. en Matemática | 8,50 | 8,14 | 8,93 | 9,24 | 9,25 | 8,51 | 8,64 | 8,00 | 8,60 | 8,78 | 8,66 |
| | Prof. en Matemática | 7,29 | 6,74 | 6,68 | 6,73 | 6,51 | 7,04 | 6,74 | 6,72 | S/D | 5,67 | 6,68 |
| | Lic. en Astronomía | 7,25 | 6,58 | 8,05 | 7,40 | 6,77 | 7,43 | 6,60 | 6,79 | 6,79 | 8,04 | 7,17 |
| | Lic. en Física | 6,90 | 7,06 | 7,25 | 7,32 | 6,71 | 7,41 | 7,66 | 7,90 | 8,32 | 7,32 | 7,39 |
| | Prof. en Física | 8,00 | 6,38 | 5,42 | 6,81 | 8,04 | 4,28 | 6,63 | 6,43 | 6,62 | 6,10 | 6,47 |
| | Lic. en Ciencias de la Computación | 8,07 | 8,02 | 7,13 | 7,56 | 6,82 | 7,67 | 7,53 | 7,44 | 6,86 | 7,81 | 7,49 |
| CIENCIAS AGROPECUARIAS | Ing. Agrónomo | 6,34 | 6,22 | 6,05 | 6,37 | 6,38 | 6,53 | 6,56 | 6,31 | 6,09 | 6,22 | 6,31 |
| FILOSOFÍA | Lic. en Filosofía | 8,90 | 8,70 | 8,88 | 9,16 | 8,84 | 9,12 | 8,66 | 8,94 | 9,00 | 9,17 | 8,94 |
| | Prof. en Filosofía | 8,60 | 8,38 | 8,16 | 9,07 | 8,12 | 8,28 | 7,81 | 8,18 | 8,84 | 8,82 | 8,43 |
| | Lic. en Letras Clásicas | 8,58 | 8,91 | 8,64 | 8,97 | 9,52 | 9,67 | 9,14 | S/D | 9,08 | 9,18 | 9,08 |
| | Prof. en Letras Clásicas | 8,36 | 9,24 | 8,29 | S/D | 8,78 | 8,56 | S/D | S/D | S/D | 9,86 | 8,85 |
| | Lic. en Letras Modernas | S/D | 8,24 | S/D | 8,47 | 8,72 | 8,81 | 8,70 | 8,67 | 8,80 | 8,69 | 8,64 |
| | Prof. en Letras Modernas | S/D | 8,17 | 8,36 | 8,81 | 8,23 | 7,81 | 8,34 | 8,16 | 8,38 | 8,53 | 8,31 |
| | Lic. en Historia | 8,08 | 8,17 | 8,47 | 8,46 | 8,39 | 9,01 | 8,20 | 8,24 | 8,50 | 8,14 | 8,37 |
| | Prof. en Historia | 8,00 | 7,70 | 7,40 | 7,81 | 7,59 | 7,87 | 7,41 | 7,76 | 8,59 | 8,68 | 7,88 |
| | Lic. en Cs. de la Educación | 8,43 | 8,10 | 8,61 | 8,56 | 8,76 | 8,39 | 8,38 | 8,46 | 7,84 | 9,04 | 8,46 |
| | Prof. en Cs. de la Educación | 8,09 | 8,04 | 7,82 | 8,34 | 8,53 | 8,54 | 8,04 | 7,72 | 8,13 | 7,89 | 8,11 |
| | Lic. en Bibliotecología | 7,80 | 7,76 | 7,80 | 8,05 | 7,80 | 9,66 | 7,41 | 7,34 | 8,11 | 8,04 | 7,98 |
| | Archivología | 7,45 | 7,97 | S/D | 9,36 | 8,05 | 8,29 | 8,00 | 8,34 | 8,11 | 8,48 | 8,23 |
| | Lic. en Geografía | S/D | S/D | S/D | S/D | S/D | 8,65 | 8,60 | 8,43 | 7,98 | 7,73 | 8,28 |
| ARTES | Lic. en Perf. Instrumental | S/D | 8,61 | S/D | S/D | S/D | S/D | 9,00 | 9,64 | 7,85 | 8,82 | 8,78 |
| | Prof. en Perf. Instrumental | S/D | 8,38 | 8,00 | S/D | S/D | S/D | S/D | S/D | S/D | 9,02 | 8,47 |
| | Prof. en Educación Musical | 7,60 | 7,82 | 7,50 | 7,66 | 7,68 | 7,50 | 7,22 | 6,89 | 8,49 | S/D | 7,60 |
| | Lic. en Composición Musical | 7,27 | 7,63 | 7,00 | 7,80 | 8,89 | 7,85 | 7,89 | 7,75 | 7,35 | 7,98 | 7,74 |
| | Prof. en Composición Musical | 8,09 | 7,91 | 7,00 | 7,87 | 7,71 | 7,53 | 7,85 | 7,38 | 7,41 | 8,35 | 7,71 |
| | Lic. en Pintura | 8,26 | 8,17 | 7,39 | 7,96 | 8,22 | 7,85 | 7,55 | 7,85 | 7,66 | 7,50 | 7,84 |
| | Lic. en Escultura | 8,37 | 8,25 | 7,42 | 8,35 | 8,53 | 8,09 | 7,53 | 6,30 | 7,67 | 7,33 | 7,78 |
| | Prof. Sup. de Educ. en Artes Plásticas | 8,24 | 8,00 | 7,85 | 8,28 | 8,52 | 8,20 | 7,76 | 8,06 | 8,10 | 7,60 | 8,06 |
| | Lic. en Grabado | 8,46 | 8,40 | 8,00 | 8,42 | 8,27 | 8,02 | 8,60 | 7,70 | 7,69 | 8,12 | 8,17 |
| | Lic. en Teatro | 8,28 | 8,40 | 8,17 | 8,47 | 8,28 | 8,41 | 8,36 | 8,40 | 8,36 | 8,38 | 8,35 |
| | Lic. en Cine y TV | 7,35 | 7,55 | 6,83 | 7,56 | 7,05 | 7,56 | 6,88 | 6,97 | 7,26 | 7,23 | 7,22 |

continúa

CUADRO I.17 (CONTINUACIÓN)

| FACULTAD | CARRERA | | | | | | | | | | | PROMEDIO 10 AÑOS |
|--|---------------------------------------|-------------|-------------|-------------|-------------|-------------|-------------|-------------|-------------|-------------|-------------|---------------------|
| | | 2005 | 2006 | 2007 | 2008 | 2009 | 2010 | 2011 | 2012 | 2013 | 2014 | |
| LENGUAS | Lic. en Español Lengua Materna | 8,03 | 7,67 | 7,76 | 8,59 | 7,99 | 8,25 | 8,03 | 7,67 | 8,70 | 7,43 | 8,01 |
| | Profesor en Español Lengua Materna | 7,67 | 7,66 | 7,97 | 7,70 | 7,25 | 7,51 | 6,34 | 6,26 | S/D | 7,94 | 7,37 |
| | Lic. en Lengua y Literatura Inglesas | 7,29 | 6,96 | 6,67 | 6,81 | 7,52 | 6,41 | 6,65 | 7,05 | 6,04 | S/D | 6,82 |
| | Traduc. de Inglés | 5,95 | 5,99 | 5,89 | 6,11 | 7,44 | 5,79 | 6,03 | 5,96 | 5,55 | 6,70 | 6,14 |
| | Prof. de Inglés | 6,64 | 6,71 | 6,50 | 6,67 | 5,73 | 6,57 | 6,35 | 6,67 | 6,48 | 5,94 | 6,42 |
| | Lic. en Lengua y Literatura Francesas | 6,66 | 7,99 | 7,07 | 7,53 | 6,69 | 6,11 | S/D | S/D | S/D | 5,95 | 6,86 |
| | Trad. de Francés | 7,18 | 6,94 | 7,41 | 8,00 | 6,38 | 8,03 | 8,08 | 7,21 | S/D | S/D | 7,40 |
| | Prof. de Francés | 7,94 | 7,25 | S/D | 6,70 | 7,32 | S/D | 6,15 | 8,02 | S/D | 7,00 | 7,20 |
| | Lic. en Lengua y Literatura Italianas | S/D | 7,87 | S/D | S/D | 8,18 | 7,31 | 9,00 | 8,36 | S/D | 7,00 | 7,95 |
| | Trad. de Italiano | 7,45 | 7,45 | 7,40 | 8,65 | 7,66 | S/D | S/D | 7,99 | 7,55 | 7,58 | 7,72 |
| | Prof. de Italiano | 7,73 | 8,05 | 7,69 | 8,48 | 7,97 | 8,32 | 7,77 | 7,67 | 8,08 | 7,34 | 7,91 |
| | Lic. en Lengua y Literatura Alemanas | S/D | 8,27 | S/D | S/D | S/D | S/D | S/D | 8,17 | S/D | S/D | 8,22 |
| | Trad. de Alemán | S/D | 7,52 | S/D | 7,17 | 7,23 | 7,91 | 8,33 | 7,45 | 8,10 | 7,73 | 7,68 |
| | Prof. de Alemán | S/D | 7,38 | 8,50 | 7,33 | 8,30 | 8,00 | 7,69 | 7,17 | 8,83 | 7,28 | 7,83 |
| Prof. de Portugués | N/C | 8,03 | 8,55 | 8,18 | 7,55 | 7,86 | 7,94 | 6,92 | 7,93 | 7,87 | 7,87 | |
| TOTAL UNIVERSIDAD NACIONAL DE CÓRDOBA | | 6,43 | 6,34 | 6,42 | 6,51 | 6,57 | 6,60 | 6,49 | 6,56 | 6,66 | 6,79 | 6,54 |

S/D: Sin datos por no haber egresados o falta de registro de calificaciones.

N/C: No corresponde porque la Carrera no pertenecía a la oferta académica.

CUADRO I.18: ESTUDIANTES EXTRANJEROS EN EL GRADO Y POSGRADO. Período 2008 - 2014

| NIVEL | Años | | | | | | | Variación porcentual | | | | | |
|--------------------------|------|------|-------|-------|-------|-------|-------|----------------------|-----------|-----------|-----------|-----------|-----------|
| | 2008 | 2009 | 2010 | 2011 | 2012 | 2013 | 2014 | 2009/2008 | 2010/2009 | 2011/2010 | 2012/2011 | 2013/2012 | 2014/2013 |
| TOTAL UNIVERSIDAD | 757 | 951 | 1.253 | 1.568 | 1.733 | 1.885 | 2.174 | 26% | 32% | 25% | 11% | 9% | 15% |
| GRADO | 691 | 798 | 1.021 | 1.405 | 1.565 | 1.586 | 1.774 | 15% | 28% | 38% | 11% | 1% | 12% |
| POSGRADO | 66 | 153 | 232 | 163 | 168 | 299 | 400 | 132% | 52% | -30% | 3% | 78% | 34% |
| Doctorados | 12 | 29 | 48 | 34 | 53 | 106 | 170 | 142% | 66% | -29% | 56% | 100% | 60% |
| Maestrías | 19 | 54 | 103 | 86 | 70 | 145 | 206 | 184% | 91% | -17% | -19% | 107% | 42% |
| Especializaciones | 35 | 70 | 81 | 43 | 45 | 48 | 24 | 100% | 16% | -47% | 5% | 7% | -50% |

Los estudiantes extranjeros inscriptos en la universidad en el 2014 fueron 1.774 en el grado y 400 en el posgrado, con una tasa de crecimiento en el posgrado del 34%. Siendo en los doctorados donde se encontró el mayor aumento.

**CUADRO I.19: BECAS Y SUBSIDIOS OTORGADOS POR LA SECRETARÍA DE CIENCIA Y TECNOLOGÍA DE LA UNC
SEGÚN ÁREA Y DEPENDENCIA - Año 2014**

| ÁREA Y DEPENDENCIA | Becas | | | | | | | CIN |
|---|------------|-------------|-----------|-----------|------------------------|-------------|-----------|-----------|
| | TOTAL | % columna | Doctorado | Maestría | Finalización Posgrados | Posdoctoral | Otros** | |
| TOTAL UNIVERSIDAD | 191 | | 75 | 14 | 14 | 11 | 24 | 53 |
| ÁREA CIENCIAS NATURALES, BÁSICAS Y APLICADAS | 85 | 44,5 | 35 | 2 | 4 | 7 | 9 | 28 |
| Fac. de Ciencias Químicas | 26 | 13,6 | 10 | 0 | 0 | 2 | 3 | 11 |
| Fac. de Cs. Exactas, Físicas y Naturales (Área Cs. Naturales) | 16 | 8,4 | 7 | 0 | 1 | 2 | 1 | 5 |
| Fac. de Cs. Exactas, Físicas y Naturales (Área Ingeniería) | 15 | 7,9 | 5 | 1 | 2 | 2 | 3 | 2 |
| Fac. de Matemática, Astronomía y Física | 18 | 9,4 | 7 | 0 | 1 | 1 | 2 | 7 |
| Fac. de Ciencias Agropecuarias | 10 | 5,2 | 6 | 1 | 0 | 0 | 0 | 3 |
| Observatorio Astronómico | 6 | 3,1 | 2 | 0 | 0 | 2 | 0 | 2 |
| ÁREA DE CIENCIAS SOCIALES | 30 | 15,7 | 13 | 5 | 4 | 0 | 4 | 4 |
| Fac. de Derecho y Ciencias Sociales | 9 | 4,7 | 5 | 0 | 1 | 0 | 0 | 3 |
| Fac. de Ciencias Económicas | 3 | 1,6 | 0 | 1 | 2 | 0 | 0 | 0 |
| Fac. de Arquitectura, Urbanismo y Diseño | 7 | 3,7 | 1 | 0 | 1 | 0 | 4 | 1 |
| Centro de Estudios Avanzados / I.I.F.A.P. | 11 | 5,8 | 7 | 4 | 0 | 0 | 0 | 0 |
| ÁREA CIENCIAS DE LA SALUD | 34 | 17,8 | 1 | 7 | 2 | 2 | 10 | 12 |
| Fac. de Ciencias Médicas | 12 | 6,3 | 1 | 3 | 1 | 1 | 3 | 3 |
| Fac. de Odontología | 3 | 1,6 | 0 | 2 | 0 | 0 | 0 | 1 |
| Fac. de Psicología | 19 | 9,9 | 0 | 2 | 1 | 1 | 7 | 8 |
| ÁREA DE CIENCIAS HUMANAS | 42 | 22,0 | 26 | 0 | 4 | 2 | 1 | 9 |
| Fac. de Filosofía y Humanidades | 36 | 18,8 | 23 | 0 | 2 | 1 | 1 | 9 |
| Fac. de Lenguas | 4 | 2,1 | 2 | 0 | 2 | 0 | 0 | 0 |
| Fac. de Artes | 2 | 1,0 | 1 | 0 | 0 | 1 | 0 | 0 |

* Existen otras becas y subsidios con fuentes de financiamiento distintas a la UNC (Agencia Nacional de Ciencia y Técnica, Ministerio de Educación, CONICET, MinCyT de la Pcia. Cba, entre otros.)

** Otros: Posdoctoral, Vacancia e Innovación tecnológica.

CUADRO I.20: INVERSIÓN (en pesos) A TRAVÉS DE SUBSIDIOS OTORGADOS POR LA SECRETARÍA DE CIENCIA Y TECNOLOGÍA DE LA UNC PARA LA EJECUCION DE PROYECTOS DE INVESTIGACION SEGÚN ÁREA Y DEPENDENCIA - Año 2014

| ÁREA Y DEPENDENCIA | Montos otorgados como subsidios para proyectos de investigación (en pesos) | | | | | Monto promedio por proyecto (en pesos) | | |
|---|--|-------------|-----------------------|-----------------------|----------------|--|-----------------------|--------------|
| | TOTAL | % columna | Proyectos Categoría A | Proyectos Categoría B | Programas | Proyectos Categoría A | Proyectos Categoría B | Programas |
| TOTAL UNIVERSIDAD | 11.203.920 | 100 | 9.753.000 | 1.115.400 | 335.520 | 9.912 | 4.056 | 4.194 |
| ÁREA CIENCIAS NATURALES, BÁSICAS Y APLICADAS | 5.894.450 | 52,6 | 5.083.700 | 582.600 | 228.150 | 10.703 | 4.516 | 4.563 |
| Fac. de Ciencias Químicas | 1.913.390 | 17,1 | 1.645.600 | 145.900 | 121.890 | 10.971 | 4.863 | 4.353 |
| Fac. de Cs. Exactas, Físicas y Naturales (Área Cs. Naturales) | 1.112.240 | 9,9 | 956.200 | 141.400 | 14.640 | 11.249 | 4.713 | 3.660 |
| Fac. de Cs. Exactas, Físicas y Naturales (Área Ingeniería) | 862.360 | 7,7 | 706.700 | 121.400 | 34.260 | 9.299 | 4.047 | 4.894 |
| Fac. de Matemática, Astronomía y Física | 1.035.100 | 9,2 | 938.800 | 73.200 | 23.100 | 11.045 | 5.229 | 4.620 |
| Fac. de Ciencias Agropecuarias | 813.710 | 7,3 | 693.900 | 95.000 | 24.810 | 10.514 | 4.130 | 4.962 |
| Observatorio Astronómico | 157.650 | 1,4 | 142.500 | 5.700 | 9.450 | 10.962 | 2.850 | 9.450 |
| ÁREA DE CIENCIAS SOCIALES | 2.048.550 | 18,3 | 1.872.100 | 130.500 | 45.950 | 9.088 | 3.107 | 3.829 |
| Fac. de Derecho y Ciencias Sociales | 729.390 | 6,5 | 640.400 | 82.900 | 6.090 | 9.418 | 3.948 | 3.045 |
| Fac. de Ciencias Económicas | 404.050 | 3,6 | 368.200 | 24.600 | 11.250 | 7.514 | 2.050 | 2.813 |
| Fac. de Arquitectura, Urbanismo y Diseño | 442.750 | 4,0 | 425.100 | 10.000 | 7.650 | 8.676 | - | 3.825 |
| Centro de Estudios Avanzados | 409.960 | 3,7 | 376.000 | 13.000 | 20.960 | 11.059 | 4.333 | 5.240 |
| I.I.F.A.P. | 62.400 | 0,6 | 62.400 | - | - | 10.400 | - | - |
| ÁREA CIENCIAS DE LA SALUD | 1.400.270 | 12,5 | 1.217.100 | 155.000 | 28.170 | 25.243 | 10.630 | 6.246 |
| Fac. de Ciencias Médicas | 527.640 | 4,7 | 448.900 | 66.500 | 12.240 | 8.633 | 3.500 | 3.060 |
| Fac. de Odontología | 233.400 | 2,1 | 195.200 | 38.200 | - | 6.731 | 2.938 | - |
| Fac. de Psicología | 639.230 | 5,7 | 573.000 | 50.300 | 15.930 | 9.879 | 4.192 | 3.186 |
| ÁREA DE CIENCIAS HUMANAS | 1.860.650 | 16,6 | 1.580.100 | 247.300 | 33.250 | 26.082 | 11.870 | 3.694 |
| Fac. de Filosofía y Humanidades | 1.344.950 | 12,0 | 1.153.300 | 158.400 | 33.250 | 10.581 | 4.281 | 3.694 |
| Fac. de Artes | 259.200 | 2,3 | 195.600 | 63.600 | - | 7.244 | 3.975 | - |
| Fac. de Lenguas | 256.500 | 2,3 | 231.200 | 25.300 | - | 8.257 | 3.614 | - |

CUADRO I.21: RECURSOS HUMANOS DEDICADOS A INVESTIGACIÓN Y DESARROLLO DENTRO DEL PLANTEL DOCENTE - Año 2014

| ÁREA Y DEPENDENCIA | Docentes - Investigadores 2014 | Porcentaje de investigadores por categoría del Programa de Incentivos del MinCyT 2014 (%) | | | | |
|---|--------------------------------------|--|------------|-------------|-------------|-------------|
| | | I | II | III | IV | V |
| TOTAL UNIVERSIDAD | 3.205 | 9,7 | 9,7 | 24,9 | 23,7 | 32,0 |
| ÁREA CIENCIAS NATURALES, BÁSICAS Y APLICADAS | 1.372 | 5,4 | 4,8 | 10,6 | 9,4 | 12,6 |
| Fac. de Ciencias Químicas | 476 | 1,9 | 1,2 | 2,6 | 3,2 | 6,0 |
| Fac. de Cs. Exactas, Físicas y Naturales | 461 | 1,7 | 1,6 | 3,6 | 3,4 | 4,1 |
| Fac. de Matemática, Astronomía y Física | 220 | 1,2 | 1,0 | 2,3 | 1,3 | 1,0 |
| Fac. de Ciencias Agropecuarias | 215 | 0,6 | 1,1 | 2,2 | 1,4 | 1,4 |
| ÁREA DE CIENCIAS SOCIALES | 461 | 1,8 | 2,1 | 5,2 | 5,4 | 8,7 |
| Fac. de Derecho y Ciencias Sociales | 290 | 0,9 | 0,7 | 2,2 | 2,0 | 3,2 |
| Fac. de Ciencias Económicas | 128 | 0,3 | 0,3 | 0,7 | 1,0 | 1,7 |
| Fac. de Arquitectura, Urbanismo y Diseño | 282 | 0,2 | 0,7 | 2,0 | 2,2 | 3,7 |
| Centro de Estudios Avanzados / I.I.F.A.P. | 43 | 0,3 | 0,3 | 0,3 | 0,2 | 0,1 |
| ÁREA CIENCIAS DE LA SALUD | 611 | 1,5 | 1,2 | 4,6 | 5,0 | 6,9 |
| Fac. de Ciencias Médicas | 259 | 0,9 | 0,6 | 2,2 | 2,2 | 2,2 |
| Fac. de Odontología | 207 | 0,3 | 0,2 | 1,5 | 1,7 | 2,7 |
| Fac. de Psicología | 145 | 0,2 | 0,3 | 0,8 | 1,1 | 2,1 |
| ÁREA DE CIENCIAS HUMANAS | 479 | 1,0 | 1,6 | 4,5 | 4,0 | 3,9 |
| Fac. de Filosofía y Humanidades ¹ | 353 | 0,8 | 1,3 | 3,5 | 2,8 | 2,7 |
| Fac. de Lenguas | 126 | 0,2 | 0,3 | 1,0 | 1,2 | 1,2 |

La cantidad de docentes categorizados como investigadores es 3.205. El porcentaje en las categorías I y II es de 9,7% cada uno, el resto de los docentes se distribuyen casi de manera similar en las categorías III y IV y la de mayor porcentaje es la categoría V.

¹Abarca los RRHH de la Facultad de Artes, dado que la categorización fue previa a la creación de esta última.

**CUADRO I.22: SUBSIDIOS OTORGADOS POR FONCYT PARA LA EJECUCIÓN DE PROYECTOS DE INVESTIGACIÓN
SEGÚN ÁREA Y DEPENDENCIA - Período 2007 - 2014**

| ÁREA Y DEPENDENCIA | Subsidios FONCYT (convocatorias) | | | | | | |
|---|----------------------------------|-----------|-----------|-----------|-----------|-----------|---------------------------------|
| | TOTAL | PICT 2007 | PICT 2008 | PICT 2010 | PICT 2011 | PICT 2012 | PICT 2013 (Año calendario 2014) |
| TOTAL UNIVERSIDAD | 319 | 63 | 34 | 62 | 49 | 57 | 54 |
| ÁREA CIENCIAS NATURALES, BÁSICAS Y APLICADAS | 272 | 51 | 31 | 53 | 43 | 46 | 48 |
| Fac. de Ciencias Químicas | 104 | 6 | 6 | 10 | 13 | 35 | 34 |
| Fac. de Cs. Exactas, Físicas y Naturales (Área Cs. Naturales) | 96 | 27 | 18 | 25 | 22 | 1 | 3 |
| Fac. de Cs. Exactas, Físicas y Naturales (Área Ingeniería) | 23 | 5 | 4 | 3 | 5 | 4 | 2 |
| Fac. de Matemática, Astronomía y Física | 40 | 10 | 3 | 13 | 3 | 4 | 7 |
| Fac. de Ciencias Agropecuarias | 3 | | | | | 2 | 1 |
| Observatorio Astronómico | 6 | 3 | | 2 | | | 1 |
| ÁREA DE CIENCIAS SOCIALES | 6 | 3 | 0 | 1 | 0 | 1 | 1 |
| Fac. de Derecho y Ciencias Sociales | | | | | | | |
| Fac. de Ciencias Económicas | 6 | 3 | | 1 | | 1 | 1 |
| Fac. de Arquitectura, Urbanismo y Diseño | | | | | | | |
| Centro de Estudios Avanzados | | | | | | | |
| I.I.F.A.P. | | | | | | | |
| ÁREA CIENCIAS DE LA SALUD | 24 | 3 | 2 | 5 | 0 | 9 | 5 |
| Fac. de Ciencias Médicas | 20 | 3 | 2 | 5 | | 6 | 4 |
| Fac. de Odontología | | | | | | | |
| Fac. de Psicología | 4 | | | | | 3 | 1 |
| ÁREA DE CIENCIAS HUMANAS | 17 | 6 | 1 | 3 | 6 | 1 | 0 |
| Fac. de Filosofía y Humanidades | 17 | 6 | 1 | 3 | 6 | 1 | |
| Fac. de Artes | | | | | | | |
| Fac. de Lenguas | | | | | | | |

CUADRO I.24. ACTIVIDADES PROMOVIDAS POR LA SECRETARÍA DE EXTENSIÓN UNIVERSITARIA. Año 2014

| | Organiza- ciones | Productores culturales | Artistas | Formadores | Publico destinatario | | Unidades Académicas |
|-----------------------------|---------------------|---------------------------|------------|------------|----------------------|----------------|------------------------|
| | | | | | Participantes | Asistentes | |
| Producciones propias | 40 | 3 | 111 | 31 | 1.052 | 220.013 | 9 |
| Conciertos | 9 | | 27 | | | 8.650 | 2 |
| Festivales | 4 | 1 | 5 | | | 13.150 | 1 |
| Presentaciones | 12 | 1 | 68 | 4 | | 181.555 | 3 |
| Formación | 13 | | 2 | 23 | 832 | | |
| Muestras | 2 | 1 | 5 | 4 | 220 | 15.958 | 1 |
| Distinsiones | | | 4 | | | 700 | 2 |
| Coproducciones | 43 | 23 | 157 | 16 | 3.480 | 31.500 | 11 |
| Conciertos | 10 | 14 | 64 | | | 13.200 | |
| Festivales | 12 | 4 | 44 | | | 7.300 | |
| Presentaciones | 11 | 4 | 48 | 8 | | 10.750 | 5 |
| Formación | 10 | 1 | | 8 | 3.480 | | 3 |
| Muestras | | | 1 | | | 250 | 3 |
| Colaboraciones | 4 | | 28 | | | 3.300 | 6 |
| Conciertos | 1 | | 6 | | | 1.800 | 3 |
| Festivales | 3 | | 1 | | | 1.450 | 1 |
| Presentaciones | | | 21 | | | 50 | 2 |

| Ejes claves de Intervenciones | Total | Tipo de organización participante | | | Destinatarios Directos |
|--|-------|-----------------------------------|--------|--------------------|---------------------------|
| | | Educativa | Social | Guberna- mental | |
| Comunicación y Sensibilización - Foro de Extensión | 331 | 28 | 36 | 12 | 6.220 |
| Formación, Capacitación y Asesoramiento | 237 | 54 | 53 | 44 | 10.827 |
| Análisis y Propuestas sobre Políticas Públicas | 47 | 5 | 31 | 30 | 138 |
| Actividades Culturales | 8 | | 4 | | 2.159 |

| | Total | Programas | Becas y subsídios |
|--------------------------------|-------|-----------|----------------------|
| Becas otorgadas | 37 | | 37 |
| Subsidios Otorgados | 9 | | 9 |
| Miembros de equipos de trabajo | 194 | | 194 |
| Docentes involucrados | 403 | 313 | 90 |
| Estudiantes involucrados | 2.522 | 2.461 | 61 |
| Egresados involucrados | 2.204 | 2.204 | |
| No Docentes | 67 | 67 | |

* NOTA: Intervención se considera cada producto que se concrete en un proyecto de extensión (talleres, emisiones radiales, ferias, visitas guiadas, etc.).

CUADRO I25: PROGRAMAS Y PROYECTOS INTERNACIONALES GESTIONADOS POR LA PRI DEL RECTORADO. Año 2014

| TIPOS | PROGRAMAS DE MOVILIDAD | MOVILIDADES |
|---|--|-------------|
| MOVILIDAD INTERNACIONAL | Estudiantes de la UNC al exterior - TOTAL | 170 |
| | Programa Cuarto Centenario - Estudiantes UNC | 48 |
| | Programa Escala Estudiantil - AUGM | 17 |
| | Jóvenes de Intercambio México-Argentina (JIMA) | 8 |
| | Programa Cuarto Centenario - Gobierno de Canadá (ELAP) | 4 |
| | Intercambio UNC - Autónoma de Madrid | 6 |
| | Becas Santander Iberoamérica | 5 |
| | Becas Botín para el Fortalecimiento de la Función Pública en Latinoamérica | 1 |
| | Programa MARCA | 6 |
| | Movilidad por convenios bilaterales | 8 |
| | Programa Golondrina | 0 |
| | Programa de Intercambio Académico Jurídico UnB/STF MERCOSUR | 1 |
| | Jóvenes Líderes | 0 |
| | Jóvenes Investigadores - AUGM | 47 |
| | Movilidad de posgrado RED MACROUNIVERSIDADES | 14 |
| | Movilidad de Posgrado de AUGM | 5 |
| | Docentes de la UNC al exterior - TOTAL | 61 |
| | Programa Cuarto Centenario Profesores | 49 |
| | Programa de Movilidad Docente Paris-Madrid | 3 |
| | Programa Escala Docente- AUGM | 9 |
| | Estudiantes extranjeros de estudios parciales en la UNC- TOTAL | 434 |
| | Estudiantes extranjeros en la UNC (estudios parciales de grado y posgrado) | 265 |
| | Estudiantes extranjeros en el Programa de Español y Cultura Latinoamericana (PECLA) | 169 |
| | Movilidad de Gestores - TOTAL | 2 |
| | Gestor OUT (Erasmus Mundus) | 1 |
| | Gestor IN (Programa Escala Gestores AUGM) | 1 |
| | Docentes extranjeros en la UNC-TOTAL | 14 |
| Programa de Profesores Visitantes Franco -Argentino | 5 | |
| Movilidad a través de convenios Bilaterales | 1 | |
| Programa Escala Docente- AUGM | 8 | |
| TIPOS | SEGÚN ESTADO | |
| CONVENIOS INTERNACIONALES | Activos a 2014 | 250 |
| | Firmados 2014 | 35 |
| TIPOS | PROYECTOS SEGÚN SU FUENTE DE FINANCIAMIENTO | |
| PROYECTOS INTERNACIONALES EN LOS QUE PARTICIPA LA UNC | Unión Europea (Horizonte 2020/7mo programa Marco / Programa Erasmus Mundus) | 11 |
| | Co-financiamiento Argentina-Alemania – Implementación carrera binacional | 1 |
| | MERCOSUR (Programa de Proyectos Conjuntos de Investigación / Programa de Intercambio Académico Universitario de Grado en lengua española y portuguesa / Programa de Asociación Universitaria para la Movilidad de Docentes de Grado / Programa de Asociación para el Fortalecimiento de Posgrados/) | 16 |
| | Nacionales (Fortalecimiento de Redes Interuniversitarias/ Misiones Universitarias/Programa Movilidad Académica de Grado en Artes/) | 30 |

CUADRO I.26: ANTIGÜEDAD PROMEDIO (en años) DE DOCENTES SEGÚN DEDICACIÓN. Año 2014


| DEPENDENCIA | TOTAL | DEDICACIÓN | | |
|---------------------------------------|-------------|-------------|---------------|-------------|
| | | Exclusiva | Semiexclusiva | Simple |
| PROMEDIO UNIVERSIDAD | 16,6 | 24,3 | 19,8 | 13,2 |
| Ciencias Exactas, Físicas y Naturales | 19,5 | 23,5 | 22,4 | 16,9 |
| Ciencias Químicas | 11,6 | 23,4 | 14,3 | 7,9 |
| Matemática, Astronomía y Física | 15,6 | 27,6 | 18,8 | 8,6 |
| Ciencias Agropecuarias | 17,9 | 29,5 | 18,0 | 6,4 |
| Abogacía | 19,1 | 26,5 | 24,4 | 16,9 |
| Trabajo Social | 17,3 | 28,9 | 19,3 | 9,9 |
| Ciencias de la Información | 18,4 | 28,5 | 19,7 | 13,0 |
| Ciencias Económicas | 16,8 | 29,4 | 23,0 | 14,5 |
| Arquitectura, Urbanismo y Diseño | 15,4 | 25,8 | 17,0 | 9,4 |
| Medicina | 15,5 | 14,0 | 21,1 | 12,7 |
| Odontología | 17,3 | 28,9 | 22,5 | 12,2 |
| Psicología | 15,6 | 25,4 | 15,7 | 11,0 |
| Filosofía y Humanidades | 17,3 | 27,5 | 18,8 | 13,7 |
| Artes | 17,2 | 27,2 | 19,5 | 13,6 |
| Lenguas | 14,8 | 29,8 | 16,5 | 15,1 |

La antigüedad promedio de los docentes de la UNC es de 17,0 años. Este indicador toma los valores 24,7, 19,6 y 13,2 años según la dedicación de los docentes (Exclusiva, Semiexclusiva y Simple). Cabe aclarar que en caso que un docente tenga dos o más cargos de distintas categorías y/o escalafones, se imputa la categoría del cargo de mayor nivel.

CUADRO I27: CURSOS DE AULA VIRTUAL SEGÚN UNIDAD ACADÉMICA. Año 2014

| DEPENDENCIA | CURSOS DE AULA VIRTUAL |
|---|------------------------|
| TOTAL UNIVERSIDAD | 2.539 |
| CIENCIAS EXACTAS FÍSICAS Y NATURALES | 12 |
| CIENCIAS QUÍMICAS | 127 |
| MATEMÁTICA, ASTRONOMÍA Y FÍSICA | 93 |
| CIENCIAS AGROPECUARIAS | 74 |
| DERECHO Y CIENCIAS SOCIALES | 110 |
| CIENCIAS DE LA INFORMACIÓN | 162 |
| CIENCIAS ECONÓMICAS | 233 |
| ARQUITECTURA, URBANISMO Y DISEÑO | 36 |
| CENTRO DE ESTUDIOS AVANZADOS (CEA) | 57 |
| IIFAP | 7 |
| CIENCIAS MEDICAS | 132 |
| ENFERMERÍA | 46 |
| ODONTOLOGIA | 65 |
| KINESIOLOGÍA Y FISIOTERAPIA | 145 |
| FILOSOFÍA Y HUMANIDADES | 465 |
| ARTES | 125 |
| LENGUAS | 248 |
| ESCUELA MANUEL BELGRANO | 233 |
| COLEGIO MONSERRAT | 37 |
| SECRETARÍA DE PLANIFICACIÓN Y GESTIÓN INSTITUCIONAL | 23 |
| ARTEC - SAA | 69 |
| DEPARTAMENTO UNIVERSITARIO DE INFORMÁTICA (DUI) | 40 |

Fuente de datos y definiciones



FUENTES DE DATOS Y DEFINICIONES

La información que se utiliza para la Sección de **Estudiantes** es relevada mediante el Sistema de Información Universitaria (SIU) Guaraní administrado en la UNC por la Prosecretaría de Informática, el equipo Guaraní y por los Despachos de Alumnos de las distintas Unidades Académicas.

Para la Sección de **Egresados** de carreras de Grado, las fuentes de datos son el Sistema Guaraní y la Encuesta SIU-Kolla llevada a cabo desde el Programa de Estadísticas Universitarias de la UNC. El SIU-Kolla es un sistema informático ofrecido por la Secretaría de Políticas Universitarias de la Nación que permite a las universidades realizar evaluación y seguimiento de sus egresados. La encuesta fue respondida a través de Internet, al momento en que los estudiantes realizan los trámites para su colación de grado.

Los datos de **Estudiantes de Posgrado** surgen en algunos casos del Sistema Guaraní y en parte de un registro que cumplimentan las distintas Secretarías de Posgrado de las Unidades Académicas, coordinadas por la Sub-Secretaría de Posgrado de la UNC en conjunto con el Programa de Estadísticas Universitarias de la UNC.

Los cuadros de **Personal** fueron elaborados con la base brindada por la Dirección General de Personal de la Secretaría de Administración Planificación y Gestión Institucional de la UNC que recaba estos datos a través del software SIU-Pampa. La Dirección de Presupuesto de la Secretaría de Planificación y Gestión Institucional también sistematizó las **Estadísticas Financieras**.

Los datos de **Becas y Subsidios** otorgados por la UNC y de **Docentes Categorizados** como investigadores en el programa de incentivos del Ministerio de Educación, fueron aportados por la Secretaría de Ciencia y Técnica de la UNC.

La información sobre **Extensión Universitaria** fue suministrada por la Secretaría de Extensión de la UNC. Del mismo modo, lo relativo a **Programas Internacionales** gestionados en la Universidad, fue aportado por la Prosecretaría de Relaciones Internacionales de la UNC. Los datos de **Educación a Distancia**, fueron brindados por las áreas de Educación a Distancia y Tecnología Educativa de las distintas Unidades Académicas.

Registro y Seguimiento de la Población Estudiantil y Ofertas Académicas de la
Universidad Nacional de Córdoba

Presentación

El siguiente texto expresa un conjunto de acuerdos entre diferentes actores institucionales acerca del uso que corresponde dar a términos de uso frecuente en el ámbito de la UNC. Su origen se sitúa en la Resolución Rectoral 2525/2012, que aprobó el informe de la Unidad de Auditoría Interna N° 20/12 en el que se solicitaba la elaboración de un "manual de procedimientos" que explicitase las convenciones terminológicas que se usan para la producción y análisis de datos estadísticos de la UNC. En respuesta a ello, el Programa de Estadísticas de UNC redactó el documento en consulta con las autoridades de Secretaría Académica, de las Facultades y con la Prosecretaría de Informática. La versión definitiva fue aprobada por Resolución 561/2015 del HCS.

Parte I: Definiciones Conceptuales y Operativas

La Universidad Nacional de Córdoba ofrece un conjunto amplio de actividades dirigidas a la comunidad local, regional e internacional. Entre estas actividades se cuentan las ofertas académicas o profesionales que se distribuyen en los niveles de pregrado, grado y posgrado y que, según la ordenanza HCS 6/2014, conducen a los títulos que otorga la universidad. Quienes participan de estas ofertas en calidad de alumnos, son contabilizados como población estudiantil y la información sobre ellos es compilada en el Anuario Estadístico de la UNC, elaborado por el Programa de Estadísticas Universitarias (PEU).

Los estudiantes internacionales no son parte de la población estudiantil. Se trata de quienes vienen de otros países específicamente a realizar estudios parciales a la UNC, con un título de nivel anterior (secundario, terciario o universitario de grado o posgrado) expedido en el extranjero. Según lo regula la Ordenanza 16/2008 del HCS, pueden inscribirse como estudiantes internacionales quienes provengan de Programas de Intercambio Bilaterales o Multilaterales, o convenios de Cooperación suscritos por la UNC con universidades o redes universitarias que especifiquen o no los términos del intercambio, y también quienes provengan de universidades sin convenio con la UNC. El dato es informado por la Prosecretaría de Relaciones Internacionales. No están incluidos en las carreras a las que pertenecen las asignaturas que cursan. Constituye la denominada “movilidad estudiantil”.

También existen en la UNC otras ofertas que no conducen a títulos universitarios, sino a certificados expedidos por las dependencias; es el caso de los cursos de postgrado, cursos de actualización, de perfeccionamiento, diplomaturas y capacitaciones con diferente formato. En este documento solo se hace referencia a ofertas académicas o profesionales.

El PEU produce regularmente información estadística dirigida a las autoridades de la universidad, al Ministerio de Educación de la Nación -que la usa para construir los Anuarios de Estadísticas Universitarias y tomar decisiones de distinto tipo, entre ellas presupuestarias-, y también al público general, con formato de anuarios y síntesis estadísticas. Para la interpretación de los datos estadísticos que se ofrecen, es necesario contar con acuerdo sobre los conceptos a los que se hace referencia. En este documento se toma como punto de partida la propuesta del Departamento de Información Universitaria, que depende de la Secretaría de Políticas Universitarias del Ministerio de Educación de la Nación para definir los términos más usados y que más se prestan a interpretaciones ambiguas.

Información sobre población estudiantil en la UNC

La información sobre alumnos provista por el PEU tiene origen en los datos relevados a través del sistema Guaraní, y corresponde a los totales de Aspirantes, Nuevos Inscriptos, Reinscriptos y Egresados de ofertas académicas de pregrado, grado y posgrado. Para la clasificación de esta población estudiantil se usan variables sociodemográficas y académicas. Las primeras son ingresadas al sistema Guaraní por los alumnos al momento de su primera inscripción o reinscripción anual, mientras que las segundas son responsabilidad de los Despachos de Alumnos de las dependencias. La información sobre carreras de posgrado sólo incluye nuevos inscriptos, estudiantes y egresados.

Definiciones de la población estudiantil

Aspirantes Son aquellas personas que manifiestan interés en ingresar a la UNC como estudiante.

Manifiestar interés en una oferta académica o profesional es:

- Solicitar admisión y consignar todos o parte de sus datos o antecedentes.
- Completar un formulario de preinscripción o inscripción.
- Presentar al Despacho de Alumnos correspondiente toda o parte de la documentación solicitada

Manifiestar interés en una oferta académica o profesional no es efectuar una consulta por ventanilla, por teléfono o vía web.

Quien se registra por primera vez a una oferta académica es Aspirante, aún cuando provenga de otra oferta académica de la misma institución.

Estudiantes Son los Nuevos Inscriptos así como los Reinscriptos pertenecientes a una oferta académica en un año determinado. Deben haber realizado el trámite de inscripción o reinscripción anual a través del sistema Guaraní.

Nuevos Inscriptos Los nuevos inscriptos pueden serlo por primera vez o por equivalencia.

Nuevos Inscriptos por primera vez Son los aspirantes que ingresan por primera vez a una determinada oferta, habiendo cumplido con los requisitos reglamentados por cada institución. Se trata de quienes:

- Ingresan por primera vez a una oferta académica.
- Cumplen con los requisitos administrativos y/o académicos:
 - Administrativos: completar la documentación solicitada.
 - Académicos, según la dependencia: aprobar un examen de ingreso, regularizar o aprobar total o parcialmente un curso de nivelación, inscribirse en el sistema por primera vez, etc. En el caso de aspirantes no hispanoparlantes, se exige la aprobación del Certificado de Español Lengua y Uso, según Resolución 1490/2010.
- El año de ingreso del Nuevo Inscripto es el año de ingreso en esa oferta para toda su trayectoria académica, aún cuando interrumpa por períodos la misma. El año de ingreso es el año de cohorte.

Nuevos Inscriptos por equivalencia Son los estudiantes inscriptos por primera vez en una oferta, con materias que les son reconocidas como “equivalencia”, habiendo sido aprobadas en otra oferta.

Aclaraciones:

- Se considera como año de ingreso el correspondiente a la inscripción en la nueva oferta (Año de cohorte).
- Las materias aprobadas por equivalencias pueden ser de la misma institución o de otra.
- En las Facultades que cuentan con ciclo básico común a varias ofertas, los alumnos que se inscriben en otra de estas ofertas luego de haber aprobado el ciclo básico tienen como año de ingreso el de su primera inscripción al ciclo básico.

Reinscriptos Son los Estudiantes a los que se actualiza su inscripción en la misma oferta, en un año académico posterior a su última inscripción. En la UNC, la reinscripción anual obligatoria implica la actualización de los datos censales a través del sistema Guaraní. Un estudiante es Reinscripto aunque haya pasado un tiempo sin actividad académica en esa oferta, con o

sin trámite de reincorporación y sigue manteniendo su año de ingreso (año de cohorte), a condición de haber cumplimentado cada año su reinscripción. Si un estudiante vuelve luego de un tiempo y cambió el plan de estudios, el año de ingreso es el de su inscripción original y egresará del plan nuevo luego de cumplimentar los requisitos del plan de transición que cada Unidad Académica establezca.

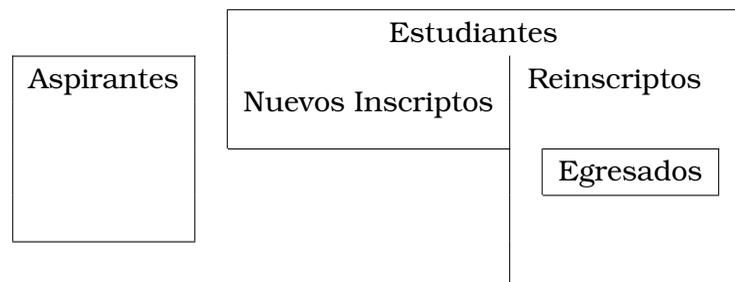
Egresados Son los Estudiantes que completan todos los cursos y requisitos reglamentarios de la oferta a la que pertenecen. Los requisitos para ser considerado egresado pueden incluir, según la unidad académica y la oferta: el total de materias del plan de estudios aprobadas, horas de actividades prácticas, una tesis final, tesina, trabajo final, etc. Todo Egresado debe haber sido considerado un Reinscripto en el mismo año del egreso.

Egresados por equivalencia Son los estudiantes que completan todos los cursos y requisitos reglamentarios de la oferta a la que pertenecen, habiendo ingresado a la oferta como Nuevos Inscriptos por equivalencia. Los requisitos para ser considerado egresado pueden incluir, según la unidad académica y la oferta: el total de materias del plan de estudios aprobadas, horas de actividades prácticas, una tesis final, tesina, trabajo final, etc.

Graduados Son las personas que habiendo completado todos los cursos y requisitos reglamentarios de la oferta a la que pertenecen, obtuvieron el diploma correspondiente al título que la oferta otorga. Esto puede suceder en el mismo año en que cumplimentaron los requisitos o en años posteriores.

Estudiantes extranjeros Son los estudiantes cuya nacionalidad no es argentina. Se identifican por medio del campo *nacionalidad* del sistema Guarani, que tiene como categorías: argentino, extranjero, naturalizado, por opción.

En síntesis, la población universitaria en un año determinado se constituye de la siguiente manera:



Los niveles y las ofertas académicas o profesionales

Las ofertas académicas o profesionales de la UNC conducen a la obtención de un título de pregrado, grado o posgrado, según lo establece la Ordenanza 06/2014 del Honorable Consejo Superior.

Nivel Ciclo Común Los ciclos comunes agrupan la parte inicial de planes de estudio de ofertas diferentes, por lo que no son ofertas en sí mismas, ni corresponden necesariamente a una oferta en particular, pero siempre están asociados a una o más ofertas finales. Los ciclos comunes registran datos de Nuevos Inscriptos y Reinscriptos, pero no de Egresados. La duración del ciclo formará parte de la duración total de las ofertas asociadas.

Nivel de pregrado Las carreras pregrado son carreras o trayectos de carreras que tienen, según la Disposición 01/10 de la Dirección Nacional de Gestión Universitaria (DNGU), una carga horaria no menor a 1600 horas, y dos años y medio académicos. Según la ordenanza HCS 6/2014, los Títulos de Pregrado implican un aprendizaje de capacidades, conocimientos y habilidades en las distintas ramas profesionales y constituyen títulos que capacitan para el desempeño de actividades prácticas o instrumentales concretas. Se distinguen dos tipos de título de pregrado:

Título Final Se alcanzan al culminar los estudios en ofertas que funcionan de manera independiente respecto a las de grado, los alumnos se inscriben a la oferta, que constituye una Carrera de Pregrado. Se recopilan los datos de Nuevos Inscriptos, Reinscriptos, Egresados y Graduados.

Título Intermedio Se alcanzan al completar una parte de una oferta de grado, que conduce a un Título Final. Los alumnos se inscriben a una oferta que conduce a un Título Final de grado y, una vez cumplida una porción del trayecto, se accede a un Título Intermedio, de pregrado. En estos casos sólo se registran quienes alcanzan las condiciones para obtener ese título, y los Graduados, dado que Nuevos Inscriptos y Reinscriptos se consignan en el título final de grado.

Nivel de Grado Las carreras de grado tienen, según la Resolución Ministerial 6/1997 una duración de al menos 2600 horas reloj (o su equivalente). Esta carga horaria debe desarrollarse en un mínimo de 4 años. Los Títulos de Grado se obtienen al completar una carrera de grado y son: de Licenciado, Profesional (o equivalentes) y Profesor. Pueden obtenerse luego de aprobar todo el plan de estudios no menor a 2.600 horas o bien a través de un Ciclo de Complementación Curricular. Estos últimos requieren un título para su ingreso, que puede ser un título de grado, de pregrado, o también un título no universitario.

Nivel de posgrado De acuerdo a la Resolución Ministerial 160/2011, los títulos de posgrado requieren un título de grado previo, salvo los casos de aspirantes que puedan encuadrarse en la resolución HCS 279/2004, en el marco del artículo 39 bis de la Ley de Educación Superior. Se distinguen los títulos de:

Especialista Se obtienen al completar los requisitos de una Carrera de Especialización. Las carreras de Especialización tienen por objeto profundizar en el dominio de un tema o área determinada dentro de un campo profesional o de diferentes profesiones.

Para el egreso, requiere la presentación de un trabajo final individual de carácter integrador. El título de *Especialista* especifica la profesión o campo de aplicación.

Magister Se obtienen al completar los requisitos de una Carrera de Maestría. Las Carreras de Maestría tienen por objeto proporcionar una formación académica y/o profesional. Profundiza el conocimiento teórico, metodológico, tecnológico, de gestión, o artístico, en función del estado de desarrollo correspondiente a una disciplina, área interdisciplinaria o campo profesional de una o más profesiones. Para el egreso, requiere la presentación de un trabajo final individual y escrito que podrá realizarse a través de un proyecto, estudio de casos, obra, producción artística o tesis, según el tipo de Maestría. El título de *Magister* especifica con precisión una sola de estas posibilidades: una disciplina, un área interdisciplinar, una profesión o un campo de aplicación. Se distinguen dos tipos de Carrera de Maestría:

Maestrías académicas

Se vinculan específicamente con la investigación en un campo del saber disciplinar o interdisciplinar. A lo largo de su desarrollo, se profundiza tanto en temáticas afines al campo como en la metodología de la investigación y la producción de

conocimiento en general y en dicho campo.

El trabajo final de una Maestría Académica es una tesis que da cuenta del estado del arte en la temática elegida y de la implementación de una metodología de investigación pertinente a la misma.

Maestrías profesionales

Se vinculan específicamente con el fortalecimiento y consolidación de competencias propias de una profesión o un campo de aplicación profesional.

A lo largo de su proceso de formación profundiza en competencias en vinculación con marcos teóricos disciplinares o multidisciplinares que amplían y cualifican las capacidades de desempeño en un campo de acción profesional o de varias profesiones.

El trabajo final de una Maestría Profesional es un proyecto, un estudio de casos, una obra, una tesis, una producción artística o trabajos similares que dan cuenta de una aplicación innovadora o producción personal que, sostenida en marcos teóricos, evidencian resolución de problemáticas complejas, propuestas de mejora, desarrollo analítico de casos reales, muestras artísticas originales o similares y que estén acompañadas de un informe escrito que sistematiza el avance realizado a lo largo del trabajo.

Doctor Se obtienen al completar los requisitos de una Carrera de Doctorado. El Doctorado tiene por objeto la formación de posgraduados que puedan lograr aportes originales en un área de conocimiento —cuya universalidad deben procurar—, dentro de un marco de excelencia académica, a través de una formación que se centre fundamentalmente en torno a la investigación desde la que se procurará realizar dichos aportes originales.

El Doctorado culmina con una tesis de carácter individual que se realiza bajo la supervisión de un Director. La tesis debe constituirse como un aporte original al área del conocimiento de la que se trate, y demostrar solvencia teórica y metodológica relevante en el campo de la investigación científica. La tesis es evaluada por un jurado que incluye al menos un miembro externo a la institución universitaria y excluye al Director.

Resumen de los tipos de oferta académica o profesional

| | |
|----------|-------------------------------------|
| Pregrado | Conducente a un título final |
| | Conducente a un título intermedio |
| Grado | Grado |
| | Ciclo de Complementación Curricular |
| Posgrado | Especialización |
| | Maestría |
| | Doctorado |

Parte II: Los Sistemas de Información

SIU Araucano

El Araucano es un sistema de recolección de información estadística de aspirantes y estudiantes de ofertas académicas de pregrado, grado y posgrado para las instituciones universitarias estatales y privadas argentinas. El Araucano tiene por objetivo principal servir de soporte para que las universidades e institutos tanto estatales como privados puedan informar sus datos estadísticos de aspirantes y estudiantes por oferta académica, unidad académica e institución a la Secretaría de Políticas Universitarias (SPU). La información es completada en el sistema por el Programa de Estadísticas Universitarias de la UNC a partir de los datos disponibles en el sistema Ucumari de apoyo a la toma de decisiones.

SICer

Es el Sistema Informático de Certificaciones que utiliza Oficialía Mayor para la legalización de los Diplomas y los Certificados Analíticos. Contiene todas las denominaciones de los títulos registrados en Araucano desde el año 2006. El Sistema SICER se alimenta de los datos cargados en el Sistema SIU Araucano.

Desde el PEU se verifica en SIU Araucano:

- Las denominaciones de los Títulos (Según consta en la Resolución Ministerial que aprueba la oferta).
- Los códigos de los Títulos (ONA de Ministerio).

Sistema Nahuel

Es el Sistema que utiliza Oficialía Mayor para la impresión de los Diplomas. Se alimenta de los datos cargados en el Sistema Guaraní.

El *Código Interno UNC* es un código propio de la UNC que se asigna a una nueva Carrera y título. El PEU lleva su registro y administración desde el año 1981.

El *Código ONA/Araucano* es un código numérico que utiliza Ministerio para registrar todas las denominaciones los Títulos Universitarios (Ofertas vigentes, No vigentes, No vigentes con actividad). Es un código único para cada denominación.

Para que la información que circula entre los sistemas sea confiable, es indispensable que en el sistema Guaraní se encuentren correctamente cargadas:

- Las denominaciones de las Carreras aprobadas, según Resolución del Ministerio de Educación de la Nación.
- Las denominaciones de los Títulos aprobadas, según Resolución del Ministerio de Educación de la Nación.
- Los códigos de los Títulos (ONA) otorgados por el Ministerio de Educación de la Nación.

El PEU es el encargado de registrar en Araucano las denominaciones de los títulos (Vigentes, No vigentes con Actividad ó No vigentes) de la UNC. Al registrarlos, desde un módulo disponible en el Sistema Araucano, el Ministerio de Educación le asigna un código, es el que llamamos Código ONA, y automáticamente lo incorpora en el Sistema.

El Código Interno y el código ONA se deben solicitar antes de incorporar o modificar una carrera o título en el Sistema Guaraní en cualquiera de estas situaciones: - Se crea una nueva oferta: Carrera/Título - Se cambia la Denominación de un Título. Para comenzar a inscribir alumnos en una nueva carrera es necesario contar con el código interno UNC y el código ONA.

Obtención del Código Interno

Se debe solicitar el código al PEU por correo electrónico a la dirección estadistica@saa.unc.edu.ar. En esa comunicación se debe:

1. Enviar la ficha solicitud de código con los datos requeridos, que se encuentra en: <http://www.unc.edu.ar/estudios/programas-saa/estadisticas>.
 2. Según resolución HCS 764/2013, la documentación necesaria para poner en vigencia una oferta de grado es diferente de la solicitada para una de posgrado. Según sea el caso, el pedido de código debe estar acompañado de la siguiente documentación, o de aquella que indiquen futuras reglamentaciones al respecto:
-

-
- a) Nueva carrera grado o pregrado o modificación del plan de estudios de una oferta existente: adjuntar la Resolución de Ministerio de Educación de la Nación en la que consta que los títulos cuentan con reconocimiento oficial y validez nacional.
 - b) Nueva oferta de posgrado o modificación del plan de estudios de una oferta de posgrado existente: adjuntar dictamen favorable de acreditación de la Comisión Nacional de Evaluación y Acreditación Universitaria (CONEAU).

En ambos casos las resoluciones deben presentarse en formato PDF.

El PEU responde por correo, informando el código interno asignado. En el plazo de 10 días hábiles, el PEU informa el código ONA asignado por el Ministerio de Educación.

Tener en cuenta:

- El Sistema Araucano se alimenta de las de denominaciones de los títulos que informa la dependencia (según lo que se registra en el Sistema Guaraní por R.M).
- El Sistema SICer se alimenta de las de denominaciones de los títulos registrados en Araucano.
- El Sistema Nahuel se alimenta de las de denominaciones de los títulos registrados en Guaraní.

Por eso es necesario que todos los sistemas consignen la misma información.

Se sugiere verificar en el Sistema Guaraní de la Facultad o Dependencia:

- Denominación de la Dependencia. (Debe figurar solo la Denominación).
 - Denominación de la carrera (según resolución ministerial).
 - Denominación del Título (según resolución, verificar aquellas carreras que otorgan títulos con distintas menciones, debe estar registrado en Guaraní en forma separada).
 - El Código Ona/Araucano que identifican a la Carrera/título.
 - El Código Interno que identifica a la Carrera/título.
-

En el Sistema Guaraní se registra el código ONA. Es muy importante que cada Facultad o Dependencia verifique que en el módulo de títulos esté registrado correctamente el código ONA.

Desde el año 2013 Ministerio solicita datos registrados desde Guaraní. Los controles que efectúan los realizan teniendo en cuenta el código ONA.

Para verificar si los datos de: Carrera/Títulos y códigos están correctamente registrados en el Sistema Guaraní de su Facultad o Dependencia, puede solicitar la planilla consolidada a, correo del Programa de Estadísticas Universitarias estadística@saa.unc.edu.ar.

Impreso en el mes de noviembre de 2015 en:

copicentro
centro de impresión digital

de Graciela Ethel Vedia

Belgrano 49 - Local 95 - Galería Santo Domingo.

5000 Córdoba - Argentina.

Tel: (0351) 429-9620 / 411-3843.

E-mail: copicentro2@hotmail.com

